

# 宿泊旅行統計調査報告

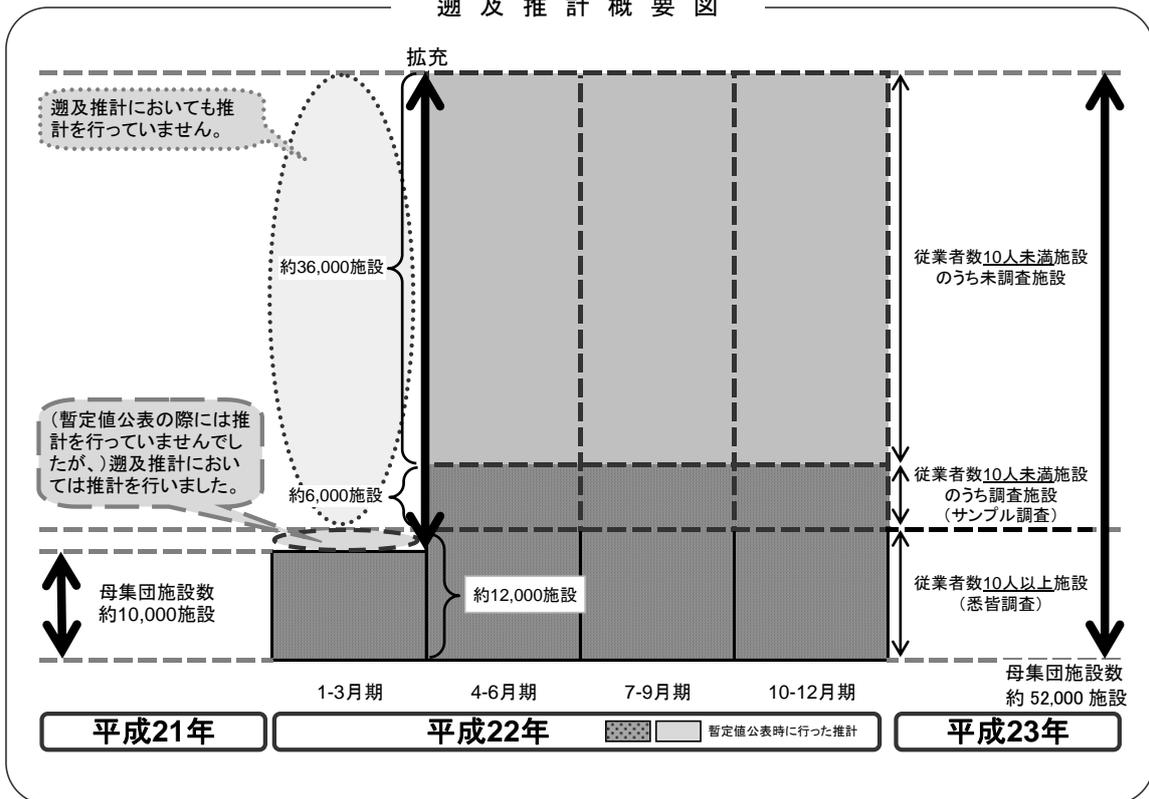
(令和3年1～12月)

令和4年7月

国土交通省 観光庁



遡及推計概要図



平成22年第2四半期の調査より、従業員数9人以下を含む全宿泊施設に調査対象を拡充しております。データご活用の際、経年比較する場合等にはご注意ください。



## 目 次

調査の概要.....	(1)
用語の解説.....	(3)
結果の概要.....	(5)

### 統計表

統計表を利用する上での注意.....	1
1-1. 都道府県別延べ宿泊者数推移表.....	2
1-2. 都道府県別延べ宿泊者数推移表 対前年(同月)比推移表.....	3
2-1. 都道府県別外国人別延べ宿泊者数推移表.....	4
2-2. 都道府県別外国人別延べ宿泊者数推移表 対前年(同月)比推移表.....	5
3. 都道府県別・宿泊施設タイプ客室稼働率.....	6
第1表 月(12区分)、施設所在地(47区分及び運輸局等)、従業者数(4区分)、宿泊目的割合(2区分)別施設数並びに月(12区分)、施設所在地(47区分及び運輸局等)、宿泊施設タイプ(6区分)別施設数.....	10
第2表 年、月(12区分)、施設所在地(47区分及び運輸局等)、従業者数(4区分)、宿泊目的割合(2区分)別延べ宿泊者数並びに年、月(12区分)、施設所在地(47区分及び運輸局等)、宿泊目的割合(2区分)別外国人延べ宿泊者数.....	22
第3表 年、月(12区分)、施設所在地(47区分及び運輸局等)、従業者数(4区分)、宿泊目的割合(2区分)別実宿泊者数並びに年、月(12区分)、施設所在地(47区分及び運輸局等)、宿泊目的割合(2区分)別外国人実宿泊者数.....	35
第4表 年、月(12区分)、施設所在地(47区分及び運輸局等)、宿泊施設タイプ(6区分)別延べ宿泊者数並びに年、月(12区分)、施設所在地(47区分及び運輸局等)、宿泊施設タイプ(6区分)別外国人延べ宿泊者数.....	48
第5表 年、月(12区分)、施設所在地(47区分及び運輸局等)、宿泊施設タイプ(6区分)別実宿泊者数並びに年、月(12区分)、施設所在地(47区分及び運輸局等)、宿泊施設タイプ(6区分)別外国人実宿泊者数.....	61
第6表 年、月(12区分)、施設所在地(47区分及び運輸局等)、従業者数(4区分)、宿泊目的割合(2区分)別定員稼働率並びに年、月(12区分)、施設所在地(47区分及び運輸局等)、宿泊施設タイプ(6区分)別定員稼働率.....	74

第7表	年、月（12区分）、施設所在地(47区分及び運輸局等)、従業者数(4区分)、宿泊目的割合(2区分)別利用客室数並びに年、月（12区分）、施設所在地(47区分及び運輸局等)、宿泊施設タイプ（6区分）別利用客室数 .....	87
第8表	年、月（12区分）、施設所在地(47区分及び運輸局等)、従業者数(4区分)、宿泊目的割合(2区分)別客室稼働率並びに年、月（12区分）、施設所在地(47区分及び運輸局等)、宿泊施設タイプ（6区分）別客室稼働率 .....	100
第9表	年、月（12区分）、施設所在地(47区分及び運輸局等)、宿泊目的割合(2区分)、居住地(2区分)別延べ宿泊者数.....	113
第10表	年、月（12区分）、施設所在地(47区分及び運輸局等)、宿泊施設タイプ(6区分)、居住地(2区分)別延べ宿泊者数.....	126

〈国籍別推計〉

参考第1表	年、月（12区分）、施設所在地(47区分及び運輸局等)、国籍(出身地)(21区分)別外国人延べ宿泊者数（従業者数10人以上の施設） .....	139
-------	---	-----

〈従業者数10人以上施設集計〉

参考第2表	月（12区分）、施設所在地(47区分及び運輸局等)、従業者数(3区分)、宿泊目的割合（2区分）別施設数並びに月（12区分）、施設所在地（47区分及び運輸局等）、宿泊施設タイプ（6区分）別施設数.....	152
参考第3表	年、月（12区分）、施設所在地(47区分及び運輸局等)、従業者数(3区分)、宿泊目的割合(2区分)別延べ宿泊者数並びに年、月（12区分）、施設所在地(47区分及び運輸局等)、宿泊目的割合(2区分)別外国人延べ宿泊者数.....	164
参考第4表	年、月（12区分）、施設所在地(47区分及び運輸局等)、従業者数(3区分)、宿泊目的割合(2区分)別実宿泊者数並びに年、月（12区分）、施設所在地(47区分及び運輸局等)、宿泊目的割合(2区分)別外国人実宿泊者数 .....	177
参考第5表	年、月（12区分）、施設所在地(47区分及び運輸局等)、宿泊施設タイプ(6区分)別延べ宿泊者数並びに年、月（12区分）、施設所在地(47区分及び運輸局等)、宿泊施設タイプ(6区分)別外国人延べ宿泊者数.....	190

参考第 6 表	年、月 (12 区分)、施設所在地(47 区分及び運輸局等)、宿泊施設タイプ (6 区分)別実宿泊者数並びに年、月 (12 区分)、施設所在地(47 区分及び運 輸局等)、宿泊施設タイプ(6 区分)別外国人実宿泊者数 .....	203
参考第 7 表	年、月 (12 区分)、施設所在地(47 区分及び運輸局等)、従業者数(3 区分)、 宿泊目的割合(2 区分)別定員稼働率並びに年、月 (12 区分)、施設所在地 (47 区分及び運輸局等)、宿泊施設タイプ (6 区分) 別定員稼働率.....	216
参考第 8 表	年、月 (12 区分)、施設所在地(47 区分及び運輸局等)、従業者数(3 区分)、 宿泊目的割合(2 区分)別利用客室数並びに年、月 (12 区分)、施設所在地 (47 区分及び運輸局等)、宿泊施設タイプ (6 区分) 別利用客室数.....	229
参考第 9 表	年、月 (12 区分)、施設所在地(47 区分及び運輸局等)、従業者数(3 区分)、 宿泊目的割合(2 区分)別客室稼働率並びに年、月 (12 区分)、施設所在地 (47 区分及び運輸局等)、宿泊施設タイプ (6 区分) 別客室稼働率.....	242
参考第 10 表	年、月 (12 区分)、施設所在地(47 区分及び運輸局等)、宿泊目的割合 (2 区分)、居住地(2 区分)別延べ宿泊者数 .....	255
参考第 11 表	年、月 (12 区分)、施設所在地(47 区分及び運輸局等)、宿泊施設タイ プ(6 区分)、居住地(2 区分)別延べ宿泊者数.....	268
参考 1	主要項目別標準誤差率 .....	281
参考 2	宿泊旅行統計調査 (令和 3 年) 調査票.....	284



## 調 査 の 概 要

### 1 調査の目的

宿泊旅行統計調査は、我が国の宿泊旅行の実態を全国規模で把握することを目的とする。

### 2 調査の対象

調査対象は、日本国内において宿泊業を営むホテル、旅館、簡易宿所、会社・団体の宿泊所などの全宿泊施設である。なお、母集団は事業所母集団データベース（総務省）をもとに観光庁で補正を加えた母集団名簿により調査を行った。

### 3 調査の期間

令和3年1月から12月の12ヶ月間。

### 4 調査時期

令和3年1月から12月分を毎月末日現在で毎月調査を実施した。

### 5 抽出方法

都道府県、従業者数規模別層化抽出により、従業者数10人以上の宿泊施設については全施設、従業者数5人以上10人未満の宿泊施設については3分の1の施設、5人未満の施設については9分の1の施設を抽出して調査を行った。

### 6 調査事項

調査に使用した調査票は、従業者数規模別に第1号様式～第3号様式とし、第1号様式は従業者数10人未満の宿泊施設、第2号様式は従業者数10人以上100人未満の宿泊施設、第3号様式は従業者数100人以上の宿泊施設に対する調査票とした。

#### 第1号様式

- 1 宿泊施設の名称
- 2 宿泊施設所在地
- 3 宿泊施設タイプ
- 4 客室数及び収容人数
- 5 従業者数
- 6 宿泊目的
- 7 延べ宿泊者数と実宿泊者数  
及び外国人延べ宿泊者数と実宿泊者数
- 8 利用客室数
- 9 居住地別（県内外別）延べ宿泊者数

#### 第2号様式

- 1 宿泊施設の名称
- 2 宿泊施設所在地
- 3 宿泊施設タイプ
- 4 客室数及び収容人数
- 5 従業者数
- 6 宿泊目的
- 7 延べ宿泊者数と実宿泊者数  
及び外国人延べ宿泊者数と実宿泊者数
- 8 利用客室数
- 9 居住地別（県内外別）延べ宿泊者数
- 10 国籍（出身地）別外国人延べ宿泊者数

#### 第3号様式

- 1 宿泊施設の名称
- 2 宿泊施設所在地
- 3 宿泊施設タイプ
- 4 客室数及び収容人数
- 5 従業者数
- 6 宿泊目的
- 7 延べ宿泊者数と実宿泊者数  
及び外国人延べ宿泊者数と実宿泊者数
- 8 利用客室数
- 9 居住地別（都道府県別）延べ宿泊者数
- 10 国籍（出身地）別外国人延べ宿泊者数

## 7 調査の方法

調査は、観光庁から調査対象施設へ調査票を配布し、報告者（調査対象施設）が、自ら調査票に記入し返送する方法で実施した。

また、調査の実施、審査・集計等については民間に委託して実施した。

## 8 結果の推定方法

調査票の未回収分については、調査結果に施設所在地（47区分）×従業者数（5区分）の層ごとに母集団施設数に対する回収施設数の逆数（母集団施設数／回収施設数）を乗じて合算した。なお、令和3年の調査を通じて1年間、標本の総和が1,000人泊（人）以上になる結果表セルにおいて50%以上のシェアを占める標本については別途層を設け、乗率  $N_h/n_h = 1$  とした。

以上より、総計の推定値は次の式で表される。

$$G = \sum_h \frac{N_h}{n_h} \sum_i x_{hi}$$

$G$ ：総計（延べ宿泊者数等）の推定値

$x_{hi}$ ：第  $h$  層の第  $i$  番目の施設の調査結果（延べ宿泊者数等）

$n_h$ ：第  $h$  層の標本（回収）施設数

$N_h$ ：第  $h$  層の母集団施設数

ここに掲げた統計表は、月毎（1月～12月調査）の調査結果を、令和4年1月1日時点で把握した令和3年中の調査対象施設の開業、廃業等施設数を反映させ、各月毎の調査対象施設数により、遡及して推定し直した。

## 9 推定値の精度

調査の結果は、調査票が回収された標本から得られた推定値であるので標本誤差を含んでおり、全母集団施設から調査票が回収された場合に得られるはずの値とは必ずしも一致しな

い。この報告に掲載されている推定値の標準誤差率は、参考1に示したとおりである。

標準誤差率とは、全母集団施設から調査票が回収された場合に得られるはずの値（以下「真の値」という。）の存在範囲を示す目安となるものである。すなわち、推定値を中心として、その前後に標準誤差の2倍の幅を取れば、その区間内に真の値があることが約95%の確率で期待される。なお、参考1の「主要項目別標準誤差率」は、以下の式で計算した。

$$e = \sqrt{V}/G$$

$$V = \sum_h N_h (N_h - n_h) s_h^2 / n_h$$

$e$ ： $G$ の標準誤差率

$V$ ： $G$ の分散の推定値

$s_h$ ：第  $h$  層の標本の標準偏差

$N_h$ ：第  $h$  層の母集団施設数

$n_h$ ：第  $h$  層の標本（回収）施設数

## 10 結果の公表

調査の結果は、「宿泊旅行統計調査報告（令和3年1～12月）」として公表する。

なお、上記報告書及び統計表は、観光庁ホームページにおいても掲載する。

URL：<http://www.mlit.go.jp/kankocho/>

## 用語の解説

### 宿泊施設

旅館業法に基づく営業許可を得ているホテル、旅館、簡易宿所、会社・団体の宿泊所などの施設をいう。

### 従業者数

従業者とは、当該宿泊施設で働いているすべての人をいう（実人員数）。派遣労働者、在籍出向など出向元に籍がありながら当該施設に来て働いている人、下請として他の会社など別経営の事業所から来て働いている人を含む。なお、宿泊施設以外の施設（遊園地、ゴルフ場、スキー場、プール等）を併設している場合、会計上も宿泊施設営業と他の事業を分けている場合は、宿泊施設営業に従事している人のみとした。

### 宿泊目的割合

宿泊者の宿泊目的割合とは、「観光・レクリエーション」及び「出張・業務」の宿泊目的の2区分の割合をいう。

### 延べ宿泊者数

延べ宿泊者数とは、各月における宿泊者（寝具を使用して施設を利用するもの。子供や乳幼児を含む。）の延べ人数をいう。

### 実宿泊者数

実宿泊者数とは、各月における宿泊手続をした人数をいい、子供や乳幼児も1人とした。

### 外国人延べ宿泊者数

外国人延べ宿泊者数とは、各月における外国人（日本国内に住所を有しないもの）の宿泊者の延べ人数をいう。ただし、日本国内の住所の有無による回答が困難な施設は、日本国籍を有しないものを外国人宿泊者として回答しても差し支えないこととした。

### 外国人実宿泊者数

外国人実宿泊者数とは、各月における外国人の宿泊手続をした人数をいう。

### 利用客室数

利用客室数とは、各月における宿泊者が利用した客室数をいう。

### 施設所在地

施設所在地とは、宿泊施設が所在する都道府県又は市区町村をいう。

### 居住地

調査票第1号様式及び第2号様式においては、「県内」（宿泊者の住所が当該宿泊施設と同じ都道府県内にある）か「県外」（都道府県外にある）かの2区分をいう。なお、外国人は、「県外」に含めた。

調査票第3号様式においては、宿泊者の住所の都道府県をいう。なお、外国人は、「国外」としている。

### **国籍（出身地）**

国籍（出身地）とは、宿泊者が提示した旅券の国又は地域をいい、日本国籍を有する国外居住者は「その他」に含めた。

### **定員稼働率**

定員稼働率とは、延べ宿泊者を総収容人数で除して算出したものをいい、総収容人数とは、収容人数に各月の日数を乗じて算出したものをいう。

### **客室稼働率**

客室稼働率とは、利用客室数を総客室数で除して算出したものをいい、総客室数とは、客室数に各月の日数を乗じて算出したものをいう。

# 結果の概要

## 1 宿泊施設数

令和4年1月1日時点で把握した令和3年中の調査対象施設の開業、廃業等施設数を反映したホテル、旅館、簡易宿所及び会社・団体の宿泊所などの施設数は、以下のとおりであった（表1）。

表1 月別、従業者数別施設数(令和3年1月～12月)

月別	総数		従業者数別							
			0～9人		10～29人		30～99人		100人以上	
			前年比	前年比	前年比	前年比	前年比	前年比		
1月	61,484	0.4%	48,144	1.1%	7,991	-1.6%	4,285	-3.8%	1,064	-0.9%
2月	61,474	0.1%	48,150	0.8%	7,983	-1.7%	4,279	-4.0%	1,062	-1.7%
3月	61,519	-0.1%	48,175	0.6%	7,996	-1.7%	4,283	-3.9%	1,065	-1.6%
4月	61,537	-0.3%	48,210	0.4%	7,980	-1.8%	4,283	-4.1%	1,064	-2.0%
5月	61,639	-0.3%	48,290	0.2%	7,998	-1.5%	4,285	-3.8%	1,066	-2.5%
6月	61,648	-0.4%	48,308	0.2%	7,992	-1.5%	4,282	-3.6%	1,066	-2.9%
7月	61,724	-0.5%	48,368	0.0%	7,999	-1.4%	4,291	-3.3%	1,066	-3.4%
8月	61,850	-0.5%	48,480	-0.1%	8,011	-1.4%	4,296	-3.4%	1,063	-4.1%
9月	61,896	-0.6%	48,552	-0.1%	7,995	-1.3%	4,286	-3.8%	1,063	-4.4%
10月	61,961	-0.6%	48,616	-0.2%	8,006	-1.0%	4,279	-4.0%	1,060	-4.7%
11月	61,940	-0.6%	48,602	-0.1%	8,004	-0.8%	4,276	-3.9%	1,058	-4.9%
12月	61,867	-0.4%	48,555	0.1%	7,987	-0.8%	4,268	-4.0%	1,057	-5.0%

## 2 延べ宿泊者数と実宿泊者数

令和3年1月から12月の延べ宿泊者数は全体で3億1,777万人泊（表2）、うち県内からの日本人延べ宿泊者数1億47万人泊（シェア31.6%）、県外からの日本人延べ宿泊者数1億9,971万人泊（同62.8%）、外国人延べ宿泊者数432万人泊（同1.4%）、不詳1,328万人泊（同4.2%）であった。前年と比べて、延べ宿泊者数は4.2%減少、外国人延べ宿泊者数は78.8%減少した。

また、実宿泊者数は全体で2億3,860万人、うち外国人実宿泊者数は197万人であった（表2）。

表2 月別延べ宿泊者数と実宿泊者数(令和3年1月～12月)

(単位:万人泊、万人)

月別	延べ宿泊者数		うち外国人			実宿泊者数	うち外国人	
	前年比	前年比	前年比	(シェア) <sup>1)</sup>	(シェア) <sup>2)</sup>			
年間合計	31,777	-4.2%	432	-78.8%	(1.4%)	23,860	197	(0.8%)
1月	1,740	-63.0%	46	-95.8%	(2.7%)	1,222	19	(1.6%)
2月	1,782	-56.3%	21	-96.2%	(1.2%)	1,285	10	(0.8%)
3月	2,714	5.0%	27	-79.2%	(1.0%)	2,044	14	(0.7%)
4月	2,232	106.6%	23	-7.8%	(1.0%)	1,643	12	(0.7%)
5月	2,073	132.2%	24	40.6%	(1.2%)	1,528	12	(0.8%)
6月	1,990	26.1%	25	22.4%	(1.2%)	1,461	12	(0.8%)
7月	3,020	29.1%	78	237.5%	(2.6%)	2,255	28	(1.3%)
8月	3,129	9.4%	61	143.9%	(2.0%)	2,321	26	(1.1%)
9月	2,276	-20.3%	29	29.5%	(1.3%)	1,682	15	(0.9%)
10月	3,207	-7.8%	31	3.2%	(1.0%)	2,456	15	(0.6%)
11月	3,694	-0.6%	33	-29.0%	(0.9%)	2,892	17	(0.6%)
12月	3,919	30.4%	33	-40.0%	(0.8%)	3,071	18	(0.6%)

1) 延べ宿泊者数に占める外国人延べ宿泊者数の比率

2) 実宿泊者数に占める外国人実宿泊者数の比率

一人当たり平均宿泊数は全体で 1.33 泊、外国人で 2.19 泊であった。一人当たり平均宿泊数を宿泊施設タイプ別に見ると、全体では会社・団体の宿泊所で 1.55 泊、簡易宿所で 1.50 泊、ビジネスホテルで 1.38 泊、シティホテルで 1.34 泊、リゾートホテルで 1.24 泊、旅館で 1.18 泊と続く。うち外国人では会社・団体の宿泊所の 6.31 泊が最も長い（表 3）。

表3 宿泊施設タイプ別延べ宿泊者数と一人当たり平均宿泊数(令和3年1月～12月)

		延べ 宿泊者数 (万人泊)	一人当たり 平均宿泊数 (泊)
総 数 1)		31,777	1.33
うち外国人 1)		432	2.19
宿 泊 施 設 タ イ プ 別	旅館	4,755	1.18
	うち外国人	20	3.02
	リゾートホテル	4,033	1.24
	うち外国人	32	3.10
	ビジネスホテル	16,549	1.38
	うち外国人	201	2.01
	シティホテル	4,108	1.34
	うち外国人	143	2.15
	簡易宿所	2,045	1.50
	うち外国人	31	2.39
会社・団体の宿泊所	271	1.55	
うち外国人	4	6.31	

1) 宿泊施設タイプ不詳含む

#### (1) 都道府県別延べ宿泊者数

都道府県別延べ宿泊者数を見ると、1位の東京都が 3,824 万人泊（シェア 12.0%）、2位の北海道が 1,906 万人泊（同 6.0%）、3位の大阪府が 1,786 万人泊（同 5.6%）で、上位 3 都道府で全体の約 2 割を占めた（図 1-1）。

特に、県外からの日本人延べ宿泊者数の構成比（不詳分も按分して算出）のウェイトが高いのは、山梨県が 86%、香川県が 82%、和歌山県が 80%であった（図 1-2）。

前年と比べた伸び率が高いのは、徳島県（+10.4%）、青森県（+8.5%）、鳥取県（+7.8%）であった（図 1-3）。

#### (2) 外国人延べ宿泊者数

都道府県別外国人延べ宿泊者数を見ると、1位の東京都が 154 万人泊（外国人延べ宿泊者数全体に占めるシェア 35.6%）、2位の千葉県が 60 万人泊（同 13.8%）、3位の大阪府が 32 万人泊（同 7.4%）で、上位 3 都道府で全体の約 5 割を占めた（図 2-1）。前年と比べた減少率が低いのは、島根県（-15.3%）、長崎県（-24.8%）、埼玉県（-34.6%）であった（図 2-2）。

また、国・地域別に見ると、1位はアメリカ 71 万人泊（外国人延べ宿泊者数全体に占めるシェア 20.5%）、2位は中国 33 万人泊（同 9.5%）、3位はベトナム 22 万人泊（同 6.4%）、4位はフィリピン 22 万人泊（同 6.4%）、5位はイギリス 11 万人泊（同 3.2%）であり、上位 5 位で全体の約 4 割を占めた（表 9）。

外国人延べ宿泊者数が最も多い東京都では、従業者数 10 人以上の施設で、1位はアメリカ 25 万人泊（東京都における外国人延べ宿泊者数全体に占めるシェア 19.1%）、2位は中国 12 万人泊（同 9.0%）、3位はフランス 6 万人泊（同 4.8%）、4位はイギリス 6 万人泊（同 4.8%）、5位はオーストラリア 5 万人泊（同 3.7%）であった。

### 3 宿泊施設の定員稼働率

令和3年1月から12月の全宿泊施設の定員稼働率（延べ宿泊者数／総収容人数）は、全国平均で20.5%であった。前年に比べて0.7%（ポイント）減少している（表4）。

また、都道府県別に見ると、山口県が29.7%、埼玉県が29.4%、青森県が27.5%と続く（図3）。

なお、施設規模別に見ると、従業者数0人から9人の宿泊施設が11.1%、従業者数10人から29人の宿泊施設が26.5%、従業者数30人から99人の宿泊施設が26.2%、従業者数100人以上の宿泊施設が22.1%であった。また、月別に見ると、最も稼働率が高いのは12月の29.7%、最も低いのは1月の13.2%であった（表4）。

表4 月別、従業者数別定員稼働率(令和3年1月～12月)

月別	総数		従業者数別							
			0～9人		10～29人		30～99人		100人以上	
			前年比 (差分)	前年比 (差分)	前年比 (差分)	前年比 (差分)	前年比 (差分)	前年比 (差分)		
年間合計	20.5%	-0.7%	11.1%	-1.0%	26.5%	0.4%	26.2%	-0.9%	22.1%	-2.2%
1月	13.2%	-22.8%	8.1%	-11.4%	18.4%	-22.9%	16.1%	-28.5%	11.2%	-38.3%
2月	14.9%	-18.4%	8.7%	-10.0%	21.4%	-18.2%	18.5%	-23.5%	12.7%	-28.7%
3月	20.6%	0.9%	10.8%	-1.1%	27.5%	1.9%	26.7%	1.5%	21.4%	2.2%
4月	17.5%	9.0%	9.1%	2.5%	24.0%	12.1%	22.5%	12.6%	17.4%	12.2%
5月	15.7%	8.9%	9.4%	4.2%	21.0%	10.8%	19.8%	12.0%	14.5%	11.4%
6月	15.6%	3.3%	8.5%	0.6%	21.8%	4.2%	19.7%	4.2%	14.6%	6.0%
7月	22.8%	5.3%	12.8%	1.8%	28.8%	6.6%	29.1%	6.5%	24.9%	8.0%
8月	23.8%	2.4%	14.2%	0.6%	28.1%	3.5%	30.2%	2.7%	27.5%	3.2%
9月	17.9%	-4.3%	10.0%	-2.6%	23.5%	-3.4%	22.3%	-6.3%	18.9%	-6.7%
10月	24.3%	-1.6%	12.8%	-0.3%	30.7%	-0.5%	31.5%	-2.6%	27.4%	-5.7%
11月	28.9%	0.0%	14.2%	0.3%	35.6%	1.3%	38.2%	-0.2%	35.4%	-2.6%
12月	29.7%	6.9%	14.5%	3.0%	36.3%	7.9%	38.2%	8.7%	38.4%	10.5%

### 4 宿泊施設の客室稼働率

令和3年1月から12月の全宿泊施設の客室稼働率（利用客室数／総客室数）は、全国平均で34.3%であった。前年に比べて±0%（ポイント）という結果となった（表5）。

また、都道府県別に見ると、島根県が49.4%、山口県が48.2%、青森県が45.3%であった（図4）。

なお、施設規模別に見ると、従業者数0人から9人の宿泊施設が21.7%、従業者数10人から29人の宿泊施設が42.1%、従業者数30人から99人の宿泊施設が40.1%、従業者数100人以上の宿泊施設が32.3%であった。また、月別に見ると、最も稼働率が高いのは11月の46.9%、最も低いのは1月の23.6%であった（表5）。

表5 月別、従業員数別客室稼働率(令和3年1月～12月)

月別	総数		従業員数別								
			前年比 (差分)	0～9人		10～29人		30～99人		100人以上	
				前年比 (差分)	前年比 (差分)	前年比 (差分)	前年比 (差分)	前年比 (差分)	前年比 (差分)		
年間合計	34.3%	0.0%	21.7%	-1.5%	42.1%	1.7%	40.1%	0.0%	32.3%	-1.4%	
1月	23.6%	-30.5%	16.9%	-17.2%	30.4%	-29.8%	26.7%	-35.6%	17.3%	-48.9%	
2月	27.1%	-25.4%	18.4%	-15.7%	35.5%	-24.4%	31.0%	-30.2%	20.4%	-38.0%	
3月	34.5%	2.4%	21.1%	-1.8%	43.8%	4.8%	41.0%	3.5%	30.6%	3.8%	
4月	31.0%	14.5%	18.8%	3.9%	39.7%	18.8%	36.5%	18.8%	26.9%	18.0%	
5月	26.7%	13.5%	18.0%	6.1%	33.7%	16.1%	31.1%	16.9%	21.9%	16.4%	
6月	28.6%	5.9%	18.2%	1.0%	36.5%	6.8%	33.3%	7.1%	23.8%	9.8%	
7月	37.9%	8.6%	24.1%	2.6%	45.4%	9.8%	44.4%	10.1%	37.0%	13.3%	
8月	36.1%	4.6%	24.0%	1.1%	42.0%	5.9%	41.9%	4.8%	36.3%	6.3%	
9月	31.2%	-4.7%	20.5%	-3.7%	38.4%	-3.5%	35.5%	-6.6%	28.9%	-6.9%	
10月	40.8%	-1.2%	25.5%	-0.2%	48.6%	-0.4%	48.2%	-2.0%	40.6%	-5.9%	
11月	46.9%	1.6%	28.1%	1.5%	55.0%	2.5%	55.7%	0.9%	50.3%	-1.3%	
12月	46.5%	9.7%	27.4%	4.8%	54.7%	11.0%	54.7%	10.6%	51.9%	13.2%	

表6 総括表

年別・月別		延べ宿泊者数(万人泊)										定員稼働率					
		従業員数 10人未満を含む		従業員数 10人以上		うち外国人宿泊者数						従業員数 10人未満を含む		従業員数 10人以上			
						従業員数10人未満を含む		従業員数10人以上		従業員数10人未満を含む						従業員数10人以上	
						前年比	前年比	前年比	シェア 1)	前年比	シェア 1)					前年比 (差分)	前年比 (差分)
年別	平成19年	-	-	30,938	-	-	-	2,265	7.3%	-	-	45.4%	-	-			
	平成20年	-	-	30,970	0.1%	-	-	2,225	-1.8%	7.2%	-	45.2%	-0.2%	-			
	平成21年	-	-	30,130	-2.7%	-	-	1,830	-17.8%	6.1%	-	43.6%	-1.6%	-			
	平成22年	-	-	34,882	15.8%	-	-	2,602	42.2%	7.5%	-	45.2%	1.6%	-			
	平成23年	41,723	-	33,934	-2.7%	1,842	-	4.4%	1,702	-34.6%	5.0%	34.3%	-	43.0%	-2.2%		
	平成24年	43,950	5.3%	35,995	6.1%	2,631	42.9%	6.0%	2,382	40.0%	6.6%	36.4%	2.1%	45.8%	2.8%		
	平成25年	46,589	6.0%	38,221	6.2%	3,350	27.3%	7.2%	3,124	31.1%	8.2%	36.3%	-0.1%	47.6%	1.8%		
	平成26年	47,350	1.6%	39,615	3.6%	4,482	33.8%	9.5%	4,207	34.7%	10.6%	37.6%	1.3%	49.2%	1.6%		
	平成27年	50,408	6.5%	41,903	5.8%	6,561	46.4%	13.0%	6,051	43.8%	14.4%	39.7%	2.1%	51.3%	2.1%		
	平成28年	49,249	-2.3%	41,664	-0.6%	6,939	5.8%	14.1%	6,407	5.9%	15.4%	39.1%	-0.6%	50.8%	-0.5%		
	平成29年	50,960	3.5%	43,202	3.7%	7,969	14.8%	15.6%	7,293	13.8%	16.9%	40.1%	1.0%	51.4%	0.6%		
	平成30年	53,800	5.6%	45,250	4.7%	9,428	18.3%	17.5%	8,357	14.6%	18.5%	40.8%	0.7%	51.3%	-0.1%		
平成31年・令和元年	59,592	10.8%	50,098	10.7%	11,566	22.7%	19.4%	10,131	21.2%	20.2%	41.8%	1.0%	51.8%	0.5%			
令和2年	33,165	-44.3%	26,663	-46.8%	2,035	-82.4%	6.1%	1,589	-84.3%	6.0%	21.2%	-20.6%	26.0%	-25.8%			
令和3年	31,777	-4.2%	25,888	-2.9%	432	-78.8%	1.4%	344	-78.4%	1.3%	20.5%	-0.7%	25.3%	-0.7%			
月別	令和3年	1月	1,740	-63.0%	1,371	-64.2%	46	-95.8%	2.7%	35	-96.0%	2.5%	13.2%	-22.8%	15.8%	-28.7%	
	2月	1,782	-56.3%	1,423	-56.8%	21	-96.2%	1.2%	16	-96.2%	1.1%	14.9%	-18.4%	18.2%	-22.7%		
	3月	2,714	5.0%	2,229	8.8%	27	-79.2%	1.0%	20	-78.3%	0.9%	20.6%	0.9%	25.7%	1.9%		
	4月	2,232	106.6%	1,835	129.5%	23	-7.8%	1.0%	17	4.0%	0.9%	17.5%	9.0%	21.8%	12.3%		
	5月	2,073	132.2%	1,647	151.0%	24	40.6%	1.2%	18	62.4%	1.1%	15.7%	8.9%	19.0%	11.5%		
	6月	1,990	26.1%	1,620	31.5%	25	22.4%	1.2%	19	38.9%	1.2%	15.6%	3.3%	19.3%	4.7%		
	7月	3,020	29.1%	2,441	33.4%	78	237.5%	2.6%	71	307.0%	2.9%	22.8%	5.3%	28.0%	7.0%		
	8月	3,129	9.4%	2,495	11.6%	61	143.9%	2.0%	53	184.5%	2.1%	23.8%	2.4%	28.7%	3.2%		
	9月	2,276	-20.3%	1,846	-19.5%	29	29.5%	1.3%	23	34.7%	1.2%	17.9%	-4.3%	22.0%	-5.2%		
	10月	3,207	-7.8%	2,632	-8.1%	31	3.2%	1.0%	24	2.4%	0.9%	24.3%	-1.6%	30.2%	-2.5%		
	11月	3,694	-0.6%	3,079	-0.7%	33	-29.0%	0.9%	26	-33.5%	0.8%	28.9%	0.0%	36.5%	-0.2%		
	12月	3,919	30.4%	3,271	31.9%	33	-40.0%	0.8%	23	-46.6%	0.7%	29.7%	6.9%	37.5%	8.8%		

1)延べ宿泊者数に占める外国人宿泊者数の比率

※平成22年第2四半期の調査より、調査対象を従業員数9人以下を含む全宿泊施設に拡充した。

表7 従業者数別、宿泊目的割合別、及び宿泊施設タイプ別延べ宿泊者数、定員稼働率及び客室稼働率  
(令和3年1月～12月)

(単位:万人泊)

	延べ 宿泊者数		定員稼働率	前年比 (差分)	客室稼働率	
		前年比				
総数 1) 2)	31,777	-4.2%	20.5%	-0.7%	34.3%	
従業者数0～9人 1)	5,890	-9.4%	11.1%	-1.0%	21.7%	
観光目的50%以上	2,739	-8.3%	7.8%	-0.3%	13.5%	
観光目的50%未満	3,113	-10.1%	19.8%	-2.4%	34.0%	
従業者数10～29人 1)	10,778	3.7%	26.5%	0.4%	42.1%	
観光目的50%以上	3,047	-5.0%	17.2%	-0.3%	30.3%	
観光目的50%未満	7,712	7.5%	33.8%	0.4%	47.0%	
従業者数30～99人 1)	9,562	-4.7%	26.2%	-0.9%	40.1%	
観光目的50%以上	4,517	-10.4%	20.7%	-1.6%	33.5%	
観光目的50%未満	5,022	0.7%	34.5%	-0.1%	45.0%	
従業者数100人以上 1)	5,548	-10.9%	22.1%	-2.2%	32.3%	
観光目的50%以上	4,031	-11.3%	20.8%	-2.7%	30.3%	
観光目的50%未満	1,514	-10.1%	26.4%	-0.6%	36.4%	
タ宿 イ泊 プ施 別設	旅館	4,755	-14.6%	12.7%	-1.5%	22.8%
	リゾートホテル	4,033	-8.7%	18.9%	-2.4%	27.3%
	ビジネスホテル	16,549	-0.6%	32.4%	-0.1%	44.3%
	シティホテル	4,108	0.7%	23.3%	-2.4%	33.6%
	簡易宿所	2,045	0.6%	8.6%	0.3%	16.6%
	会社・団体の宿泊所	271	-33.7%	6.8%	-2.5%	12.7%

1) 宿泊目的割合不詳含む

2) 宿泊施設タイプ不詳含む

表8 運輸局別、月別延べ宿泊者数(令和3年1月~12月)

(単位:万人泊)

運輸局等	令和3年1月			令和3年2月			令和3年3月			令和3年4月		
	延べ宿泊者数			延べ宿泊者数			延べ宿泊者数			延べ宿泊者数		
	前年同月比	うち外国人		前年同月比	うち外国人		前年同月比	うち外国人		前年同月比	うち外国人	
総数	1,740	-63.0%	46	1,782	-56.3%	21	2,714	5.0%	27	2,232	106.6%	23
北海道運輸局	98	-71.0%	0	108	-60.9%	0	145	30.6%	0	122	83.7%	0
東北運輸局	181	-44.3%	1	192	-40.0%	1	246	2.2%	1	189	60.9%	1
関東運輸局	497	-64.2%	24	497	-57.0%	9	707	1.6%	10	672	109.7%	11
北陸信越運輸局	130	-63.3%	1	141	-57.5%	1	212	8.1%	2	151	127.1%	0
中部運輸局	204	-58.1%	3	199	-53.6%	2	326	10.9%	2	266	116.0%	2
近畿運輸局	244	-71.5%	9	243	-62.9%	3	425	6.8%	5	293	101.0%	3
中国運輸局	102	-45.7%	1	111	-40.8%	1	165	8.0%	1	132	88.3%	1
四国運輸局	42	-56.1%	1	47	-51.3%	0	79	4.2%	1	58	107.1%	0
九州運輸局	179	-60.8%	3	183	-57.5%	2	301	3.6%	3	255	138.6%	3
沖縄総合事務局	63	-69.9%	2	61	-69.3%	2	109	-16.7%	2	95	162.7%	2

運輸局等	令和3年5月			令和3年6月			令和3年7月			令和3年8月		
	延べ宿泊者数			延べ宿泊者数			延べ宿泊者数			延べ宿泊者数		
	前年同月比	うち外国人		前年同月比	うち外国人		前年同月比	うち外国人		前年同月比	うち外国人	
総数	2,073	132.2%	24	1,990	26.1%	25	3,020	29.1%	78	3,129	9.4%	61
北海道運輸局	117	120.7%	0	109	15.1%	0	202	16.0%	2	218	-6.5%	1
東北運輸局	204	106.3%	1	207	25.6%	1	269	13.7%	2	271	0.8%	2
関東運輸局	638	121.3%	11	630	39.9%	13	881	51.7%	58	896	20.6%	44
北陸信越運輸局	158	227.3%	1	142	27.6%	1	247	33.9%	1	276	7.9%	1
中部運輸局	262	137.5%	2	234	26.0%	2	351	27.3%	4	397	10.3%	3
近畿運輸局	229	98.5%	4	263	22.6%	3	426	39.5%	4	450	16.0%	4
中国運輸局	122	117.9%	1	109	14.9%	1	159	10.9%	1	152	-7.1%	1
四国運輸局	52	141.4%	1	49	17.1%	0	79	8.1%	1	84	-6.9%	1
九州運輸局	204	144.2%	2	187	14.6%	1	309	25.2%	3	277	6.3%	2
沖縄総合事務局	86	402.1%	2	59	6.0%	2	97	-18.0%	4	108	11.2%	3

運輸局等	令和3年9月			令和3年10月			令和3年11月			令和3年12月			年計	
	延べ宿泊者数			延べ宿泊者数			延べ宿泊者数			延べ宿泊者数			延べ宿泊者数	
	前年同月比	うち外国人		前年同月比	うち外国人		前年同月比	うち外国人		前年同月比	うち外国人		うち外国人	
総数	2,276	-20.3%	29	3,207	-7.8%	31	3,694	-0.6%	33	3,919	30.4%	33	31,777	432
北海道運輸局	156	-34.2%	0	213	-16.9%	0	202	12.3%	0	217	73.8%	1	1,906	7
東北運輸局	218	-22.6%	1	308	-9.5%	1	312	-4.6%	1	304	18.0%	1	2,902	14
関東運輸局	687	-4.5%	17	877	-3.3%	17	1,027	3.0%	19	1,149	29.2%	16	9,156	250
北陸信越運輸局	181	-24.3%	1	266	-5.5%	1	269	-3.8%	1	268	24.5%	2	2,441	12
中部運輸局	243	-24.8%	1	349	-9.8%	1	415	-2.3%	2	441	23.1%	2	3,687	26
近畿運輸局	328	-18.5%	4	479	-3.0%	4	618	1.9%	5	650	49.1%	5	4,648	51
中国運輸局	115	-35.9%	1	181	-11.9%	1	217	0.4%	1	210	28.8%	1	1,776	11
四国運輸局	57	-30.2%	0	82	-15.1%	0	99	-9.3%	0	102	24.3%	1	832	7
九州運輸局	211	-26.8%	3	340	-8.1%	4	406	-4.9%	2	430	22.3%	3	3,283	31
沖縄総合事務局	80	-21.2%	2	112	-19.2%	2	129	-13.0%	2	148	16.4%	2	1,147	24

表9 国籍(出身地)別、月別外国人延べ宿泊者数(令和3年1月~12月)

(単位:万人泊)

国籍	令和3年1月		令和3年2月		令和3年3月		令和3年4月					
	延べ宿泊者数		延べ宿泊者数		延べ宿泊者数		延べ宿泊者数					
	前年同月比	シェア	前年同月比	シェア	前年同月比	シェア	前年同月比	シェア				
総数 1)	35	-96.0%	100.0%	16	-96.2%	100.0%	20	-78.3%	100.0%	17	4.0%	100.0%
韓国	1	-98.1%	2.9%	1	-97.6%	3.8%	1	-78.8%	4.3%	1	-34.0%	3.0%
中国	7	-97.8%	19.7%	2	-97.3%	11.2%	2	-67.8%	10.8%	2	-9.9%	9.5%
香港	0	-99.6%	0.8%	0	-99.6%	0.9%	0	-97.0%	0.8%	0	-69.0%	0.8%
台湾	0	-99.7%	1.1%	0	-99.8%	1.2%	0	-92.1%	1.3%	0	-38.4%	1.5%
アメリカ	4	-91.4%	11.7%	4	-89.5%	21.9%	5	-61.1%	24.4%	4	33.3%	25.6%
カナダ	0	-97.4%	0.5%	0	-97.7%	0.8%	0	-83.7%	1.9%	0	-17.4%	1.2%
英国	0	-95.4%	1.2%	0	-96.1%	1.9%	1	-86.9%	3.3%	0	0.0%	2.3%
ドイツ	0	-94.1%	0.8%	0	-96.1%	1.2%	0	-95.5%	0.9%	0	-43.5%	1.6%
フランス	0	-95.2%	0.8%	0	-97.1%	1.2%	0	-95.5%	0.9%	0	-42.0%	1.5%
ロシア	0	-96.9%	0.3%	0	-93.4%	0.8%	0	-92.2%	0.7%	0	-36.9%	1.1%
シンガポール	0	-99.2%	0.4%	0	-99.1%	0.6%	0	-95.6%	0.8%	0	-26.3%	1.1%
タイ	1	-98.1%	2.0%	0	-98.9%	2.0%	0	-73.3%	1.9%	0	-34.3%	1.5%
マレーシア	0	-98.5%	0.6%	0	-98.7%	0.6%	0	-92.0%	0.5%	0	-21.1%	0.7%
インド	1	-84.2%	1.5%	0	-85.4%	1.9%	0	-35.7%	2.0%	0	-43.9%	1.3%
オーストラリア	0	-99.7%	0.3%	0	-99.6%	0.5%	0	-98.6%	0.5%	0	8.7%	1.2%
インドネシア	1	-91.8%	3.7%	1	-91.5%	4.2%	1	-68.5%	3.9%	1	23.5%	3.8%
ベトナム	10	87.2%	27.8%	2	-32.7%	11.8%	1	-12.8%	4.5%	1	43.6%	4.7%
フィリピン	1	-86.4%	4.2%	1	-84.8%	7.1%	1	-58.1%	6.0%	1	156.0%	8.7%
イタリア	0	-98.1%	0.2%	0	-98.9%	0.2%	0	-96.6%	0.2%	0	-24.0%	0.4%
スペイン	0	-98.3%	0.1%	0	-99.1%	0.1%	0	-97.8%	0.1%	0	-45.1%	0.2%
その他	5	-91.9%	14.8%	3	-91.9%	20.9%	5	-70.7%	26.2%	4	21.7%	25.2%

国籍	令和3年5月		令和3年6月		令和3年7月		令和3年8月					
	延べ宿泊者数		延べ宿泊者数		延べ宿泊者数		延べ宿泊者数					
	前年同月比	シェア	前年同月比	シェア	前年同月比	シェア	前年同月比	シェア				
総数 1)	18	62.4%	100.0%	19	38.9%	100.0%	71	307.0%	100.0%	53	184.5%	100.0%
韓国	1	-3.6%	2.8%	0	-7.9%	2.1%	1	240.8%	2.1%	1	90.7%	2.0%
中国	1	33.1%	8.2%	2	3.1%	7.9%	5	251.1%	7.1%	4	137.2%	7.3%
香港	0	-34.8%	0.7%	0	-28.2%	0.7%	0	27.4%	0.4%	0	77.7%	0.6%
台湾	0	-32.5%	0.8%	0	-47.0%	0.6%	0	72.4%	0.6%	0	70.6%	0.9%
アメリカ	4	62.4%	23.7%	5	42.2%	24.6%	13	182.9%	18.2%	9	156.9%	17.5%
カナダ	0	-33.3%	0.8%	0	-49.5%	0.6%	2	938.6%	2.7%	1	358.8%	2.0%
英国	0	80.6%	1.9%	0	-8.1%	1.4%	4	1033.8%	5.4%	3	654.8%	5.4%
ドイツ	0	123.2%	1.9%	0	154.9%	1.7%	2	1023.2%	3.0%	1	423.8%	2.5%
フランス	0	-8.7%	1.2%	0	-13.1%	1.4%	3	945.9%	4.5%	2	576.7%	4.1%
ロシア	0	85.6%	1.1%	0	14.3%	0.9%	1	1037.6%	1.5%	1	579.1%	1.5%
シンガポール	0	16.0%	0.8%	0	12.1%	0.8%	0	168.8%	0.5%	0	131.9%	0.5%
タイ	0	18.9%	1.8%	0	-15.9%	1.5%	0	13.9%	0.5%	0	18.6%	0.9%
マレーシア	0	155.9%	0.8%	0	212.5%	0.9%	0	436.4%	0.5%	0	42.3%	0.3%
インド	1	113.4%	3.0%	0	143.4%	2.5%	1	49.3%	0.9%	1	134.7%	1.6%
オーストラリア	0	62.3%	0.7%	0	51.7%	0.7%	3	1251.9%	3.5%	2	1458.8%	3.4%
インドネシア	1	150.8%	5.5%	1	30.3%	3.1%	0	33.0%	0.7%	1	90.9%	1.7%
ベトナム	1	66.2%	5.2%	1	53.0%	4.7%	1	57.3%	1.2%	1	65.5%	2.0%
フィリピン	2	146.3%	8.9%	2	22.1%	12.0%	2	4.1%	3.0%	2	18.0%	3.8%
イタリア	0	736.7%	2.3%	1	1008.0%	2.9%	2	3400.0%	2.9%	1	1509.7%	2.2%
スペイン	0	88.9%	0.5%	0	46.3%	0.3%	1	1758.1%	1.6%	1	1200.0%	1.2%
その他	4	56.1%	24.5%	5	59.7%	25.2%	26	517.8%	37.3%	18	283.2%	34.5%

国籍	令和3年9月		令和3年10月		令和3年11月		令和3年12月		年計					
	延べ宿泊者数		延べ宿泊者数		延べ宿泊者数		延べ宿泊者数		延べ宿泊者数					
	前年同月比	シェア	前年同月比	シェア	前年同月比	シェア	前年同月比	シェア	シェア					
総数 1)	23	34.7%	100.0%	24	2.4%	100.0%	26	-33.5%	100.0%	23	-46.6%	100.0%	344	100.0%
韓国	1	24.1%	2.6%	1	-14.1%	2.3%	1	-65.5%	2.0%	1	-56.0%	2.5%	9	2.5%
中国	2	4.6%	7.9%	2	-16.8%	7.9%	2	-70.0%	9.8%	2	-78.0%	10.1%	33	9.5%
香港	0	34.1%	0.8%	0	-3.9%	0.9%	0	-65.3%	0.6%	0	-71.0%	0.6%	2	0.7%
台湾	0	-18.4%	1.1%	0	-38.0%	1.2%	0	-68.8%	0.8%	0	-56.0%	1.1%	3	0.9%
アメリカ	4	-7.1%	18.8%	7	24.2%	27.4%	6	-2.0%	24.1%	6	2.7%	24.6%	71	20.5%
カナダ	0	113.9%	1.0%	0	194.7%	1.4%	0	26.8%	1.6%	0	51.6%	1.0%	5	1.5%
英国	1	103.8%	2.4%	0	62.4%	1.5%	1	133.5%	2.5%	0	3.9%	1.7%	11	3.2%
ドイツ	0	132.4%	1.9%	0	50.5%	1.3%	0	3.3%	1.4%	0	-19.5%	1.3%	6	1.9%
フランス	0	83.5%	1.9%	0	-38.5%	1.1%	0	4.9%	1.4%	0	21.9%	1.9%	8	2.4%
ロシア	0	104.8%	0.9%	0	17.1%	0.9%	0	1.8%	0.9%	0	-23.5%	0.9%	4	1.1%
シンガポール	0	18.8%	0.7%	0	-1.6%	1.0%	0	-14.1%	1.1%	0	14.8%	1.6%	3	0.7%
タイ	0	-7.6%	1.5%	0	-44.3%	1.3%	0	-26.3%	1.7%	0	-34.7%	1.6%	5	1.3%
マレーシア	0	-7.0%	0.4%	0	24.2%	0.8%	0	-45.4%	0.5%	0	-37.1%	0.8%	2	0.6%
インド	1	107.8%	2.6%	1	-10.8%	2.1%	1	25.4%	2.1%	0	-29.0%	1.8%	6	1.7%
オーストラリア	0	208.6%	1.3%	0	144.3%	1.8%	0	-26.3%	0.6%	0	-44.2%	0.7%	6	1.8%
インドネシア	1	228.9%	5.7%	1	-4.8%	2.2%	1	-45.5%	2.6%	1	-59.5%	2.6%	9	2.7%
ベトナム	1	12.2%	4.6%	1	-27.4%	4.4%	1	-74.3%	5.1%	2	-75.0%	7.0%	22	6.4%
フィリピン	2	42.9%	9.3%	3	96.4%	11.8%	2	24.8%	7.6%	2	-4.9%	6.8%	22	6.4%
イタリア	0	233.3%	0.8%	0	186.3%	0.6%	0	41.9%	0.4%	0	-32.3%	0.3%	5	1.4%
スペイン	0	305.4%	0.7%	0	20.4%	0.3%	0	-32.9%	0.2%	0	-48.9%	0.2%	2	0.7%
その他	7	54.7%	29.6%	6	-23.3%	24.1%	7	-23.2%	28.3%	7	-36.3%	28.4%	98	28.5%

1) 国籍不詳を含む

※ 従業者数10人以上の施設に対する調査から作成

表10 運輸局別、国籍(出身地)別外国人延べ宿泊者数構成比(令和3年1月~12月)

(単位:人泊)

運輸局	北海道運輸局	東北運輸局	関東運輸局	北陸信越運輸局	中部運輸局	近畿運輸局	中国運輸局	四国運輸局	九州運輸局	沖縄総合事務局
1位	アメリカ 5,710 12.3%	アメリカ 15,260 16.3%	アメリカ 418,150 19.7%	ベトナム 8,080 13.2%	フィリピン 25,220 12.0%	アメリカ 57,520 13.6%	アメリカ 17,590 21.6%	中国 4,520 13.4%	フィリピン 45,440 23.8%	アメリカ 136,980 78.5%
2位	中国 5,680 12.2%	ベトナム 11,250 12.0%	欧州 288,360 13.6%	中国 7,000 11.4%	ベトナム 21,390 10.2%	ベトナム 46,590 11.0%	ベトナム 15,390 18.9%	ベトナム 4,250 12.6%	アメリカ 34,870 18.2%	中国 6,180 3.5%
3位	欧州 5,270 11.4%	中国 10,650 11.3%	中国 209,990 9.9%	欧州 6,430 10.5%	中国 20,770 9.9%	中国 44,010 10.4%	中国 8,410 10.3%	フィリピン 2,830 8.4%	ベトナム 17,730 9.3%	欧州 3,380 1.9%
4位	香港 2,400 5.2%	欧州 7,980 8.5%	フィリピン 97,170 4.6%	アメリカ 6,330 10.3%	インドネシア 20,700 9.8%	フィリピン 37,270 8.8%	フィリピン 4,720 8.8%	インド 2,190 6.5%	中国 10,450 5.5%	韓国 1,730 1.0%
5位	ベトナム 2,210 4.8%	フィリピン 3,290 3.5%	ベトナム 92,570 4.4%	韓国 2,080 3.4%	欧州 13,710 6.5%	欧州 25,510 6.0%	欧州 3,890 4.8%	欧州 1,390 4.1%	欧州 9,300 4.9%	フィリピン 780 0.4%
6位	韓国 1,470 3.2%	韓国 3,090 3.3%	オーストラリア 52,700 2.5%	カナダ 1,880 3.1%	アメリカ 12,240 5.8%	インドネシア 19,450 4.6%	インドネシア 2,320 2.8%	アメリカ 1,360 4.0%	韓国 6,250 3.3%	タイ 590 0.3%
7位	オーストラリア 1,130 2.4%	台湾 2,850 3.0%	韓国 47,170 2.2%	タイ 1,690 2.8%	韓国 5,860 2.8%	韓国 15,700 3.7%	韓国 1,600 2.0%	台湾 1,160 3.4%	インドネシア 3,530 1.8%	シンガポール 380 0.2%
8位	カナダ 1,020 2.2%	インドネシア 1,730 1.8%	インドネシア 44,160 2.1%	フィリピン 970 1.6%	カナダ 4,690 2.2%	インド 10,680 2.5%	シンガポール 1,390 1.7%	韓国 1,130 3.4%	インド 1,730 0.9%	台湾 330 0.2%
9位	フィリピン 820 1.8%	タイ 1,670 1.8%	インド 41,100 1.9%	インドネシア 820 1.3%	タイ 4,300 2.0%	タイ 5,340 1.3%	タイ 630 0.8%	インドネシア 790 2.3%	タイ 1,640 0.9%	ベトナム 320 0.2%
10位	台湾 810 1.7%	香港 1,510 1.6%	カナダ 40,610 1.9%	台湾 800 1.3%	インド 1,910 0.9%	台湾 4,410 1.0%	台湾 610 0.7%	タイ 250 0.7%	台湾 1,240 0.6%	香港 280 0.2%
11位	タイ 690 1.5%	カナダ 1,130 1.2%	タイ 29,160 1.4%	オーストラリア 510 0.8%	台湾 1,390 0.7%	香港 3,710 0.9%	インド 510 0.6%	香港 200 0.6%	香港 1,090 0.6%	オーストラリア 220 0.1%
12位	インドネシア 520 1.1%	オーストラリア 1,120 1.2%	台湾 18,730 0.9%	シンガポール 480 0.8%	オーストラリア 1,290 0.6%	シンガポール 2,900 0.7%	カナダ 410 0.5%	シンガポール 190 0.6%	オーストラリア 1,050 0.5%	インド 170 0.1%
13位	インド 460 1.0%	インド 860 0.9%	シンガポール 17,630 0.8%	マレーシア 410 0.7%	シンガポール 1,240 0.6%	オーストラリア 2,080 0.5%	オーストラリア 370 0.5%	カナダ 170 0.5%	カナダ 1,030 0.5%	マレーシア 160 0.1%
14位	シンガポール 340 0.7%	マレーシア 640 0.7%	マレーシア 14,490 0.7%	インド 280 0.5%	マレーシア 950 0.5%	マレーシア 1,900 0.4%	マレーシア 180 0.2%	マレーシア 120 0.4%	マレーシア 650 0.3%	インドネシア 150 0.1%
15位	マレーシア 240 0.5%	シンガポール 480 0.5%	香港 12,810 0.6%	香港 270 0.4%	香港 510 0.2%	カナダ 1,470 0.3%	香港 130 0.2%	オーストラリア 120 0.4%	シンガポール 610 0.3%	マレーシア 90 0.1%
その他	17,080 36.8%	28,670 30.6%	633,650 29.9%	20,160 32.9%	63,840 30.3%	124,900 29.5%	18,490 22.7%	11,800 35.0%	42,520 22.2%	20,500 11.7%

※ 従業者数10人以上の施設に対する調査から作成

表11 国籍(出身地)別、都道府県別外国人延べ宿泊者数(上位5都道府県)(令和3年1月~12月)

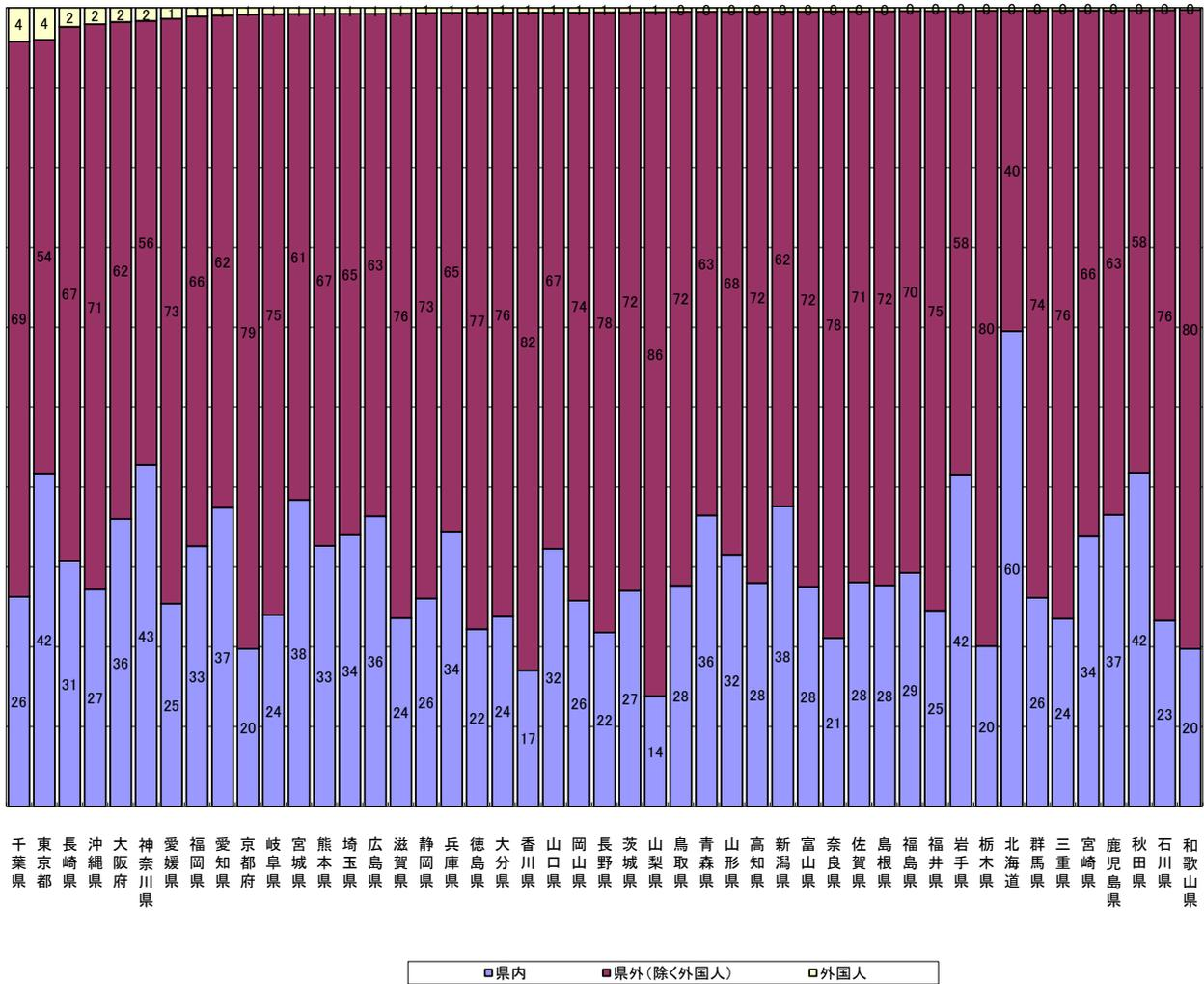
(単位:人泊)

順位	1位	2位	3位	4位	5位	その他
韓国	東京都 28,280	千葉県 10,520	大阪府 10,420	神奈川県 3,890	福岡県 3,250	その他 29,720
中国	東京都 116,900	千葉県 75,250	大阪府 25,550	京都府 9,960	愛知県 9,170	その他 90,830
香港	東京都 8,940	大阪府 2,560	千葉県 2,440	北海道 2,400	宮城県 880	その他 5,690
台湾	東京都 12,360	千葉県 3,740	大阪府 2,280	宮城県 1,640	京都府 1,560	その他 10,740
アメリカ	東京都 247,110	沖縄県 136,980	千葉県 93,150	神奈川県 68,320	大阪府 37,610	その他 122,830
カナダ	東京都 29,630	千葉県 9,700	新潟県 1,800	岐阜県 1,750	静岡県 1,660	その他 8,040
英国	東京都 61,860	神奈川県 12,340	千葉県 7,280	大阪府 5,630	静岡県 2,500	その他 19,560
ドイツ	東京都 40,470	千葉県 4,120	大阪府 3,340	神奈川県 2,750	静岡県 1,730	その他 12,010
フランス	東京都 61,890	大阪府 3,120	山梨県 2,600	千葉県 1,580	石川県 1,370	その他 11,730
ロシア	東京都 19,060	千葉県 3,790	神奈川県 3,190	大阪府 2,530	福岡県 1,810	その他 6,100
シンガポール	東京都 11,740	千葉県 5,120	大阪府 1,740	広島県 970	京都府 830	その他 5,240
タイ	東京都 19,070	千葉県 6,380	大阪府 3,610	愛知県 2,550	神奈川県 1,430	その他 12,910
マレーシア	東京都 7,640	千葉県 5,910	大阪府 1,200	神奈川県 700	京都府 470	その他 3,760
インド	千葉県 22,220	東京都 14,370	大阪府 6,830	神奈川県 3,850	兵庫県 3,210	その他 9,410
オーストラリア	東京都 47,310	千葉県 3,550	神奈川県 1,200	北海道 1,130	静岡県 890	その他 6,510
インドネシア	東京都 24,720	愛知県 17,810	大阪府 16,640	千葉県 16,590	静岡県 1,860	その他 16,540
ベトナム	東京都 38,260	千葉県 37,700	大阪府 35,270	愛知県 10,030	神奈川県 8,380	その他 90,140
フィリピン	千葉県 58,790	福岡県 37,180	大阪府 23,580	東京都 19,350	神奈川県 16,140	その他 63,470
イタリア	東京都 38,280	千葉県 1,300	宮城県 1,240	静岡県 1,230	神奈川県 1,050	その他 6,000
スペイン	東京都 16,710	北海道 1,110	千葉県 1,000	神奈川県 810	静岡県 730	その他 3,430
その他	東京都 386,440	千葉県 162,850	大阪府 73,680	神奈川県 55,430	京都府 29,070	その他 274,140

※ 従業者数10人以上の施設に対する調査から作成



図1-2 県内・県外(除く外国人)・外国人延べ宿泊者数構成比(令和3年1月~12月)



(注)構成比の算出にあたって、日本人延べ宿泊者数のうち、県内・県外別の不詳分は、県内・県外(除く外国人)別の比率で按分し、各々に割り振った。

図1-3 都道府県別延べ宿泊者数の伸び率(令和3年1月~12月、前年比)

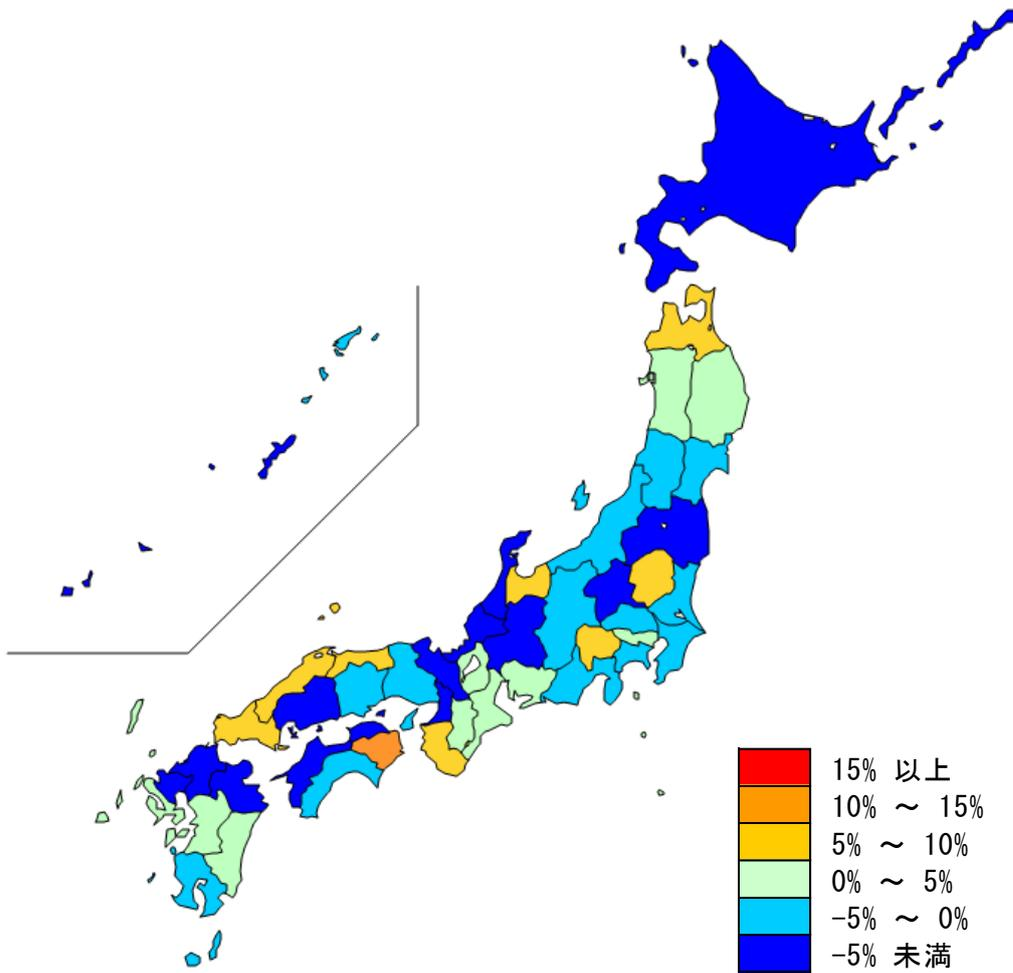
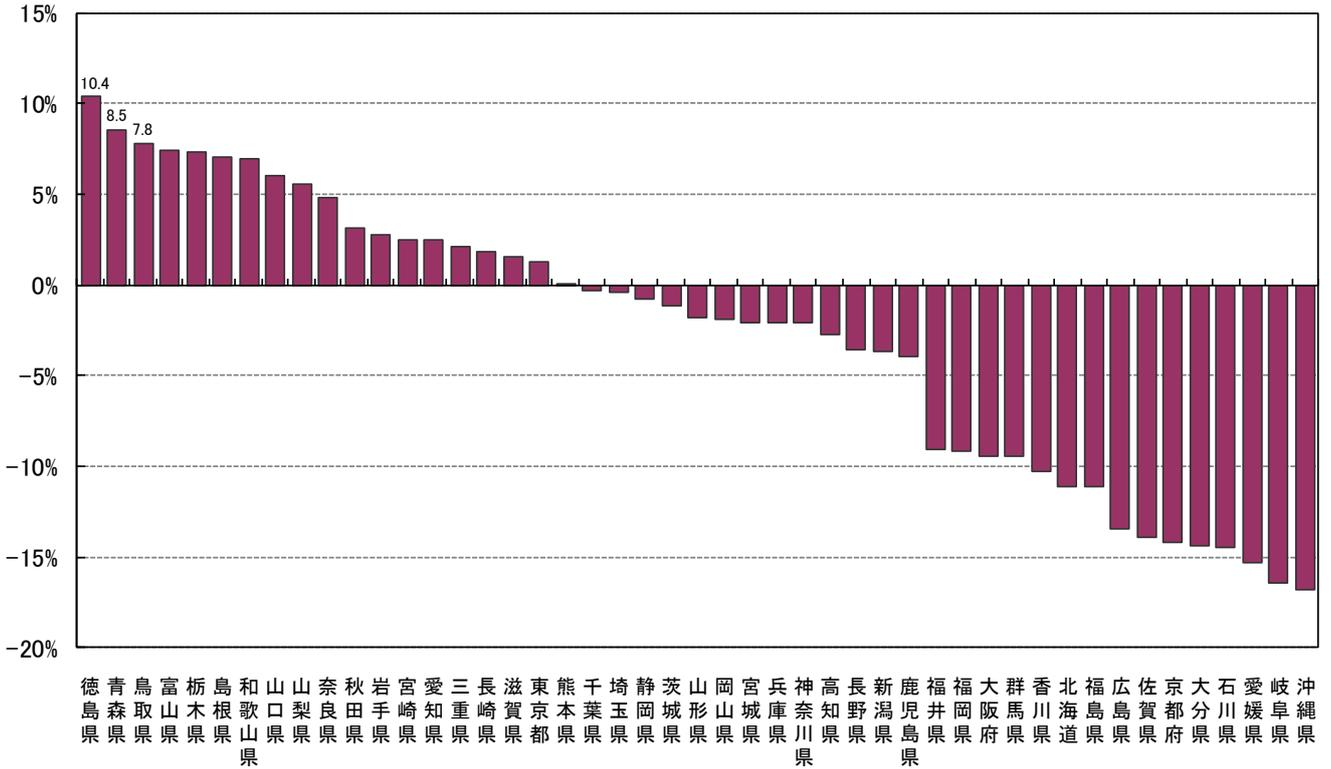


図2-1 都道府県別外国人延べ宿泊者数(令和3年1月~12月)

(万人泊)

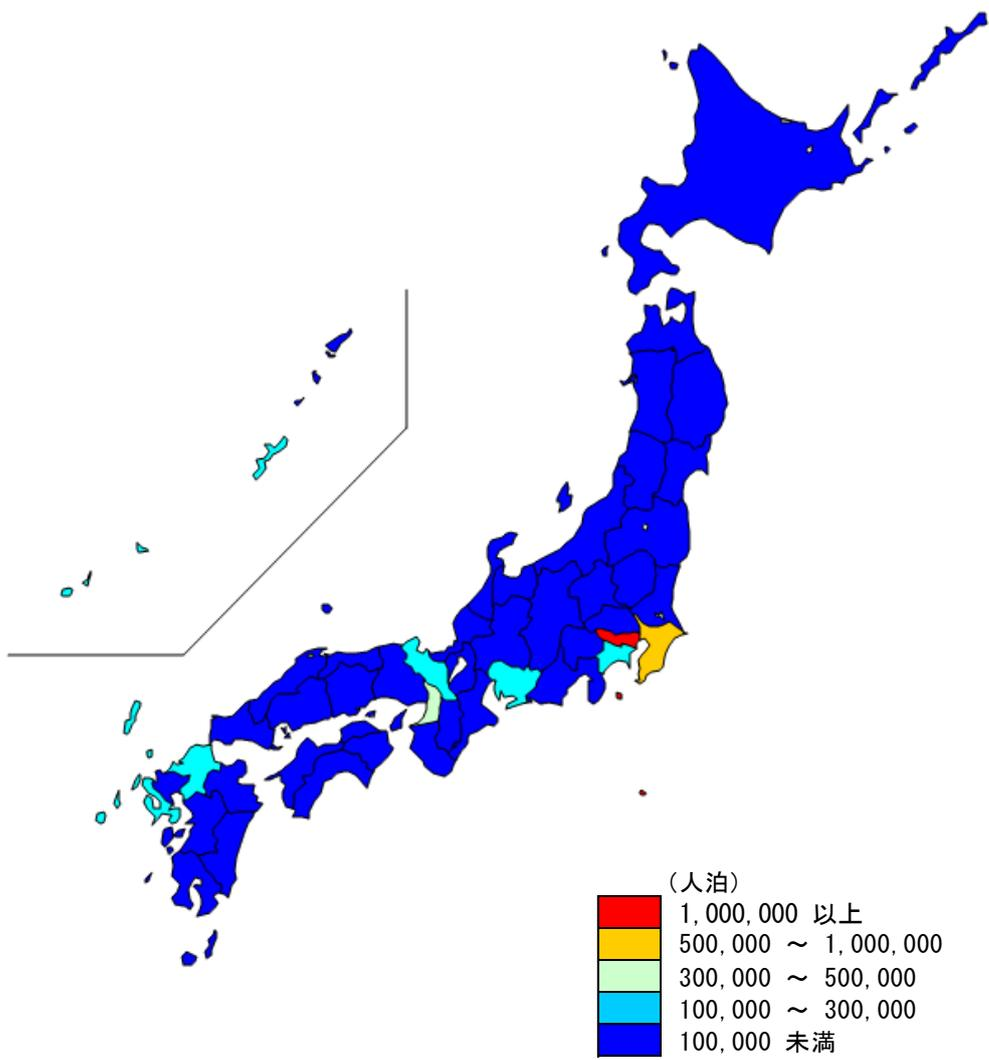
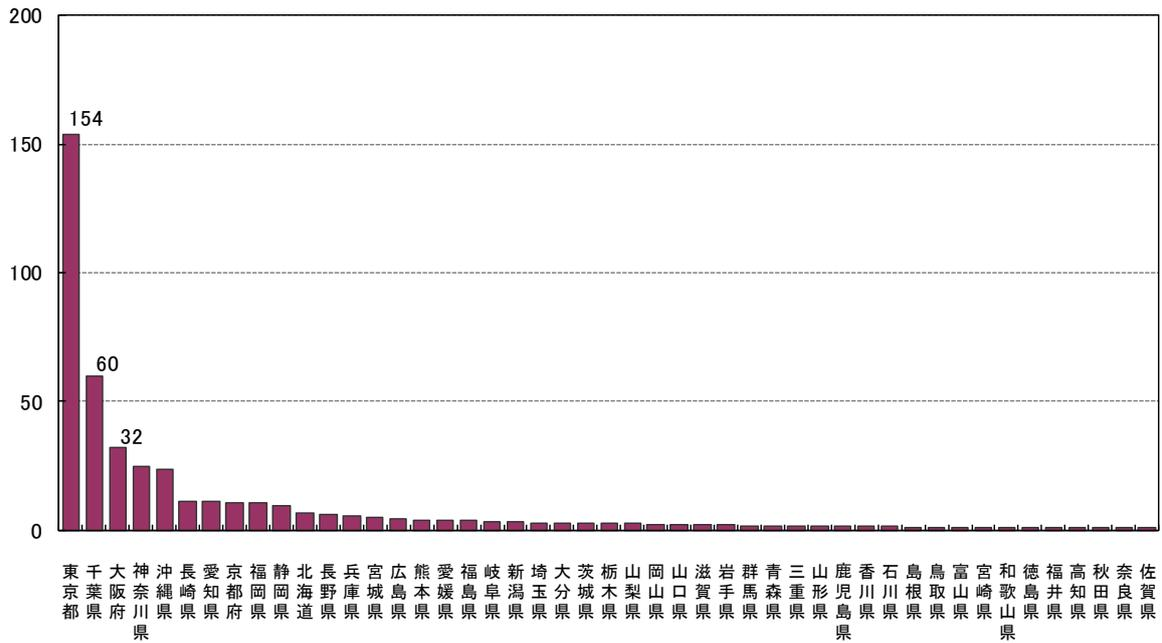




図3 都道府県別定員稼働率(令和3年1月~12月)

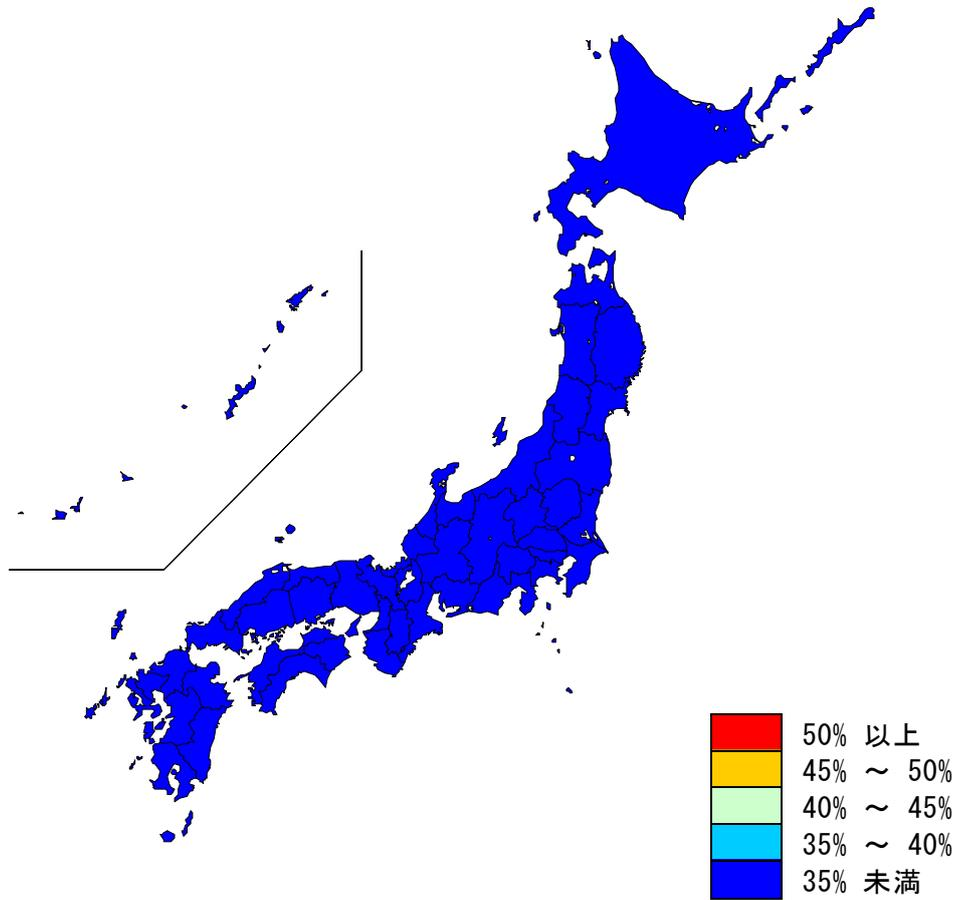
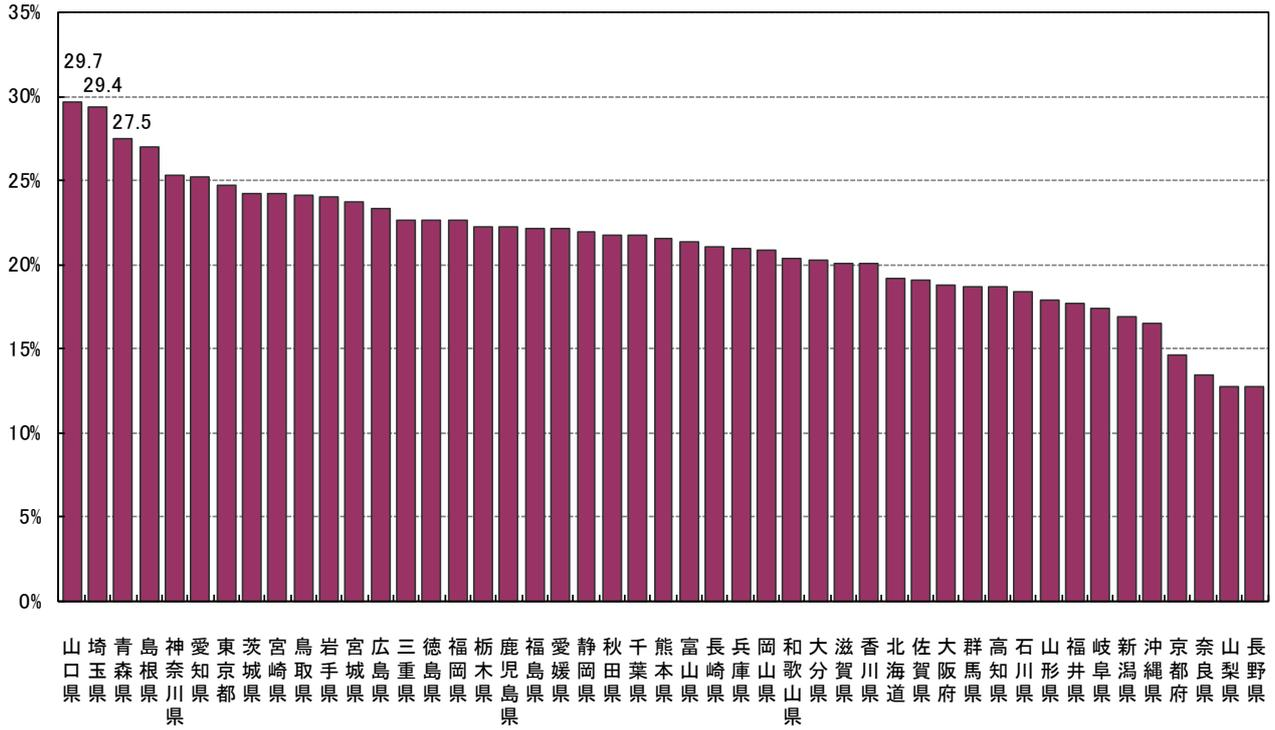


図4 都道府県別客室稼働率(令和3年1月~12月)

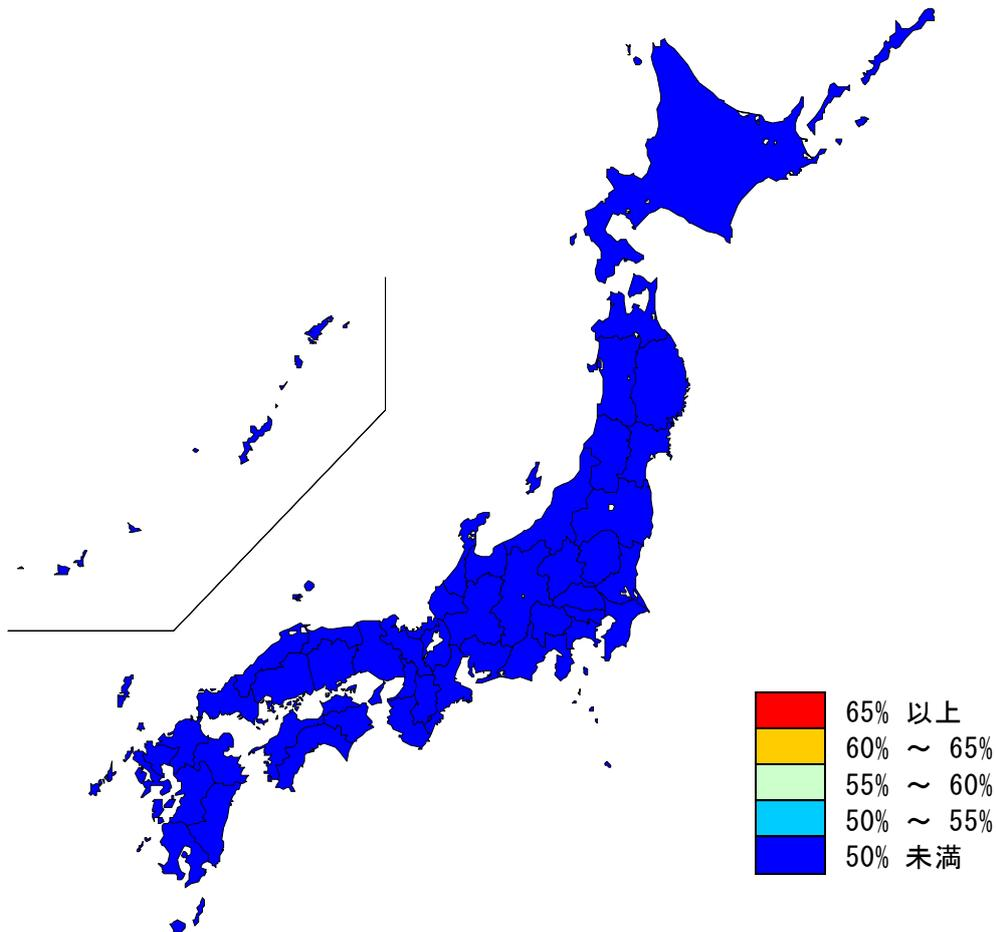
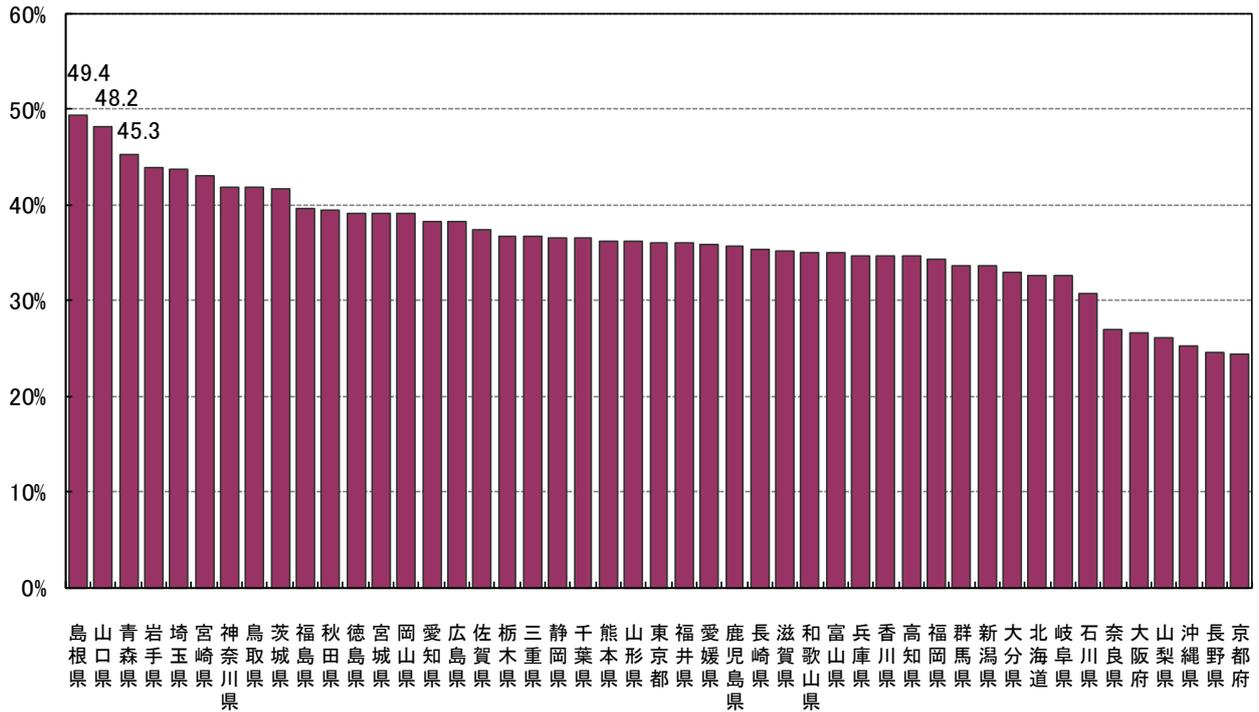
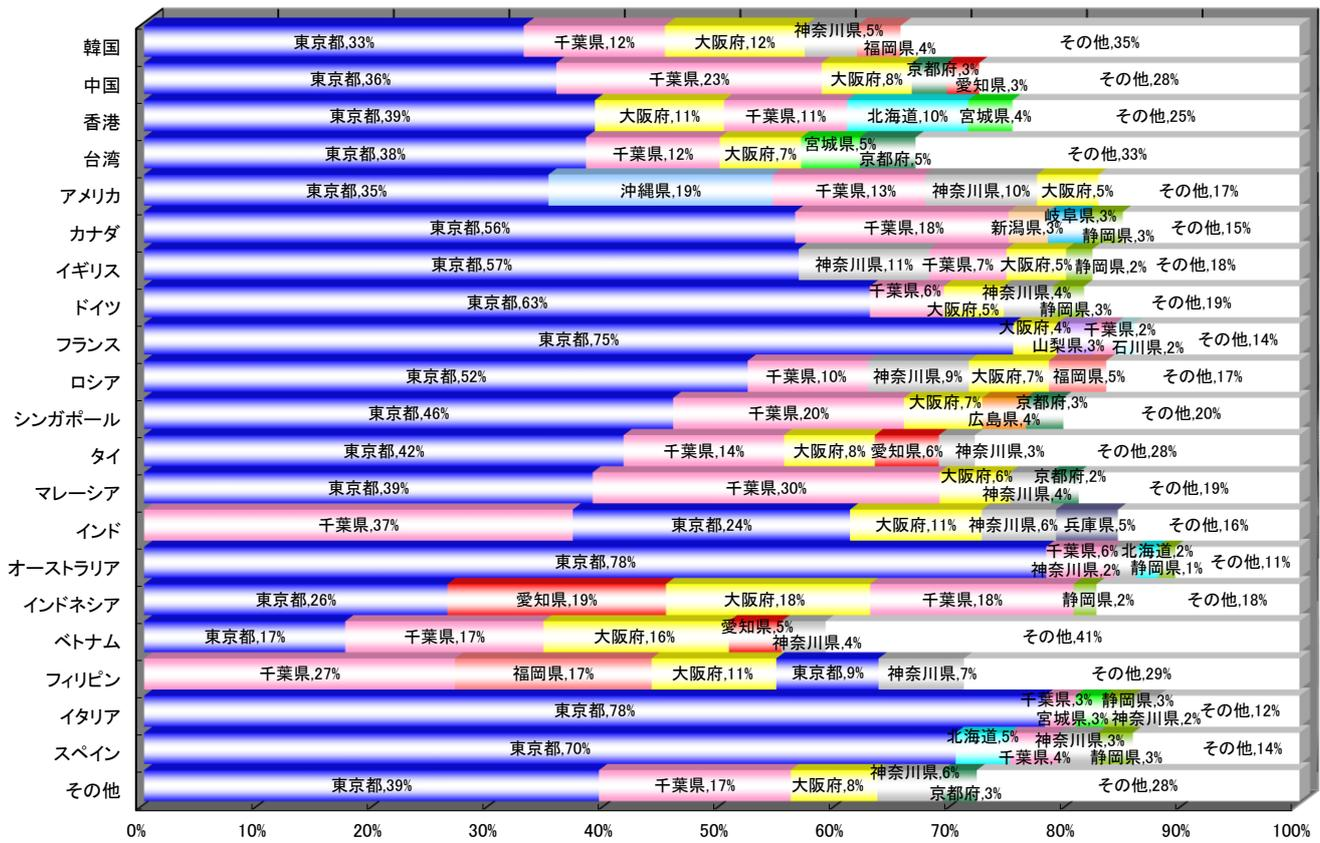
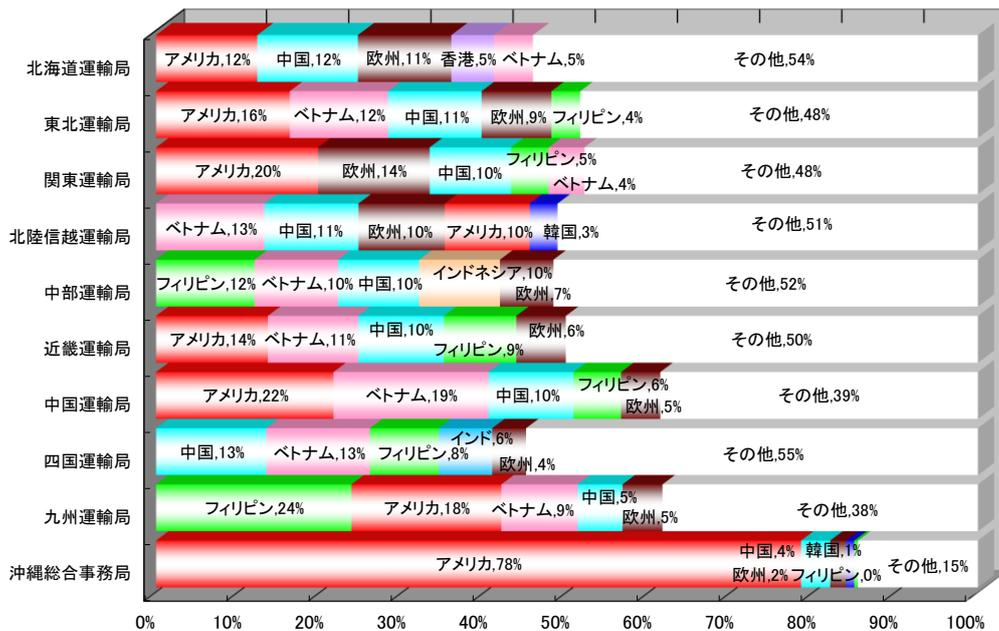


図5 国籍(出身地)別、都道府県別外国人延べ宿泊者数構成比(上位5都道府県)(令和3年1月~12月)



※ 従業者数 10人以上の施設に対する調査から作成

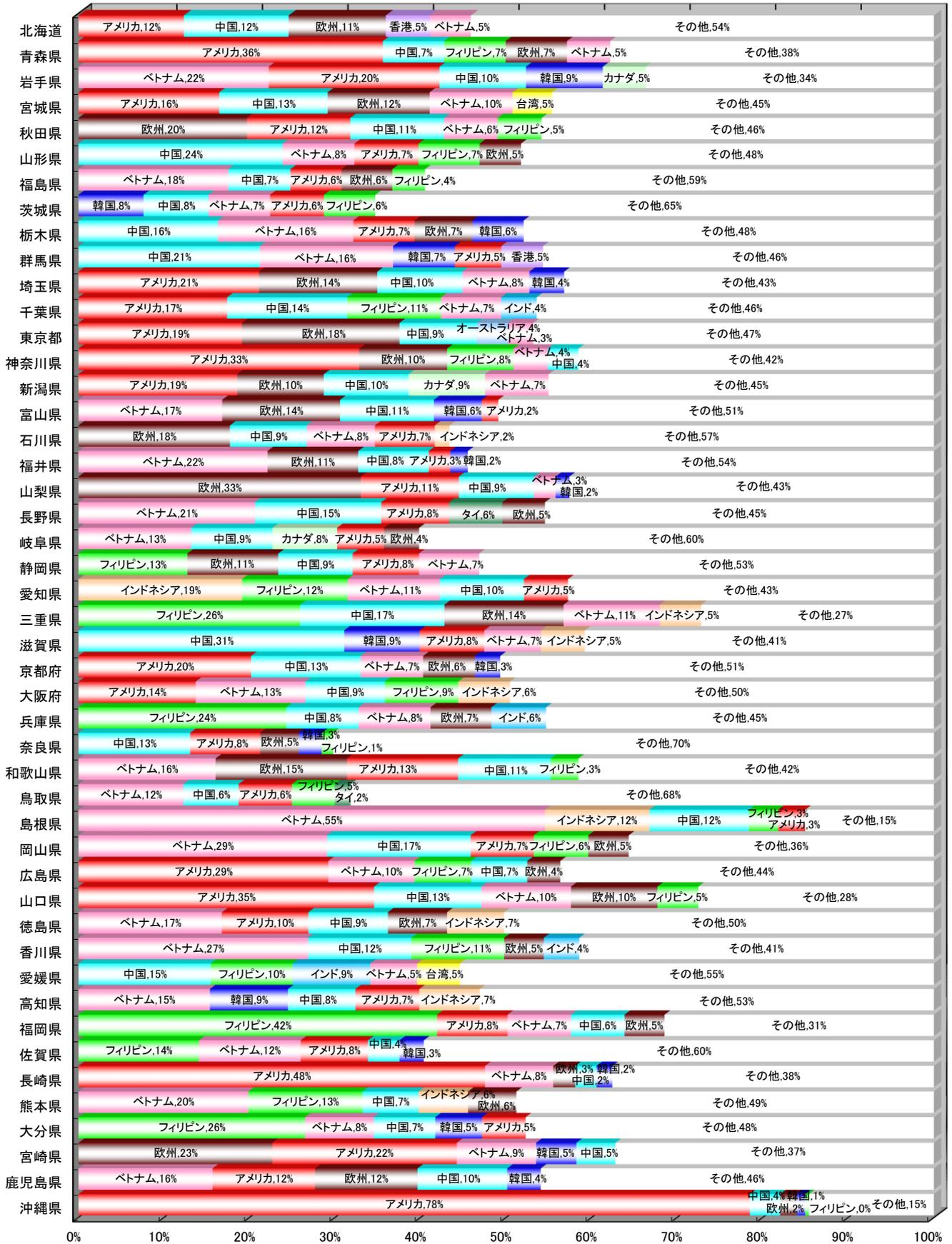
図6 運輸局別、国籍(出身地)別外国人延べ宿泊者数構成比(令和3年1月~12月)



※欧州はドイツ・英国・フランス・ロシア・イタリア・スペインの6カ国

※従業者数 10人以上の施設に対する調査から作成

図7 都道府県別、国籍(出身地)別外国人延べ宿泊者数構成比(令和3年1月~12月)



※欧州はドイツ・英国・フランス・ロシア・イタリア・スペインの6カ国  
 ※従業者数10人以上の施設に対する調査から作成

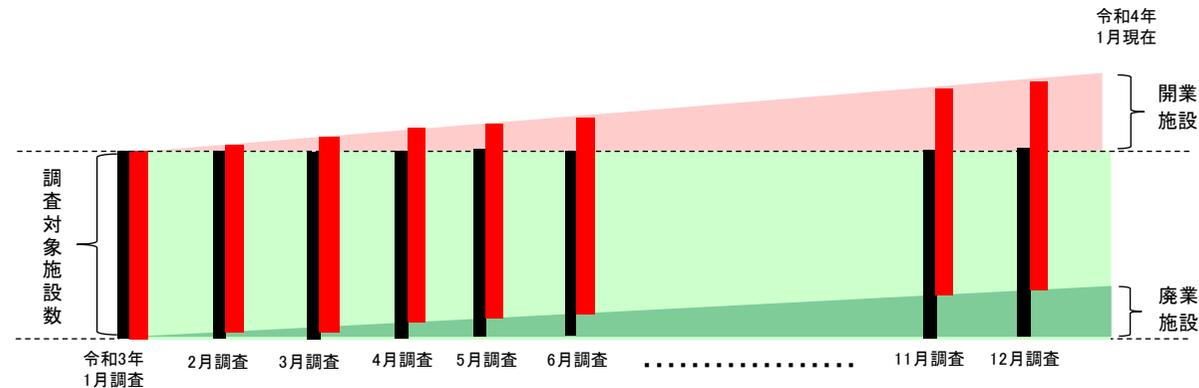


# 統計表

## 統計表を利用する上での注意

- ここに掲げた統計表は、月毎（1月～12月調査）の調査結果を、令和4年1月1日現在で把握した令和3年中の調査対象施設の開業、廃業等施設数を反映した各月毎の調査対象施設数に遡及して推定し直した。（参考 推定の概要図）
- ここに掲げた統計表の結果数値のうち、収容人数及び従業者数は令和4年1月1日現在（令和3年中の廃業施設は令和4年1月1日現在）、延べ宿泊者数、実宿泊者数及び稼働率は令和3年の実績、宿泊目的割合は月毎（1月～12月調査）の調査時点からさかのぼる1年間に利用した宿泊者の割合である。
- ここに掲げた統計表の結果数値は推定値（第1表及び参考第2表の「施設所在地(47区分)、従業者数(3区分)別施設数」を除く。）であるため、延べ宿泊者数、実宿泊者数及び宿泊目的割合別施設数は一の位を四捨五入して十の位までを、稼働率は0.01%の位を四捨五入して0.1%の位までを有効数字として表章した。したがって、表中の個々の数字の合計は必ずしも総数と一致しない。なお、施設数、延べ宿泊者数、実宿泊者数、稼働率の表章単位は、それぞれ「施設」、「人泊」、「人」、「%」である。
- 標準誤差率については、「参考1 主要項目別標準誤差率」を参照。なお、参考第1表については、標準誤差率が30%以上の推定値に\*印を付している。利用の際には注意されたい。
- 統計表中に使用されている記号等は、次のとおりである。
  - 「-」 は調査又は集計したが、該当数字がないものを示す。
  - 「0」 は調査又は集計したが、該当数字が表章単位に満たないものを示す。

(参考) 推定の概要図

















年度	区分	種別	令和2年度												令和3年度																
			1月	2月	3月	4月	5月	6月	7月	8月	9月	10月	11月	12月	1月	2月	3月	4月	5月	6月	7月	8月	9月	10月	11月	12月					
42長崎県	旅館	リソートホテル	44.4	46.1	24.3	34.0	45.0	48.0	30.9	14.6	12.0	25.4	33.8	28.1	36.1	44.0	35.3	26.0	29.3	39.0	24.4	26.3	36.4	30.4	27.9	43.4	52.9	51.1			
		ビジネスホテル	58.7	57.2	30.6	42.0	46.5	18.6	5.9	2.1	16.3	28.7	24.7	28.7	31.1	46.5	65.3	55.0	27.9	10.1	26.1	22.5	12.9	11.0	24.4	22.5	12.9	31.1	41.3	31.0	
		シニアホテル	73.0	73.0	47.9	56.2	48.3	26.9	23.8	48.3	31.0	15.5	48.1	50.7	58.8	52.4	57.3	58.8	41.3	41.3	56.3	48.8	47.3	47.3	40.8	41.3	58.1	64.7	64.7		
		ホテル	183.0	183.0	114.8	148.6	149.8	86.6	3.9	2.4	6.5	7.9	6.5	8.8	8.9	7.7	8.4	6.8	6.0	6.1	8.8	4.9	2.4	2.6	21.9	10.9	2.1	8.8	17.7	10.9	
		会社・団体の宿泊	39.0	41.4	16.2	12.6	23.7	8.3	7.7	0.0	16.8	12.6	23.7	20.5	26.8	24.4	20.6	6.5	13.0	8.8	4.9	2.4	2.6	21.9	10.9	2.1	8.8	17.7	10.9		
43熊本県	旅館	リソートホテル	62.1	60.7	33.4	59.9	51.1	34.0	15.8	12.8	25.1	34.8	32.8	37.4	40.9	48.3	40.2	36.3	24.0	28.2	38.8	30.7	30.2	28.1	38.3	32.2	30.5	43.7	51.7	50.4	
		ビジネスホテル	45.2	43.2	23.5	42.0	36.5	42.0	36.5	42.0	36.5	42.0	36.5	42.0	36.5	42.0	36.5	42.0	36.5	42.0	36.5	42.0	36.5	42.0	36.5	42.0	36.5	42.0	36.5	42.0	36.5
		シニアホテル	76.5	78.2	48.8	67.1	71.1	46.6	27.0	22.2	38.4	51.2	42.5	51.6	53.6	61.2	52.7	48.5	34.9	8.7	6.4	17.4	19.2	15.2	10.8	23.1	20.9	14.6	31.1	45.1	43.6
		ホテル	191.0	191.0	114.8	148.6	149.8	86.6	3.9	2.4	6.5	7.9	6.5	8.8	8.9	7.7	8.4	6.8	6.0	6.1	8.8	4.9	2.4	2.6	21.9	10.9	2.1	8.8	17.7	10.9	
		会社・団体の宿泊	28.3	27.4	14.7	22.4	23.9	11.4	8.3	11.4	14.7	14.7	22.4	23.9	11.4	8.3	11.4	14.7	14.7	22.4	23.9	11.4	8.3	11.4	14.7	14.7	22.4	23.9	11.4	8.3	11.4
44大分県	旅館	リソートホテル	21.1	16.5	9.8	14.4	18.4	12.6	1.5	1.2	2.4	5.8	9.5	12.5	15.8	19.4	14.3	11.2	2.9	6.5	9.4	16.2	11.9	10.4	14.4	18.4	12.6	3.5	29.9	11.3	5.8
		ビジネスホテル	46.7	43.3	28.3	34.9	32.9	32.9	34.9	32.9	32.9	34.9	32.9	32.9	34.9	32.9	32.9	34.9	32.9	32.9	34.9	32.9	32.9	34.9	32.9	32.9	34.9	32.9	32.9	34.9	32.9
		シニアホテル	72.2	69.0	46.6	62.6	65.0	46.1	23.0	23.8	38.8	44.7	39.4	49.8	53.2	64.6	53.2	44.6	33.2	8.8	9.2	23.3	22.6	16.5	14.0	29.4	31.1	20.4	38.0	49.9	45.5
		ホテル	191.0	191.0	114.8	148.6	149.8	86.6	3.9	2.4	6.5	7.9	6.5	8.8	8.9	7.7	8.4	6.8	6.0	6.1	8.8	4.9	2.4	2.6	21.9	10.9	2.1	8.8	17.7	10.9	
		会社・団体の宿泊	16.5	14.0	10.1	13.9	15.1	9.3	1.7	0.0	3.2	9.2	13.2	13.0	12.5	16.9	15.2	12.9	4.2	6.5	23.8	11.6	11.4	21.1	13.5	10.3	8.2	17.6	20.5	17.3	11.3
45宮崎県	旅館	リソートホテル	54.4	54.1	32.2	43.9	39.2	32.2	32.2	32.2	32.2	32.2	32.2	32.2	32.2	32.2	32.2	32.2	32.2	32.2	32.2	32.2	32.2	32.2	32.2	32.2	32.2	32.2	32.2	32.2	32.2
		ビジネスホテル	64.8	67.2	50.6	64.1	76.1	49.6	29.4	22.8	41.8	45.7	41.1	48.8	61.9	72.1	56.0	53.8	33.7	49.1	61.2	54.7	35.9	52.0	61.4	46.4	40.8	64.6	74.4	73.0	68.8
		シニアホテル	65.3	71.1	40.8	65.3	84.9	41.6	15.8	9.5	17.0	24.7	20.8	29.4	47.1	67.4	42.1	41.1	17.4	41.5	30.1	31.4	19.2	22.8	54.4	39.6	25.9	55.9	65.0	68.8	68.8
		ホテル	191.0	191.0	114.8	148.6	149.8	86.6	3.9	2.4	6.5	7.9	6.5	8.8	8.9	7.7	8.4	6.8	6.0	6.1	8.8	4.9	2.4	2.6	21.9	10.9	2.1	8.8	17.7	10.9	
		会社・団体の宿泊	6.9	5.2	1.4	4.3	5.7	0.8	0.0	0.5	0.6	2.7	4.0	5.0	4.0	6.6	1.1	31.7	2.0	2.4	3.0	14.5	11.7	6.3	44.7	46.5	63.2	48.8	71.8	67.3	67.3
46鹿児島県	旅館	リソートホテル	44.8	43.3	24.3	33.3	36.9	24.1	17.4	12.0	25.0	26.7	30.3	36.9	45.0	51.3	42.9	35.7	25.1	30.2	39.3	24.4	26.8	28.9	39.6	34.8	28.8	41.7	50.3	47.7	
		ビジネスホテル	51.4	46.9	29.6	46.7	44.8	30.2	9.0	3.9	12.4	21.0	27.4	30.5	41.1	53.5	38.6	28.0	15.9	18.2	28.5	24.6	18.9	19.0	16.5	22.5	24.0	16.4	36.9	47.5	47.1
		シニアホテル	71.9	75.1	46.3	64.4	69.9	50.4	25.3	19.3	38.5	58.9	37.4	47.5	54.6	59.9	52.1	45.2	35.0	41.2	50.6	42.4	36.0	37.9	49.7	41.3	37.4	52.0	60.2	57.5	57.5
		ホテル	191.0	191.0	114.8	148.6	149.8	86.6	3.9	2.4	6.5	7.9	6.5	8.8	8.9	7.7	8.4	6.8	6.0	6.1	8.8	4.9	2.4	2.6	21.9	10.9	2.1	8.8	17.7	10.9	
		会社・団体の宿泊	17.6	23.9	23.8	41.7	37.9	46.8	33.3	18.9	6.8	30.9	24.4	32.4	32.4	43.7	18.6	19.0	7.7	12.2	25.9	13.2	24.4	17.6	17.2	21.2	17.4	23.5	33.6	34.3	34.3
47沖縄県	旅館	リソートホテル	31.8	23.8	18.9	29.9	25.8	15.7	9.5	9.3	10.3	18.1	18.7	13.6	19.0	19.8	17.1	10.7	7.3	4.8	9.9	7.7	6.1	9.9	11.2	17.2	16.5	9.6	21.1	25.2	
		ビジネスホテル	72.4	68.0	31.4	52.9	53.3	35.0	7.9	2.4	12.7	31.1	25.3	30.0	42.4	45.6	37.9	25.9	15.9	17.5	28.0	25.8	21.9	15.7	25.8	28.4	22.1	31.7	36.9	40.0	
		シニアホテル	83.2	79.5	32.8	64.9	65.9	31.3	11.2	6.2	17.8	30.2	20.5	33.2	45.6	49.5	43.2	33.6	28.6	31.7	39.1	34.0	28.9	23.0	29.6	28.7	28.6	38.3	48.0	48.0	
		ホテル	283.8	40.9	16.1	24.8	32.3	18.9	4.4	2.5	8.1	17.5	15.1	15.3	16.1	17.7	15.2	16.0	14.3	12.8	13.0	14.4	14.4	17.7	18.7	18.7	15.8	16.8	16.8	19.1	23.3
		会社・団体の宿泊	17.2	13.1	4.3	7.3	5.8	1.1	0.3	0.2	0.2	0.2	0.2	0.2	0.2	0.2	0.2	0.2	0.2	0.2	0.2	0.2	0.2	0.2	0.2	0.2	0.2	0.2	0.2	0.2	0.2

第1表 月(12区分)、施設所在地(47区分及び運輸局等)、従業者数(4区分)、宿泊目的割合(2区分)、宿泊目的割合(2区分)別施設数並びに月(12区分)、施設所在地(47区分及び運輸局等)、宿泊施設タイプ(6区分)別施設数(施設)

施設所在地(47区分及び運輸局等)	従業者数(4区分)、宿泊目的割合(2区分)												宿泊施設タイプ(6区分)									
	0～9人			10～29人			30～99人			100人以上			旅館	リゾートホテル	ビジネスホテル	シティホテル	簡易宿所	会社・団体の宿泊所				
	1)	観光目的の宿泊者が50%未満	観光目的の宿泊者が50%以上	1)	観光目的の宿泊者が50%未満	観光目的の宿泊者が50%以上	1)	観光目的の宿泊者が50%未満	観光目的の宿泊者が50%以上	1)	観光目的の宿泊者が50%未満	観光目的の宿泊者が50%以上										
	総数 1)、2)	観光目的の宿泊者が50%未満	観光目的の宿泊者が50%以上	1)	観光目的の宿泊者が50%未満	観光目的の宿泊者が50%以上	1)	観光目的の宿泊者が50%未満	観光目的の宿泊者が50%以上	1)	観光目的の宿泊者が50%未満	観光目的の宿泊者が50%以上	1)	観光目的の宿泊者が50%未満	観光目的の宿泊者が50%以上	1)	観光目的の宿泊者が50%未満	観光目的の宿泊者が50%以上				
令和3年1月	61,484	40,280	15,190	48,144	32,700	9,500	7,991	4,220	3,730	4,285	2,620	1,650	1,064	740	310	17,090	3,370	8,550	1,740	28,260	1,590	
01北海道	3,652	1,900	1,130	2,878	1,490	770	442	190	250	250	150	100	82	60	20	880	230	530	120	1,720	40	
02青森県	507	230	130	345	170	150	103	40	60	52	20	30	7	10	0	220	10	120	10	130	-	
03岩手県	663	370	270	462	260	160	118	40	70	76	40	30	7	10	0	300	30	100	30	180	0	
04宮城県	686	360	290	446	260	160	139	50	90	81	40	40	20	20	0	220	30	170	20	220	20	
05秋田県	550	280	210	380	180	140	112	70	50	53	30	20	5	0	0	230	10	60	10	230	0	
06山形県	788	500	260	577	370	270	140	90	50	61	40	20	10	10	10	400	20	120	10	200	30	
07福島県	1,727	840	630	1,365	650	460	237	110	120	98	60	40	27	20	10	690	80	230	10	650	40	
08茨城県	626	230	350	435	170	220	116	35	80	65	40	40	10	10	10	250	10	210	20	110	10	
09栃木県	1,270	940	210	951	730	110	193	130	60	113	70	40	13	10	0	450	140	160	10	460	40	
10群馬県	1,027	830	170	784	670	100	146	90	50	85	60	20	12	10	-	550	80	80	10	270	20	
11埼玉県	371	200	160	209	160	40	86	20	70	65	20	40	10	10	10	100	10	140	20	90	10	
12千葉県	1,643	980	520	1,229	730	360	223	120	100	135	90	50	56	40	10	420	120	230	40	710	70	
13東京都	3,239	1,600	1,410	2,209	1,250	730	629	190	430	271	90	180	130	70	60	830	40	950	430	900	40	
14神奈川県	1,687	1,040	520	1,168	740	300	301	170	130	174	100	80	44	30	10	440	100	270	60	610	180	
15新潟県	1,840	1,260	390	1,503	1,050	260	205	120	90	113	30	20	10	10	10	1,020	140	150	20	450	20	
16富山県	421	250	140	292	180	80	71	40	30	50	30	20	8	10	10	170	30	80	10	110	20	
17石川県	876	680	90	644	520	30	126	80	50	86	70	10	20	20	0	210	20	80	20	530	20	
18福井県	816	560	200	699	490	160	65	40	20	47	30	20	5	10	-	420	20	60	10	300	10	
19山梨県	1,542	1,130	180	1,320	1,140	300	124	300	90	85	70	20	13	10	0	580	90	100	0	690	90	
20長野県	4,240	3,540	440	3,649	3,080	310	394	300	90	176	140	30	21	20	0	1,500	360	180	20	1,970	160	
21岐阜県	1,072	740	200	863	590	140	124	80	40	70	50	20	15	20	-	470	30	80	20	390	60	
22静岡県	2,501	1,920	440	1,834	1,490	210	372	220	150	246	180	60	40	10	10	800	370	260	30	860	150	
23愛知県	957	520	430	531	360	170	267	90	170	127	60	70	32	20	20	400	20	310	60	140	30	
24三重県	1,092	790	200	840	630	110	137	70	60	92	60	30	23	20	0	380	90	140	10	430	20	
25滋賀県	599	440	110	454	350	50	88	40	50	43	30	20	14	10	0	80	30	80	10	320	50	
26京都府	4,293	3,300	420	3,637	2,770	300	437	350	80	177	140	40	42	40	-	400	80	350	210	2,970	110	
27大阪府	1,469	800	520	962	560	250	287	130	160	157	70	90	56	30	30	50	30	620	150	580	10	
28兵庫県	1,531	1,100	370	1,110	830	210	233	140	90	132	60	50	50	10	10	640	60	210	40	530	10	
29奈良県	515	440	20	413	350	10	65	60	10	31	30	0	6	10	-	150	10	30	20	300	10	
30和歌山県	812	600	160	657	490	110	97	60	30	46	40	10	12	10	0	210	60	90	0	450	0	
31鳥取県	549	310	110	453	250	310	80	48	30	20	44	30	10	10	0	120	10	70	10	330	10	
32島根県	595	380	170	457	300	110	95	50	50	39	20	10	4	0	-	170	10	60	10	340	0	
33岡山県	794	470	270	625	410	170	107	40	70	55	20	30	7	0	0	150	40	160	30	380	40	
34広島県	933	550	310	666	440	150	170	60	110	77	40	30	20	10	10	180	20	190	40	480	20	
35山口県	435	240	180	277	160	110	90	40	50	57	40	20	11	10	0	200	10	120	10	80	20	
36徳島県	542	370	150	462	320	120	52	30	20	25	10	10	3	0	-	190	10	60	10	270	20	
37香川県	608	530	70	497	470	20	62	30	30	40	20	20	9	10	0	60	30	40	20	460	0	
38愛媛県	669	390	230	530	320	160	83	40	50	45	30	20	11	10	10	160	10	80	10	400	0	
39高知県	1,164	620	450	775	470	210	229	80	150	128	60	70	32	10	0	120	30	330	60	490	40	
40福岡県	356	270	60	249	200	30	68	40	20	33	30	10	6	0	0	130	10	20	10	170	20	
41佐賀県	1,689	870	380	1,487	760	290	116	50	70	66	40	20	20	20	0	230	60	200	30	1,130	20	
42長崎県	1,091	780	270	809	600	160	174	110	60	93	60	30	15	10	10	350	50	150	20	510	20	
43熊本県	1,307	1,000	220	1,093	860	150	135	80	50	70	50	20	9	10	0	440	40	130	10	670	20	
44大分県	569	260	230	452	200	160	73	40	40	37	10	20	7	10	0	100	10	110	10	330	10	
45宮崎県	1,672	880	610	1,446	770	490	128	50	70	86	50	40	12	10	0	290	110	220	20	1,020	10	
46鹿児島県	4,838	3,370	670	4,461	3,080	590	214	150	60	108	90	20	55	50	-	510	540	330	50	3,280	40	
運輸局等(再掲) 3)																						
北海道運輸局	3,652	1,900	1,130	2,878	1,490	770	442	190	250	250	150	100	82	60	20	880	230	530	120	1,720	40	
東北運輸局	4,921	2,580	1,900	3,575	1,890	1,250	849	410	430	421	230	190	76	50	20	2,060	180	800	90	1,620	90	
関東運輸局	11,405	7,130	3,520	8,305	5,580	1,990	1,818	850	960	993	530	460	289	180	110	3,630	600	2,140	590	3,840	460	
北陸信越運輸局	7,377	5,730	1,060	6,088	4,830	680	796	530	260	425	320	100	68	40	20	2,900	550	500	60	3,060	220	
中部運輸局	6,438	4,530	1,470	4,767	3,560	790	965	500	450	582	380	200	124	90	30	2,470	530	850	130	2,110	270	
近畿運輸局	9,219	6,680	1,600	7,233	5,370	930	1,207	780	420	586	380	200	193	150	40	1,530	270	1,380	430	5,150	220	
四国運輸局	3,306	1,950	1,040	2,478	1,550	620	510	220	290	272	160	110	46	20	20	810	90	610	90	1,600	90	
九州運輸局	2,480	1,730	590	2,048	1,500	390	267	130	130	135	80	50	30	20	10	540	70	240	40	1,570	20	
沖縄総合事務局	7,848	4,670	2,210	6,311	3,850	1,500	923	450	470	513	300	210	101	70	30	1,740	310	1,170	150	4,320	130	
沖縄総合事務局	4,838	3,370	670	4,461	3,080	590	214	150	60	108	90	20	55	50	-	510	540	330	50	3,280	40	

第1表 月(12区分)、施設所在地(47区分及び運輸局等)、従業者数(4区分)、宿泊目的割合(2区分)別施設数  
並びに月(12区分)、施設所在地(47区分及び運輸局等)、宿泊施設タイプ(6区分)別施設数(続き)

(施設)

施設所在地(47区分 及び運輸局等)	従業者数(4区分)、宿泊目的割合(2区分)										宿泊施設タイプ(6区分)									
	0～9人		10～29人		30～99人		100人以上		旅館	リゾート ホテル	ビジネス ホテル	シティ ホテル	簡易宿所	会社・団体 の宿泊所						
	1)	観光目的の 宿泊者が 50%未満	1)	観光目的の 宿泊者が 50%未満	1)	観光目的の 宿泊者が 50%未満	1)	観光目的の 宿泊者が 50%未満												
令和3年2月	61,474	40,950	15,350	48,150	33,380	9,640	7,983	4,210	3,750	4,279	2,630	1,062	740	320	17,110	3,310	8,630	1,760	28,790	1,630
01北海道	3,645	1,960	1,150	2,874	1,550	790	441	190	250	249	160	90	60	20	900	250	550	130	1,740	30
02青森県	507	250	180	345	180	140	103	40	60	52	20	7	10	0	230	10	120	10	130	-
03岩手県	663	400	250	462	300	140	118	50	70	76	40	7	10	0	300	30	170	30	200	0
04宮城県	689	350	320	446	240	180	140	50	90	82	40	21	20	0	230	30	170	20	220	20
05秋田県	549	270	220	380	180	150	111	60	50	53	30	5	0	0	220	10	60	10	230	10
06山形県	788	490	280	577	360	190	140	90	50	61	40	10	10	10	400	20	120	10	200	20
07福島県	1,723	840	650	1,361	640	480	237	110	120	98	60	27	20	10	690	80	230	10	670	40
08茨城県	626	240	360	435	170	230	116	30	80	65	30	40	10	10	250	10	220	10	120	10
09栃木県	1,270	930	220	951	720	110	193	130	70	113	70	13	10	0	450	120	160	10	470	40
10群馬県	1,027	840	180	784	670	100	146	90	50	85	60	12	10	-	560	70	80	20	270	20
11埼玉県	370	190	170	208	150	50	86	10	70	65	30	40	10	10	110	20	140	20	90	10
12千葉県	1,640	1,020	530	1,228	770	360	223	120	110	133	80	56	40	10	420	120	240	40	740	80
13東京都	3,236	1,610	1,420	2,210	1,260	750	625	190	430	271	90	130	70	60	820	40	930	420	960	40
14神奈川県	1,684	1,060	500	1,167	760	280	301	170	130	44	172	100	30	20	420	120	260	60	650	180
15新潟県	1,839	1,300	360	1,502	1,090	230	205	120	90	113	80	19	10	10	1,040	120	160	20	1,040	10
16富山県	421	250	140	292	180	90	71	292	40	50	30	20	10	10	170	30	80	10	110	20
17石川県	876	730	90	644	560	30	127	80	50	85	70	10	20	0	210	20	80	20	530	20
18福井県	815	570	190	698	500	150	65	40	20	47	30	5	10	-	410	20	70	10	290	10
19山梨県	1,545	1,300	190	1,324	1,130	140	123	90	30	85	70	20	13	0	560	90	100	0	690	100
20長野県	4,253	3,610	380	3,662	3,150	250	394	310	90	176	140	30	21	20	1,480	360	170	20	2,050	180
21岐阜県	1,071	740	200	862	600	140	124	80	40	70	50	15	10	0	500	40	90	10	370	60
22静岡県	2,502	1,960	440	1,834	1,520	210	373	220	150	246	180	70	49	10	820	380	260	30	840	160
23愛知県	951	530	420	527	370	150	267	90	180	126	60	31	12	10	390	140	30	60	310	20
24三重県	1,090	810	190	838	650	80	137	70	70	92	60	23	20	0	370	90	140	10	470	20
25滋賀県	601	460	100	456	380	40	88	40	50	43	30	10	10	0	90	30	70	10	360	40
26京都府	4,290	3,550	400	3,635	3,020	290	436	350	80	177	140	30	42	0	360	80	370	230	3,070	110
27大阪府	1,469	830	520	963	590	250	285	130	150	168	70	90	63	30	90	30	630	140	570	10
28兵庫県	1,533	1,090	380	1,113	830	230	232	140	90	132	80	56	50	10	630	60	210	40	550	40
29奈良県	515	460	20	413	370	10	65	60	10	31	30	6	10	-	150	10	30	20	300	10
30和歌山県	812	590	160	657	480	120	97	60	30	44	40	10	12	10	210	50	80	0	460	0
31鳥取県	547	300	110	451	300	80	48	30	20	24	30	4	0	0	120	10	330	10	10	10
32島根県	596	400	170	458	320	110	95	50	50	39	20	10	4	0	170	10	60	10	350	0
33岡山県	792	470	280	623	400	170	107	60	70	55	20	7	0	0	140	60	150	30	370	40
34広島県	930	550	320	662	450	160	171	60	110	78	40	30	19	10	180	20	200	40	470	20
35山口県	351	240	130	277	160	110	90	40	50	56	40	20	11	10	190	10	120	10	80	20
36徳島県	541	380	130	462	330	100	51	30	20	25	10	3	0	-	190	0	60	10	270	20
37香川県	613	530	80	500	460	30	63	40	30	40	20	10	10	0	60	30	40	20	460	0
38愛媛県	669	390	220	530	330	150	83	40	50	45	20	11	0	0	170	10	80	10	390	0
39高知県	659	430	150	557	380	100	70	30	40	25	20	7	0	0	120	30	70	10	430	-
40福岡県	1,153	630	460	768	480	220	227	70	150	127	60	31	20	20	230	40	300	80	450	40
41佐賀県	355	270	60	248	200	20	68	40	30	33	20	6	0	0	130	10	30	10	160	20
42長崎県	1,689	870	390	1,487	760	290	116	50	70	66	40	20	20	0	240	60	210	30	1,140	20
43熊本県	1,092	790	270	810	610	170	110	110	60	93	60	15	10	10	350	30	150	20	510	20
44大分県	1,306	1,010	230	1,092	870	160	135	80	50	70	50	9	10	0	450	50	130	10	650	20
45宮崎県	571	260	220	453	210	160	74	30	40	37	20	7	10	0	100	10	120	0	330	10
46鹿児島県	1,678	880	590	1,452	770	470	128	150	70	86	40	12	10	0	290	100	230	20	1,030	0
47沖縄県	4,849	3,340	830	4,472	3,040	750	214	150	60	108	90	55	50	0	500	480	360	50	3,420	40
運輸局等(再掲) 3)																				
北海道運輸局	3,645	1,960	1,150	2,874	1,550	790	441	190	250	249	160	90	60	20	900	250	550	130	1,740	30
東北運輸局	4,919	2,600	1,940	3,571	1,910	1,290	849	410	440	422	230	190	77	50	2,060	190	800	90	1,640	100
関東運輸局	11,398	7,180	3,570	8,307	5,640	2,020	1,813	830	970	989	530	460	289	180	3,600	590	2,130	580	3,990	480
北陸信越運輸局	7,389	5,890	980	6,100	4,980	600	797	540	250	424	320	100	68	40	2,910	520	500	60	3,150	230
中部運輸局	6,429	4,610	1,430	4,759	3,640	740	966	500	460	581	380	200	123	90	2,490	550	870	120	2,110	280
近畿運輸局	9,220	6,990	1,990	7,237	5,670	940	1,203	780	420	587	390	200	193	150	4,120	260	1,400	440	5,320	220
四国運輸局	3,299	1,970	1,060	2,471	1,570	640	511	220	290	272	160	110	45	20	800	100	610	90	1,610	100
九州運輸局	2,482	1,720	580	2,049	1,490	380	267	130	140	135	80	50	31	10	540	70	250	40	1,550	20
九州運輸局	7,844	4,690	2,230	6,310	3,890	1,500	922	440	480	512	290	220	100	70	1,800	300	1,170	160	4,270	130
沖縄総合事務局	4,849	3,340	830	4,472	3,040	750	214	150	60	108	90	55	50	0	500	480	360	50	3,420	40

1) 宿泊目的割合不詳を含む。  
2) 宿泊施設タイプ不詳を含む。  
3) 長野県は北陸信越運輸局、福井県は中部運輸局に含まれる。

第1表 月(12区分)、施設所在地(47区分及び運輸局等)、従業者数(4区分)、宿泊目的割合(2区分)別施設数  
並びに月(12区分)、施設所在地(47区分及び運輸局等)、宿泊施設タイプ(6区分)別施設数(続き)

(施設)

施設所在地(47区分 及び運輸局等)	従業者数(4区分)、宿泊目的割合(2区分)										宿泊施設タイプ(6区分)											
	0～9人		10～29人		30～99人		100人以上		旅館	リゾート ホテル	ビジネス ホテル	シティ ホテル	簡易宿所	会社・団体 の宿泊所								
	1)	観光目的の 宿泊者が 50%以上 50%未満	1)	観光目的の 宿泊者が 50%以上 50%未満	1)	観光目的の 宿泊者が 50%以上 50%未満	1)	観光目的の 宿泊者が 50%以上 50%未満														
令和3年3月	61,519	41,170	15,460	48,175	33,570	9,750	7,996	4,230	3,740	4,283	2,620	1,650	1,065	740	320	17,090	3,320	8,660	1,770	28,820	1,580	
01北海道	3,643	1,930	1,190	2,871	1,520	830	442	190	250	249	150	100	81	60	20	930	240	550	120	1,700	30	
02青森県	507	250	180	345	180	140	103	50	60	52	20	30	7	7	0	220	10	120	10	140	-	
03岩手県	663	380	260	462	290	160	118	40	70	76	40	30	7	7	0	300	30	100	30	210	0	
04宮城県	692	360	300	449	260	170	140	50	90	82	40	40	21	20	0	230	30	170	20	220	20	
05秋田県	547	280	220	378	180	150	111	60	50	53	30	20	5	0	0	220	10	60	10	230	10	
06山形県	788	480	280	577	350	200	140	90	50	61	40	20	10	10	0	390	20	130	10	190	30	
07福島県	1,723	830	670	1,361	720	500	237	110	120	98	60	30	27	20	10	680	80	230	10	670	40	
08茨城県	625	230	360	434	170	230	116	434	90	65	30	40	10	10	0	230	10	220	20	130	10	
09栃木県	1,276	920	220	954	710	110	195	130	70	114	70	40	13	10	0	440	130	170	10	490	40	
10群馬県	1,026	820	190	783	660	120	146	90	50	85	60	20	12	10	-	560	60	80	20	290	20	
11埼玉県	369	200	170	206	160	50	86	30	70	66	30	40	11	0	10	110	20	130	20	90	10	
12千葉県	1,641	1,020	510	1,227	780	350	223	120	100	135	223	50	56	40	10	400	120	260	40	770	70	
13東京都	3,237	1,640	1,420	2,210	1,300	740	626	190	430	271	90	180	130	70	60	890	40	950	430	870	40	
14神奈川県	1,681	1,060	520	1,163	760	310	302	180	120	172	100	70	44	30	10	430	120	250	60	650	180	
15新潟県	1,837	1,270	410	1,501	1,060	280	204	120	90	113	80	30	19	10	10	1,080	130	160	20	420	10	
16富山県	419	240	150	291	170	90	71	40	30	49	30	20	8	0	10	170	30	90	10	110	20	
17石川県	874	720	90	641	560	30	127	80	50	86	70	10	20	20	0	180	20	80	20	560	20	
18福井県	814	600	170	697	520	130	65	40	20	47	30	20	5	10	-	410	20	70	10	280	10	
19山梨県	1,553	1,270	1,100	1,832	1,100	380	180	90	30	85	70	20	13	0	0	610	90	110	0	650	100	
20長野県	4,258	3,600	430	3,667	3,140	300	394	300	90	176	140	30	21	20	10	1,480	350	180	20	2,050	180	
21岐阜県	1,070	740	240	860	600	170	125	80	50	70	50	20	15	10	0	470	30	90	10	390	50	
22静岡県	2,500	1,940	430	1,834	1,510	210	372	220	150	246	180	70	48	30	10	820	360	260	40	860	150	
23愛知県	949	520	430	525	360	160	267	90	180	126	60	70	18	10	20	380	140	30	60	140	30	
24三重県	601	460	110	456	380	40	88	40	70	91	30	30	10	14	0	350	100	140	10	460	20	
25滋賀県	601	460	110	456	380	40	88	40	70	91	30	30	10	14	0	350	100	140	10	460	20	
26京都府	4,289	3,590	410	3,632	3,060	300	436	350	80	178	150	30	43	40	-	330	80	360	200	3,130	120	
27大阪府	1,483	820	580	972	580	310	288	130	160	158	70	90	65	30	30	90	620	160	570	10	620	10
28兵庫県	1,531	1,100	380	1,112	830	230	231	140	90	132	80	50	56	50	10	630	60	210	40	550	40	
29奈良県	510	440	30	409	350	20	65	60	10	30	30	0	6	10	-	140	10	70	20	300	10	
30和歌山県	811	620	150	656	500	110	97	70	30	46	40	10	12	10	0	210	50	70	0	460	0	
31鳥取県	548	300	130	451	300	240	20	30	20	43	30	10	4	0	0	120	10	70	10	330	10	
32島根県	596	380	190	458	310	120	95	50	50	39	20	10	4	0	-	180	10	70	10	330	0	
33岡山県	792	470	280	623	400	107	40	60	60	55	20	30	7	0	0	130	60	140	30	380	40	
34広島県	937	570	300	665	460	150	174	60	110	79	40	30	19	10	10	170	20	180	40	500	20	
35山口県	434	250	170	277	170	100	90	277	40	56	40	20	10	10	0	190	10	120	10	90	20	
36徳島県	543	380	130	463	340	30	340	20	20	26	10	10	3	0	-	170	0	60	10	290	20	
37香川県	615	520	80	499	460	30	66	40	30	40	20	20	10	10	0	60	30	40	20	460	0	
38愛媛県	669	390	210	530	330	140	83	40	50	45	20	20	11	0	10	170	10	80	10	400	0	
39高知県	658	430	150	556	380	100	70	30	40	25	20	10	7	0	0	100	30	70	10	460	-	
40福岡県	1,146	660	420	763	520	170	226	70	150	126	60	70	31	10	20	210	50	310	80	460	40	
41佐賀県	355	270	60	248	200	20	68	40	30	33	30	10	6	0	0	130	10	30	10	160	20	
42長崎県	1,695	920	370	1,493	810	270	116	50	70	66	40	20	20	20	0	250	60	200	30	1,140	20	
43熊本県	1,094	800	260	811	620	150	175	110	70	93	60	30	15	10	10	360	30	150	20	510	10	
44大分県	1,306	1,010	240	1,092	620	160	135	80	60	70	50	20	9	10	0	430	50	130	10	660	20	
45宮崎県	572	270	210	454	220	150	74	30	40	37	20	20	7	10	0	100	20	120	0	320	10	
46鹿児島県	1,682	920	570	1,456	810	450	128	120	80	86	50	40	12	10	0	320	100	250	20	990	0	
47沖縄県	4,871	3,470	690	4,493	3,170	610	213	160	60	109	90	20	56	60	-	530	490	370	40	3,430	20	
運輸局等(再掲) 3)																						
北海道運輸局	3,643	1,930	1,190	2,871	1,520	830	442	190	250	249	150	100	81	60	20	930	240	550	120	1,700	30	
東北運輸局	4,920	2,590	1,960	3,572	1,890	1,310	849	410	440	422	230	190	77	50	20	2,030	190	820	90	1,650	100	
関東運輸局	11,408	7,170	3,640	8,309	5,620	2,100	1,817	850	970	993	520	470	289	180	110	3,650	590	2,170	590	3,930	460	
北陸信越運輸局	7,388	5,840	1,080	6,100	4,930	700	796	540	250	424	320	100	68	40	20	2,910	520	510	60	3,130	230	
中部運輸局	6,422	4,580	1,470	4,754	3,620	780	966	500	460	580	380	200	122	90	30	2,430	540	870	120	2,140	260	
近畿運輸局	9,225	7,040	1,660	7,237	5,710	1,010	1,205	790	410	587	390	190	196	150	50	1,510	280	1,360	430	5,170	210	
中国運輸局	3,207	1,970	1,070	2,474	1,570	650	516	230	290	272	160	110	100	70	20	790	100	580	90	1,640	100	
四国運輸局	2,485	1,730	580	2,048	1,500	380	270	130	140	136	80	60	31	20	10	500	70	250	40	1,600	20	
九州運輸局	7,850	4,840	2,120	6,317	4,040	1,390	922	430	480	511	300	210	100	70	30	1,800	310	1,190	170	4,250	130	
沖縄総合事務局	4,871	3,470	690	4,493	3,170	610	213	160	60	109	90	20	56	60	-	530	490	370	40	3,430	20	

1) 宿泊

第1表 月(12区分)、施設所在地(47区分及び運輸局等)、従業者数(4区分)、宿泊目的割合(2区分)別施設数  
並びに月(12区分)、施設所在地(47区分及び運輸局等)、宿泊施設タイプ(6区分)別施設数(続き)

施設所在地(47区分 及び運輸局等)	従業者数(4区分)、宿泊目的割合(2区分)										宿泊施設タイプ(6区分)									
	0～9人		10～29人		30～99人		100人以上		旅館	リゾート ホテル	ビジネス ホテル	シティ ホテル	簡易宿所	会社・団体 の宿泊所						
	1)	観光目的の 宿泊者が 50%以上	1)	観光目的の 宿泊者が 50%以上	1)	観光目的の 宿泊者が 50%以上	1)	観光目的の 宿泊者が 50%以上												
令和3年4月	61,537	41,680	15,340	48,210	34,100	9,630	7,980	4,220	3,740	4,283	2,620	1,650	1,064	740	17,390	3,390	8,650	1,730	28,630	1,600
01北海道	3,640	1,950	1,180	2,866	1,550	820	441	190	250	300	160	100	81	60	860	260	550	140	1,750	50
02青森県	504	250	343	461	180	140	103	40	60	51	20	30	7	10	230	10	120	10	140	-
03岩手県	660	360	270	461	170	116	142	50	70	76	40	30	7	10	310	180	30	30	180	0
04宮城県	688	350	320	443	250	170	142	50	90	82	40	40	21	20	230	20	170	20	230	10
05秋田県	543	330	190	374	230	130	111	70	40	53	30	20	5	0	240	20	50	10	210	10
06山形県	785	490	280	575	360	200	139	90	50	61	40	30	10	0	400	20	110	10	210	40
07福島県	1,717	830	670	1,356	630	500	236	110	130	98	60	30	27	20	690	80	220	10	680	40
08茨城県	624	230	360	434	170	230	115	30	90	65	40	40	10	10	250	10	220	20	100	10
09栃木県	1,279	950	220	957	740	100	195	130	70	114	70	40	13	10	470	120	170	10	460	50
10群馬県	1,021	840	180	780	680	100	145	90	50	84	60	20	12	10	580	60	90	20	260	20
11埼玉県	372	190	180	206	150	50	89	10	80	66	20	40	11	0	100	10	150	20	80	10
12千葉県	1,639	1,000	540	1,226	750	370	222	120	100	135	90	50	56	40	440	120	250	40	710	80
13東京都	3,245	1,650	1,420	2,218	1,300	740	624	190	430	273	90	180	130	70	810	30	1,010	430	910	50
14神奈川県	1,684	1,150	480	1,166	840	260	301	170	130	173	100	80	44	30	450	130	250	40	610	190
15新潟県	1,833	1,340	370	1,499	1,130	240	203	110	90	112	100	30	19	10	1,070	140	140	20	450	10
16富山県	421	270	140	297	200	90	69	40	30	48	30	20	7	0	160	20	90	10	120	20
17石川県	882	690	100	649	520	40	127	80	50	86	70	10	20	0	220	20	80	20	530	20
18福井県	811	550	230	694	470	190	65	40	20	47	30	20	5	10	440	20	60	10	280	-
19山梨県	1,557	1,290	230	1,339	1,120	170	121	90	30	84	70	20	13	10	620	10	120	0	640	10
20長野県	4,262	3,660	400	3,670	3,200	260	395	300	90	176	140	40	21	20	1,540	360	180	20	1,950	210
21岐阜県	1,068	760	210	858	620	150	125	80	40	70	50	20	15	10	480	40	80	20	400	50
22静岡県	2,498	1,940	450	1,834	1,500	230	371	230	140	246	180	70	47	30	830	380	260	40	820	140
23愛知県	941	500	430	520	350	170	266	90	180	124	50	70	31	12	410	110	30	310	50	30
24三重県	1,087	790	210	837	640	110	136	60	60	91	136	60	23	20	370	90	160	10	440	20
25滋賀県	600	470	100	453	380	40	90	40	50	43	30	10	14	10	80	50	70	10	370	30
26京都府	4,282	3,700	400	3,625	3,150	290	437	360	70	177	140	30	43	40	400	70	370	200	3,150	100
27大阪府	1,485	890	470	971	660	190	289	130	160	159	70	90	66	40	610	100	200	40	580	10
28兵庫県	1,542	1,140	350	1,124	870	200	229	140	90	133	220	50	56	10	610	100	200	40	550	40
29奈良県	509	440	40	408	350	30	65	60	10	30	30	0	6	10	160	10	20	20	290	10
30和歌山県	811	600	160	655	490	120	98	60	30	46	40	10	12	10	210	60	80	0	450	10
31鳥取県	553	310	140	456	300	240	30	20	20	43	30	10	4	0	120	10	320	10	310	10
32島根県	596	380	190	458	380	120	95	40	50	39	20	10	4	0	200	10	60	10	310	0
33岡山県	788	450	270	622	380	170	104	40	70	55	20	30	7	0	130	40	130	30	420	40
34広島県	941	570	320	672	460	160	173	60	110	77	40	30	19	10	180	20	190	30	500	20
35山口県	432	260	140	277	180	100	89	40	50	55	40	20	11	10	190	10	120	10	90	10
36徳島県	544	390	140	464	340	110	51	30	20	26	10	10	3	0	160	10	60	10	310	0
37香川県	618	520	80	502	450	30	66	40	30	40	20	20	10	10	90	30	40	10	450	0
38愛媛県	670	390	220	531	320	140	83	40	50	45	30	20	11	10	160	10	80	10	410	0
39高知県	656	460	140	554	400	100	70	30	40	25	20	0	7	10	110	30	60	10	440	-
40福岡県	1,147	650	410	766	510	170	224	70	150	126	60	70	31	10	190	40	310	60	500	60
41佐賀県	357	270	60	250	200	20	68	40	30	33	30	10	6	0	130	10	30	10	160	20
42長崎県	1,693	920	390	1,491	820	290	116	50	70	66	40	20	20	20	250	40	210	30	1,130	30
43熊本県	1,097	810	280	1,094	630	170	116	110	60	93	60	30	15	10	350	30	150	20	510	20
44大分県	1,030	1,030	210	1,094	880	140	135	90	50	70	50	30	9	10	450	30	130	10	670	20
45宮崎県	563	270	220	445	210	160	73	40	40	38	20	20	7	10	120	20	100	0	310	20
46鹿児島県	1,677	890	700	1,451	790	500	128	50	80	86	50	40	12	10	300	110	220	20	1,010	0
47沖縄県	4,907	3,520	700	4,525	3,220	620	215	150	60	111	90	20	56	50	530	500	340	60	3,470	20
運輸局等(再掲) 3)																				
北海道運輸局	3,640	1,950	1,180	2,866	1,550	820	441	190	250	300	160	100	81	60	860	260	550	140	1,750	50
東北運輸局	4,897	2,610	1,960	3,552	1,910	1,310	847	410	440	421	230	190	77	50	2,100	180	780	80	1,640	90
関東運輸局	11,421	7,300	3,590	8,326	5,750	2,040	1,812	830	970	530	470	370	289	180	3,710	590	2,270	580	3,760	500
北陸信越運輸局	7,398	5,950	1,010	6,115	4,050	630	794	540	250	422	320	100	67	40	3,000	540	490	60	3,040	200
中部運輸局	6,405	4,550	1,530	4,743	3,580	850	963	510	450	578	370	200	121	90	2,540	560	870	120	2,060	230
近畿運輸局	9,229	7,230	1,530	7,236	5,910	870	1,208	790	410	588	390	200	197	150	1,530	310	1,370	430	5,380	180
中国運輸局	3,310	1,970	1,100	2,485	1,580	660	511	210	300	269	150	110	45	20	820	90	580	90	1,640	80
四国運輸局	2,488	1,750	580	2,051	1,510	380	270	130	140	136	70	50	31	10	520	70	250	30	1,610	10
九州運輸局	7,842	4,850	2,180	6,311	4,040	1,460	919	450	470	512	300	220	100	70	1,790	280	1,150	140	4,280	180
沖縄総合事務局	4,907	3,520	700	4,525	3,220	620	215	150	60	111	90	20	56	50	530	500	340	60	3,470	20

1) 宿泊目的割合不詳を含む。  
2) 宿泊施設タイプ不詳を含む。  
3) 長野県は北陸信越運輸局、福井県は中部運輸局に含まれる。

第1表 月(12区分)、施設所在地(47区分及び運輸局等)、従業者数(4区分)、宿泊目的割合(2区分)別施設数  
並びに月(12区分)、施設所在地(47区分及び運輸局等)、宿泊施設タイプ(6区分)別施設数(続き)

施設所在地(47区分 及び運輸局等)	従業者数(4区分)、宿泊目的割合(2区分)												宿泊施設タイプ(6区分)						(施設)			
	0～9人		10～29人		30～99人		100人以上		旅館	リゾート ホテル	ビジネス ホテル	シティ ホテル	簡易宿所	会社・団体 の宿泊所								
	1)	観光目的の 宿泊者が 50%未満	1)	観光目的の 宿泊者が 50%未満	1)	観光目的の 宿泊者が 50%以上	1)	観光目的の 宿泊者が 50%未満														
令和3年5月	61,639	41,890	15,460	48,290	34,320	9,710	7,998	4,220	3,770	4,285	2,620	1,660	1,066	740	320	17,490	3,440	8,670	1,740	28,580	1,610	
01北海道	3,654	2,020	1,140	2,876	1,610	780	445	200	240	252	160	100	81	60	20	860	270	550	140	1,750	40	
02青森県	505	260	220	344	190	130	103	60	60	51	20	30	7	10	0	230	10	110	10	140	-	
03岩手県	661	370	300	443	260	160	142	40	70	76	40	30	7	0	0	310	30	160	30	180	0	
04宮城県	688	360	300	443	260	160	142	40	70	76	40	30	7	0	0	310	30	160	30	180	0	
05秋田県	543	340	180	374	230	120	111	70	40	53	30	20	5	0	0	250	20	50	10	200	10	
06山形県	785	480	280	575	350	200	139	50	50	61	40	30	10	10	10	390	20	130	10	210	30	
07福島県	1,712	820	620	1,351	620	510	236	110	120	27	20	30	27	20	0	680	80	220	10	680	40	
08茨城県	625	360	240	434	180	116	65	30	90	65	40	40	10	10	0	260	10	210	20	100	10	
09栃木県	1,284	950	220	958	740	110	199	130	70	114	70	40	13	0	0	470	120	180	10	440	60	
10群馬県	1,024	860	160	784	690	90	144	90	50	84	60	20	12	10	-	580	60	80	20	260	20	
11埼玉県	373	180	190	206	140	180	89	10	70	67	20	40	10	10	0	100	10	150	20	90	10	
12千葉県	1,641	1,000	540	1,227	750	380	223	120	100	135	220	50	56	40	10	450	120	260	30	710	70	
13東京都	3,252	1,630	1,460	2,224	1,290	770	626	180	440	272	90	180	130	70	60	910	20	1,010	420	830	60	
14神奈川県	1,684	1,160	470	1,167	860	250	300	170	130	112	100	80	44	30	10	440	140	250	60	600	200	
15新潟県	1,830	1,350	360	1,495	230	230	120	90	112	112	80	30	19	10	10	1,080	140	130	20	440	10	
16富山県	424	280	140	300	210	90	69	40	30	7	40	20	0	0	0	160	20	90	10	130	20	
17石川県	887	740	90	653	570	30	127	80	50	87	70	10	20	20	0	220	20	80	20	530	20	
18福井県	811	550	230	694	480	190	65	40	20	47	30	20	5	10	-	450	20	60	10	270	-	
19山梨県	1,351	1,310	220	1,570	1,140	170	122	100	30	84	120	40	13	10	0	620	100	120	0	650	90	
20長野県	4,277	3,670	400	3,683	3,210	270	397	300	90	176	140	20	21	20	10	1,540	370	200	20	1,950	210	
21岐阜県	1,068	790	210	858	640	150	125	80	40	70	50	20	15	10	0	490	40	80	20	390	50	
22静岡県	2,499	1,980	440	1,835	1,540	210	371	220	150	246	180	70	47	40	10	830	390	260	40	830	140	
23愛知県	943	500	440	522	350	170	266	90	180	124	31	124	10	20	20	400	30	320	50	120	30	
24三重県	1,082	790	210	832	640	120	136	60	60	91	136	60	23	20	0	380	100	160	10	420	20	
25滋賀県	604	460	120	456	370	50	91	50	50	43	30	10	14	10	0	80	50	70	10	370	30	
26京都府	4,283	3,670	430	3,626	3,130	310	438	360	80	176	140	40	43	40	-	380	70	360	210	3,160	100	
27大阪府	1,494	860	560	976	630	270	290	130	160	160	70	90	66	40	30	60	60	630	160	610	10	
28兵庫県	1,550	1,140	360	1,131	550	200	229	140	90	134	80	50	50	40	10	620	100	200	40	540	10	
29奈良県	511	460	30	410	370	20	65	60	10	30	30	0	6	10	0	160	10	20	20	300	-	
30和歌山県	813	590	180	657	480	140	98	70	30	46	40	10	12	10	0	210	60	90	0	450	10	
31鳥取県	555	320	130	458	260	100	50	30	30	43	30	10	4	0	0	120	10	320	10	320	10	
32島根県	380	190	130	459	310	130	94	40	50	40	30	20	4	0	-	180	10	70	10	330	0	
33岡山県	790	460	280	624	390	104	104	40	70	55	20	30	7	0	0	130	40	140	30	410	40	
34広島県	939	580	310	670	480	150	174	60	110	76	40	30	19	10	10	180	20	190	40	480	20	
35山口県	432	250	180	277	170	110	89	30	50	55	30	20	11	10	0	190	10	120	10	100	10	
36徳島県	546	380	140	466	330	110	51	30	20	26	10	10	3	0	-	180	10	60	10	270	20	
37香川県	615	520	90	499	450	40	66	40	30	40	20	20	10	10	0	90	30	40	10	450	0	
38愛媛県	671	390	210	532	330	140	83	40	50	45	30	20	11	0	0	150	10	80	10	420	0	
39高知県	650	450	140	548	400	100	70	30	40	25	20	10	7	10	0	110	30	70	10	440	-	
40福岡県	1,141	630	420	760	480	190	223	70	150	127	60	70	31	10	20	200	40	310	60	470	70	
41佐賀県	358	270	60	251	200	30	68	40	30	33	30	10	6	0	0	130	10	30	10	170	20	
42長崎県	1,694	950	400	1,491	840	300	117	50	70	66	40	20	20	20	0	260	50	210	30	1,130	30	
43熊本県	1,097	800	290	814	620	180	175	110	60	93	60	40	15	10	10	350	30	150	20	530	20	
44大分県	1,313	1,010	230	1,098	870	160	136	60	50	70	50	20	9	10	0	440	40	130	10	680	20	
45宮崎県	565	290	200	447	230	140	73	30	40	38	20	20	7	10	0	120	20	100	10	300	20	
46鹿児島県	1,678	890	620	1,452	790	500	215	50	80	86	50	40	12	10	0	310	100	230	20	1,020	0	
47沖縄県	4,922	3,500	690	4,540	3,200	610	215	150	60	111	90	20	56	50	0	540	500	340	50	3,460	20	
運輸局等(再掲) 3)																						
北海道運輸局	3,654	2,020	1,140	2,876	1,610	780	445	200	240	252	160	100	81	60	20	860	270	550	140	1,750	40	
東北運輸局	4,894	2,640	1,950	3,549	1,940	1,300	847	410	440	421	230	190	77	50	20	2,090	180	790	80	1,650	90	
関東運輸局	11,453	7,330	3,620	8,351	5,790	2,050	1,819	830	960	994	520	470	289	180	110	3,820	590	2,260	570	3,680	510	
北陸信越運輸局	7,418	6,040	980	6,131	5,130	610	797	540	260	423	320	100	67	40	20	3,000	550	500	60	3,050	260	
中部運輸局	6,403	4,610	1,520	4,741	3,640	830	963	510	460	578	380	200	121	90	30	2,540	580	880	120	2,030	230	
近畿運輸局	9,255	7,190	1,660	7,256	5,860	990	1,211	790	420	589	380	210	199	150	50	1,500	330	1,370	430	5,430	170	
中国運輸局	3,312	1,990	1,090	2,488	1,600	660	511	220	290	268	150	120	45	20	20	800	90	590	100	1,640	80	
四国運輸局	2,482	580	220	2,045	1,500	380	270	130	140	136	80	50	31	30	10	520	70	250	30	1,580	30	
九州運輸局	7,846	4,840	2,220	6,313	4,040	1,490	920	440	480	513	300	220	100	70	30	1,810	280	1,150	140	4,290	180	
沖縄総合事務局	4,922	3,500	690	4,540	3,200	610	215	150	60	111	90	20	56	50	0	540	500	340	50	3,460	20	

1) 宿泊目的割合不詳を含む。  
2) 宿泊施設タイプ不詳を含む。  
3) 長野県は北陸信越運輸局、福井県は中部運輸局に含まれる。









































































第4表 年、月(12区分)、施設所在地(47区分及び運輸局等)、宿泊施設タイプ(6区分)別延べ宿泊者数(続き) (人泊)

施設所在地(47区分 及び運輸局等)	宿泊施設タイプ(6区分)													
	延べ 宿泊者数 1)				外国人延べ 宿泊者数 1)									
	旅館	リゾート ホテル	ビジネス ホテル	シティ ホテル	簡易宿所	会社・団体 の宿泊所	うち 外国人延べ 宿泊者数 1)	旅館	リゾート ホテル	ビジネス ホテル	シティ ホテル	簡易宿所	会社・団体 の宿泊所	
令和3年3月	27,143,980	4,012,040	3,313,940	14,579,210	3,397,270	1,585,700	225,760	267,770	13,620	25,280	120,410	76,870	27,500	3,670
01北海道	1,445,680	223,140	196,350	809,860	209,760	37,020	2,700	3,920	110	760	1,880	470	690	0
02青森県	268,700	39,060	5,700	202,590	13,480	7,860	-	0	0	0	770	70	130	-
03岩手県	380,520	94,990	47,670	185,560	40,640	11,330	320	1,770	40	50	1,250	420	10	0
04宮城県	537,110	84,030	23,670	360,930	35,750	31,160	1,590	3,310	360	70	2,630	250	10	0
05秋田県	176,850	36,720	6,820	109,220	19,690	4,160	250	220	10	40	130	40	0	0
06山形県	309,440	95,600	12,290	162,430	18,720	10,010	9,910	3,710	1,800	300	0	1,470	30	0
07福島県	786,450	170,160	62,730	474,440	26,290	49,140	3,710	1,800	300	0	3,700	60	0	0
08茨城県	384,020	46,580	11,030	305,130	18,270	1,680	1,330	2,100	120	30	1,750	190	10	0
09栃木県	553,760	139,250	33,830	248,330	11,000	19,520	3,830	2,270	70	190	1,990	30	0	0
10群馬県	435,060	205,190	46,710	156,420	15,910	9,420	1,410	1,280	100	100	670	40	460	0
11埼玉県	280,580	16,380	16,600	204,930	30,670	11,170	830	1,520	70	0	1,330	110	0	0
12千葉県	1,030,950	94,600	347,520	387,890	134,860	46,080	20,000	32,360	20	590	8,410	22,600	760	0
13東京都	2,863,640	79,420	11,490	1,817,370	751,050	173,120	30,030	47,310	2,350	420	21,800	16,800	5,580	320
14神奈川県	1,161,060	112,310	158,050	561,840	162,350	133,500	33,010	16,340	50	340	7,870	7,330	740	0
15新潟県	556,560	177,030	90,450	240,560	31,070	14,590	2,850	9,480	760	8,030	640	30	20	0
16富山県	204,850	41,300	6,400	132,070	15,220	4,840	5,030	970	0	0	920	40	10	0
17石川県	411,760	103,010	16,660	218,450	49,850	23,250	540	1,050	40	0	850	40	140	0
18福井県	208,810	78,830	15,390	95,600	10,290	8,690	0	590	20	0	450	50	60	0
19山梨県	357,610	84,330	76,950	147,210	4,690	40,820	3,600	1,280	10	550	440	10	270	0
20長野県	950,970	281,700	242,290	314,510	31,870	67,890	12,710	5,780	2,580	1,040	1,300	100	620	140
21岐阜県	348,990	95,050	39,820	187,740	12,330	10,760	2,960	1,960	70	20	1,570	1,260	120	0
22静岡県	1,230,320	273,480	281,500	538,530	61,270	53,970	21,570	4,990	270	530	2,930	340	810	110
23愛知県	991,090	83,450	49,760	660,240	152,420	29,330	9,890	9,990	1,250	310	3,690	1,670	40	3,040
24三重県	476,610	118,020	98,050	240,040	9,430	8,150	2,780	640	10	30	480	50	70	10
25滋賀県	227,410	41,690	31,780	115,730	23,750	13,110	1,340	1,550	20	160	710	20	650	0
26京都府	1,160,510	70,510	40,290	629,390	232,520	177,090	7,660	20,930	360	40	4,610	8,960	6,650	20
27大阪府	1,586,870	12,910	138,000	924,290	432,570	61,200	1,360	20,150	0	1,260	7,500	10,300	1,090	0
28兵庫県	802,890	183,480	87,710	332,670	147,780	37,480	13,780	5,020	480	40	3,010	1,110	390	0
29奈良県	147,910	20,530	13,190	49,970	35,480	28,740	0	1,010	120	210	0	410	210	0
30和歌山県	321,700	105,710	82,100	91,180	7,840	33,250	1,620	970	80	90	180	0	620	0
31鳥取県	230,770	63,940	9,970	129,060	18,190	10,500	0	1,100	20	10	1,050	0	10	0
32島根県	250,460	78,020	4,140	143,580	13,990	9,620	1,120	890	0	0	710	60	110	0
33岡山県	375,690	29,720	14,200	272,220	44,470	13,470	960	2,330	230	10	1,890	140	70	0
34広島県	510,790	33,580	29,190	343,870	74,430	26,440	3,270	3,610	240	20	1,950	1,060	340	0
35山口県	281,690	46,640	10,320	200,560	13,300	10,190	680	2,430	70	0	2,320	10	30	0
36徳島県	149,630	29,630	13,900	77,250	14,570	12,410	1,870	3,950	10	250	3,540	10	140	0
37香川県	227,940	31,930	27,940	102,880	36,080	29,090	30	1,350	10	130	540	20	640	0
38愛媛県	242,630	46,750	5,510	140,940	26,610	21,450	1,370	2,570	0	0	910	110	1,550	0
39高知県	171,400	28,890	13,000	99,440	15,480	14,590	-	410	30	0	90	80	200	-
40福岡県	868,040	33,450	38,670	602,650	152,270	32,240	8,770	6,480	170	130	4,530	1,130	520	0
41佐賀県	140,030	41,490	14,700	68,850	5,910	7,600	1,490	410	10	0	310	50	60	0
42長崎県	447,010	57,430	82,310	251,210	42,340	12,440	1,280	15,690	480	300	14,390	470	50	0
43熊本県	420,140	83,340	33,960	238,180	36,040	27,510	2,120	2,740	810	20	900	150	870	0
44大分県	384,630	96,500	67,150	172,940	19,550	26,050	2,440	2,400	220	170	1,640	20	370	0
45宮崎県	292,920	17,020	39,820	220,100	6,370	9,500	110	1,480	120	90	950	10	300	0
46鹿児島県	460,100	69,900	44,970	266,500	37,470	39,960	1,300	1,020	40	90	680	90	110	0
47沖縄県	1,091,450	17,150	515,400	337,910	93,370	124,300	3,330	16,820	1,410	9,460	2,220	1,770	1,960	0
運輸局等(再掲) 2)														
北海道運輸局	1,445,680	223,140	156,350	809,860	209,760	37,020	2,700	3,920	110	760	1,880	470	690	0
東北運輸局	2,459,080	520,550	198,870	1,495,170	154,570	113,660	15,780	8,620	820	170	6,570	870	160	30
関東運輸局	7,066,680	778,060	800,190	3,829,120	1,128,800	435,310	94,050	104,460	2,790	2,120	44,260	47,100	7,830	320
北陸信越運輸局	2,124,140	603,030	355,810	905,580	128,020	110,560	21,130	17,280	3,360	9,070	3,700	210	780	140
中部運輸局	3,255,810	648,830	484,530	1,728,140	245,750	110,910	37,190	18,160	1,630	880	9,100	2,230	1,090	3,150
近畿運輸局	4,247,290	433,930	393,070	2,143,230	879,940	350,870	25,770	49,640	1,040	1,590	16,280	20,800	9,610	20
中国運輸局	1,649,390	251,000	67,820	1,089,280	164,380	70,220	6,030	10,360	570	40	7,910	1,280	560	0
四国運輸局	791,600	137,200	60,340	420,500	92,470	77,550	3,270	8,280	60	380	5,090	220	2,530	0
九州運輸局	3,012,860	399,130	321,560	1,820,420	299,950	155,300	16,500	30,230	1,840	800	23,390	1,920	2,280	0
沖縄総合事務局	1,091,450	17,150	515,400	337,910	93,370	124,300	3,330	16,820	1,410	9,460	2,220	1,770	1,960	0

1) 宿泊施設タイプ不詳を含む。

2) 長野県は北陸信越運輸局、福井県は中部運輸局に含まれる。

第4表 年、月(12区分)、施設所在地(47区分及び運輸局等)、宿泊施設タイプ(6区分)別延べ宿泊者数(続き) (人泊)

施設所在地(47区分 及び運輸局等)	宿泊施設タイプ(6区分)										宿泊施設タイプ(6区分)					
	延べ 宿泊者数 1)	旅館	リゾート ホテル	ビジネス ホテル	シティ ホテル	簡易宿所	会社・団体 の宿泊所	うち 外国人延べ 宿泊者数 1)	旅館	リゾート ホテル	ビジネス ホテル	シティ ホテル	簡易宿所	会社・団体 の宿泊所		
															2,595,190	12,658,900
令和3年4月	22,324,460	2,808,410	2,595,190	12,658,900	2,744,390	1,277,830	226,940	228,470	8,900	13,560	115,700	64,780	22,030	3,510		
01北海道	1,221,760	162,040	78,550	740,050	190,640	43,470	7,010	2,900	10	200	1,240	340	1,110	0		
02青森県	243,820	36,430	6,340	182,620	13,860	4,570	-	1,680	0	10	1,400	250	0	-		
03岩手県	295,120	66,330	32,030	157,150	31,130	8,290	200	200	20	10	740	150	50	0		
04宮城県	383,330	43,180	14,430	274,080	32,420	27,450	780	2,660	30	250	2,020	50	300	0		
05秋田県	171,740	47,940	9,270	93,480	16,940	3,430	660	490	20	10	280	30	150	0		
06山形県	191,690	49,700	4,090	106,430	10,110	5,840	10	670	110	0	170	30	0	350		
07福島県	606,770	127,810	55,170	365,630	20,850	35,290	2,030	2,320	660	640	960	30	20	0		
08茨城県	337,570	38,440	10,520	269,080	17,000	1,530	1,000	1,570	30	20	1,400	130	0	0		
09栃木県	471,090	110,850	105,350	223,740	11,040	15,090	5,010	1,690	80	250	1,350	10	0	0		
10群馬県	389,280	180,310	41,040	142,130	17,100	6,970	1,730	340	20	610	1,110	40	100	0		
11埼玉県	277,100	15,490	12,450	202,810	27,550	17,010	1,790	1,440	50	0	1,200	100	80	0		
12千葉県	1,032,990	82,560	416,170	328,610	126,050	48,070	18,740	32,010	50	520	8,620	21,890	940	0		
13東京都	2,851,110	57,540	13,470	1,865,900	718,290	163,770	32,140	54,470	1,300	380	27,210	19,800	5,760	20		
14神奈川県	1,068,120	77,880	134,310	542,770	152,000	114,420	46,740	16,500	130	370	9,700	5,520	740	30		
15新潟県	415,170	103,630	30,690	235,260	29,570	14,300	1,720	940	70	20	780	60	10	0		
16富山県	177,370	32,480	6,890	120,020	12,200	5,200	570	600	10	0	520	20	0	0		
17石川県	321,370	80,210	16,170	177,130	32,550	14,580	730	600	0	10	740	10	80	0		
18福井県	145,970	40,780	7,400	84,170	5,160	5,160	-	590	30	0	540	20	0	-		
19山梨県	288,790	69,210	61,330	124,740	3,540	26,220	3,750	940	60	380	190	10	300	0		
20長野県	592,400	135,920	111,930	270,960	29,330	32,820	11,450	1,940	220	350	700	70	470	130		
21岐阜県	271,170	72,580	24,830	150,600	11,540	8,850	2,770	1,090	30	10	900	150	0	0		
22静岡県	1,035,970	208,990	190,980	487,890	49,290	78,910	19,900	4,950	250	490	3,210	410	580	0		
23愛知県	854,090	64,150	32,280	593,360	128,310	27,250	8,740	8,750	1,490	170	2,930	1,180	30	2,940		
24三重県	352,590	71,690	71,420	194,240	8,170	5,360	1,710	1,000	20	40	930	0	10	0		
25滋賀県	286,330	22,940	33,650	177,320	11,960	10,220	1,020	1,340	10	90	590	20	630	0		
26京都府	722,020	38,110	39,280	417,170	128,860	93,240	5,360	5,580	100	70	1,800	1,560	2,050	10		
27大阪府	1,135,270	6,560	80,480	725,080	282,110	40,160	880	18,260	160	30	2,220	1,260	1,200	0		
28兵庫県	561,680	81,900	84,410	266,350	21,770	17,740	3,730	160	160	10	180	210	70	0		
29奈良県	106,940	17,770	8,290	38,860	23,240	18,780	0	530	70	10	180	20	500	0		
30和歌山県	218,300	69,010	47,800	74,340	5,640	20,240	1,270	800	70	30	160	20	10	0		
31鳥取県	167,640	38,320	6,540	105,370	13,390	4,020	0	700	10	0	610	10	60	0		
32島根県	211,250	52,780	4,350	132,480	10,070	690	890	120	0	0	700	50	20	0		
33岡山県	263,820	21,180	12,390	184,030	33,560	12,410	250	1,140	10	0	1,020	90	20	0		
34広島県	434,250	24,410	20,690	311,810	49,710	22,790	4,840	3,460	330	70	2,150	810	100	0		
35山口県	243,890	36,780	7,910	174,680	12,660	11,420	420	1,130	50	0	1,040	10	30	0		
36徳島県	125,390	18,430	13,800	72,740	10,320	8,540	1,550	740	20	0	150	30	130	20		
37香川県	152,360	17,480	18,970	80,010	23,660	12,090	150	340	10	150	240	30	300	0		
38愛媛県	167,910	23,010	2,370	108,770	15,910	17,250	590	1,770	0	0	530	40	1,210	0		
39高知県	173,860	25,200	9,380	81,090	12,200	9,990	-	420	20	0	170	20	210	-		
40福岡県	756,980	24,710	29,940	554,810	116,330	24,290	6,920	5,590	100	50	3,790	620	1,030	0		
41佐賀県	107,930	28,600	6,060	59,940	4,040	7,910	1,380	1,090	10	0	950	20	120	0		
42長崎県	364,150	51,360	64,630	201,230	32,640	12,530	1,760	18,670	740	50	17,160	660	70	0		
43熊本県	405,320	79,630	33,150	239,710	31,190	18,920	2,720	2,150	730	20	680	190	530	0		
44大分県	321,530	79,520	147,320	168,770	18,040	1,560	1,720	1,720	320	80	520	10	790	0		
45宮崎県	240,490	16,620	30,570	178,250	5,910	8,820	320	470	80	50	350	0	0	0		
46鹿児島県	349,250	46,150	37,290	207,240	30,180	27,600	780	920	0	30	540	80	270	0		
47沖縄県	947,490	11,780	457,920	265,300	83,900	126,830	1,750	15,180	970	8,030	2,920	1,430	1,830	0		
運輸局等(再掲) 2)																
北海道運輸局	1,221,760	162,040	78,550	740,050	190,640	43,470	7,010	2,900	10	200	1,240	340	1,110	0		
東北運輸局	1,892,480	371,380	121,330	1,179,390	121,720	89,150	9,500	8,790	860	910	5,570	550	540	350		
関東運輸局	6,716,060	632,280	794,640	3,699,790	1,072,580	393,090	110,900	109,730	2,030	1,930	50,290	47,510	7,920	50		
北陸信越運輸局	1,506,320	352,250	165,680	803,370	103,650	66,890	14,470	4,070	290	380	2,490	190	590	130		
中部運輸局	2,659,790	459,200	326,920	1,510,260	205,770	125,530	33,120	16,370	1,820	700	8,520	1,760	630	2,940		
近畿運輸局	2,930,540	236,290	293,900	1,621,250	546,680	206,150	26,260	30,230	400	900	14,090	10,320	4,520	10		
中国運輸局	1,320,860	173,480	51,870	908,380	120,200	60,720	6,300	7,310	520	70	5,520	970	230	0		
四国運輸局	583,510	84,120	44,520	342,600	62,090	47,880	2,300	3,270	40	150	1,090	120	1,860	20		
九州運輸局	2,545,660	326,590	259,850	1,588,500	237,150	118,110	15,440	30,610	1,960	290	23,980	1,580	2,800	0		
沖縄総合事務局	947,490	11,780	457,920	265,300	83,900	126,830	1,750	15,180	970	8,030	2,920	1,430	1,830	0		

1) 宿泊施設タイプ不詳を含む。

2) 長野県は北陸信越運輸局、福井県は中部運輸局に含まれる。

第4表 年、月(12区分)、施設所在地(47区分及び運輸局等)、宿泊施設タイプ(6区分)別延べ宿泊者数(続き) (人泊)

施設所在地(47区分 及び運輸局等)	宿泊施設タイプ(6区分)										宿泊施設タイプ(6区分)				
	延べ 宿泊者数 1)	旅館	リゾート ホテル	ビジネス ホテル	シティ ホテル	簡易宿所	会社・団体 の宿泊所	外国人延べ 宿泊者数 1)	旅館	リゾート ホテル	ビジネス ホテル	シティ ホテル	簡易宿所	会社・団体 の宿泊所	
															うち 外国人延べ 宿泊者数 1)
令和3年5月	20,725,720	2,926,020	2,458,170	11,289,650	2,384,590	1,477,910	182,430	238,970	12,240	14,270	97,410	76,010	31,840	7,160	
01北海道	1,168,190	167,550	106,030	627,960	171,000	91,660	3,990	2,920	70	120	1,440	580	710	0	
02青森県	242,360	37,990	7,770	177,020	11,450	8,130	-	1,700	50	10	1,480	50	120	-	
03岩手県	351,070	91,280	52,030	160,370	34,650	12,290	440	40	30	370	170	200	0	0	
04宮城県	416,960	60,440	17,590	264,710	30,610	42,510	1,090	4,280	30	110	3,530	270	340	0	
05秋田県	83,380	14,840	82,760	20,320	5,820	1,320	1,090	50	320	380	1,090	330	0	500	
06山形県	241,630	67,590	10,990	130,590	16,560	10,820	5,080	2,040	1,120	0	350	50	10	0	
07福島県	579,190	127,150	59,350	338,210	10,990	40,510	2,990	1,840	630	0	1,180	20	10	0	
08茨城県	341,480	40,210	8,700	271,150	18,030	2,630	770	1,230	0	20	920	290	0	0	
09栃木県	521,420	138,080	113,740	231,770	10,670	21,960	5,200	2,110	400	90	1,420	90	110	0	
10群馬県	350,190	154,100	35,780	126,810	11,250	18,090	11,250	10	1,940	890	490	90	200	0	
11埼玉県	260,720	15,900	13,700	185,480	28,980	15,650	1,010	1,020	70	0	790	160	0	0	
12千葉県	984,570	101,210	352,640	356,270	104,850	55,210	14,380	35,320	660	560	8,470	24,280	1,350	0	
13東京都	2,485,260	68,110	16,810	1,568,230	670,760	129,820	26,880	52,400	1,580	450	19,200	24,660	6,440	40	
14神奈川県	1,075,320	95,780	139,480	556,000	153,690	105,830	24,550	18,440	230	410	8,860	8,030	910	0	
15新潟県	458,730	129,010	31,960	234,300	26,140	34,570	2,740	1,470	390	0	960	120	0	0	
16富山県	156,810	28,780	6,880	101,960	10,860	7,660	650	630	0	0	540	70	20	0	
17石川県	264,120	63,380	12,520	140,790	32,550	14,320	560	790	40	20	420	80	250	0	
18福井県	141,120	45,790	8,200	74,670	7,210	5,250	-	660	40	120	490	40	0	-	
19山梨県	361,650	87,500	78,260	142,500	4,600	44,720	4,070	1,850	40	630	280	10	880	0	
20長野県	702,050	166,530	143,040	271,690	32,380	76,280	12,130	6,070	1,090	990	1,120	100	2,780	0	
21岐阜県	266,660	73,640	22,360	141,120	11,860	15,830	1,850	1,390	210	10	840	270	60	0	
22静岡県	1,095,250	213,140	218,860	493,580	49,220	101,250	19,210	5,990	700	560	3,700	180	850	0	
23愛知県	774,890	68,620	33,030	527,420	105,780	32,030	8,010	9,770	1,220	70	3,550	1,820	80	3,040	
24三重県	346,260	65,490	69,610	192,390	8,700	8,530	1,540	620	10	40	380	10	180	10	
25滋賀県	193,780	24,640	34,620	97,280	16,340	20,270	620	5,790	10	70	650	20	5,040	0	
26京都府	592,470	28,140	27,900	305,350	83,760	75,810	1,500	3,260	50	20	1,500	860	830	0	
27大阪府	816,850	5,630	27,570	550,890	194,740	30,900	7,120	21,270	30	180	7,340	8,710	1,440	3,570	
28兵庫県	444,880	62,890	61,500	220,710	66,790	18,780	14,200	4,060	240	10	2,230	1,550	40	0	
29奈良県	100,250	15,640	6,850	27,570	22,700	27,500	-	300	80	70	90	70	50	-	
30和歌山県	212,090	63,980	46,670	74,800	5,240	20,200	1,180	710	70	30	180	20	420	0	
31鳥取県	167,890	38,380	6,900	104,690	12,620	5,280	0	1,610	0	0	1,590	20	0	0	
32島根県	213,170	51,870	5,660	131,090	9,670	14,780	100	1,430	60	10	670	30	660	0	
33岡山県	218,710	19,610	9,000	154,400	25,860	8,740	1,090	1,170	10	0	1,050	50	70	0	
34広島県	375,720	24,190	16,880	271,510	42,820	16,960	3,350	3,220	190	50	2,150	760	80	0	
35山口県	246,210	35,670	8,400	175,510	11,200	14,510	920	1,770	10	30	1,380	10	130	0	
36徳島県	100,500	13,590	9,460	60,210	8,540	6,940	1,750	600	180	0	120	10	300	0	
37香川県	133,840	14,890	15,590	67,720	21,300	14,340	10	1,410	10	110	870	20	400	0	
38愛媛県	143,970	19,410	2,600	90,780	12,960	17,750	470	3,030	0	0	2,110	20	890	0	
39高知県	139,910	26,590	8,090	80,390	10,990	13,850	-	410	50	0	170	10	190	-	
40福岡県	561,570	19,560	18,460	411,640	89,510	19,380	3,020	6,350	120	80	5,000	310	850	0	
41佐賀県	97,390	30,320	6,800	49,640	4,020	5,420	1,180	180	0	0	120	20	40	0	
42長崎県	257,640	30,600	38,700	154,510	21,120	12,200	520	4,920	290	50	4,350	180	60	0	
43熊本県	334,310	57,640	24,730	202,430	24,180	24,400	920	3,240	660	0	990	80	1,510	0	
44大分県	258,310	67,960	44,670	110,870	12,120	21,170	1,510	1,280	190	50	380	10	650	0	
45宮崎県	178,620	15,230	20,620	125,540	7,940	9,200	80	670	20	70	480	0	90	0	
46鹿児島県	353,650	56,150	35,830	191,320	29,900	39,280	1,170	1,350	20	90	870	60	320	0	
47沖縄県	859,680	12,810	406,480	233,020	67,150	138,820	1,290	15,610	1,210	9,210	1,820	1,370	2,000	0	
運輸局等(再掲)2)															
北海道運輸局	1,168,190	167,550	106,030	627,960	171,000	91,660	3,990	2,920	70	120	1,440	580	710	0	
東北運輸局	2,039,650	467,830	162,570	1,153,660	124,580	120,090	10,920	11,760	1,920	150	7,240	1,000	940	500	
関東運輸局	6,380,600	700,900	759,110	3,438,210	1,002,820	393,910	78,800	3,080	3,080	2,170	40,440	57,610	9,880	40	
北陸信越運輸局	1,581,710	387,700	194,400	748,750	101,930	132,840	16,090	16,090	1,520	990	3,040	370	3,040	0	
中部運輸局	2,624,180	466,580	352,060	1,429,180	182,770	162,890	30,610	18,430	2,160	790	8,950	2,320	1,170	3,040	
近畿運輸局	2,290,320	200,910	205,120	1,276,600	389,580	193,480	24,630	35,390	480	310	11,980	11,240	7,820	3,570	
中国運輸局	1,221,690	169,730	46,840	837,200	102,170	60,280	5,460	9,200	270	90	7,040	860	940	0	
四国運輸局	518,220	74,460	35,750	299,110	53,790	52,880	2,220	5,450	230	110	3,270	60	1,770	0	
九州運輸局	2,041,480	277,460	189,800	1,245,950	188,800	131,060	8,410	17,990	1,300	330	12,190	670	3,500	0	
沖縄総合事務局	859,680	12,810	406,480	233,020	67,150	138,820	1,290	15,610	1,210	9,210	1,820	1,370	2,000	0	

1) 宿泊施設タイプ不詳を含む。  
2) 長野県は北陸信越運輸局、福井県は中部運輸局に含まれる。

第4表 年、月(12区分)、施設所在地(47区分及び運輸局等)、宿泊施設タイプ(6区分)別延べ宿泊者数(続き) (人泊)

施設所在地(47区分 及び運輸局等)	延べ 宿泊者数 1)						宿泊施設タイプ(6区分)						宿泊施設タイプ(6区分)						
	旅館	リゾート ホテル	ビジネス ホテル	シティ ホテル	簡易宿所	会社・団体 の宿泊所	うち 外国人延べ 宿泊者数 1)	旅館	リゾート ホテル	ビジネス ホテル	シティ ホテル	簡易宿所	会社・団体 の宿泊所	延べ 宿泊者数 1)	リゾート ホテル	ビジネス ホテル	シティ ホテル	簡易宿所	会社・団体 の宿泊所
令和3年6月	19,903,350	2,355,830	1,971,830	11,571,380	2,679,420	1,163,500	158,170	245,430	14,160	16,440	102,100	84,700	24,080	2,790					
01北海道	1,086,360	139,990	80,620	652,190	163,550	46,580	3,440	2,230	290	20	1,370	180	370	0					
02青森県	253,410	31,070	6,570	195,890	12,460	7,420	-	920	10	10	780	10	100	-					
03岩手県	344,270	74,330	40,340	183,270	37,200	8,830	300	440	10	10	160	180	80	0					
04宮城県	459,250	69,550	16,610	286,740	35,710	49,050	1,490	3,620	850	50	2,140	260	320	0					
05秋田県	198,060	63,690	11,270	89,130	23,490	8,980	1,500	680	10	140	100	130	300	0					
06山形県	247,590	69,210	13,540	126,800	19,470	13,960	4,600	2,030	1,520	0	1,700	10	310	0					
07福島県	568,360	111,750	60,370	343,890	9,470	39,570	3,030	2,350	1,020	0	1,290	30	20	0					
08茨城県	308,430	28,910	7,900	253,940	15,480	1,380	820	870	0	20	690	160	0	0					
09栃木県	456,960	121,820	89,110	222,240	8,540	11,080	4,160	2,530	70	160	2,290	10	0	0					
10群馬県	283,630	99,090	30,000	136,200	11,620	5,550	1,160	690	40	10	570	10	60	0					
11埼玉県	242,060	11,260	9,830	174,380	33,470	11,290	1,840	930	60	0	860	10	0	0					
12千葉県	926,990	82,110	331,070	328,260	126,820	44,940	13,790	43,600	30	320	11,390	28,470	3,390	0					
13東京都	2,785,890	75,590	11,870	1,736,900	785,180	144,690	28,810	69,080	2,780	1,090	28,070	29,610	5,870	510					
14神奈川県	1,014,460	75,280	118,560	527,700	156,400	120,020	16,500	14,600	190	900	7,020	5,660	820	0					
15新潟県	454,290	125,100	25,970	250,520	27,520	22,460	2,730	1,280	0	10	880	390	0	0					
16富山県	142,480	23,920	4,160	98,450	11,250	4,290	420	660	210	0	420	40	0	0					
17石川県	218,600	40,890	6,980	130,060	29,630	10,680	370	690	40	0	350	30	280	0					
18福井県	144,470	43,920	6,660	82,780	7,250	3,870	-	720	0	150	490	50	40	-					
19山梨県	280,300	67,510	50,530	128,000	3,630	28,030	2,590	590	70	110	120	10	280	0					
20長野県	605,770	120,190	122,300	268,300	34,020	52,310	8,660	4,450	280	400	1,110	90	2,580	0					
21岐阜県	195,340	45,190	13,140	116,800	8,160	10,290	1,750	1,240	10	50	460	670	40	0					
22静岡県	919,150	156,300	157,720	471,820	56,020	57,440	19,840	8,820	170	500	7,270	450	430	0					
23愛知県	759,620	47,540	22,040	547,770	119,000	16,980	6,290	8,650	1,200	50	3,140	2,260	20	1,970					
24三重県	326,290	55,490	57,450	194,170	10,670	6,820	1,690	900	80	10	800	20	0	0					
25滋賀県	168,710	15,540	24,700	98,130	15,220	14,430	700	1,410	0	50	450	60	840	0					
26京都府	613,150	33,950	29,480	347,770	116,000	84,100	1,840	4,520	20	140	2,180	1,260	920	0					
27大阪府	1,062,550	5,680	64,360	663,780	297,930	29,690	1,100	17,910	110	440	5,840	9,090	2,420	0					
28兵庫県	506,580	59,370	60,540	263,400	90,850	17,590	14,830	5,430	540	10	2,200	2,610	70	0					
29奈良県	81,720	13,610	7,260	24,060	20,310	16,480	-	170	0	170	80	20	0	-					
30和歌山県	202,060	56,850	38,580	75,640	6,540	22,980	1,470	260	70	30	80	20	60	0					
31鳥取県	194,960	32,200	6,690	99,100	13,510	3,450	0	1,190	120	0	950	10	110	0					
32島根県	185,360	44,480	3,840	117,200	8,230	11,600	0	1,580	50	90	500	20	920	0					
33岡山県	240,340	16,380	5,210	187,290	24,380	6,940	150	0	0	0	680	30	0	0					
34広島県	298,030	17,160	8,900	224,640	34,500	10,560	2,270	2,300	350	0	1,390	460	100	0					
35山口県	215,460	26,160	6,070	165,650	9,450	7,270	850	1,450	0	30	1,290	20	110	0					
36徳島県	101,200	12,720	7,420	66,160	10,140	4,090	670	270	70	0	170	0	30	0					
37香川県	121,620	11,150	12,250	69,390	21,700	7,120	0	2,040	1,320	40	540	90	50	0					
38愛媛県	171,020	15,300	2,800	117,600	16,130	18,620	560	2,120	0	0	1,090	110	920	0					
39高知県	97,960	13,160	5,420	63,780	8,590	7,000	0	100	10	0	80	10	10	-					
40福岡県	561,410	14,390	16,650	425,550	88,930	13,220	2,660	6,830	0	170	5,940	350	380	0					
41佐賀県	88,590	19,150	6,400	53,850	4,080	4,110	1,010	180	10	0	130	0	50	0					
42長崎県	243,970	23,440	29,920	153,450	21,880	14,740	540	2,190	150	70	1,870	800	10	0					
43熊本県	274,870	44,540	14,560	175,840	22,530	15,870	1,480	1,980	700	0	520	100	670	0					
44大分県	215,570	39,200	33,600	117,990	16,180	7,800	800	1,100	160	0	930	10	0	0					
45宮崎県	199,570	13,050	17,810	148,260	10,130	10,140	180	540	50	100	380	10	0	0					
46鹿児島県	289,400	33,110	23,120	184,360	22,780	25,510	510	480	0	40	430	10	10	0					
47沖縄県等(再掲) 2)	587,230	15,420	251,630	182,270	53,150	83,650	770	18,060	1,470	11,210	2,460	1,550	1,380	0					
北海道運輸局	1,086,360	139,990	80,620	652,190	163,550	46,580	3,440	2,230	290	20	1,370	180	370	0					
東北運輸局	2,070,940	419,710	148,690	1,225,730	138,070	127,800	10,930	10,040	3,430	220	4,640	630	830	310					
関東運輸局	6,298,710	561,580	648,880	3,507,620	1,141,140	366,980	69,670	132,900	3,250	2,600	51,020	63,940	10,430	510					
北陸信越運輸局	1,421,150	310,090	159,410	747,320	102,410	89,730	12,190	7,100	530	420	2,760	540	2,850	0					
中部運輸局	2,344,870	349,450	257,000	1,413,340	201,090	95,410	29,570	20,340	1,750	750	12,150	3,460	540	1,970					
近畿運輸局	2,634,770	185,000	224,930	1,472,780	546,850	185,280	19,930	29,710	760	680	10,820	13,130	4,330	0					
中国運輸局	1,094,140	136,390	30,710	793,880	90,080	39,820	3,260	520	1,220	120	4,810	530	1,230	0					
四国運輸局	491,800	52,330	27,890	316,940	56,570	36,840	1,240	4,540	1,400	40	1,880	210	1,020	0					
九州運輸局	1,873,380	186,880	142,070	1,259,290	186,520	91,390	7,180	13,300	1,060	390	10,200	540	1,110	0					
沖縄総合事務局	587,230	15,420	251,630	182,270	53,150	83,650	770	18,060	1,470	11,210	2,460	1,550	1,380	0					

1) 宿泊施設タイプ不詳を含む。

2) 長野県は北陸信越運輸局、福井県は中部運輸局に含まれる。

第4表 年、月(12区分)、施設所在地(47区分及び運輸局等)、宿泊施設タイプ(6区分)別延べ宿泊者数(続き) (人泊)

施設所在地(47区分 及び運輸局等)	宿泊施設タイプ(6区分)										宿泊施設タイプ(6区分)					
	延べ 宿泊者数 1)	旅館	リゾート ホテル	ビジネス ホテル	シティ ホテル	簡易宿所	会社・団体 の宿泊所	外国人延べ 宿泊者数 1)	旅館	リゾート ホテル	ビジネス ホテル	シティ ホテル	簡易宿所	会社・団体 の宿泊所		
															うち 外国人延べ 宿泊者数 1)	
令和3年7月	30,198,750	4,460,510	4,033,010	15,232,830	3,875,890	2,321,140	273,050	784,720	24,960	61,180	324,860	338,320	30,850	4,560		
01北海道	2,016,500	293,050	231,460	1,030,760	297,320	154,970	8,940	15,620	400	300	4,520	8,410	2,000	0		
02青森県	334,600	54,690	11,730	233,120	18,490	16,570	-	940	10	0	840	60	20	-		
03岩手県	428,690	105,850	72,680	195,230	39,950	14,290	690	2,220	20	470	1,070	650	10	0		
04宮城県	615,920	105,440	31,200	371,090	41,000	64,490	2,720	9,430	30	2,270	4,810	1,890	440	0		
05秋田県	257,040	91,730	16,950	114,990	24,310	8,030	1,030	2,240	0	240	2,900	260	290	0		
06山形県	320,210	112,160	13,910	149,180	21,680	8,590	2,380	850	920	280	80	80	0	250		
07福島県	732,480	166,850	105,750	385,310	20,840	46,980	6,740	4,540	630	350	2,580	980	10	0		
08茨城県	390,700	59,010	10,050	295,000	23,530	2,470	1,640	4,510	10	30	1,350	3,100	10	0		
09栃木県	658,920	193,630	160,720	255,930	13,460	26,850	8,320	2,530	80	40	1,790	480	150	0		
10群馬県	465,010	182,410	76,490	161,680	15,490	24,530	4,400	2,450	120	0	480	1,310	550	0		
11埼玉県	334,270	18,900	18,150	238,030	43,540	12,030	3,630	7,330	60	370	3,720	3,140	40	0		
12千葉県	1,358,800	146,970	529,980	445,520	144,050	72,660	19,020	67,090	230	6,020	18,610	38,370	3,860	0		
13東京都	3,825,180	102,150	30,580	2,375,350	1,067,880	213,790	35,330	450,820	5,550	3,740	207,210	226,210	5,810	2,300		
14神奈川県	1,293,110	109,620	152,500	664,670	197,300	141,800	27,210	42,400	2,300	1,590	17,170	18,040	2,030	1,280		
15新潟県	659,820	208,330	65,610	294,820	36,600	50,390	4,070	1,920	120	340	740	610	120	0		
16富山県	239,240	48,430	10,240	149,490	13,420	16,860	850	2,390	1,570	0	590	190	40	0		
17石川県	438,850	118,810	21,180	214,760	56,350	26,450	1,310	2,180	50	0	620	1,280	230	0		
18福井県	241,450	102,150	15,540	103,360	11,750	8,640	-	880	40	150	500	180	0	-		
19山梨県	481,320	130,840	110,550	148,710	5,740	79,770	5,720	6,070	1,700	2,250	170	40	1,900	0		
20長野県	1,127,580	278,650	279,030	330,880	44,180	171,680	23,150	5,170	390	1,280	1,610	1,410	450	20		
21岐阜県	366,010	118,200	46,840	155,670	14,680	25,630	4,980	5,010	1,070	0	840	3,050	50	0		
22静岡県	1,372,520	275,420	318,340	571,210	69,540	113,860	24,170	21,970	1,020	9,760	7,520	1,910	1,630	140		
23愛知県	1,040,370	76,330	50,180	705,360	149,490	51,080	7,930	6,980	220	100	4,330	2,300	40	0		
24三重県	493,180	114,270	110,170	240,900	10,830	14,200	2,800	1,320	40	10	1,190	40	50	0		
25滋賀県	282,150	43,210	58,160	161,690	27,900	3,310	3,310	2,970	90	180	520	260	590	0		
26京都府	1,037,200	86,830	58,080	514,300	210,660	160,830	6,510	7,650	80	430	2,580	2,520	2,040	0		
27大阪府	1,553,660	9,800	167,500	872,960	439,320	60,600	3,480	19,760	80	1,390	7,340	10,000	980	50		
28兵庫県	860,790	138,020	156,230	331,930	148,180	63,870	22,560	6,800	1,310	40	3,050	2,340	60	0		
29奈良県	141,890	27,170	12,990	30,600	29,810	41,330	-	290	180	0	90	180	0	-		
30和歌山県	387,180	141,530	95,220	92,960	7,960	45,940	3,570	790	70	500	160	20	30	0		
31鳥取県	216,910	56,890	4,300	128,280	16,920	9,520	0	1,380	50	0	1,200	10	110	0		
32島根県	236,380	64,900	6,360	135,130	12,380	16,830	770	800	140	0	630	30	0	0		
33岡山県	349,510	27,120	9,460	243,160	49,370	20,020	380	2,200	0	450	1,090	660	0	0		
34広島県	496,850	44,770	35,770	319,710	62,010	31,740	2,850	4,010	250	580	2,130	970	80	0		
35山口県	294,560	58,480	15,370	189,680	12,970	16,130	1,930	1,830	270	90	1,240	200	40	0		
36徳島県	153,480	25,660	22,700	73,150	12,840	16,940	2,200	1,270	750	120	320	20	80	0		
37香川県	217,280	29,410	40,020	98,030	31,920	17,770	140	1,870	20	120	1,120	210	390	0		
38愛媛県	247,250	45,460	4,250	142,010	24,870	29,600	1,260	2,470	660	0	770	70	970	0		
39高知県	171,730	29,270	13,400	93,370	15,910	19,780	-	1,670	0	10	1,000	580	80	-		
40福岡県	884,530	30,970	40,140	627,800	141,860	34,310	7,720	8,230	10	220	6,260	1,180	510	0		
41佐賀県	149,380	47,070	15,040	63,250	6,700	16,290	1,010	1,840	0	70	180	1,560	40	0		
42長崎県	442,030	54,610	97,770	208,280	43,500	33,890	2,980	5,860	330	150	4,910	440	40	0		
43熊本県	436,460	89,900	38,310	238,450	33,730	32,370	3,700	3,340	660	10	890	970	820	0		
44大分県	378,080	89,880	87,090	152,560	22,840	23,990	1,710	3,570	330	110	1,330	1,420	370	0		
45宮崎県	326,250	29,550	44,340	209,500	19,410	22,240	1,220	2,470	0	1,970	480	20	0	0		
46鹿児島県	471,120	59,020	50,170	271,630	41,020	48,230	1,060	1,120	230	40	630	200	30	0		
47沖縄県	972,310	18,130	470,520	243,080	82,490	156,620	1,470	36,620	3,220	24,470	4,100	1,460	3,370	0		
運輸局等(再掲) 2)																
北海道運輸局	2,016,500	293,050	231,460	1,030,760	297,320	154,970	8,940	15,620	400	300	4,520	8,410	2,000	0		
東北運輸局	2,688,950	636,720	252,230	1,448,920	166,270	165,050	19,760	20,600	1,530	4,250	9,870	3,940	770	250		
関東運輸局	8,807,310	942,520	1,089,030	4,584,880	1,511,100	573,910	105,270	583,190	10,020	14,030	250,500	290,690	14,360	3,580		
北陸運輸局	2,465,490	654,210	376,020	989,950	150,540	265,380	29,380	16,660	2,130	1,620	3,570	2,520	1,800	20		
中部運輸局	3,513,550	686,370	541,070	1,776,500	256,290	213,420	39,880	36,170	2,580	10,020	14,380	7,490	1,760	140		
近畿運輸局	4,262,870	446,550	548,190	1,962,750	863,820	402,140	39,430	36,940	1,570	2,550	13,740	15,320	3,700	60		
中国運輸局	1,594,210	252,160	71,270	1,016,960	153,660	94,280	5,920	10,220	710	1,120	6,300	1,870	230	0		
四国運輸局	789,740	129,800	80,370	406,560	85,330	84,080	3,600	7,270	1,430	260	3,210	860	1,510	0		
九州運輸局	3,087,840	401,000	372,860	1,772,470	309,070	211,320	19,390	26,420	1,550	2,570	14,670	5,770	1,340	510		
沖縄総合事務局	972,310	18,130	470,520	243,080	82,490	156,620	1,470	36,620	3,220	24,470	4,100	1,460	3,370	0		

1) 宿泊施設タイプ不詳を含む。  
2) 長野県は北陸信越運輸局、福井県は中部運輸局に含まれる。















第5表 年、月(12区分)、施設所在地(47区分及び運輸局等)、宿泊施設タイプ(6区分)別実宿泊者数(続き) (人)

施設所在地(47区分 及び運輸局等)	宿泊施設タイプ(6区分)							宿泊施設タイプ(6区分)						
	旅館	リゾート ホテル	ビジネス ホテル	シティ ホテル	簡易宿所	会社・団体 の宿泊所	うち外国人 実宿泊者数 (1)	旅館	リゾート ホテル	ビジネス ホテル	シティ ホテル	簡易宿所	会社・団体 の宿泊所	
令和3年2月	12,850,130	1,734,590	1,269,240	7,600,190	1,574,700	599,750	63,390	101,910	4,250	4,830	54,530	30,460	6,920	920
01北海道	742,030	110,400	67,450	434,440	109,540	19,140	1,060	1,690	100	300	680	470	150	0
02青森県	24,980	4,520	118,120	9,350	3,970	0	0	790	0	520	790	30	20	-
03岩手県	251,030	53,790	25,520	114,260	23,060	4,220	180	610	10	60	270	10	0	0
04宮城県	265,920	45,940	13,590	173,060	17,440	15,260	640	1,120	10	30	960	90	20	0
05秋田県	134,860	46,660	9,660	61,500	13,300	3,520	210	250	10	20	130	80	0	0
06山形県	149,720	44,870	5,990	82,870	11,400	2,930	1,650	570	40	40	410	30	10	10
07福島県	322,090	71,090	29,180	204,300	10,210	6,590	730	1,110	60	0	960	30	50	0
08茨城県	197,240	19,830	3,500	164,690	8,140	570	520	890	0	10	800	80	0	0
09栃木県	236,050	53,280	36,140	134,870	5,890	5,620	260	670	90	0	550	10	30	0
10群馬県	228,230	94,120	24,720	94,640	8,470	5,130	1,150	1,120	220	10	780	30	70	0
11埼玉県	151,210	7,650	4,940	121,460	14,850	2,210	90	690	80	0	580	30	0	0
12千葉県	536,090	40,660	181,190	215,980	75,650	18,410	4,210	18,390	10	200	4,800	13,130	240	0
13東京都	1,511,640	27,540	3,950	1,020,440	373,180	72,550	10,790	21,780	290	150	12,680	7,340	1,280	40
14神奈川県	653,290	48,800	73,330	364,320	74,370	82,660	9,810	6,680	10	170	5,280	1,090	120	0
15新潟県	305,300	89,070	52,870	140,580	13,670	8,220	890	1,520	680	500	270	70	0	0
16富山県	83,740	14,280	2,840	57,570	5,610	1,450	1,990	360	0	0	340	20	0	10
17石川県	181,040	38,640	5,160	105,600	23,140	8,150	360	670	10	0	600	70	0	0
18福井県	94,110	30,950	7,840	46,560	4,920	3,840	0	230	10	0	220	10	0	0
19山梨県	143,940	21,520	22,830	77,450	2,290	19,190	650	460	40	40	350	0	20	0
20長野県	471,900	134,660	112,270	172,200	16,400	31,870	4,490	2,520	750	580	570	90	320	220
21岐阜県	161,880	37,220	12,940	96,630	4,860	8,540	1,590	1,180	120	0	1,000	50	10	0
22静岡県	577,730	123,960	105,860	288,520	32,340	20,010	7,040	1,970	190	220	1,200	30	230	100
23愛知県	433,690	27,260	14,370	304,070	76,120	9,940	1,930	2,730	100	0	1,750	740	50	100
24三重県	209,570	47,560	29,080	124,800	3,940	2,670	1,530	670	10	50	280	300	0	30
25滋賀県	122,540	19,710	15,730	66,360	14,380	6,000	370	3,380	40	0	330	10	40	0
26京都府	420,850	23,780	20,910	242,110	83,510	48,820	1,720	3,880	40	20	1,210	980	1,130	0
27大阪府	673,520	4,970	31,480	455,890	165,190	15,160	830	9,020	10	430	4,590	3,170	420	400
28兵庫県	396,070	85,270	53,940	172,170	68,460	14,590	1,630	2,020	80	20	1,480	370	70	0
29奈良県	64,360	11,990	5,720	25,080	12,720	8,850	0	250	80	0	90	50	30	0
30和歌山県	135,970	36,590	29,500	53,170	3,790	12,170	750	240	0	30	140	20	60	0
31鳥取県	107,610	20,140	4,660	73,110	6,880	2,810	0	520	10	0	500	10	0	0
32島根県	112,080	25,720	1,580	73,760	5,840	5,140	40	250	0	0	130	30	80	0
33岡山県	189,990	10,630	4,060	149,570	20,390	5,300	40	1,280	10	0	1,240	10	10	0
34広島県	283,910	12,860	8,890	210,510	41,520	9,080	1,040	1,010	20	20	580	320	80	10
35山口県	142,650	16,800	3,210	112,650	7,630	2,210	160	820	10	0	790	10	10	0
36徳島県	71,170	12,590	8,040	37,630	7,310	5,080	510	200	20	0	160	20	0	0
37香川県	88,280	7,570	6,250	47,470	17,020	9,960	0	750	40	40	140	10	560	0
38愛媛県	112,320	17,430	2,410	74,670	12,060	5,230	520	1,140	10	0	570	480	90	0
39高知県	81,400	10,860	5,160	53,640	6,450	5,290	-	50	0	10	30	0	10	-
40福岡県	375,270	16,480	13,700	268,290	58,420	11,810	1,640	2,400	490	50	1,640	220	10	0
41佐賀県	64,070	16,060	4,790	35,680	5,450	1,810	280	160	30	20	80	20	10	0
42長崎県	170,260	13,020	16,350	122,030	15,550	3,270	40	3,270	200	10	2,990	60	0	0
43熊本県	188,070	32,530	7,910	123,570	15,670	7,700	570	520	50	0	270	20	180	0
44大分県	172,460	9,170	11,920	91,330	10,740	10,330	720	990	140	20	450	50	320	0
45宮崎県	167,330	9,170	23,260	124,030	8,050	2,770	50	340	20	20	300	0	0	0
46鹿児島県	185,430	25,110	13,820	122,350	16,440	7,590	130	440	0	10	230	110	90	0
47沖縄県	351,270	3,160	126,210	146,200	33,000	42,100	600	3,790	150	1,700	620	430	910	0
運輸局等(再掲)2)	742,030	110,400	67,450	434,440	109,540	19,140	1,060	1,690	100	300	680	470	150	0
北海道運輸局	1,254,680	287,340	88,460	754,110	84,770	36,490	3,410	4,450	190	190	3,250	590	220	10
東北運輸局	3,657,680	313,390	350,600	2,193,840	562,830	206,350	27,470	50,680	740	600	25,820	21,710	1,770	50
関東運輸局	1,041,970	276,650	173,150	475,940	58,810	49,690	7,730	1,440	1,080	1,080	1,770	180	380	230
北陸信越運輸局	1,476,980	266,960	170,080	860,580	122,280	45,000	12,090	6,790	430	270	4,440	1,120	300	230
中部運輸局	1,813,300	182,390	157,290	1,014,780	348,060	105,580	5,280	15,290	200	500	7,840	4,600	1,750	400
近畿運輸局	836,240	86,160	22,390	619,600	82,260	24,550	1,270	3,880	50	20	3,250	380	180	10
中国運輸局	353,170	48,440	21,860	213,420	42,840	25,570	1,030	2,140	30	40	890	500	670	0
四国運輸局	1,322,900	159,790	91,740	887,280	130,300	45,280	3,440	8,120	930	140	5,970	490	600	0
九州運輸局	351,270	3,160	126,210	146,200	33,000	42,100	600	3,790	150	1,700	620	430	910	0

1) 宿泊施設タイプ不詳を含む。

2) 長野県は北陸信越運輸局、福井県は中部運輸局に含まれる。

第5表 年、月(12区分)、施設所在地(47区分及び運輸局等)、宿泊施設タイプ(6区分)別実宿泊者数(続き) (人)

施設所在地(47区分及び運輸局等)	実宿泊者数										宿泊施設タイプ(6区分)					宿泊施設タイプ(6区分)																																																																																																																																																																																																																																																																																																																																																																																																																																																																																																																																																																																																																																																																																																																
	旅館	リゾートホテル	ビジネスホテル	シティホテル	簡易宿所	会社・団体の宿泊所	うち外国人実宿泊者数(1)	旅館	リゾートホテル	ビジネスホテル	シティホテル	簡易宿所	会社・団体の宿泊所	ホテル	ビジネスホテル	シティホテル	簡易宿所	会社・団体の宿泊所	ホテル	ビジネスホテル	シティホテル	簡易宿所	会社・団体の宿泊所																																																																																																																																																																																																																																																																																																																																																																																																																																																																																																																																																																																																																																																																																																									
																								旅館	リゾートホテル	ビジネスホテル	シティホテル	簡易宿所	会社・団体の宿泊所	ホテル	ビジネスホテル	シティホテル	簡易宿所	会社・団体の宿泊所																																																																																																																																																																																																																																																																																																																																																																																																																																																																																																																																																																																																																																																																																														
令和3年3月	20,443,710	3,404,700	2,646,280	10,599,750	2,583,210	1,046,190	145,100	141,320	4,700	10,590	69,380	44,280	11,740	440	1,031,010	171,590	108,320	564,410	157,620	22,200	1,490	1,800	40	340	830	230	360	0	02北海道	20,443,710	3,404,700	2,646,280	10,599,750	2,583,210	1,046,190	145,100	141,320	4,700	10,590	69,380	44,280	11,740	440																																																																																																																																																																																																																																																																																																																																																																																																																																																																																																																																																																																																																																																																																					
01北海道	1,031,010	171,590	108,320	564,410	157,620	22,200	1,490	1,800	40	340	830	230	360	0	02青森県	201,670	31,540	4,850	147,820	17,080	6,370	0	410	50	90	0	0	0	0	03岩手県	287,500	70,810	39,360	140,120	31,010	280	1,280	30	30	1,040	170	10	0	0	04宮城県	365,590	74,720	19,920	230,360	24,550	15,140	890	1,890	60	60	1,650	100	10	0	05秋田県	129,900	30,070	5,190	76,430	14,740	3,230	250	120	0	0	70	40	0	0	06山形県	211,840	71,560	9,680	110,710	14,180	3,190	2,050	360	20	250	360	10	0	0	07福島県	463,810	117,970	46,580	273,250	15,900	9,530	590	970	80	80	870	30	0	0	08茨城県	283,470	34,490	9,760	222,690	13,680	1,540	1,300	1,390	10	30	1,220	110	10	0	09栃木県	470,250	125,000	119,210	197,840	8,290	16,810	3,100	1,900	60	110	1,720	10	0	0	10群馬県	380,700	192,030	39,280	128,720	12,780	6,550	1,340	840	100	10	560	30	150	0	11埼玉県	199,860	14,270	14,640	140,930	24,240	5,080	700	890	0	0	770	80	0	0	12千葉県	816,880	73,420	293,590	294,870	102,080	37,910	15,010	23,960	20	440	5,820	17,340	350	0	13東京都	2,032,450	46,580	9,060	1,316,840	556,690	89,550	12,950	23,820	500	200	13,680	8,300	1,040	100	14神奈川県	911,750	99,610	141,540	429,550	127,710	87,470	25,870	7,440	40	270	4,330	2,290	500	0	15新潟県	441,870	150,190	71,570	184,040	22,920	11,100	2,050	3,800	420	2,940	420	10	20	0	16富山県	157,420	34,770	5,900	96,790	11,240	3,760	4,960	830	0	0	780	30	10	0	17石川県	332,890	92,980	14,220	166,180	43,540	15,570	410	850	20	0	750	20	70	0	18福井県	166,900	69,760	12,000	71,650	7,190	6,300	0	380	30	0	290	40	20	0	19山梨県	300,310	75,930	67,570	113,290	3,890	37,610	2,020	800	10	400	200	10	180	0	20長野県	722,360	228,710	173,430	243,430	25,400	41,350	10,050	2,770	990	490	770	100	390	40	21岐阜県	277,500	85,330	36,340	137,940	8,720	2,010	1,110	70	70	20	890	50	30	0	22静岡県	985,050	247,830	242,350	386,860	48,700	43,250	16,060	2,790	150	390	1,940	60	150	110	23愛知県	727,860	58,250	43,460	476,330	118,380	26,120	5,320	3,720	80	180	2,390	860	40	180	24三重県	397,800	109,290	91,570	179,990	7,070	7,260	2,470	330	10	20	230	0	70	10	25滋賀県	180,930	38,240	28,230	9,440	21,380	9,440	970	1,080	0	90	370	10	620	0	26京都府	839,630	60,020	32,540	438,680	174,800	125,320	6,500	10,990	290	30	2,360	5,980	2,220	20	27大阪府	1,179,710	10,980	107,060	698,390	315,580	36,890	1,280	11,270	0	1,100	4,540	5,000	630	0	28兵庫県	660,170	171,600	78,900	252,530	121,560	30,150	5,430	3,190	330	20	2,210	480	150	0	29奈良県	117,970	19,050	11,390	33,680	30,060	23,790	0	710	60	0	200	320	130	0	30和歌山県	264,860	93,540	69,280	69,380	5,830	25,420	1,420	710	50	60	130	0	470	0	31鳥取県	178,680	58,540	7,970	96,470	12,910	2,790	0	660	10	10	630	0	10	0	32島根県	212,220	72,710	2,650	117,880	10,540	8,290	150	320	0	0	180	40	80	0	33岡山県	288,140	22,770	13,240	207,910	32,380	11,070	660	1,260	10	10	1,130	260	40	0	34広島県	388,480	29,020	23,480	251,810	62,520	19,770	1,880	2,060	50	10	990	760	250	0	35山口県	205,900	42,370	9,390	135,310	11,090	7,280	460	1,180	60	0	1,070	10	30	0	36徳島県	115,840	25,400	13,580	55,570	10,200	9,860	1,240	3,280	10	200	2,980	10	90	0	37香川県	186,030	30,420	25,650	74,620	30,220	25,080	30	830	10	60	160	10	580	0	38愛媛県	192,700	43,110	4,750	107,630	21,850	14,140	1,230	790	0	0	530	100	160	0	39高知県	136,210	24,070	9,910	78,990	11,120	12,120	0	310	30	0	50	20	200	0	40福岡県	657,390	27,280	34,080	448,690	117,340	24,330	5,690	2,800	140	80	1,920	460	200	0	41佐賀県	107,290	39,310	13,630	43,120	5,330	5,280	620	290	10	0	200	50	40	0	42長崎県	333,670	49,850	74,070	169,930	31,350	7,770	700	5,220	270	140	4,650	130	40	0	43熊本県	326,960	72,030	31,500	173,490	30,330	18,770	850	1,320	40	20	410	110	750	0	44大分県	326,260	88,550	63,030	132,090	18,130	22,370	2,100	990	170	110	510	10	180	0	45宮崎県	241,190	13,590	30,740	185,150	4,910	6,710	80	960	30	80	810	10	30	0	46鹿児島県	336,250	56,670	33,940	192,880	29,430	22,710	620	720	10	60	490	70	80	0	47沖縄県	670,580	8,900	307,890	221,830	64,610	65,360	2,010	5,800	300	2,600	980	650	1,270	0
北海道運輸局	1,031,010	171,590	108,320	564,410	157,620	22,200	1,490	1,800	40	340	830	230	360	0	東北運輸局	1,660,320	396,670	125,990	978,690	111,470	43,370	4,070	5,180	250	100	4,300	410	110	0	関東運輸局	5,395,660	661,330	694,660	2,844,730	849,350	282,510	62,290	61,050	790	1,450	28,310	28,170	2,230	100	北陸信越運輸局	1,654,550	506,640	265,120	690,430	103,110	71,770	17,480	8,240	1,420	3,430	2,710	160	480	40	中部運輸局	2,555,110	570,460	425,720	1,252,770	188,190	91,650	25,860	8,330	320	600	5,740	1,010	310	290	近畿運輸局	3,243,280	393,430	327,400	1,375,330	669,210	251,010	15,610	27,950	730	1,300	9,800	11,790	4,210	20	中国運輸局	1,273,410	225,410	56,730	809,380	129,450	49,190	3,150	5,470	140	30	4,000	890	420	0	四国運輸局	630,780	123,000	53,880	316,820	73,390	61,190	2,500	5,210	50	270	3,720	140	1,020	0	九州運輸局	2,329,020	347,270	280,980	1,345,360	236,820	107,930	10,660	12,300	660	480	8,990	840	1,320	0	沖縄総合事務局	670,580	8,900	307,890	221,830	64,610	65,360	2,010	5,800	300	2,600	980	650	1,270	0																																																																																																																																																																																																																																																																																																																																																																																																																																																																																																																																																																											

1)宿泊施設タイプ不詳を含む。  
2)長野県は北陸信越運輸局、福井県は中部運輸局に含まれる。

第5表 年、月(12区分)、施設所在地(47区分及び運輸局等)、宿泊施設タイプ(6区分)別実宿泊者数(続き) (人)

施設所在地(47区分 及び運輸局等)	宿泊施設タイプ(6区分)							宿泊施設タイプ(6区分)						
	旅館	リゾート ホテル	ビジネス ホテル	シティ ホテル	簡易宿所	会社・団体 の宿泊所	うち外国人 実宿泊者数 (1)	旅館	リゾート ホテル	ビジネス ホテル	シティ ホテル	簡易宿所	会社・団体 の宿泊所	
														実宿泊者数 (1)
令和3年4月	16,434,270	2,348,250	2,089,990	9,054,530	2,001,850	797,180	132,030	118,630	5,040	66,080	85,120	9,240	210	
01北海道	876,550	128,550	63,710	513,560	144,390	23,260	3,090	1,420	50	780	180	410	0	
02青森県	186,150	26,660	5,600	138,300	11,910	3,680	-	0	10	10	790	110	0	
03岩手県	223,480	50,920	27,490	115,600	24,390	4,910	580	390	0	210	130	30	0	
04宮城県	241,800	36,580	10,050	165,470	16,110	13,040	550	1,210	90	1,030	30	30	0	
05秋田県	125,130	38,260	7,300	63,770	12,590	2,650	560	260	10	200	30	10	0	
06山形県	122,030	37,660	12,130	65,460	12,130	2,100	950	10	0	130	210	0	40	
07福島県	362,920	85,090	45,230	212,230	10,920	8,070	1,380	790	50	600	30	20	0	
08茨城県	244,450	28,560	9,360	192,540	11,730	1,390	880	1,200	20	1,040	120	0	0	
09栃木県	390,240	100,270	96,510	167,270	7,880	13,990	4,330	1,100	10	880	10	0	0	
10群馬県	337,230	164,670	36,150	116,080	13,740	4,970	1,610	760	10	540	30	100	0	
11埼玉県	192,090	13,720	8,830	140,720	21,220	6,820	790	980	0	910	10	20	0	
12千葉県	811,410	63,130	346,940	247,710	91,570	37,760	13,880	23,960	30	6,430	16,290	890	0	
13東京都	1,943,620	38,110	8,610	1,295,840	505,340	84,120	11,600	28,120	360	18,260	8,550	670	10	
14神奈川県	814,560	68,210	122,090	409,160	109,440	78,450	27,210	8,150	100	5,300	2,020	430	10	
15新潟県	316,120	82,170	23,830	176,880	22,610	9,690	1,140	670	30	10	590	20	0	
16富山県	133,480	27,510	6,390	85,860	8,610	4,600	510	40	0	360	40	20	0	
17石川県	254,900	72,140	13,830	130,030	10,340	470	10,340	390	10	370	10	10	0	
18福井県	108,110	34,400	5,650	60,220	6,000	1,830	-	280	0	250	20	0	-	
19山梨県	240,970	63,720	53,760	97,090	2,830	21,910	1,650	710	60	300	160	10	180	
20長野県	477,570	117,170	89,640	213,880	23,590	23,570	9,710	1,200	140	200	480	60	280	
21岐阜県	221,260	63,780	22,400	116,100	10,060	6,880	2,040	830	20	0	670	130	0	
22静岡県	797,250	188,520	165,270	356,140	41,200	33,550	12,570	2,570	170	340	1,750	50	250	
23愛知県	586,260	36,600	27,250	403,940	91,690	32,320	3,060	3,230	90	100	2,090	640	30	
24三重県	296,090	66,630	67,150	151,090	57,760	4,390	1,060	340	20	30	280	0	10	
25滋賀県	139,410	18,700	30,040	66,590	14,390	9,000	700	510	70	70	350	10	80	
26京都府	522,800	30,750	33,840	301,780	90,050	62,650	3,730	2,930	50	40	1,110	1,090	650	
27大阪府	804,500	5,970	60,940	523,010	193,200	20,580	810	7,560	620	30	3,750	2,720	470	
28兵庫県	449,360	74,530	76,030	201,410	70,360	18,390	8,640	2,530	120	30	1,660	660	70	
29奈良県	81,500	15,820	7,010	28,240	16,630	13,800	0	390	0	140	150	70	0	
30和歌山県	172,990	59,680	39,860	54,560	3,960	13,830	1,100	520	60	30	80	20	330	
31鳥取県	137,140	35,020	5,270	84,910	8,980	2,960	0	530	0	460	10	60	0	
32島根県	166,740	47,750	2,460	101,740	6,880	4,750	60	320	40	0	230	30	20	
33岡山県	192,950	14,080	9,700	134,970	24,440	9,620	130	620	0	570	40	10	0	
34広島県	321,860	19,900	16,020	224,000	41,560	17,180	3,210	2,020	70	30	1,300	580	40	
35山口県	181,680	33,910	7,770	120,300	10,170	9,120	310	560	20	0	520	10	10	
36徳島県	93,150	14,810	13,020	51,240	6,850	6,030	1,110	200	0	60	200	20	80	
37香川県	117,180	15,850	16,970	54,770	19,750	9,720	120	520	10	120	170	20	200	
38愛媛県	130,780	20,190	2,160	81,820	13,440	12,630	530	1,270	0	0	330	40	900	
39高知県	107,810	19,590	7,990	62,880	9,300	8,050	-	240	10	60	10	160	0	
40福岡県	555,740	20,150	25,850	400,590	88,030	15,930	5,180	2,610	50	30	1,630	360	530	
41佐賀県	77,560	26,840	5,400	35,510	3,620	5,480	700	580	10	0	440	20	120	
42長崎県	268,630	44,680	59,830	131,280	23,400	8,230	1,220	6,910	360	30	6,340	130	50	
43熊本県	313,430	67,600	31,350	172,100	26,720	13,590	2,070	960	40	20	400	90	390	
44大分県	276,620	74,520	53,600	115,660	15,720	15,600	1,520	930	50	260	10	320	0	
45宮崎県	197,450	12,750	22,840	149,950	4,360	7,490	50	340	30	40	270	0	0	
46鹿児島県	251,920	36,540	27,020	151,540	23,400	12,890	530	500	0	30	330	40	100	
47沖縄県	569,510	5,610	268,260	170,890	52,720	71,110	920	5,130	260	1,640	1,530	510	1,180	
運輸局等(再掲) 2)														
北海道運輸局	876,550	128,550	63,710	513,560	144,390	23,260	3,090	1,420	10	50	780	180	410	
東北運輸局	1,261,510	275,170	99,400	760,830	88,050	34,450	3,620	3,780	170	170	2,970	350	90	
関東運輸局	4,974,560	540,390	682,250	2,666,400	763,730	249,410	61,940	64,980	770	1,330	33,520	27,040	20	
北陸信越運輸局	1,182,070	298,990	133,690	606,500	82,840	48,210	11,830	2,690	180	220	1,800	140	320	
中部運輸局	2,008,970	389,930	287,720	1,087,490	154,710	70,220	18,890	7,070	310	470	5,040	840	300	
近畿運輸局	2,170,570	205,450	247,720	1,175,590	388,580	138,250	14,980	14,440	290	790	7,080	4,640	1,650	
中国運輸局	1,000,260	150,650	41,220	665,920	92,120	46,640	3,710	4,050	30	30	3,080	660	150	
四国運輸局	448,920	70,440	40,140	250,720	49,440	36,430	1,760	2,230	140	120	630	140	1,350	
九州運輸局	1,941,350	283,080	225,890	1,156,640	185,250	79,210	11,270	12,830	780	210	9,660	670	1,510	
沖縄総合事務局	569,510	5,610	268,260	170,890	52,720	71,110	920	5,130	260	1,640	1,530	510	1,180	

1) 宿泊施設タイプ不詳を含む。  
2) 長野県は北陸信越運輸局、福井県は中部運輸局に含まれる。

第5表 年、月(12区分)、施設所在地(47区分及び運輸局等)、宿泊施設タイプ(6区分)別実宿泊者数(続き) (人)

施設所在地(47区分 及び運輸局等)	宿泊施設タイプ(6区分)										宿泊施設タイプ(6区分)				
	実宿泊者数 1)	旅館	リゾート ホテル	ビジネス ホテル	シティ ホテル	簡易宿所	会社・団体 の宿泊所	うち外国人 実宿泊者数 1)	旅館	リゾート ホテル	ビジネス ホテル	シティ ホテル	簡易宿所	会社・団体 の宿泊所	
															1)
令和3年5月	15,279,960	2,432,020	1,975,840	8,046,730	1,769,550	939,810	111,100	121,250	5,670	5,430	54,910	42,350	12,550	320	
01北海道	837,730	131,400	84,850	436,570	127,160	56,060	1,690	1,440	50	90	740	290	260	0	
02青森県	178,600	28,300	6,740	127,760	6,520	9,280	40	840	40	10	710	40	40	-	
03岩手県	277,790	74,300	46,370	122,040	27,290	4,470	320	440	40	30	160	120	100	0	
04宮城県	276,830	53,340	13,960	165,390	21,150	22,180	810	2,020	20	60	1,750	120	70	0	
05秋田県	152,910	63,500	12,130	57,720	14,490	4,320	750	560	50	0	180	250	90	0	
06山形県	175,820	57,580	9,340	93,150	11,890	2,650	1,110	1,430	1,080	0	260	10	10	50	
07福島県	348,840	85,390	45,370	193,910	8,480	14,120	1,560	650	30	0	600	20	10	0	
08茨城県	240,190	28,650	7,560	188,130	12,870	2,240	740	800	0	20	580	210	0	0	
09栃木県	434,850	125,850	101,370	174,760	8,370	20,390	4,310	1,420	330	60	930	70	40	0	
10群馬県	300,530	136,680	31,030	105,690	9,220	14,640	1,790	700	110	0	360	80	150	0	
11埼玉県	189,840	14,630	12,040	129,140	24,040	9,010	980	670	50	0	560	60	0	0	
12千葉県	760,090	74,870	294,920	259,240	77,240	43,190	10,640	24,300	110	370	5,210	17,730	870	0	
13東京都	1,716,220	41,930	8,780	1,106,910	482,660	63,660	8,950	23,530	470	330	11,800	10,060	830	20	
14神奈川県	823,200	83,280	125,130	413,300	119,360	60,860	21,260	12,920	170	300	5,640	6,230	590	0	
15新潟県	339,030	101,180	24,800	169,960	18,880	22,270	1,940	830	380	0	420	30	0	0	
16富山県	114,410	23,470	6,400	69,890	7,280	6,780	590	380	0	0	310	50	20	0	
17石川県	207,220	56,350	10,710	101,990	27,890	9,870	310	430	30	0	300	50	40	0	
18福井県	108,350	38,460	6,570	55,220	5,570	2,540	480	20	70	350	30	0	0	-	
19山梨県	302,340	81,340	68,670	110,830	3,730	34,910	2,860	1,230	40	420	240	10	530	0	
20長野県	569,800	142,710	113,780	217,670	25,290	59,600	10,750	3,260	460	450	630	90	1,640	0	
21岐阜県	221,410	63,680	20,570	113,640	9,250	13,000	1,270	1,040	0	210	650	210	40	0	
22静岡県	836,980	192,340	186,600	354,320	44,030	46,430	13,250	3,810	660	350	2,170	50	580	0	
23愛知県	551,450	44,770	28,500	368,470	76,050	30,500	3,150	3,640	90	30	2,740	610	60	100	
24三重県	279,190	59,070	64,050	141,090	6,020	7,550	1,410	370	10	40	210	10	100	0	
25滋賀県	151,050	22,130	32,170	67,610	14,010	14,530	10	40	310	10	310	10	500	0	
26京都府	376,570	23,670	24,080	216,570	60,090	50,900	1,660	1,730	40	10	850	540	290	0	
27大阪府	584,160	5,020	20,810	410,560	137,040	10,170	560	7,610	10	170	3,220	3,500	560	150	
28兵庫県	260,630	57,280	56,120	171,790	54,550	16,440	4,450	2,010	160	0	1,580	250	30	0	
29奈良県	82,530	14,110	5,940	21,710	18,060	22,710	-	260	70	70	0	50	50	-	
30和歌山県	167,190	54,160	37,090	56,000	3,850	15,140	950	670	70	30	150	20	400	0	
31鳥取県	131,960	34,970	6,110	77,470	9,580	3,840	0	800	0	0	790	10	0	0	
32島根県	167,210	47,020	3,870	100,320	9,950	20	840	20	840	20	340	20	450	0	
33岡山県	161,590	15,740	7,740	111,310	18,570	7,330	910	630	10	0	510	40	70	0	
34広島県	271,470	18,810	13,570	188,050	35,660	12,390	2,980	1,710	100	40	1,090	450	40	0	
35山口県	171,460	32,600	8,140	111,200	9,320	9,570	630	800	10	20	660	10	100	0	
36徳島県	76,920	11,640	9,180	43,080	6,040	5,950	1,030	230	90	0	20	110	110	0	
37香川県	100,460	13,700	14,250	44,610	16,600	11,300	0	930	10	70	490	10	340	0	
38愛媛県	107,350	17,370	2,400	63,840	10,900	12,430	420	940	0	0	350	10	580	0	
39高知県	109,170	22,230	6,560	61,360	7,970	11,050	-	260	40	0	70	10	140	0	
40福岡県	405,960	16,210	16,110	293,570	64,580	13,260	2,240	2,250	20	50	1,690	190	290	0	
41佐賀県	72,560	28,570	6,020	29,870	3,540	3,940	630	150	0	0	90	20	40	0	
42長崎県	180,400	23,810	34,000	99,190	14,860	8,240	310	3,380	140	30	3,040	120	50	0	
43熊本県	247,330	47,850	22,730	137,930	20,210	17,860	750	1,440	40	0	490	50	850	0	
44大分県	216,260	62,490	41,550	108,880	17,490	11,460	1,460	750	130	20	210	10	380	0	
45宮崎県	141,530	12,280	16,080	100,350	6,090	6,650	80	530	10	50	400	0	70	0	
46鹿児島県	243,540	40,650	25,550	132,910	21,980	21,870	570	680	20	50	440	40	140	0	
47沖縄県	509,040	6,850	235,540	148,230	41,500	76,030	790	4,580	290	2,210	560	510	1,020	0	
運輸局等(再掲) 2)															
北海道運輸局	837,730	131,400	84,850	436,570	127,160	56,060	1,690	1,440	50	90	740	290	260	0	
東北運輸局	1,410,790	362,410	133,910	759,960	92,680	57,270	4,560	5,940	1,270	90	3,650	560	310	50	
関東運輸局	4,767,250	587,040	649,490	2,487,990	737,480	248,920	51,530	65,570	1,270	1,500	25,300	34,450	3,010	20	
北陸信越運輸局	1,230,470	323,710	155,680	559,510	79,440	98,530	13,600	4,910	860	450	1,660	230	1,700	0	
中部運輸局	1,997,380	398,320	306,290	1,032,750	140,910	100,010	19,090	9,330	930	490	6,120	910	780	100	
近畿運輸局	1,722,130	176,370	176,210	944,230	287,600	129,890	7,830	13,170	360	260	6,180	4,390	1,820	150	
中国運輸局	903,690	149,140	39,430	588,360	79,140	43,070	4,540	4,780	60	3,390	530	660	660	0	
四国運輸局	393,900	64,940	32,390	212,890	41,510	40,720	1,460	2,360	140	80	940	40	1,170	0	
九州運輸局	1,507,590	231,860	162,040	876,220	142,130	89,310	6,020	9,180	360	200	6,370	430	1,820	0	
沖縄総合事務局	509,040	6,850	235,540	148,230	41,500	76,030	790	4,580	290	2,210	560	510	1,020	0	

1) 宿泊施設タイプ不詳を含む。

2) 長野県は北陸信越運輸局、福井県は中部運輸局に含まれる。

第5表 年、月(12区分)、施設所在地(47区分及び運輸局等)、宿泊施設タイプ(6区分)別実宿泊者数(続き) (人)

施設所在地(47区分 及び運輸局等)	宿泊施設タイプ(6区分)							宿泊施設タイプ(6区分)						
	実宿泊者数 1)	旅館	リゾート ホテル	ビジネス ホテル	シティ ホテル	簡易宿所	会社・団体 の宿泊所	うち外国人 実宿泊者数 1)	旅館	リゾート ホテル	ビジネス ホテル	シティ ホテル	簡易宿所	会社・団体 の宿泊所
令和3年6月	746,470	95,220	63,070	441,980	117,870	26,980	1,560	1,050	60	20	670	110	190	0
01北海道	183,620	22,570	5,990	139,650	10,150	5,660	-	480	10	10	440	10	20	-
02青森県	259,360	57,690	37,140	130,510	28,570	5,220	230	290	10	10	100	80	80	0
03岩手県	307,650	59,910	13,390	183,780	25,530	24,050	1,000	2,030	850	40	1,010	110	30	0
04宮城県	143,040	46,620	9,040	63,870	17,330	5,430	750	260	0	10	90	130	30	0
05秋田県	172,490	57,240	8,920	86,620	14,420	4,340	940	1,630	0	80	100	10	10	40
06山形県	357,670	78,560	49,590	204,920	7,850	15,150	1,600	810	100	0	670	20	20	0
07福島県	224,840	21,210	7,190	183,290	11,180	1,170	790	630	0	20	500	110	0	0
08茨城県	383,060	112,540	80,060	169,640	6,470	10,620	3,730	1,490	50	130	1,320	10	0	0
09栃木県	247,030	91,500	26,800	113,780	9,320	4,560	1,070	540	10	10	450	10	30	0
10群馬県	171,510	10,350	8,700	119,760	26,100	4,830	1,770	660	30	0	620	10	0	0
11埼玉県	711,760	59,720	280,190	231,980	94,270	35,040	10,570	30,490	30	210	7,910	19,660	2,670	0
12千葉県	1,979,810	44,080	8,100	1,254,920	579,520	78,590	14,400	29,150	420	310	15,450	11,830	1,010	70
13東京都	787,490	64,560	104,470	395,960	124,620	83,960	13,920	10,450	160	780	5,030	3,990	490	0
14神奈川県	340,580	98,620	20,620	182,320	21,110	16,070	1,840	470	0	0	410	50	0	0
15新潟県	102,850	18,770	3,960	67,950	7,790	4,000	380	320	20	0	270	20	0	0
16富山県	174,800	36,500	5,850	100,470	25,150	6,540	290	370	40	0	260	20	40	0
17石川県	109,610	35,230	4,880	62,220	5,330	1,950	-	460	130	300	10	20	-	0
18福井県	237,830	62,330	44,900	100,980	2,880	24,570	2,170	450	60	90	110	10	180	0
19山梨県	497,790	105,900	102,540	218,400	27,880	35,210	7,870	1,820	60	150	1,820	70	1,040	0
20長野県	151,920	38,790	12,060	85,940	6,320	7,600	1,210	900	10	50	330	480	40	0
21岐阜県	698,830	134,320	133,160	338,500	47,120	32,170	13,560	2,520	120	360	1,850	80	100	0
22静岡県	546,570	27,300	19,420	394,370	86,900	16,140	2,440	2,990	110	30	1,910	820	20	100
23愛知県	252,110	49,130	52,480	136,990	7,480	4,490	1,550	190	30	10	140	10	0	0
24三重県	131,360	13,900	22,650	73,680	8,650	490	730	860	20	40	290	20	510	0
25滋賀県	448,380	27,550	25,820	250,100	84,920	58,490	1,500	2,660	20	30	1,040	890	680	0
26京都府	762,770	5,030	51,000	485,900	210,230	9,610	1,010	7,310	10	360	2,880	3,710	360	0
27大阪府	393,430	53,760	55,160	192,610	13,350	14,530	4,040	2,350	170	0	1,250	850	70	0
28兵庫県	67,360	12,240	6,480	18,850	16,160	13,630	-	150	60	150	60	20	0	-
29奈良県	155,250	47,530	32,500	52,980	4,640	16,270	1,320	230	70	30	70	20	40	0
30和歌山県	121,820	27,910	6,050	76,140	9,470	2,240	0	570	10	0	470	10	80	0
31鳥取県	138,820	39,040	3,190	83,180	5,700	7,710	0	1,140	20	30	180	10	910	0
32島根県	166,920	11,830	4,120	127,820	17,730	5,280	1,300	5,280	0	0	340	10	0	0
33岡山県	214,170	11,320	7,160	157,750	28,330	7,710	1,900	1,010	20	0	530	410	50	0
34広島県	145,850	23,710	6,010	103,530	7,450	4,500	660	560	0	30	410	10	110	0
35山口県	71,770	9,220	7,110	44,610	6,880	3,440	510	120	0	70	120	0	20	0
36徳島県	87,160	8,620	10,770	45,500	16,740	5,540	0	330	80	30	180	20	30	0
37香川県	126,340	13,770	2,440	85,450	12,750	11,440	500	840	0	0	230	60	550	0
38愛媛県	75,820	10,670	4,390	49,010	6,480	5,260	60	40	0	0	40	0	10	-
39高知県	404,430	12,420	13,050	303,240	67,590	6,130	1,990	2,470	110	110	1,980	170	210	0
40福岡県	60,910	18,180	5,530	29,690	3,680	3,470	360	130	10	0	90	0	30	0
41佐賀県	169,930	18,400	27,070	101,290	14,020	8,660	480	1,200	140	50	960	50	10	0
42長崎県	200,060	33,440	12,580	125,650	17,910	9,030	1,410	650	50	0	300	50	250	0
43熊本県	178,410	36,220	30,810	89,390	14,660	6,550	780	400	160	0	230	10	0	0
44大分県	161,450	10,240	15,460	119,780	8,770	7,090	120	410	10	90	300	410	0	0
45宮崎県	196,970	20,730	16,760	128,020	17,830	13,450	170	350	0	20	310	10	10	0
46鹿児島県	340,200	6,660	142,760	114,040	32,160	43,820	420	4,420	200	2,050	1,060	450	660	0
47沖縄県等(再掲) 2)	746,470	95,220	63,070	441,980	117,870	26,980	1,560	1,050	60	20	670	110	190	0
北海道運輸局	1,423,840	322,590	123,680	809,350	103,850	59,850	4,520	5,900	2,450	740	2,390	370	180	40
東北運輸局	4,743,330	466,290	560,420	2,570,310	854,350	243,340	48,430	73,850	790	1,540	31,380	35,630	4,380	80
関東運輸局	1,116,010	259,780	132,970	569,130	81,930	61,820	10,380	2,980	120	150	1,460	170	1,080	0
北陸信越運輸局	1,759,050	284,780	222,000	1,018,010	153,150	62,340	18,760	7,060	270	580	4,540	1,390	190	100
中部運輸局	1,958,570	160,000	193,610	1,073,520	401,880	121,190	8,360	13,550	280	470	5,580	1,670	1,150	0
近畿運輸局	787,580	113,820	26,530	548,410	68,680	27,450	2,690	3,640	50	60	1,940	450	1,150	0
中国運輸局	361,090	42,290	24,710	224,570	42,840	25,680	1,010	1,360	120	30	510	90	610	0
四国運輸局	1,372,150	149,630	121,270	897,070	144,460	54,380	5,310	5,610	360	280	4,170	290	500	0
九州運輸局	340,200	6,660	142,760	114,040	32,160	43,820	420	4,420	200	2,050	1,060	450	660	0
沖縄総合事務局														

1) 宿泊施設タイプ不詳を含む。

2) 長野県は北陸信越運輸局、福井県は中部運輸局に含まれる。



第5表 年、月(12区分)、施設所在地(47区分及び運輸局等)、宿泊施設タイプ(6区分)別実宿泊者数(続き) (人)

施設所在地(47区分 及び運輸局等)	宿泊施設タイプ(6区分)							宿泊施設タイプ(6区分)						
	旅館	リゾート ホテル	ビジネス ホテル	シティ ホテル	簡易宿所	会社・団体 の宿泊所	うち外国人 実宿泊者数 (1)	旅館	リゾート ホテル	ビジネス ホテル	シティ ホテル	簡易宿所	会社・団体 の宿泊所	
令和3年8月	23,214,310	4,538,830	3,881,410	10,019,220	2,856,300	1,940,500	177,960	258,260	18,290	120,730	97,350	13,390	2,520	
01北海道	1,553,900	272,060	220,320	715,340	200,630	142,470	3,080	6,910	90	230	1,740	3,950	910	
02青森県	268,370	57,260	12,990	163,180	20,630	20,630	-	1,060	30	0	960	60	10	
03岩手県	293,290	74,540	54,020	130,160	25,470	8,780	320	450	30	320	60	100	0	
04宮城県	449,060	112,210	39,940	221,490	21,980	51,670	1,770	2,550	20	160	1,780	490	100	
05秋田県	188,130	78,310	14,610	69,470	19,210	5,970	560	490	40	0	70	370	10	
06山形県	249,530	111,340	15,980	96,600	15,860	7,070	2,580	630	20	260	250	20	10	
07福島県	489,470	141,100	100,650	208,980	12,420	23,720	2,590	960	50	90	760	60	0	
08茨城県	243,070	51,320	10,740	161,440	15,790	2,390	1,400	930	20	40	680	190	0	
09栃木県	587,040	180,720	171,210	184,220	71,630	38,000	5,260	910	110	40	530	10	10	
10群馬県	462,850	207,650	86,740	123,600	11,430	30,630	6,360	130	20	330	960	380	10	
11埼玉県	241,790	26,700	30,570	150,350	20,490	12,570	1,120	1,830	30	70	1,000	740	0	
12千葉県	1,149,680	158,320	457,740	345,230	100,100	68,910	19,370	47,330	170	2,060	13,960	29,320	1,810	
13東京都	2,263,820	75,860	18,240	1,389,860	680,340	87,860	11,660	110,140	2,050	1,910	61,600	43,690	730	
14神奈川県	1,084,460	126,060	180,140	470,330	147,960	127,970	32,000	15,560	260	1,180	6,030	4,890	940	
15新潟県	580,520	204,740	85,220	241,220	24,120	42,940	3,760	1,190	30	800	40	100	0	
16富山県	195,940	46,620	9,130	110,770	11,220	17,450	0	410	0	350	60	0	0	
17石川県	311,190	112,020	21,600	124,670	35,030	17,170	690	410	10	290	90	20	0	
18福井県	203,750	98,620	15,110	74,860	7,470	7,710	-	640	0	610	10	0	-	
19山梨県	490,130	141,200	129,730	111,050	4,920	96,840	6,390	2,640	1,170	340	10	840	0	
20長野県	1,002,960	297,610	282,120	266,170	30,630	140,380	16,050	2,470	340	730	810	140	450	
21岐阜県	325,190	114,910	48,180	107,900	17,240	34,420	2,540	6,250	90	4,330	480	1,310	50	
22静岡県	1,297,440	342,480	392,500	391,610	50,530	103,240	17,080	5,370	430	880	1,650	800	1,540	
23愛知県	761,920	98,460	63,680	434,350	110,590	49,460	5,380	4,450	110	40	3,510	740	40	
24三重県	507,840	157,350	137,960	176,990	81,50	23,820	3,570	730	20	190	390	70	50	
25滋賀県	274,470	53,700	72,190	82,950	25,500	39,010	1,130	3,320	0	100	500	20	690	
26京都府	723,360	61,690	54,850	322,080	148,570	132,000	4,170	4,380	40	30	1,730	1,720	860	
27大阪府	1,113,500	12,800	120,950	646,160	300,350	31,330	1,850	10,420	0	580	4,190	4,890	750	
28兵庫県	813,840	184,020	167,600	257,180	123,930	69,710	11,390	2,780	160	10	1,860	700	40	
29奈良県	144,150	25,280	13,460	22,410	26,950	56,050	-	370	40	10	130	150	50	
30和歌山県	389,740	160,020	84,550	82,380	71,40	52,320	3,340	470	20	210	30	160	0	
31鳥取県	158,960	48,490	3,740	86,240	12,260	8,230	0	900	0	810	10	70	0	
32島根県	192,040	66,160	5,180	88,990	14,490	40	260	20	0	230	20	0	0	
33岡山県	230,400	30,360	12,450	140,160	28,950	18,020	460	710	0	0	660	40	10	
34広島県	364,370	36,250	31,340	219,550	53,490	22,350	1,390	2,330	10	20	1,320	920	40	
35山口県	228,110	61,430	16,360	123,250	10,990	15,130	960	620	0	10	550	0	60	
36徳島県	127,740	27,910	29,560	45,450	10,520	13,720	580	330	40	50	140	0	100	
37香川県	194,860	40,050	45,970	62,500	24,700	21,560	80	880	130	170	230	30	320	
38愛媛県	189,640	47,860	4,980	96,570	17,180	21,830	1,220	910	0	0	410	30	470	
39高知県	162,870	33,750	15,450	76,550	11,860	25,260	-	220	20	0	140	10	50	
40福岡県	548,160	23,230	39,750	372,700	86,500	21,900	4,080	2,140	30	30	1,610	270	220	
41佐賀県	117,320	43,930	13,960	39,600	10,380	8,900	540	570	0	0	170	390	10	
42長崎県	277,650	39,330	80,200	120,130	23,720	13,540	730	3,730	110	140	3,270	200	10	
43熊本県	299,940	77,090	37,050	129,300	24,480	30,800	1,220	1,090	30	0	370	70	620	
44大分県	339,560	96,220	89,080	106,370	18,440	27,780	1,670	890	310	20	340	160	60	
45宮崎県	208,660	19,410	36,190	131,740	10,770	10,380	170	710	0	250	440	10	10	
46鹿児島県	316,120	53,150	48,310	155,330	25,980	32,670	680	500	0	70	360	40	20	
47沖縄県等(再掲)	597,520	9,230	289,740	154,960	50,560	92,310	730	6,450	3,310	1,810	440	540	0	
北海道運輸局	1,553,900	272,060	220,320	715,340	200,630	142,470	3,080	6,910	90	230	1,740	3,950	910	
東北運輸局	1,937,860	574,760	237,590	889,880	109,970	117,840	7,830	16,150	260	540	4,140	1,050	140	
関東運輸局	6,522,830	967,830	1,085,110	2,936,080	988,650	464,340	80,820	180,300	3,070	6,490	84,470	78,940	4,920	
北陸信越運輸局	2,090,590	660,990	668,070	721,350	101,000	217,940	21,250	4,480	570	760	2,260	330	560	
中部運輸局	3,096,150	811,820	657,430	1,185,710	193,990	218,640	28,570	17,440	670	5,450	6,640	2,940	1,680	
近畿運輸局	3,459,050	497,510	513,590	1,413,160	632,430	380,410	21,880	19,740	290	740	8,620	7,510	2,550	
中国運輸局	1,173,890	242,690	69,070	666,490	114,570	78,220	2,850	4,820	40	30	3,570	990	190	
四国運輸局	675,110	149,570	95,960	281,070	64,260	82,370	1,880	2,340	180	230	920	70	940	
九州運輸局	2,107,400	352,370	344,540	1,055,180	200,260	145,970	9,090	9,630	460	520	6,560	1,140	950	
沖縄総合事務局	597,520	9,230	289,740	154,960	50,560	92,310	730	6,450	3,310	1,810	440	540	0	

1) 宿泊施設タイプ不詳を含む。  
2) 長野県は北陸信越運輸局、福井県は中部運輸局に含まれる。

第5表 年、月(12区分)、施設所在地(47区分及び運輸局等)、宿泊施設タイプ(6区分)別実宿泊者数(続き) (人)

施設所在地(47区分 及び運輸局等)	宿泊施設タイプ(6区分)										宿泊施設タイプ(6区分)					
	実宿泊者数 (1)					うち外国人 実宿泊者数 (1)					旅館	リゾート ホテル	ビジネス ホテル	シティ ホテル	簡易宿所	会社・団体 の宿泊所
	旅館	リゾート ホテル	ビジネス ホテル	シティ ホテル	簡易宿所	会社・団体 の宿泊所	旅館	リゾート ホテル	ビジネス ホテル	シティ ホテル						
令和3年9月	16,823,060	2,472,940	8,682,030	2,223,350	1,072,360	95,990	147,010	4,420	8,610	79,630	44,980	9,140	240			
01北海道	1,120,660	182,830	581,570	163,010	50,460	2,280	2,820	80	100	1,430	250	970	0			
02青森県	190,320	33,310	7,300	132,100	6,810	-	660	50	0	560	50	0	0			
03岩手県	215,470	48,370	15,670	118,890	24,770	7,560	220	40	190	190	90	10	0			
04宮城県	321,890	59,220	22,060	193,220	28,320	1,000	1,230	20	60	1,080	70	0	0			
05秋田県	165,240	62,600	10,130	70,440	16,850	4,570	650	110	20	60	20	0	0			
06山形県	198,890	74,940	10,630	93,590	14,760	2,900	2,060	10	0	170	240	10	30			
07福島県	404,950	96,740	62,130	218,580	12,000	1,740	690	50	30	600	20	0	0			
08茨城県	210,680	20,120	2,840	169,410	15,800	630	1,140	50	0	940	150	0	0			
09栃木県	399,860	113,550	97,920	162,620	7,000	14,990	3,780	200	50	3,780	800	10	0			
10群馬県	290,470	121,560	44,730	101,620	8,600	12,740	1,690	80	10	480	80	140	0			
11埼玉県	182,800	14,840	11,330	124,580	6,640	370	1,050	10	0	710	40	280	0			
12千葉県	855,220	72,320	363,360	294,830	81,570	11,530	40,020	30	2,090	17,860	19,430	600	0			
13東京都	2,033,660	34,840	12,710	1,271,030	611,160	96,930	6,980	36,010	780	19,130	13,990	870	20			
14神奈川県	871,030	72,370	137,040	415,730	130,860	98,470	16,560	240	350	4,550	2,320	590	0			
15新潟県	375,820	104,970	31,390	193,580	20,590	2,380	760	110	30	570	20	20	0			
16富山県	128,990	19,670	83,320	7,940	13,310	360	350	0	0	330	20	0	0			
17石川県	213,470	60,190	10,710	102,690	27,510	12,020	350	10	420	460	20	10	0			
18福井県	128,970	42,650	5,180	70,660	5,330	5,140	480	10	10	450	10	0	-			
19山梨県	318,160	80,810	76,840	102,290	3,320	51,840	3,070	390	600	50	0	870	0			
20長野県	704,870	186,980	165,970	233,580	84,110	10,360	1,800	110	360	890	110	330	0			
21岐阜県	191,870	61,260	22,230	82,910	9,860	1,010	680	130	0	470	10	70	0			
22静岡県	713,110	158,800	181,960	296,840	31,820	35,770	7,920	2,810	200	590	1,530	310	0			
23愛知県	539,170	36,960	22,570	383,470	74,460	19,240	2,460	10	40	2,530	600	10	0			
24三重県	253,790	49,440	53,220	137,920	6,350	1,710	460	10	20	320	100	10	0			
25滋賀県	142,720	18,710	29,090	69,830	13,560	530	490	10	60	320	10	110	0			
26京都府	530,160	28,650	27,550	280,260	120,120	71,520	2,070	40	40	1,340	1,200	700	0			
27大阪府	970,360	6,530	94,120	567,840	276,150	24,510	450	9,610	410	4,170	4,170	700	170			
28兵庫県	487,530	89,760	86,610	184,720	93,180	29,470	3,790	2,080	130	1,790	100	80	0			
29奈良県	103,050	17,590	9,870	22,250	30,250	30,250	390	20	10	90	210	60	0			
30和歌山県	228,890	78,180	50,760	63,510	5,590	29,510	1,330	380	70	110	10	130	0			
31鳥取県	126,050	31,100	2,030	76,360	11,550	4,960	50	330	0	240	10	60	0			
32島根県	152,210	42,240	2,530	92,630	6,060	8,720	30	320	0	220	20	70	0			
33岡山県	166,000	12,550	8,160	115,300	21,030	160	840	0	0	790	40	10	0			
34広島県	251,640	20,020	8,310	171,590	39,120	11,600	1,000	50	0	1,030	570	50	0			
35山口県	154,180	32,520	9,830	96,920	7,400	130	500	10	20	450	20	0	0			
36徳島県	88,240	14,630	13,450	43,330	6,990	7,970	1,870	60	0	130	260	10	70			
37香川県	117,330	17,370	19,100	48,190	13,550	0	220	20	70	80	0	60	0			
38愛媛県	129,000	21,770	1,950	81,170	15,700	7,720	690	10	0	420	70	40	0			
39高知県	105,700	17,720	7,070	62,430	8,540	9,930	80	20	0	40	0	20	0			
40福岡県	450,480	14,960	17,730	329,270	76,640	10,180	1,690	2,760	80	2,130	240	290	10			
41佐賀県	80,700	25,220	6,080	37,540	7,040	4,320	500	210	30	100	40	40	0			
42長崎県	194,430	13,780	41,200	111,900	19,260	8,070	210	8,390	50	8,250	40	20	0			
43熊本県	223,720	46,870	19,000	123,090	15,950	450	170	30	30	270	90	380	0			
44大分県	244,680	70,320	49,190	92,300	18,290	13,520	1,070	530	10	250	20	10	0			
45宮崎県	147,140	9,040	13,590	108,400	8,500	7,410	200	370	0	320	10	20	0			
46鹿児島県	217,960	26,200	24,160	134,500	13,530	19,290	280	420	10	230	40	150	0			
47沖縄県	481,530	7,180	221,430	133,710	45,110	73,760	350	5,160	180	2,570	1,030	420	960			
運輸局等(再掲) 2)																
北海道運輸局	1,120,660	182,830	581,570	163,010	50,460	2,280	2,820	80	100	1,430	250	970	0			
東北運輸局	1,496,760	375,870	1,279,200	826,820	63,910	5,690	6,990	150	140	2,660	280	20	30			
関東運輸局	5,161,880	530,410	746,780	2,641,640	883,320	315,120	44,600	89,800	3,880	44,270	36,040	3,360	20			
北陸信越運輸局	1,423,150	371,800	212,460	613,170	79,920	13,460	13,460	3,370	390	2,210	170	370	0			
中部運輸局	1,826,910	349,110	285,160	971,800	126,630	81,100	13,100	7,610	650	5,300	900	410	0			
近畿運輸局	2,462,700	239,420	298,000	1,188,400	531,690	196,260	8,180	16,270	240	7,790	5,690	1,780	180			
中国運輸局	850,080	138,430	30,860	552,800	85,140	41,500	1,360	3,690	90	2,360	660	200	0			
四国運輸局	440,270	71,500	41,570	235,120	50,360	39,160	2,550	1,100	80	670	1,100	80	190			
九州運輸局	1,559,110	206,390	170,950	937,000	161,640	78,730	4,410	13,920	170	11,560	490	890	10			
沖縄総合事務局	481,530	7,180	221,430	133,710	45,110	73,760	350	5,160	180	2,570	1,030	420	960			

1) 宿泊施設タイプ不詳を含む。

2) 長野県は北陸信越運輸局、福井県は中部運輸局に含まれる。

第5表 年、月(12区分)、施設所在地(47区分及び運輸局等)、宿泊施設タイプ(6区分)別実宿泊者数 (人)  
並びに年、月(12区分)、施設所在地(47区分及び運輸局等)、宿泊施設タイプ(6区分)別外国人実宿泊者数(続き)

施設所在地(47区分 及び運輸局等)	宿泊施設タイプ(6区分)						宿泊施設タイプ(6区分)						
	旅館	リゾート ホテル	ビジネス ホテル	シティ ホテル	簡易宿所	会社・団体 の宿泊所	外国人 実宿泊者数 ①	旅館	リゾート ホテル	ビジネス ホテル	シティ ホテル	簡易宿所	会社・団体 の宿泊所
令和3年10月	24,556,780	4,563,320	3,520,430	11,707,700	3,169,260	1,376,810	195,640	4,940	6,910	75,770	50,610	9,800	100
01北海道	1,552,360	268,140	214,610	747,110	243,330	70,950	8,220	140	30	1,240	210	120	0
02青森県	286,570	69,840	15,430	174,640	17,830	8,730	-	680	40	20	560	60	0
03岩手県	362,880	103,140	62,190	152,640	37,340	7,340	430	60	10	180	170	40	0
04宮城県	507,410	132,210	46,120	259,440	33,310	34,980	1,350	60	150	830	150	50	0
05秋田県	224,740	93,590	18,100	87,580	18,960	5,930	580	20	0	80	70	10	0
06山形県	269,170	121,200	15,290	105,760	20,260	4,620	2,040	60	0	200	20	10	40
07福島県	645,810	209,230	99,200	276,870	18,190	20,300	2,920	220	110	1,050	20	110	0
08茨城県	293,010	42,880	6,950	218,490	20,770	2,530	1,380	0	0	1,280	120	70	0
09栃木県	696,220	267,600	169,270	218,910	8,630	16,640	15,170	640	100	680	20	370	0
10群馬県	442,480	216,570	61,300	140,080	9,730	12,070	820	240	20	550	10	0	0
11埼玉県	224,350	17,940	14,480	154,840	28,570	7,240	1,280	30	0	690	60	30	0
12千葉県	1,043,020	100,980	465,130	315,330	106,380	43,270	11,910	30	310	17,570	22,830	1,420	0
13東京都	2,556,750	63,810	13,110	1,620,140	753,870	92,600	11,460	1,390	600	15,220	13,030	1,200	20
14神奈川県	1,111,100	97,250	163,220	525,390	162,140	134,580	28,520	240	1,400	4,120	2,880	320	0
15新潟県	557,060	194,350	58,060	241,150	33,110	26,620	3,770	20	0	480	40	10	0
16富山県	193,270	53,710	11,710	103,620	15,380	8,170	680	10	0	330	30	10	0
17石川県	379,110	120,860	17,170	173,870	48,240	18,120	850	610	0	530	50	20	0
18福井県	190,380	85,170	11,180	81,230	7,220	5,580	-	20	10	430	20	0	-
19山梨県	434,300	150,860	99,080	114,610	5,400	59,170	5,180	80	110	150	10	340	0
20長野県	1,026,360	329,100	223,710	298,820	44,730	106,170	24,820	160	280	580	160	260	0
21岐阜県	308,150	110,470	43,990	123,730	12,870	14,860	2,130	120	0	470	0	70	0
21岐阜県	990,460	229,040	229,860	422,210	48,390	45,600	15,360	130	150	1,720	100	130	0
22静岡県	813,080	60,300	39,810	544,310	121,710	42,780	4,160	80	80	2,420	590	20	0
23愛知県	412,310	120,190	96,520	170,000	11,280	12,290	2,040	20	10	280	0	0	0
24三重県	226,560	36,470	46,590	96,340	26,170	16,130	1,860	420	60	320	10	30	0
25滋賀県	904,300	112,210	49,770	420,290	197,280	117,170	7,360	40	30	1,630	1,810	940	10
26京都府	1,390,820	10,660	174,650	764,220	398,450	38,460	1,810	0	580	6,290	4,960	870	0
27大阪府	689,480	142,180	131,940	251,000	109,410	45,730	9,220	210	50	1,670	90	80	0
28兵庫県	123,630	35,720	12,340	19,620	31,280	24,670	0	50	0	60	250	0	-
29奈良県	286,930	107,390	70,330	82,850	7,270	16,440	2,650	80	30	180	10	90	0
30和歌山県	182,280	66,840	6,410	85,800	18,040	5,200	0	230	0	190	10	20	0
31鳥取県	212,810	70,250	4,120	118,310	7,610	80	400	10	0	210	20	150	0
32島根県	284,440	35,180	13,860	162,090	36,350	16,840	120	540	0	20	460	70	0
33岡山県	503,900	53,480	40,840	326,080	51,610	29,350	2,550	30	10	1,210	1,050	100	0
34広島県	286,150	73,570	16,970	142,590	13,970	7,950	1,180	0	10	470	10	40	0
35山口県	113,230	23,660	17,220	52,220	9,890	8,120	2,520	50	0	210	10	10	0
36徳島県	189,430	35,770	34,750	76,030	31,170	11,720	0	300	80	150	0	70	0
37香川県	199,220	41,730	3,390	116,420	24,860	11,770	1,050	40	0	410	20	1,140	0
38愛媛県	147,090	23,310	11,840	85,420	15,730	10,780	-	90	0	40	0	20	0
39高知県	750,560	34,380	38,030	511,220	136,120	24,790	6,020	170	280	4,650	800	290	30
40福岡県	126,110	50,190	12,600	46,530	10,730	5,420	640	180	0	150	20	20	0
41佐賀県	398,010	60,390	109,340	166,900	38,750	19,160	3,480	20	250	3,430	40	10	0
42長崎県	396,560	90,050	46,790	205,110	34,310	16,150	4,150	30	10	650	80	470	0
43熊本県	44大分県	374,650	104,210	82,920	140,270	25,110	2,190	250	30	510	70	30	0
44大分県	267,470	27,500	37,200	168,950	21,570	12,170	100	0	30	430	10	10	0
45宮崎県	345,260	59,740	44,560	188,760	29,650	22,170	390	530	20	250	20	240	0
46鹿児島県	687,530	10,000	318,980	207,010	61,360	88,920	1,260	110	2,040	600	610	550	0
47沖縄県等(再掲)2)	1,552,360	268,140	214,610	747,110	243,330	70,950	8,220	140	30	1,240	210	120	0
北海道運輸局	2,296,680	729,210	236,330	1,056,940	145,800	81,890	7,320	460	290	2,910	480	230	40
東北運輸局	6,801,240	957,900	992,540	3,307,790	1,095,490	368,100	77,650	2,660	2,530	40,260	38,950	3,760	20
関東運輸局	2,155,800	698,030	310,650	817,450	141,460	158,090	30,130	200	290	1,910	270	290	0
北陸信越運輸局	2,714,390	605,170	421,360	1,341,480	201,570	121,110	23,690	320	260	5,320	720	230	0
中部運輸局	3,621,720	444,630	485,630	1,637,320	769,860	258,610	22,890	390	750	10,140	7,130	2,010	10
近畿運輸局	1,419,580	299,320	82,200	834,780	132,410	66,940	3,930	70	30	2,530	1,150	310	0
中国運輸局	648,970	124,470	66,700	330,080	81,750	42,390	3,570	120	80	810	30	1,240	0
四国運輸局	2,658,630	426,460	371,420	1,427,740	296,240	119,790	16,970	480	620	10,060	1,060	1,060	30
九州運輸局	687,530	10,000	318,980	207,010	61,360	88,920	1,260	110	2,040	600	610	550	0

①宿泊施設タイプ不詳を含む。

②長野県は北陸信越運輸局、福井県は中部運輸局に含まれる。



















































































第9表 年、月(12区分)、施設所在地(47区分及び運輸局等)、宿泊目的割合(2区分)、居住地(2区分) 別延べ宿泊者数 (人泊)

施設所在地(47区分 及び運輸局等)	宿泊目的割合(2区分)、居住地(2区分)				観光目的の宿泊者が50%未満 (人泊)			
	延べ 宿泊者数 1)、2)		観光目的の宿泊者が50%以上					
	県内 1)	県外 1)	県内 2)	県外 2)				
令和3年1～12月計	317,773,850	100,472,500	204,025,490	143,340,860	46,567,980	173,612,050	53,703,290	111,819,540
01北海道	19,060,010	10,820,000	7,359,820	9,644,990	5,267,930	4,173,540	5,548,880	3,184,910
02青森県	3,598,770	1,281,880	2,235,780	917,590	360,550	526,150	2,680,800	920,950
03岩手県	4,433,530	1,838,440	2,584,290	1,671,160	933,340	733,900	2,762,300	905,100
04宮城県	6,434,550	2,419,170	3,882,830	2,020,640	1,126,430	874,820	4,413,830	3,008,010
05秋田県	2,625,740	1,091,350	1,519,960	985,640	534,540	448,910	1,640,100	556,800
06山形県	3,451,400	1,021,570	2,218,370	1,328,560	515,500	739,760	2,118,040	505,790
07福島県	8,471,600	2,369,390	5,726,060	2,743,710	904,840	1,703,530	4,463,210	4,022,370
08茨城県	4,293,930	1,089,680	2,944,880	1,697,420	231,760	449,870	3,594,840	2,494,320
09栃木県	6,949,930	1,334,070	5,307,140	4,107,940	709,460	1,192,860	2,841,070	624,610
10群馬県	5,101,180	1,313,970	3,711,970	3,192,000	766,920	2,375,050	1,908,910	547,010
11埼玉県	3,474,730	1,111,550	2,159,220	654,050	290,010	362,600	2,820,670	821,530
12千葉県	14,084,870	3,514,460	9,890,900	7,997,200	1,883,900	5,714,840	5,977,620	1,623,530
13東京都	38,239,310	15,058,000	21,118,930	14,567,350	6,156,890	7,691,710	23,414,530	8,841,400
14神奈川県	14,813,410	5,985,670	8,016,870	5,812,510	2,218,300	3,352,940	8,917,080	3,724,350
15新潟県	6,717,180	2,441,600	4,057,050	2,811,300	1,250,040	1,480,500	3,905,880	1,191,560
16富山県	2,394,470	655,500	1,724,980	804,850	342,780	448,090	1,589,620	312,720
17石川県	4,452,030	1,001,630	3,300,610	2,741,310	786,870	1,917,400	1,630,510	191,640
18福井県	2,330,180	547,110	1,683,500	968,040	354,810	607,630	1,362,140	192,300
19山梨県	4,605,110	606,580	3,782,880	3,200,070	520,410	2,504,190	1,636,240	286,520
20長野県	10,841,820	3,311,530	8,300,350	6,951,650	1,284,710	5,491,670	3,889,400	1,026,620
21岐阜県	3,760,590	865,980	2,743,880	1,900,170	424,680	1,356,220	1,860,430	441,310
22静岡県	14,263,080	3,573,940	10,146,550	7,589,950	1,589,850	4,563,460	6,963,120	1,983,410
23愛知県	11,342,480	3,949,380	6,611,120	3,016,830	1,445,140	2,268,080	8,287,760	2,494,020
24三重県	5,178,390	1,169,390	3,800,840	2,777,390	659,960	2,014,540	2,400,440	509,380
25滋賀県	2,726,860	626,550	2,030,780	1,409,770	343,790	1,047,270	1,316,890	282,760
26京都府	11,919,630	2,888,230	9,300,150	8,913,390	1,647,680	6,987,260	2,929,500	632,320
27大阪府	17,895,740	6,195,080	11,023,630	9,006,610	4,794,950	9,906,610	3,179,870	6,216,430
28兵庫県	8,789,150	2,877,110	5,478,460	4,296,000	1,667,120	2,351,600	4,493,150	1,209,990
29奈良県	1,551,860	322,740	1,206,970	1,295,170	267,230	1,007,300	256,610	55,500
30和歌山県	3,631,340	697,880	2,838,000	2,418,860	492,650	1,854,980	1,211,100	205,050
31鳥取県	2,285,910	618,770	1,619,040	704,590	223,370	451,970	1,581,320	395,400
32島根県	2,623,690	719,660	1,880,840	868,210	245,310	617,770	1,755,240	474,340
33岡山県	3,705,250	840,050	2,418,670	733,870	254,490	404,730	2,960,650	583,980
34広島県	5,839,030	2,073,630	3,631,900	1,390,010	623,930	757,860	4,449,010	1,449,680
35山口県	3,301,620	988,120	2,075,060	1,070,580	413,460	622,970	2,231,050	574,660
36徳島県	1,599,600	315,540	1,105,290	623,550	146,650	373,810	975,810	168,890
37香川県	2,269,920	372,740	1,813,780	931,330	193,560	735,650	1,338,580	179,180
38愛媛県	2,537,740	626,280	1,841,680	706,120	193,690	491,630	1,831,620	432,600
39高知県	1,909,670	484,550	1,246,760	728,360	197,780	475,860	1,179,120	286,770
40福岡県	9,620,520	3,090,120	6,384,490	2,554,620	1,108,910	1,438,380	7,065,460	1,981,050
41佐賀県	1,570,380	427,760	1,095,560	687,720	267,160	417,270	882,650	160,600
42長崎県	4,669,520	1,301,210	2,947,070	2,018,570	668,290	1,310,590	2,649,880	632,870
43熊本県	4,736,950	1,506,040	3,110,340	1,744,730	678,320	1,054,410	2,988,350	825,560
44大分県	4,159,800	957,930	3,069,260	2,246,870	513,650	1,692,400	1,912,930	444,280
45宮崎県	3,150,280	1,034,180	2,024,250	851,310	364,390	434,110	2,234,300	647,790
46鹿児島県	4,925,760	1,740,480	3,024,610	1,668,630	621,560	1,025,370	3,245,390	1,117,380
47沖縄県	11,472,510	2,996,000	8,030,130	8,981,720	2,063,070	6,594,740	2,468,700	919,950
運輸局等(再掲)3)								
北海道運輸局	19,060,010	10,820,000	7,359,820	9,644,990	5,267,930	4,173,540	9,406,370	5,548,880
東北運輸局	29,015,600	10,021,800	18,167,290	9,667,300	4,375,210	5,027,070	19,341,470	5,644,510
関東運輸局	91,562,480	30,013,970	56,932,790	39,997,150	12,577,320	25,644,050	51,110,980	17,325,880
北陸信越運輸局	24,405,500	6,410,250	17,383,000	13,309,110	3,664,400	9,337,660	11,015,410	2,722,740
中部運輸局	36,874,730	10,105,810	24,985,900	15,947,380	4,474,440	10,709,940	20,873,890	5,620,420
近畿運輸局	46,477,390	13,007,590	31,877,980	26,264,150	7,425,080	18,043,360	20,113,870	5,565,500
中国運輸局	17,755,510	5,240,240	11,625,510	4,767,250	1,760,560	2,855,300	12,977,270	3,478,060
四国運輸局	8,316,920	1,799,110	6,007,500	2,989,350	731,680	2,076,940	5,325,130	1,067,430
九州運輸局	32,833,220	10,057,730	21,655,580	11,772,460	4,222,290	7,372,260	20,978,960	5,809,930
沖縄総合事務局	11,472,510	2,996,000	8,030,130	8,981,720	2,063,070	6,594,740	2,468,700	919,950

1)宿泊目的割合不詳を含む。  
2)居住地不詳を含む。  
3)長野県は北陸信越運輸局、福井県は中部運輸局に含まれる。

第9表 年、月(12区分)、施設所在地(47区分及び運輸局等)、宿泊目的割合(2区分)、居住地(2区分)別延べ宿泊者数(続き)  
(人泊)

施設所在地(47区分及び運輸局等)	宿泊目的割合(2区分)、居住地(2区分)									
	延べ宿泊者数 1)、2)		観光目的の宿泊者が50%以上				観光目的の宿泊者が50%未満			
	県内 1)	県外 1)	2)	県内	県外	2)	県内	県外		
令和3年1月	17,397,720	5,792,750	10,845,750	6,375,600	2,216,580	3,902,760	10,928,890	3,560,960	6,888,370	152,210
01北海道	978,230	634,210	295,350	436,320	281,310	142,710	539,940	351,360	152,210	
02青森県	220,840	93,870	113,400	47,500	26,460	18,860	173,350	67,410	94,550	
03岩手県	288,190	123,660	164,450	83,900	47,550	36,270	204,210	76,100	128,110	
04宮城県	354,450	141,140	208,020	83,790	52,200	31,380	270,620	88,890	176,640	
05秋田県	159,350	76,730	77,030	52,930	38,600	13,540	106,420	38,130	63,490	
06山形県	206,920	51,410	144,530	61,400	16,410	42,250	141,190	35,010	97,950	
07福島県	582,390	170,850	394,690	128,830	45,840	76,460	453,420	124,940	318,160	
08茨城県	266,710	61,280	182,290	27,760	8,810	18,580	238,600	52,470	163,370	
09栃木県	297,920	67,020	216,410	131,010	29,270	92,960	166,180	37,750	123,270	
10群馬県	260,860	55,250	199,070	135,180	24,400	109,000	125,420	30,810	89,850	
11埼玉県	221,830	72,930	132,710	26,470	12,160	14,310	195,350	60,750	118,400	
12千葉県	798,150	191,650	561,570	353,680	82,020	250,940	431,650	109,320	310,140	
13東京都	2,020,550	878,680	1,039,110	711,590	328,080	340,840	1,297,810	549,340	696,680	
14神奈川県	897,770	372,400	486,630	286,140	122,830	145,110	584,320	249,570	314,220	
15新潟県	372,140	119,950	227,060	150,600	42,810	98,590	221,540	77,130	128,480	
16富山県	112,100	35,990	76,110	22,200	12,410	9,790	89,900	23,590	66,320	
17石川県	209,740	51,200	149,610	101,280	36,280	61,240	104,560	13,670	85,740	
18福井県	114,400	24,010	81,970	33,370	9,300	23,240	81,030	14,720	58,730	
19山梨県	201,490	30,170	154,170	95,300	11,570	74,740	106,190	18,600	79,430	
20長野県	607,390	118,020	483,740	384,160	58,870	320,370	222,800	59,150	162,950	
21岐阜県	217,780	48,630	161,410	83,940	15,160	62,860	133,840	33,470	98,550	
22静岡県	752,190	186,310	542,900	322,260	63,620	250,480	426,170	122,640	299,540	
23愛知県	668,890	225,930	400,910	133,870	62,410	59,970	529,640	161,660	337,410	
24三重県	285,040	63,260	209,560	119,720	28,880	86,250	165,320	34,380	123,300	
25滋賀県	142,220	34,920	103,580	52,280	15,740	36,540	89,940	19,180	67,630	
26京都府	531,780	113,940	406,490	342,670	73,830	257,630	188,940	40,110	148,680	
27大阪府	1,019,080	330,000	629,290	399,380	152,050	229,020	618,440	176,690	400,270	
28兵庫県	491,090	162,280	305,890	209,560	80,940	112,700	281,540	81,340	193,190	
29奈良県	74,410	22,490	50,440	53,360	15,770	36,200	20,960	6,720	14,250	
30和歌山県	178,560	33,080	139,670	98,990	17,870	77,820	79,580	15,200	61,760	
31鳥取県	126,520	34,850	89,710	26,290	8,950	15,370	100,230	25,890	74,330	
32島根県	125,920	37,350	85,340	26,010	7,460	18,540	99,910	29,890	66,800	
33岡山県	249,500	58,420	158,970	32,680	9,140	18,770	216,120	49,280	139,200	
34広島県	307,570	111,040	178,380	50,190	23,000	23,600	257,360	88,030	154,780	
35山口県	213,500	75,500	127,160	56,380	27,170	29,210	157,120	48,330	97,940	
36徳島県	76,940	19,910	49,280	25,960	9,490	11,030	50,980	10,420	38,250	
37香川県	112,710	17,570	91,420	29,580	6,110	23,310	83,130	11,460	68,110	
38愛媛県	139,080	39,570	92,750	26,900	9,590	16,460	112,180	29,970	76,290	
39高知県	92,360	25,920	59,360	21,960	7,470	13,390	70,390	18,460	45,950	
40福岡県	588,790	225,440	353,390	130,400	54,610	74,080	458,180	170,700	279,240	
41佐賀県	87,290	16,560	66,260	32,150	8,010	23,400	55,140	8,550	42,860	
42長崎県	247,680	64,950	168,540	62,240	20,280	41,890	184,420	44,610	125,690	
43熊本県	247,020	76,490	165,080	69,480	27,350	41,620	177,260	49,140	123,180	
44大分県	208,880	44,720	154,140	88,140	18,470	68,360	120,750	26,250	85,830	
45佐賀県	148,510	44,280	98,760	24,930	6,960	16,350	120,720	36,670	80,210	
46鹿児島県	265,360	109,010	149,910	63,100	30,560	31,990	201,680	78,440	117,920	
47沖縄県	627,330	199,930	419,210	439,860	128,520	304,740	174,460	64,760	108,120	
運輸局等(再掲) 3)										
北海道運輸局	978,230	634,210	295,350	436,320	281,310	142,710	539,940	351,360	152,210	
東北運輸局	1,812,140	657,660	1,102,120	458,340	227,050	218,750	1,349,210	430,490	878,900	
関東運輸局	4,965,290	1,729,370	2,971,950	1,767,140	619,140	1,046,490	3,145,520	1,108,600	1,895,340	
北陸信越運輸局	1,301,360	325,160	936,520	658,240	150,350	489,980	638,810	173,540	443,490	
中部運輸局	2,038,310	548,150	1,396,750	693,160	179,370	482,500	1,336,000	366,870	908,540	
近畿運輸局	2,437,140	696,710	1,635,350	1,156,150	356,200	749,900	1,279,390	339,240	885,190	
中国運輸局	1,023,300	317,160	639,550	191,550	75,720	105,500	830,740	241,420	533,050	
四国運輸局	421,080	102,970	292,800	104,390	32,660	64,190	316,680	70,310	228,590	
九州運輸局	1,793,530	581,450	1,156,160	470,450	166,250	297,690	1,318,140	414,360	854,940	
沖縄総合事務局	627,330	199,930	419,210	439,860	128,520	304,740	174,460	64,760	108,120	

1)宿泊目的割合不詳を含む。

2)居住地不詳を含む。

3)長野県は北陸信越運輸局、福井県は中部運輸局に含まれる。

第9表 年、月(12区分)、施設所在地(47区分及び運輸局等)、宿泊目的割合(2区分)、居住地(2区分)別延べ宿泊者数(続き)  
(人泊)

施設所在地(47区分 及び運輸局等)	宿泊目的割合(2区分)、居住地(2区分)						観光目的の宿泊者が50%未満		観光目的の宿泊者が50%未満	
	延べ 宿泊者数 1)、2)		観光目的の宿泊者が50%以上		観光目的の宿泊者が50%未満		県内	県外	県内	県外
	1)	2)	1)	2)	1)	2)				
令和3年2月	17,824,850	5,820,430	11,186,180	6,511,690	2,289,250	3,979,420	11,248,870	3,500,440	7,185,330	
01北海道	1,083,490	695,880	344,560	468,500	300,840	163,480	614,990	395,030	181,080	
02青森県	226,130	101,130	110,380	50,520	27,920	19,980	175,610	73,210	90,410	
03岩手県	300,750	126,230	174,330	102,500	62,190	40,120	198,250	64,040	134,210	
04宮城県	396,110	143,970	241,570	84,410	52,820	31,000	311,660	91,110	210,570	
05秋田県	174,370	82,110	82,220	60,190	49,430	10,760	114,180	42,680	71,460	
06山形県	235,620	63,070	158,760	72,310	27,310	40,650	163,310	35,760	118,110	
07福島県	587,510	164,910	401,350	115,130	31,860	77,860	472,390	133,040	323,490	
08茨城県	265,200	58,240	183,220	25,490	7,120	18,130	238,780	50,190	165,090	
09栃木県	291,900	65,620	201,390	111,960	26,720	75,630	179,950	38,910	135,770	
10群馬県	270,090	61,800	203,170	144,960	30,200	114,120	125,130	31,600	89,050	
11埼玉県	212,370	61,340	136,900	26,950	11,810	15,120	185,430	49,530	121,780	
12千葉県	702,380	188,640	470,800	290,770	77,150	201,190	405,000	111,490	269,610	
13東京都	2,166,110	882,900	1,186,730	800,260	354,330	416,960	1,357,290	526,960	767,720	
14神奈川県	880,890	381,820	457,310	282,950	123,970	139,630	572,440	234,850	315,170	
15新潟県	406,660	122,190	265,380	175,020	48,030	115,830	231,640	74,160	149,550	
16富山県	112,000	31,500	80,500	24,940	10,340	14,590	103,400	16,900	70,160	
17石川県	229,670	48,340	173,270	116,240	35,120	79,570	109,700	12,380	90,830	
18福井県	125,660	26,030	90,880	45,400	14,700	30,060	80,260	11,330	60,820	
19山梨県	181,480	29,620	136,580	79,920	9,260	62,610	101,560	20,360	73,970	
20長野県	662,020	125,350	523,610	432,960	63,230	357,410	229,000	62,120	166,130	
21岐阜県	221,630	51,540	163,320	79,760	12,450	61,800	141,870	39,090	101,520	
22静岡県	751,980	194,640	527,320	307,350	61,400	236,920	442,360	133,150	288,210	
23愛知県	625,130	207,520	382,040	147,560	63,810	72,980	470,650	141,520	304,320	
24三重県	260,970	54,020	192,710	102,870	23,470	71,410	158,100	30,550	121,300	
25滋賀県	157,380	42,490	111,340	65,040	19,920	45,120	92,330	22,570	66,210	
26京都府	590,550	123,190	449,820	407,630	88,830	301,320	182,820	34,370	148,410	
27大阪府	921,810	318,860	531,050	354,210	152,710	194,590	567,020	165,570	336,460	
28兵庫県	501,770	162,950	316,320	213,150	81,270	116,340	288,630	81,680	199,980	
29奈良県	82,730	22,600	58,150	56,290	15,590	38,950	26,430	7,010	19,200	
30和歌山県	177,780	25,560	146,810	143,660	14,360	80,480	79,300	11,200	65,330	
31鳥取県	135,830	37,180	96,660	23,980	7,520	14,490	111,850	29,670	82,170	
32島根県	142,560	40,770	98,280	35,940	10,810	25,110	106,630	29,960	73,170	
33岡山県	259,870	54,250	166,540	31,620	9,770	17,070	228,250	44,480	149,470	
34広島県	367,040	131,010	229,390	56,140	27,010	29,100	310,900	104,000	191,280	
35山口県	205,330	56,320	133,020	40,830	13,330	27,500	164,510	42,990	105,520	
36徳島県	93,770	24,760	61,430	34,390	14,790	15,050	59,380	9,970	46,380	
37香川県	119,690	17,000	97,580	28,870	5,230	23,260	90,820	11,770	74,320	
38愛媛県	144,760	37,470	99,210	28,180	9,050	17,690	116,580	28,430	81,520	
39高知県	111,280	32,190	71,330	30,830	10,210	19,410	80,440	21,990	51,910	
40福岡県	516,140	179,610	325,060	115,590	52,790	62,390	400,550	126,820	262,680	
41佐賀県	90,460	15,960	70,590	25,130	7,570	17,520	65,330	8,390	53,070	
42長崎県	250,550	59,770	171,460	55,220	17,040	37,930	195,330	42,730	133,530	
43熊本県	257,780	66,000	183,710	60,100	20,980	38,790	197,400	44,830	144,820	
44大分県	220,340	53,410	157,770	87,040	23,170	62,710	133,300	30,240	95,060	
45宮崎県	210,940	46,090	153,180	43,860	8,500	32,650	161,300	37,040	115,300	
46鹿児島県	284,550	102,120	172,690	61,830	25,680	34,570	220,300	76,080	136,670	
47沖縄県	611,810	192,470	396,460	408,430	123,390	263,800	202,880	68,680	132,560	
運輸局等(再掲)3)										
北海道運輸局	1,083,490	695,880	344,560	468,500	300,840	163,480	614,990	395,030	181,080	
東北運輸局	1,920,500	691,410	1,168,610	485,070	251,540	220,370	1,435,400	439,840	948,250	
関東運輸局	4,970,420	1,729,970	2,986,110	1,763,260	640,560	1,043,390	3,165,570	1,063,900	1,938,150	
北陸運輸局	1,410,350	327,380	1,042,760	749,150	160,970	563,150	657,400	165,560	476,670	
中部運輸局	1,985,380	533,730	1,356,270	682,950	175,830	473,180	1,293,230	355,640	876,160	
近畿運輸局	2,432,010	695,660	1,612,490	1,194,800	372,680	776,870	1,236,530	322,400	835,590	
中国運輸局	1,110,640	319,540	714,890	188,500	68,440	113,270	922,130	251,100	601,620	
四国運輸局	469,500	111,440	329,550	122,270	39,280	75,410	347,220	72,150	254,140	
九州運輸局	1,830,760	522,950	1,234,470	448,760	155,730	286,570	1,373,510	366,130	941,120	
沖縄総合事務局	611,810	192,470	396,460	408,430	123,390	263,800	202,880	68,680	132,560	

1)宿泊目的割合不詳を含む。

2)居住地不詳を含む。

3)長野県は北陸信越運輸局、福井県は中部運輸局に含まれる。

第9表 年、月(12区分)、施設所在地(47区分及び運輸局等)、宿泊目的割合(2区分)、居住地(2区分) 別延べ宿泊者数(続き)  
(人泊)

施設所在地(47区分 及び運輸局等)	宿泊目的割合(2区分)、居住地(2区分)						観光目的の宿泊者が50%未満		
	延べ 宿泊者数 1)、2)		観光目的の宿泊者が50%以上		県外 2)	県内	県外	県内	
	県内 1)	県外 1)	県内 2)	県外					
令和3年3月	27,143,980	8,246,840	17,699,590	11,944,590	3,741,460	7,766,850	15,089,710	4,472,670	9,877,380
01北海道	1,445,680	912,740	481,230	696,450	442,330	251,120	749,220	470,410	230,110
02青森県	268,700	112,800	151,910	61,040	32,390	26,170	207,280	80,030	125,750
03岩手県	380,520	154,060	226,460	132,020	78,240	53,780	248,500	75,820	172,680
04宮城県	537,110	196,210	335,470	138,410	75,280	62,740	398,700	120,930	272,730
05秋田県	176,850	67,270	109,500	41,510	21,680	19,850	185,340	45,610	89,650
06山形県	309,440	79,110	210,910	103,700	34,200	63,110	205,270	44,620	147,610
07福島県	786,450	222,340	519,640	190,840	64,270	114,830	595,610	158,070	404,810
08茨城県	384,020	87,420	263,130	57,600	15,350	41,230	326,420	72,060	221,900
09栃木県	553,760	106,380	421,880	297,490	53,110	228,690	256,270	53,280	193,190
10群馬県	435,060	122,030	306,420	206,830	64,880	197,340	168,240	57,150	111,090
11埼玉県	280,580	85,600	178,000	48,530	21,550	26,900	232,050	64,040	151,100
12千葉県	1,030,950	266,450	717,240	507,030	128,950	356,050	497,610	130,790	354,480
13東京都	2,863,640	1,163,630	1,561,090	1,118,640	484,630	589,760	1,715,820	666,030	963,220
14神奈川県	1,161,060	439,730	647,740	491,040	186,660	271,910	670,030	253,070	375,830
15新潟県	556,560	185,090	346,980	252,680	92,720	147,760	303,880	92,370	201,220
16富山県	204,850	75,810	128,980	60,730	36,100	24,570	144,120	39,710	104,410
17石川県	411,760	81,350	317,610	249,880	65,200	181,920	157,100	14,770	132,270
18福井県	208,810	53,370	147,080	39,400	53,190	115,100	13,970	93,890	28,880
19山梨県	357,610	50,730	277,010	211,430	22,040	171,030	145,980	105,790	86,140
20長野県	950,970	234,290	696,670	622,400	148,160	458,360	328,570	86,140	238,320
21岐阜県	348,990	82,370	255,420	159,080	31,110	118,880	189,910	51,270	136,540
22静岡県	1,230,320	310,330	857,740	631,060	135,210	467,920	595,730	174,980	386,440
23愛知県	991,090	319,440	586,880	246,770	112,830	102,640	737,250	205,090	478,700
24三重県	476,610	98,560	351,540	255,110	55,590	181,670	221,490	42,970	169,880
25滋賀県	227,410	50,420	172,420	113,280	27,620	85,670	114,120	22,800	86,760
26京都府	1,160,510	199,180	932,620	871,110	144,650	702,820	283,910	53,360	225,480
27大阪府	1,586,870	460,040	1,042,220	672,090	219,040	442,650	897,330	233,770	587,350
28兵庫県	802,890	241,660	522,490	384,750	130,390	223,580	418,130	111,260	298,910
29奈良県	147,910	28,900	115,720	121,960	23,480	95,540	25,950	5,420	20,170
30和歌山県	321,700	41,390	272,140	219,340	29,410	185,300	102,360	11,980	86,830
31鳥取県	230,770	68,680	158,830	70,140	25,500	41,380	160,630	43,180	117,450
32島根県	250,460	69,060	173,840	90,520	28,850	59,010	159,940	40,210	114,830
33岡山県	375,690	75,710	245,080	65,800	15,060	41,660	305,590	60,640	199,110
34広島県	510,790	157,680	341,870	120,930	47,630	73,240	389,860	110,050	268,630
35山口県	281,690	72,800	191,490	86,940	24,150	59,370	194,750	48,650	132,120
36徳島県	149,630	37,050	97,430	63,120	19,430	33,510	86,520	17,620	63,910
37香川県	227,940	36,810	183,040	93,400	19,650	73,370	134,540	17,160	109,670
38愛媛県	242,630	53,620	178,400	70,460	18,910	49,060	172,170	34,720	129,340
39高知県	171,400	43,820	110,560	58,150	15,100	38,950	113,240	28,720	71,600
40福岡県	868,040	268,580	582,880	251,960	97,310	154,290	616,080	171,260	428,590
41佐賀県	140,030	32,590	104,180	62,330	19,550	41,330	77,700	13,040	62,850
42長崎県	447,010	122,260	306,370	190,390	66,360	123,900	256,620	55,900	182,470
43熊本県	420,140	113,760	278,520	142,090	46,140	94,260	277,640	67,450	184,010
44大分県	384,630	70,360	297,940	194,090	33,950	157,480	190,540	36,400	140,460
45宮崎県	292,920	70,740	218,960	60,080	18,400	38,470	226,910	51,330	175,580
46鹿児島県	460,100	161,590	286,900	144,670	52,890	90,790	311,980	107,570	194,440
47沖縄県	1,091,450	263,050	785,200	863,000	176,140	649,820	227,710	86,320	135,240
運輸局等(再掲) 3)									
北海道運輸局	1,445,680	912,740	481,230	696,450	442,330	251,120	749,220	470,410	230,110
東北運輸局	2,459,080	831,790	1,553,890	667,520	306,030	340,490	1,790,700	525,090	1,213,220
関東運輸局	7,066,680	2,321,970	4,374,510	2,998,590	977,180	1,882,890	4,012,410	1,325,110	2,476,600
北陸運輸局	2,124,140	576,540	1,492,240	1,185,680	342,170	812,610	933,670	232,990	676,220
中部運輸局	3,255,810	864,080	2,198,660	1,385,740	374,140	924,290	1,859,480	488,280	1,265,440
近畿運輸局	4,247,290	1,021,590	3,057,590	2,382,540	574,590	1,735,560	1,841,810	440,390	1,305,500
中国運輸局	1,649,390	443,920	1,111,100	434,330	141,190	274,660	1,210,760	302,720	832,140
四国運輸局	791,600	171,300	285,420	285,130	73,080	194,890	506,460	98,220	374,520
九州運輸局	3,012,860	839,870	2,075,740	1,045,600	334,610	700,520	1,957,490	502,950	1,368,410
沖縄総合事務局	1,091,450	263,050	785,200	863,000	176,140	649,820	227,710	86,320	135,240

1) 宿泊目的割合不詳を含む。

2) 居住地不詳を含む。

3) 長野県は北陸越境運輸局、福井県は中部運輸局に含まれる。

第9表 年、月(12区分)、施設所在地(47区分及び運輸局等)、宿泊目的割合(2区分)、居住地(2区分)別延べ宿泊者数(続き)  
(人泊)

施設所在地(47区分 及び運輸局等)	宿泊目的割合(2区分)、居住地(2区分)						観光目的の宿泊者が50%未満		観光目的の宿泊者が50%未満	
	延べ 宿泊者数 1)、2)		2)		県外		2)		県外	
	県内 1)	県外 1)	県内 2)	県外 2)	県内	県外	県内	県外	県内	県外
令和3年4月	22,324,460	6,976,850	14,395,480	9,078,190	2,938,890	5,852,300	13,195,910	4,029,690	8,521,430	222,590
01北海道	1,221,760	764,830	413,030	546,230	352,760	190,440	675,530	412,070	222,590	
02青森県	243,820	76,830	164,220	58,380	16,730	39,870	185,440	60,100	124,350	
03岩手県	295,120	115,080	180,040	93,000	51,820	41,190	202,120	63,260	138,860	
04宮城県	383,330	133,230	240,980	76,100	38,570	37,510	307,230	94,660	203,470	
05秋田県	171,740	65,910	105,710	54,500	24,740	29,650	117,240	41,170	76,070	
06山形県	191,690	48,020	131,190	50,760	14,120	33,450	140,940	33,900	97,750	
07福島県	606,770	162,260	417,930	147,630	43,470	95,840	459,120	118,780	322,090	
08茨城県	337,570	82,550	232,840	49,320	14,240	34,710	288,250	68,310	198,130	
09栃木県	471,090	92,910	361,150	243,980	42,270	191,430	227,110	50,640	169,710	
10群馬県	389,280	136,870	246,140	234,950	83,810	144,860	154,340	53,050	101,280	
11埼玉県	277,100	83,370	176,510	50,830	20,670	30,160	226,270	62,700	146,350	
12千葉県	1,032,990	241,480	747,710	574,500	125,920	427,210	445,690	115,560	320,490	
13東京都	2,851,110	1,171,110	1,498,550	1,073,490	485,330	544,250	1,767,140	683,510	951,810	
14神奈川県	1,068,120	384,810	625,850	402,070	133,310	247,550	666,050	251,900	378,300	
15新潟県	415,170	145,990	259,550	120,800	53,300	66,710	294,370	92,690	192,840	
16富山県	177,370	53,710	122,730	54,740	30,500	122,630	30,390	92,240	107,870	
17石川県	321,370	69,720	239,780	186,600	55,860	28,500	130,420	12,920	107,870	
18福井県	145,970	27,400	108,050	42,190	13,360	28,410	103,780	14,030	79,640	
19山梨県	288,790	39,500	246,890	163,240	15,400	145,440	125,550	24,100	101,450	
20長野県	592,400	120,310	461,560	315,340	52,090	256,130	277,070	68,210	205,430	
21岐阜県	271,170	61,610	202,010	110,420	22,580	86,390	160,750	39,040	115,620	
22静岡県	1,035,970	255,750	735,730	474,810	110,830	348,960	539,400	144,810	385,130	
23愛知県	854,090	277,000	509,640	191,250	90,080	80,960	657,250	185,340	424,670	
24三重県	352,590	71,190	263,770	177,710	35,320	132,730	174,710	35,870	130,860	
25滋賀県	186,330	42,980	139,950	87,390	20,670	66,530	98,930	22,310	73,420	
26京都府	722,020	137,310	556,810	513,700	92,460	403,800	201,020	44,330	148,040	
27大阪府	1,135,270	402,800	686,370	458,560	175,510	277,330	676,700	227,290	409,050	
28兵庫県	561,680	176,420	349,560	237,540	88,820	128,580	324,140	87,600	220,970	
29奈良県	106,940	22,000	82,800	76,860	14,870	59,850	30,080	7,130	22,950	
30和歌山県	218,300	30,460	180,270	135,440	19,380	111,910	82,850	11,060	68,360	
31鳥取県	167,640	44,620	120,930	41,970	14,960	24,920	125,670	29,660	96,010	
32島根県	211,250	60,750	149,010	60,340	15,220	43,630	150,920	45,540	105,380	
33岡山県	263,820	51,490	185,200	46,850	12,490	26,860	214,480	38,150	156,700	
34広島県	434,250	148,790	279,410	88,260	37,350	50,360	345,990	111,440	229,040	
35山口県	243,890	67,110	163,640	71,460	22,430	47,410	172,430	44,680	116,230	
36徳島県	125,390	32,990	80,060	44,930	15,810	22,070	80,460	17,180	57,990	
37香川県	152,360	21,890	125,890	49,080	8,280	40,790	103,280	13,600	85,100	
38愛媛県	167,910	44,550	120,150	40,860	11,800	28,320	127,050	32,760	91,830	
39高知県	137,860	36,060	91,610	49,650	15,950	31,220	88,200	20,110	60,370	
40福岡県	756,980	244,970	501,350	184,600	81,160	101,220	572,390	163,810	400,120	
41佐賀県	107,930	23,210	83,150	40,520	12,730	27,790	67,410	10,480	55,360	
42長崎県	364,150	105,820	233,660	151,300	54,670	96,370	212,850	51,150	137,280	
43熊本県	405,320	128,010	266,860	141,810	57,780	83,060	263,420	70,230	183,710	
44大分県	321,530	73,090	234,100	169,850	42,210	125,560	151,680	30,890	108,540	
45宮崎県	240,490	68,450	170,250	49,890	16,530	31,580	186,750	51,200	135,550	
46鹿児島県	349,250	115,300	218,280	100,600	31,990	67,980	248,640	83,390	150,300	
47沖縄県	947,490	216,340	684,580	743,910	156,030	562,300	202,180	59,110	122,100	
運輸局等(再掲)3)										
北海道運輸局	1,221,760	764,830	413,030	546,230	352,760	190,440	675,530	412,070	222,590	
東北運輸局	1,892,480	601,330	1,240,090	480,360	189,450	277,500	1,412,090	411,860	962,590	
関東運輸局	6,716,060	2,232,590	4,135,640	2,792,380	920,950	1,765,610	3,900,400	1,309,370	2,367,540	
北陸信越運輸局	1,506,320	389,710	1,083,630	677,470	184,570	184,830	824,480	204,210	598,380	
中部運輸局	2,659,790	692,950	1,819,210	996,390	272,170	677,460	1,655,880	419,090	1,135,920	
近畿運輸局	2,930,540	811,960	1,995,760	1,509,490	411,710	1,048,000	1,413,720	399,710	942,790	
中国運輸局	1,320,860	372,770	998,190	308,870	102,450	193,170	1,009,490	269,460	703,370	
四国運輸局	583,510	135,490	417,710	184,510	51,840	122,410	398,990	83,650	295,290	
九州運輸局	2,545,660	758,860	1,707,650	838,570	296,970	533,570	1,703,140	461,160	1,170,860	
沖縄総合事務局	947,490	216,340	684,580	743,910	156,030	562,300	202,180	59,110	122,100	

1)宿泊目的割合不詳を含む。  
2)居住地不詳を含む。  
3)長野県は北陸信越運輸局、福井県は中部運輸局に含まれる。

第9表 年、月（12区分）、施設所在地（47区分及び運輸局等）、宿泊目的割合（2区分）、居住地（2区分）、別延べ宿泊者数（続き）

施設所在地(47区分 及び運輸局等)	宿泊目的割合(2区分)、居住地(2区分)								
	延べ 宿泊者数 1)、2)				観光目的の宿泊者が50%以上				
	県内 1)		県外 1)		県内 2)		県外 2)		
令和3年5月	20,725,720	6,810,970	13,033,750	8,819,530	3,060,270	5,479,510	11,859,430	3,746,560	7,541,340
01北海道	1,168,190	717,830	388,700	574,480	354,270	202,030	589,620	363,560	186,670
02青森県	242,360	80,620	154,540	59,520	19,290	34,180	182,840	61,330	120,360
03岩手県	351,070	171,190	179,880	93,570	46,320	47,250	211,180	77,620	133,570
04宮城県	416,960	153,790	254,760	109,720	66,220	43,220	307,240	87,580	211,540
05秋田県	208,440	97,680	110,280	91,230	54,960	36,270	117,210	42,710	74,020
06山形県	241,630	74,930	153,610	77,930	30,560	42,750	163,710	44,370	110,860
07福島県	579,190	149,020	408,040	175,870	58,880	109,520	603,110	89,950	298,520
08茨城県	341,480	82,350	242,510	48,930	12,440	36,110	292,550	69,900	206,410
09栃木県	521,420	97,590	397,710	289,920	50,660	223,140	231,500	46,930	174,570
10群馬県	350,190	83,270	264,070	218,120	46,490	168,970	132,070	36,780	95,100
11埼玉県	260,720	85,110	158,010	55,100	24,800	30,040	205,620	60,310	127,980
12千葉県	984,570	262,700	685,780	526,330	143,710	364,570	446,720	118,990	321,210
13東京都	2,485,260	1,074,880	1,226,010	996,130	473,670	479,930	1,474,500	599,770	744,480
14神奈川県	1,075,320	449,510	576,760	424,080	175,040	235,230	651,240	274,460	341,530
15新潟県	458,730	165,140	283,220	165,740	76,740	87,720	292,990	88,400	195,510
16富山県	156,810	33,830	33,830	16,390	16,390	36,550	102,810	17,440	85,370
17石川県	264,120	44,010	211,600	156,070	35,310	118,510	102,960	8,050	88,660
18福井県	141,120	26,390	108,440	47,970	15,450	32,140	93,150	10,940	76,300
19山梨県	361,650	54,980	297,260	218,930	26,090	190,470	142,720	28,900	106,790
20長野県	702,050	146,670	537,480	416,890	74,260	331,570	285,160	72,410	205,920
21岐阜県	266,660	63,170	193,050	122,610	23,680	90,570	144,060	39,490	102,480
22静岡県	1,095,250	277,280	779,860	526,140	128,590	383,310	566,150	148,460	393,820
23愛知県	774,890	288,090	436,670	210,960	114,070	82,400	563,840	173,980	354,230
24三重県	346,260	84,600	250,170	173,390	48,310	119,070	172,490	36,230	130,760
25滋賀県	193,780	46,490	144,000	97,620	25,340	71,520	86,160	21,150	72,480
26京都府	522,470	125,770	378,390	357,130	85,750	260,910	163,540	40,020	117,470
27大阪府	816,850	345,600	438,370	295,130	144,360	146,300	521,730	201,240	292,070
28兵庫県	444,880	160,080	255,110	175,830	75,800	86,050	269,050	84,280	169,060
29奈良県	100,250	23,250	75,920	80,630	18,290	61,260	19,620	4,960	14,660
30和歌山県	212,090	29,580	174,280	128,950	16,380	107,610	83,020	13,140	66,620
31鳥取県	167,890	44,630	120,910	44,500	15,280	26,880	123,390	29,350	94,040
32島根県	213,170	56,900	156,280	61,380	18,080	43,300	151,800	38,820	112,980
33岡山県	218,710	46,420	152,810	42,570	12,930	23,470	174,260	33,090	127,870
34広島県	375,720	135,240	227,420	78,540	37,330	40,920	297,180	97,910	186,500
35山口県	246,210	71,620	156,560	68,460	25,130	38,680	177,750	46,490	117,880
36徳島県	100,500	18,190	71,230	33,580	5,910	21,150	66,920	12,290	50,080
37香川県	133,840	20,230	107,510	47,070	9,090	37,970	86,770	11,140	69,540
38愛媛県	143,970	35,530	104,670	37,740	11,050	25,800	106,230	24,480	78,860
39高知県	139,910	40,220	89,370	52,950	19,470	31,140	86,950	20,750	58,220
40福岡県	561,570	180,620	372,960	121,030	55,600	65,360	440,540	125,020	307,600
41佐賀県	97,390	26,860	68,830	41,490	16,840	24,650	55,900	10,020	44,180
42長崎県	257,640	60,320	169,840	92,240	21,980	68,530	165,400	38,340	101,310
43熊本県	334,310	95,960	229,410	110,310	35,890	73,760	223,770	60,010	155,480
44大分県	258,310	61,240	189,070	142,210	31,030	107,590	116,100	30,210	81,480
45宮崎県	178,620	51,600	125,010	41,520	12,790	26,730	134,660	38,180	96,480
46鹿児島県	353,650	130,520	200,100	104,420	39,250	62,690	248,530	91,260	142,410
47沖縄県	859,680	239,510	600,350	684,330	163,250	502,670	174,720	75,870	97,430
運輸局等(再掲) 3)									
北海道運輸局	1,168,190	717,830	388,700	574,480	354,270	202,030	589,620	363,560	186,670
東北運輸局	2,039,650	727,220	1,261,100	654,150	323,460	312,250	1,385,290	403,560	948,860
関東運輸局	6,380,600	2,190,370	3,848,120	2,777,530	952,900	1,728,450	3,576,920	1,236,040	2,118,060
北陸信越運輸局	1,581,710	389,650	1,154,230	792,700	202,700	574,340	783,920	186,300	575,460
中部運輸局	2,624,180	739,530	1,768,190	1,081,050	330,110	707,490	1,539,690	409,110	1,057,580
近畿運輸局	2,290,320	730,760	1,466,080	1,135,290	365,920	733,660	1,153,120	364,780	732,370
中国運輸局	1,221,690	354,800	813,990	295,440	108,750	173,250	924,370	245,660	639,260
四国運輸局	518,220	114,180	372,780	171,340	45,530	116,060	346,870	68,650	256,710
九州運輸局	2,041,480	607,110	1,360,210	653,220	213,380	429,300	1,384,900	393,040	928,940
沖縄総合事務局	859,680	239,510	600,350	684,330	163,250	502,670	174,720	75,870	97,430

1)宿泊目的割合不詳を含む。

2)居住地不詳を含む。

3)長野県は北陸信越運輸局、福井県は中部運輸局に含まれる。

第9表 年、月(12区分)、施設所在地(47区分及び運輸局等)、宿泊目的割合(2区分)、居住地(2区分)別延べ宿泊者数(続き)  
(人泊)

施設所在地(47区分及び運輸局等)	宿泊目的割合(2区分)、居住地(2区分)										
	延べ宿泊者数 1)、2)		観光目的の宿泊者が50%以上				観光目的の宿泊者が50%未満				
	県内 1)	県外 1)	2)	県内	県外	2)	県内	県外			
令和3年6月	19,903,350	6,470,900	12,603,540	7,477,820	2,584,280	4,619,750	12,397,870	3,881,380	7,974,110		
01北海道	1,086,360	632,350	407,450	451,440	242,370	200,510	634,920	389,980	206,940		
02青森県	253,410	74,500	175,080	50,730	15,130	33,130	202,670	59,370	141,940		
03岩手県	344,270	142,890	201,280	109,270	66,450	42,720	235,000	76,440	158,560		
04宮城県	459,250	170,600	288,150	112,660	64,320	47,900	346,600	106,280	235,250		
05秋田県	198,060	87,060	111,000	69,150	37,800	31,340	128,910	49,250	79,660		
06山形県	247,590	73,280	158,960	80,740	29,520	45,560	166,880	43,760	113,000		
07福島県	568,360	154,980	390,970	154,350	45,800	97,650	413,920	109,180	293,220		
08茨城県	308,430	79,400	212,720	37,880	10,570	26,930	270,540	68,830	185,790		
09栃木県	456,960	91,000	338,150	228,230	42,520	170,910	228,730	48,480	167,240		
10群馬県	283,630	65,810	216,240	141,160	24,340	115,250	142,460	41,470	100,990		
11埼玉県	242,060	78,470	149,540	48,470	22,570	25,830	193,600	55,900	123,710		
12千葉県	926,990	252,510	651,170	475,370	129,290	329,540	451,620	123,220	321,630		
13東京都	2,785,890	1,123,650	1,464,370	1,046,870	449,640	533,220	1,721,660	670,840	927,220		
14神奈川県	1,014,460	429,850	546,800	366,250	155,880	208,880	648,210	273,960	337,930		
15新潟県	454,290	179,370	264,530	142,570	85,820	56,530	311,730	93,550	208,010		
16富山県	142,480	37,600	104,880	36,740	18,150	18,590	105,740	19,450	86,290		
17石川県	218,600	38,760	171,050	111,570	27,620	81,420	103,240	10,530	86,440		
18福井県	144,470	31,710	106,980	38,140	16,020	21,990	106,330	15,080	84,580		
19山梨県	280,300	35,820	240,450	152,820	13,510	136,140	127,970	22,320	104,310		
20長野県	605,770	139,950	455,530	323,900	61,470	254,160	281,870	78,490	201,360		
21岐阜県	195,340	41,150	147,390	74,000	14,100	54,610	121,330	27,050	92,780		
22静岡県	919,150	245,420	640,330	377,520	90,290	274,710	541,620	155,130	365,620		
23愛知県	759,620	253,160	458,310	169,270	73,930	80,780	590,200	179,150	377,460		
24三重県	326,290	72,930	245,540	149,960	37,790	106,590	176,340	35,150	138,940		
25滋賀県	168,710	34,130	125,410	70,260	14,510	50,020	98,460	19,610	75,390		
26京都府	613,150	135,070	454,330	428,890	89,250	317,210	182,970	45,820	137,120		
27大阪府	1,062,550	382,230	638,170	427,070	177,240	240,540	635,470	205,000	397,630		
28兵庫県	506,580	158,410	323,680	182,840	69,560	97,470	323,740	88,860	226,210		
29奈良県	81,720	21,730	59,110	65,080	18,130	46,080	16,640	3,610	13,030		
30和歌山県	202,060	47,270	146,080	114,270	31,870	77,360	87,780	15,400	69,320		
31鳥取県	154,960	40,960	111,940	34,630	14,740	17,910	120,330	26,220	94,040		
32島根県	185,360	55,000	129,180	49,280	19,110	30,170	136,080	35,890	99,000		
33岡山県	240,340	42,750	167,930	27,910	8,300	16,060	211,370	34,130	151,130		
34広島県	298,030	107,240	183,100	46,960	21,630	25,100	251,070	85,610	188,000		
35山口県	215,460	55,940	141,010	52,890	19,640	28,520	162,560	36,300	112,490		
36徳島県	101,200	24,590	65,420	25,320	6,320	13,950	75,880	18,280	51,470		
37香川県	121,620	17,830	99,730	32,890	7,010	25,630	88,730	10,830	74,100		
38愛媛県	171,020	50,880	114,350	32,600	13,900	17,430	138,420	36,990	97,120		
39高知県	97,960	26,180	63,690	30,670	11,120	18,420	67,280	15,070	45,260		
40福岡県	561,410	165,210	387,490	108,860	43,160	65,680	452,550	122,050	321,810		
41佐賀県	88,590	21,770	63,960	28,330	11,770	15,490	60,260	10,010	48,470		
42長崎県	243,970	70,380	143,990	74,570	27,460	46,570	169,340	42,930	97,360		
43熊本県	274,870	82,240	187,310	75,020	26,430	47,700	199,550	55,750	139,370		
44大分県	215,570	49,070	161,320	85,010	19,170	64,470	130,560	29,900	96,850		
45宮崎県	199,570	62,370	130,840	46,190	22,070	21,580	151,460	39,570	107,780		
46鹿児島県	289,400	100,670	175,470	58,820	22,990	34,740	229,880	77,680	140,740		
47沖縄県	587,230	186,770	388,170	311,370	114,080	306,440	155,430	72,440	81,560		
運輸局等(再掲)3)											
北海道運輸局	1,086,360	632,350	407,450	451,440	242,370	200,510	634,920	389,980	206,940		
東北運輸局	2,070,940	703,300	1,320,040	576,900	259,010	298,310	1,493,950	444,290	1,021,640		
関東運輸局	6,298,710	2,156,500	3,819,540	2,496,050	848,310	1,546,700	3,784,790	1,305,020	2,268,810		
北陸信越運輸局	1,421,150	395,680	995,990	614,770	193,050	410,700	802,580	202,020	582,100		
中部運輸局	2,344,870	644,370	1,598,150	808,890	232,120	538,690	1,535,820	412,170	1,059,380		
近畿運輸局	2,634,770	778,840	1,747,380	1,288,420	400,550	828,680	1,345,060	378,290	918,700		
中国運輸局	1,094,140	301,890	733,160	211,670	83,410	117,760	881,410	218,150	614,660		
四国運輸局	491,800	119,490	343,390	121,480	38,340	370,310	38,340	81,150	267,950		
九州運輸局	1,873,380	551,700	1,250,380	476,820	173,040	296,520	1,393,600	377,880	952,370		
沖縄総合事務局	587,230	186,770	388,170	431,370	114,080	306,440	155,430	72,440	81,560		

1)宿泊目的割合不詳を含む。  
2)居住地不詳を含む。  
3)長野県は北陸信越運輸局、福井県は中部運輸局に含まれる。

第9表 年、月(12区分)、施設所在地(47区分及び運輸局等)、宿泊目的割合(2区分)、居住地(2区分)、別延べ宿泊者数(続き)

施設所在地(47区分 及び運輸局等)	延べ 宿泊者数 1)、2)		宿泊目的割合(2区分)、居住地(2区分)				観光目的の宿泊者が50%未満 観光目的の宿泊者が50%未満		
			観光目的の宿泊者が50%以上		観光目的の宿泊者が50%未満				
	県内 1)	県外 1)	2)	県内	県外	2)	県内	県外	
									県内
令和3年7月	30,198,750	9,382,970	19,363,310	13,985,560	4,432,430	9,027,200	16,142,630	4,930,890	10,308,640
01北海道	2,016,500	1,027,890	866,370	1,046,980	500,500	512,440	968,830	527,000	347,630
02青森県	334,600	103,320	225,390	89,900	31,430	56,180	244,700	71,890	169,210
03岩手県	428,690	185,820	241,160	177,730	104,520	72,430	250,960	81,290	168,730
04宮城県	615,920	226,090	382,740	189,450	101,260	88,180	426,480	124,820	294,560
05秋田県	257,040	105,100	151,890	100,290	52,460	47,770	156,750	52,630	104,120
06山形県	320,210	105,210	194,340	131,760	59,790	63,260	188,460	45,420	131,090
07福島県	732,480	191,370	496,480	256,880	66,390	173,030	475,600	124,980	323,450
08茨城県	390,700	95,230	270,910	171,960	18,450	52,540	318,740	76,780	218,370
09栃木県	658,920	121,980	511,600	399,010	68,000	314,720	259,910	53,980	196,880
10群馬県	465,010	98,800	356,930	290,880	47,340	238,730	174,120	51,460	118,190
11埼玉県	334,270	109,040	210,190	63,810	28,110	35,590	270,460	80,930	174,590
12千葉県	1,358,800	337,220	934,850	784,800	196,570	546,300	561,940	140,650	388,550
13東京都	3,825,180	1,462,210	2,066,400	1,412,030	603,980	724,310	2,389,230	855,490	1,331,500
14神奈川県	1,293,110	516,550	697,410	503,040	202,200	290,980	780,260	304,940	406,430
15新潟県	659,820	249,780	387,990	289,700	136,610	143,150	370,120	113,170	244,830
16富山県	239,240	58,830	177,340	86,440	30,830	52,530	152,810	28,000	124,810
17石川県	438,850	90,150	334,980	273,010	67,690	202,360	157,840	20,670	126,420
18福井県	241,450	52,410	181,860	110,290	34,910	75,120	131,160	17,500	106,740
19山梨県	481,320	65,150	396,270	330,920	39,940	271,070	150,410	25,210	125,200
20長野県	1,127,580	234,740	872,290	758,450	136,810	606,690	369,130	97,920	265,600
21岐阜県	366,010	83,710	267,370	199,410	47,200	139,260	166,600	36,510	128,110
22静岡県	1,372,520	328,730	996,950	718,100	151,520	539,340	654,420	177,210	447,210
23愛知県	1,040,370	364,030	603,370	290,580	142,000	119,610	749,570	221,910	483,660
24三重県	493,180	116,450	354,670	275,890	71,070	197,920	217,280	45,380	156,750
25滋賀県	282,150	60,440	213,600	162,660	34,910	124,150	119,490	25,540	89,450
26京都府	1,037,200	212,140	806,040	780,810	150,980	616,400	250,140	60,370	184,180
27大阪府	1,553,660	542,350	958,560	684,430	255,880	419,830	869,190	286,470	538,690
28兵庫県	860,790	251,120	534,140	426,500	143,070	242,020	434,290	108,050	292,120
29奈良県	141,890	29,350	111,390	120,790	24,440	95,200	21,100	4,910	16,190
30和歌山県	387,180	71,480	307,040	279,310	53,180	218,420	107,510	18,300	88,270
31鳥取県	216,910	59,510	155,360	71,070	22,220	46,820	145,840	37,290	108,540
32島根県	236,380	66,340	170,040	82,360	24,570	57,790	153,890	41,760	112,130
33岡山県	349,510	85,920	223,190	60,540	19,540	35,390	288,970	66,390	187,800
34広島県	496,850	182,350	314,980	136,270	63,330	72,590	360,580	119,020	238,390
35山口県	294,560	88,960	184,910	101,930	41,880	54,260	192,630	47,080	130,660
36徳島県	153,480	32,160	103,890	67,230	13,900	42,780	86,250	18,260	61,100
37香川県	217,280	34,960	172,270	91,860	17,800	73,540	125,420	17,170	98,730
38愛媛県	247,250	73,120	169,040	80,180	30,780	47,870	167,070	42,340	121,170
39高知県	171,730	36,990	121,430	70,000	15,510	51,690	101,730	21,480	69,740
40福岡県	884,530	291,980	573,320	221,560	100,880	120,560	682,960	191,100	452,760
41佐賀県	149,380	48,490	99,130	75,090	35,500	39,500	74,290	12,910	59,630
42長崎県	442,030	132,720	264,370	220,850	72,650	134,150	221,180	60,070	130,220
43熊本県	436,460	149,290	276,160	164,290	66,920	93,500	272,010	82,240	182,630
44大分県	378,080	93,820	275,380	212,160	51,570	158,230	165,920	42,260	117,160
45宮崎県	326,250	116,100	197,380	87,330	41,750	38,720	231,350	70,830	154,610
46鹿児島県	471,120	176,470	283,140	153,410	60,310	317,250	116,160	192,240	99,240
47沖縄県	972,310	217,110	689,200	783,620	151,210	589,360	187,790	65,550	99,610
運輸局等(再掲)3)	2,016,500	1,027,890	866,370	1,046,980	500,500	512,440	968,830	527,000	347,630
北海道運輸局	2,688,950	916,900	1,692,000	946,010	415,860	500,850	1,742,940	501,040	1,191,150
東北運輸局	8,807,310	2,806,190	5,444,560	3,856,460	1,204,580	2,474,250	4,905,060	1,589,050	2,959,710
関東運輸局	2,465,490	633,500	1,772,600	1,407,590	371,940	1,004,740	1,049,900	259,760	761,650
北陸信越運輸局	3,513,530	945,330	2,393,820	1,594,270	446,700	1,071,240	1,919,030	498,500	1,322,480
中部運輸局	4,262,870	1,166,880	2,930,780	2,454,510	662,460	1,716,020	1,801,730	503,640	1,208,910
近畿運輸局	1,594,210	483,080	1,044,490	452,180	171,530	266,850	1,141,900	311,540	777,520
中国運輸局	789,740	177,230	566,630	309,260	77,990	215,880	480,470	99,240	350,740
四国運輸局	3,087,840	1,008,860	1,968,880	1,134,680	429,680	675,560	1,944,960	575,570	1,289,240
九州運輸局	972,310	217,110	689,200	783,620	151,210	589,360	187,790	65,550	99,610

1) 宿泊目的割合不詳を含む。

2) 居住地不詳を含む。

3) 長野県は北陸信越運輸局、福井県は中部運輸局に含まれる。

第9表 年、月(12区分)、施設所在地(47区分及び運輸局等)、宿泊目的割合(2区分)、居住地(2区分)、別延べ宿泊者数(続き)  
(人泊)

施設所在地(47区分 及び運輸局等)	宿泊目的割合(2区分)、居住地(2区分)										
	延べ 宿泊者数 1)、2)		観光目的の宿泊者が50%以上				観光目的の宿泊者が50%未満				
	県内 1)	県外 1)	2)	県内	県外	2)	県内	県外			
令和3年8月	31,291,820	9,795,270	20,109,150	16,397,370	5,075,570	10,671,170	14,824,940	4,698,000	9,414,460		
01北海道	2,176,770	1,089,680	967,860	1,243,630	584,480	613,530	931,230	503,960	353,680		
02青森県	358,910	124,180	231,100	112,780	46,820	65,960	246,130	77,330	165,140		
03岩手県	377,510	146,440	227,890	157,060	76,710	79,630	220,450	69,720	148,260		
04宮城県	614,730	245,130	352,240	237,700	124,110	107,700	377,030	121,010	244,540		
05秋田県	251,720	104,100	145,290	117,060	58,540	58,530	134,660	45,560	86,770		
06山形県	379,450	113,600	243,760	177,470	69,940	98,610	201,990	43,670	145,150		
07福島県	724,300	163,850	511,890	294,210	65,860	209,000	430,090	97,990	302,900		
08茨城県	358,470	81,170	260,190	84,530	21,050	62,120	273,940	60,130	198,070		
09栃木県	701,520	107,250	553,340	469,410	58,440	381,680	232,110	48,810	171,670		
10群馬県	555,010	107,750	438,910	393,370	65,370	323,770	161,640	42,380	115,140		
11埼玉県	338,000	125,010	198,570	85,080	40,440	44,510	252,920	84,570	154,060		
12千葉県	1,460,110	416,970	963,060	910,290	258,480	601,500	533,990	158,490	361,560		
13東京都	3,535,150	1,514,780	1,845,470	1,399,560	664,200	669,790	2,116,930	846,190	1,169,690		
14神奈川県	1,428,000	589,040	754,400	649,350	241,260	365,480	768,440	337,570	388,910		
15新潟県	767,990	249,830	486,540	399,720	147,430	231,760	368,270	102,390	254,780		
16富山県	263,900	58,820	201,320	100,630	28,730	68,150	163,260	30,090	133,170		
17石川県	402,470	81,000	314,970	264,930	63,820	197,020	131,340	16,380	112,550		
18福井県	281,160	55,820	217,080	142,770	37,170	105,310	138,390	18,650	111,780		
19山梨県	584,120	67,240	481,360	448,990	37,650	375,820	135,130	29,590	105,540		
20長野県	1,325,890	232,920	1,054,860	952,900	135,460	786,000	372,990	97,460	268,860		
21岐阜県	399,810	79,490	300,260	251,960	48,040	185,790	147,860	31,450	114,470		
22静岡県	1,652,560	375,050	1,216,340	1,025,090	188,030	803,490	627,470	187,020	412,850		
23愛知県	1,039,110	393,430	569,380	358,410	189,340	128,000	680,510	203,990	441,300		
24三重県	598,410	152,670	430,540	384,690	101,840	276,050	213,720	50,820	154,490		
25滋賀県	322,550	76,720	234,610	209,070	54,740	149,160	113,480	21,980	85,450		
26京都府	1,013,070	237,080	742,490	786,000	181,070	574,200	220,220	55,060	162,400		
27大阪府	1,534,560	571,130	925,790	715,270	286,280	421,790	817,810	283,380	504,000		
28兵庫県	970,590	333,010	577,660	539,510	218,740	289,810	431,080	114,270	287,850		
29奈良県	179,960	41,030	135,750	160,860	37,030	120,660	19,100	4,010	15,090		
30和歌山県	478,840	99,260	369,230	354,630	73,970	271,280	123,920	25,200	97,750		
31鳥取県	200,570	41,140	156,980	131,110	56,430	128,590	28,040	100,550	28,040		
32島根県	230,730	64,850	164,310	92,990	25,770	66,260	137,710	39,080	98,030		
33岡山県	296,570	79,220	184,650	78,010	31,800	41,300	218,560	47,420	143,350		
34広島県	485,080	191,470	283,180	141,400	69,640	71,050	343,680	121,830	212,130		
35山口県	305,750	97,560	190,330	116,870	46,230	68,120	188,880	51,330	122,210		
36徳島県	158,690	24,820	108,550	84,150	12,530	54,420	74,540	12,290	54,130		
37香川県	237,630	35,330	195,950	126,420	21,300	105,130	111,210	14,030	90,820		
38愛媛県	237,580	59,380	172,960	86,960	25,820	59,490	150,630	33,360	113,470		
39高知県	209,450	51,970	145,290	105,430	25,490	76,000	103,710	26,480	66,970		
40福岡県	760,870	262,130	489,650	222,000	100,910	120,930	538,860	161,220	368,720		
41佐賀県	154,850	48,950	94,270	72,940	32,120	40,820	81,910	16,830	53,450		
42長崎県	378,090	100,420	239,520	183,110	50,620	121,100	194,980	49,800	118,420		
43熊本県	384,400	132,180	244,860	174,860	72,220	100,400	209,090	59,760	144,020		
44大分県	389,810	99,860	275,960	247,810	61,180	181,950	142,000	38,680	94,010		
45宮崎県	250,480	61,350	170,280	76,280	25,410	46,480	167,720	33,960	119,300		
46鹿児島県	456,330	170,290	264,750	188,030	71,170	111,880	268,090	98,580	152,870		
47沖縄県	1,080,320	240,910	777,670	901,200	184,710	683,320	178,690	55,980	94,130		
運輸局等(再掲)3)											
北海道運輸局	2,176,770	1,089,680	967,860	1,243,630	584,480	613,530	931,230	503,960	353,680		
東北運輸局	2,706,630	897,260	1,712,170	1,096,280	441,980	619,430	1,610,350	455,290	1,092,740		
関東運輸局	8,960,380	3,009,220	5,495,310	4,440,580	1,386,880	2,824,670	4,475,100	1,607,730	2,664,640		
北陸信越運輸局	2,760,250	622,570	2,057,930	1,718,190	375,440	1,282,930	1,035,860	246,320	769,370		
中部運輸局	3,971,040	1,056,460	2,733,610	2,162,910	564,420	1,498,640	1,807,940	491,930	1,234,890		
近畿運輸局	4,499,570	1,358,240	2,985,530	2,765,350	851,830	1,826,890	1,725,610	503,900	1,152,540		
中国運輸局	1,518,700	474,240	979,460	501,250	186,550	303,160	1,017,420	287,700	676,270		
四国運輸局	843,360	171,510	620,750	402,950	85,140	295,040	440,090	86,360	325,400		
九州運輸局	2,774,820	875,180	1,779,100	1,165,030	414,170	723,560	1,602,660	458,840	1,050,810		
沖縄総合事務局	1,080,320	240,910	777,670	901,200	184,710	683,320	178,690	55,980	94,130		

1)宿泊目的割合不詳を含む。

2)居住地不詳を含む。

3)長野県は北陸信越運輸局、福井県は中部運輸局に含まれる。

第9表 年、月(12区分)、施設所在地(47区分及び運輸局等)、宿泊目的割合(2区分)、居住地(2区分)、別延べ宿泊者数(続き)

施設所在地(47区分 及び運輸局等)	宿泊目的割合(2区分)、居住地(2区分)									
	延べ 宿泊者数 1)、2)		観光目的の宿泊者が50%以上				観光目的の宿泊者が50%未満			
	県内 1)	県外 1)	2)	県内	県外	2)	県内	県外		
令和3年9月	22,764,400	7,052,320	14,764,570	9,921,130	3,065,060	6,492,970	12,788,580	3,980,320	8,255,510	
01北海道	1,560,640	818,410	686,650	790,380	374,590	405,290	770,270	443,820	281,370	
02青森県	283,430	84,710	188,920	65,130	17,170	44,970	218,300	67,530	143,950	
03岩手県	285,750	90,160	194,710	80,320	32,870	47,130	205,430	57,290	147,580	
04宮城県	454,450	159,260	293,250	127,990	64,460	59,490	326,460	94,800	223,760	
05秋田県	226,890	90,420	131,420	88,690	44,270	43,860	138,200	46,150	87,560	
06山形県	293,540	84,970	189,650	108,980	47,350	55,450	184,550	37,610	134,200	
07福島県	633,590	141,790	459,840	190,010	48,330	131,410	443,580	93,460	328,430	
08茨城県	298,360	76,940	206,500	32,300	10,110	22,190	266,070	66,830	184,320	
09栃木県	468,080	77,770	371,590	262,270	35,300	214,780	205,810	42,470	156,800	
10群馬県	348,920	62,650	281,140	207,780	32,900	172,460	141,150	29,750	108,680	
11埼玉県	259,480	89,820	157,450	47,010	21,020	25,960	212,470	68,800	131,490	
12千葉県	1,078,300	276,680	750,320	611,420	145,850	438,920	454,790	130,830	311,400	
13東京都	2,906,810	1,219,220	1,550,420	1,149,200	517,450	568,220	1,739,490	697,350	976,550	
14神奈川県	1,136,980	467,330	588,330	424,130	152,700	239,400	701,880	314,630	349,120	
15新潟県	494,150	160,930	320,200	171,190	75,310	93,360	322,970	85,620	226,840	
16富山県	175,060	31,690	142,430	49,660	13,240	35,480	125,400	18,450	106,950	
17石川県	265,570	52,700	205,050	166,660	39,950	124,390	94,890	12,220	77,160	
18福井県	168,260	35,230	125,900	53,270	20,330	32,900	114,990	14,900	93,000	
19山梨県	371,010	44,560	297,450	242,330	25,480	197,600	128,680	19,080	99,850	
20長野県	873,970	179,890	678,340	562,320	100,900	453,380	311,650	78,990	224,960	
21岐阜県	240,940	43,180	183,090	118,180	20,910	84,550	122,760	22,270	98,540	
22静岡県	941,220	214,520	690,150	463,050	78,710	365,730	478,170	135,810	324,420	
23愛知県	771,890	264,410	460,020	188,920	82,360	89,010	582,790	181,950	370,920	
24三重県	311,920	66,590	232,660	37,400	24,940	106,630	174,520	41,650	126,030	
25滋賀県	174,760	36,860	133,400	82,800	18,100	63,430	91,950	18,750	69,970	
26京都府	756,800	160,310	561,750	565,510	115,600	424,610	185,620	43,990	132,190	
27大阪府	1,328,260	492,170	790,260	592,590	333,780	785,630	240,530	456,480	824,630	
28兵庫県	604,680	194,480	390,280	285,660	103,360	165,640	319,010	91,130	224,630	
29奈良県	124,300	26,610	96,580	104,710	23,160	80,450	19,580	3,450	16,130	
30和歌山県	289,670	50,380	232,450	187,950	31,930	150,090	101,550	18,430	82,210	
31鳥取県	161,010	45,310	113,530	40,140	8,550	29,420	120,870	36,760	84,110	
32島根県	189,110	47,010	141,520	58,060	12,880	45,180	131,050	34,130	96,340	
33岡山県	229,260	46,430	154,190	41,340	13,260	24,370	187,920	33,170	129,820	
34広島県	351,260	123,400	221,080	67,720	29,160	38,560	283,540	94,240	182,520	
35山口県	216,920	64,300	136,270	63,000	23,880	37,540	153,910	40,430	98,730	
36徳島県	123,670	15,320	94,140	42,590	8,090	26,790	81,080	7,240	67,360	
37香川県	150,540	20,960	124,850	61,030	10,510	50,430	89,520	10,450	74,420	
38愛媛県	164,140	38,280	122,660	36,030	7,280	27,940	128,120	31,000	94,720	
39高知県	136,430	33,690	91,820	47,270	11,170	34,290	89,150	22,530	57,540	
40福岡県	638,470	206,480	425,690	141,680	58,630	82,980	496,790	147,850	342,710	
41佐賀県	110,130	33,710	74,870	37,820	16,650	21,170	72,310	17,070	53,700	
42長崎県	274,910	69,240	179,270	98,000	30,660	66,330	176,910	38,590	112,940	
43熊本県	300,830	92,030	204,920	100,120	37,870	61,620	200,430	54,010	143,170	
44大分県	285,440	60,980	217,180	158,460	33,080	123,290	126,980	27,900	93,890	
45宮崎県	182,610	46,530	134,330	41,350	14,960	26,400	139,000	30,840	106,410	
46鹿児島県	321,570	112,670	199,800	103,540	36,520	217,480	76,090	134,530	174,900	
47沖縄県	800,400	201,340	548,050	625,180	141,620	460,830	174,900	59,490	87,120	
運輸局等(再掲)3)										
北海道運輸局	1,560,640	818,410	686,650	790,380	374,590	405,290	770,270	443,820	281,370	
東北運輸局	2,177,650	651,290	1,447,800	661,120	254,450	382,310	1,516,530	396,850	1,065,490	
関東運輸局	6,867,960	2,314,980	4,203,400	2,976,440	940,820	1,879,540	3,850,340	1,369,730	2,318,210	
北陸信越運輸局	1,808,750	425,220	1,346,010	949,820	229,410	706,600	854,900	195,280	635,910	
中部運輸局	2,434,230	623,930	1,691,820	960,820	227,250	678,820	1,473,230	396,580	1,012,910	
近畿運輸局	3,278,470	960,810	2,204,720	1,819,230	543,740	1,218,010	1,453,350	416,280	981,620	
中国運輸局	1,147,560	326,440	766,580	270,260	87,720	175,070	877,290	238,720	591,510	
四国運輸局	574,790	108,260	433,480	186,920	37,040	139,440	387,870	71,210	294,030	
九州運輸局	2,113,960	621,640	1,436,060	680,960	228,420	447,060	1,429,900	392,340	987,350	
沖縄総合事務局	800,400	201,340	548,050	625,180	141,620	460,830	174,900	59,490	87,120	

1)宿泊目的割合不詳を含む。

2)居住地不詳を含む。

3)長野県は北陸信越運輸局、福井県は中部運輸局に含まれる。

第9表 年、月(12区分)、施設所在地(47区分及び運輸局等)、宿泊目的割合(2区分)、居住地(2区分)、別延べ宿泊者数(続き)  
(人泊)

施設所在地(47区分 及び運輸局等)	宿泊目的割合(2区分)、居住地(2区分)						観光目的の宿泊者が50%未満		
	延べ 宿泊者数 1)、2)		観光目的の宿泊者が50%以上		観光目的の宿泊者が50%未満		県内	県外	
	県内 1)	県外 1)	2)	県内	2)	県外			
令和3年10月	32,072,260	9,925,470	20,907,610	15,039,000	4,691,520	9,876,080	16,975,830	5,221,900	11,001,240
01北海道	2,132,200	1,170,070	850,420	1,139,770	586,340	504,850	992,530	583,730	345,570
02青森県	390,730	116,840	267,980	112,900	28,100	83,260	277,830	88,740	184,320
03岩手県	450,370	169,310	280,940	192,940	89,900	102,920	257,430	79,410	178,020
04宮城県	679,830	241,670	410,530	233,710	116,100	111,160	446,130	125,570	299,370
05秋田県	305,340	109,790	195,350	133,680	58,520	74,960	171,660	51,270	120,390
06山形県	355,980	107,910	223,640	156,620	58,200	89,340	199,350	49,710	134,300
07福島県	902,300	266,400	612,650	345,760	129,990	211,870	556,540	136,410	400,780
08茨城県	400,370	104,520	278,280	61,770	21,680	39,140	338,600	82,840	239,140
09栃木県	793,930	124,170	642,800	521,310	67,910	436,320	272,620	56,260	206,480
10群馬県	512,790	127,580	380,960	325,980	70,480	251,230	186,820	57,090	129,720
11埼玉県	313,300	96,620	200,610	54,850	22,590	31,520	258,450	74,030	169,090
12千葉県	1,296,630	317,380	928,630	756,670	170,960	550,670	539,960	146,410	377,970
13東京都	3,558,150	1,350,310	2,033,420	1,316,830	535,130	720,590	2,191,560	809,600	1,302,720
14神奈川県	1,421,780	566,560	752,880	540,080	176,900	324,900	881,700	389,660	427,990
15新潟県	707,400	270,380	412,740	302,800	149,410	152,690	404,600	120,970	260,050
16富山県	252,540	62,640	188,430	95,910	35,740	58,710	156,630	26,910	129,730
17石川県	454,360	104,720	334,380	278,990	77,770	197,250	167,690	24,830	131,580
18福井県	233,250	66,000	159,530	100,420	44,200	55,890	132,830	21,800	103,650
19山梨県	491,270	46,260	403,730	336,480	25,980	287,580	154,790	20,270	116,150
20長野県	1,241,670	259,360	954,770	825,320	152,850	654,450	416,340	106,510	300,320
21岐阜県	368,180	72,680	273,360	201,200	36,640	151,950	166,990	36,040	127,400
22静岡県	1,243,690	328,490	877,420	617,080	135,020	469,310	625,880	193,410	407,430
23愛知県	1,156,190	402,440	686,470	303,490	136,600	139,200	852,700	265,830	547,280
24三重県	489,560	99,910	374,720	271,390	57,210	206,650	18,170	41,900	168,080
25滋賀県	269,360	59,910	204,650	145,490	34,380	110,600	123,870	25,520	94,050
26京都府	1,246,980	221,060	995,120	938,040	160,740	749,260	299,370	59,410	237,200
27大阪府	1,915,560	642,080	1,243,960	894,260	326,980	556,910	1,021,220	315,100	647,050
28兵庫県	850,050	286,330	533,540	439,190	177,060	244,280	410,860	109,270	289,260
29奈良県	151,290	25,080	125,420	131,170	21,900	108,700	20,120	3,180	16,720
30和歌山県	351,790	78,420	266,960	228,570	51,840	171,140	123,200	26,380	95,800
31鳥取県	223,290	61,210	149,810	77,730	30,000	45,180	145,560	31,210	104,630
32島根県	262,540	72,410	188,870	92,310	23,980	68,330	170,230	48,430	120,540
33岡山県	342,660	85,120	211,560	82,080	32,980	42,220	260,580	52,140	169,340
34広島県	636,860	217,420	404,870	171,840	68,860	101,390	465,010	148,360	303,480
35山口県	344,450	106,530	215,920	126,800	53,540	70,130	217,650	52,990	145,790
36徳島県	162,420	23,820	122,330	59,480	11,650	39,500	102,700	12,170	82,770
37香川県	227,770	42,120	177,200	95,390	22,230	73,160	132,380	19,890	104,050
38愛媛県	246,130	50,610	191,490	64,870	12,430	51,200	181,250	38,190	140,290
39高知県	187,370	45,320	119,870	69,330	17,640	44,110	117,770	27,680	75,490
40福岡県	989,620	295,650	680,690	298,300	128,060	169,410	691,230	167,570	511,210
41佐賀県	153,200	43,390	108,060	70,510	27,810	42,700	82,690	15,570	65,370
42長崎県	510,740	167,030	295,020	253,430	105,030	147,650	257,310	62,000	147,370
43熊本県	507,740	168,980	329,640	184,100	69,200	114,890	323,270	99,540	214,610
44大分県	432,680	93,370	329,930	236,290	52,800	180,590	196,390	40,540	149,340
45宮崎県	323,320	125,270	191,290	99,420	47,490	45,180	217,570	75,810	141,760
46鹿児島県	481,660	161,440	314,010	183,080	63,500	118,320	297,820	97,940	195,690
47沖縄県	1,122,890	271,700	817,130	871,380	167,140	674,820	250,000	103,420	141,940
運輸局等(再掲)3)									
北海道運輸局	2,132,200	1,170,070	850,420	1,139,770	586,340	504,850	992,530	583,730	345,570
東北運輸局	3,084,550	1,011,910	1,999,710	1,175,610	480,810	673,520	1,908,940	531,110	1,317,190
関東運輸局	8,768,210	2,733,390	5,621,300	3,913,950	1,091,640	2,641,940	4,824,490	1,636,170	2,969,250
北陸信越運輸局	2,655,960	697,100	1,899,320	1,503,020	415,770	1,063,100	1,452,270	279,210	821,670
中部運輸局	3,490,870	968,710	2,377,510	1,493,580	409,670	1,023,000	1,996,560	558,980	1,353,840
近畿運輸局	4,785,030	1,312,890	3,329,650	2,776,720	772,900	1,940,900	1,998,640	539,070	1,380,070
中国運輸局	1,809,790	542,690	1,171,030	550,770	209,370	327,250	1,259,030	333,320	843,780
四国運輸局	823,690	161,870	610,900	289,070	63,950	207,960	534,100	97,920	402,600
九州運輸局	3,398,960	1,055,140	2,248,640	1,325,130	493,940	818,740	2,066,270	558,970	1,425,340
沖縄総合事務局	1,122,890	271,700	817,130	871,380	167,140	674,820	250,000	103,420	141,940

1)宿泊目的割合不詳を含む。

2)居住地不詳を含む。

3)長野県は北陸信越運輸局、福井県は中部運輸局に含まれる。

第9表 年、月(12区分)、施設所在地(47区分及び運輸局等)、宿泊目的割合(2区分)、居住地(2区分)別延べ宿泊者数(続き)  
(人泊)

施設所在地(47区分 及び運輸局等)	宿泊目的割合(2区分)、居住地(2区分)						観光目的の宿泊者が50%未満					
	延べ 宿泊者数 1)、2)		観光目的の宿泊者が50%以上		観光目的の宿泊者が50%未満		延べ 宿泊者数 1)、2)		観光目的の宿泊者が50%以上		観光目的の宿泊者が50%未満	
	県内 1)	県外 1)	2)	県内	県外	2)	県内	県外	2)	県内	県外	
令和3年11月	36,940,520	11,323,090	24,303,900	18,372,730	5,804,720	12,062,980	18,493,590	5,502,420	12,198,780	564,580	346,390	
01北海道	2,021,940	1,166,200	775,270	1,038,430	601,620	428,870	983,510	564,580	1,256,840	188,980	116,080	
02青森県	399,080	149,820	244,850	47,140	55,850	293,230	102,680	188,980	335,820	175,280	162,210	
03岩手県	479,750	202,010	274,500	115,800	99,220	264,420	86,210	175,280	313,500	116,080	124,030	
04宮城県	753,920	286,360	454,450	301,910	160,960	140,950	452,010	125,400	554,960	169,330	149,930	
05秋田県	261,340	83,590	167,530	98,590	46,920	51,450	162,750	46,670	219,170	116,080	124,030	
06山形県	346,860	109,850	212,230	161,730	65,440	88,190	185,130	44,410	238,960	116,080	124,030	
07福島県	881,500	282,620	568,180	396,010	155,080	224,220	484,460	126,520	338,960	116,080	124,030	
08茨城県	460,850	136,130	304,620	90,930	41,820	47,220	369,860	94,250	257,410	116,080	124,030	
09栃木県	920,300	184,300	703,100	622,410	116,840	483,840	297,810	67,540	219,170	116,080	124,030	
10群馬県	615,870	185,470	419,640	429,030	131,830	290,910	186,840	53,050	128,730	116,080	124,030	
11埼玉県	348,430	108,110	215,180	74,590	33,940	40,640	273,840	74,180	174,540	116,080	124,030	
12千葉県	1,593,780	363,210	1,152,220	1,017,800	207,060	750,570	575,990	156,150	401,640	116,080	124,030	
13東京都	4,171,900	1,471,340	2,514,360	1,568,780	555,650	927,860	2,571,030	910,900	1,573,750	116,080	124,030	
14神奈川県	1,610,550	642,850	895,890	679,680	248,480	425,260	930,870	394,360	470,630	116,080	124,030	
15新潟県	706,080	299,390	397,070	310,100	178,650	131,450	395,990	120,750	265,620	116,080	124,030	
16富山県	293,050	80,420	212,630	115,890	53,190	62,700	177,170	27,240	149,930	116,080	124,030	
17石川県	614,090	145,160	447,550	417,560	119,520	293,440	184,240	21,570	145,880	116,080	124,030	
18福井県	267,320	69,130	187,310	133,100	49,620	82,700	134,220	19,320	104,610	116,080	124,030	
19山梨県	548,210	68,530	470,500	384,350	43,910	338,110	163,860	24,620	132,390	116,080	124,030	
20長野県	1,081,570	261,720	801,990	672,350	154,530	503,090	408,940	107,190	298,900	116,080	124,030	
21岐阜県	451,140	125,690	307,410	277,090	86,790	176,180	174,050	38,900	131,220	116,080	124,030	
22静岡県	1,561,240	401,750	1,107,210	861,190	211,120	634,880	700,050	190,630	472,330	116,080	124,030	
23愛知県	1,241,310	423,200	729,560	370,100	172,360	157,870	870,870	250,660	571,440	116,080	124,030	
24三重県	630,680	156,530	444,840	380,910	101,280	264,670	249,770	55,250	180,170	116,080	124,030	
25滋賀県	315,170	68,170	244,800	174,030	36,950	136,870	141,130	31,210	103,930	116,080	124,030	
26京都府	1,953,140	287,930	1,643,280	1,523,230	208,910	1,295,310	1,416,640	78,090	333,650	116,080	124,030	
27大阪府	2,221,740	704,960	1,471,500	1,053,870	343,520	691,520	1,167,870	361,420	779,980	116,080	124,030	
28兵庫県	1,080,760	360,780	691,990	594,830	242,380	331,160	485,930	118,400	360,820	116,080	124,030	
29奈良県	195,450	26,500	165,480	176,620	24,040	149,430	18,830	2,470	16,060	116,080	124,030	
30和歌山県	410,510	88,750	311,490	291,660	70,270	212,070	118,660	18,480	99,240	116,080	124,030	
31鳥取県	264,040	61,800	189,720	109,610	28,100	78,040	154,430	33,700	111,680	116,080	124,030	
32島根県	307,370	73,830	231,920	118,280	28,100	90,180	189,010	45,730	141,660	116,080	124,030	
33岡山県	456,940	100,880	304,450	117,730	45,610	62,890	339,210	55,270	241,570	116,080	124,030	
34広島県	768,390	269,900	465,380	215,550	93,650	121,070	532,840	176,240	364,310	116,080	124,030	
35山口県	369,100	112,460	222,520	140,140	57,040	79,470	228,960	55,410	143,050	116,080	124,030	
36徳島県	164,000	23,550	120,100	73,280	13,010	50,020	90,730	10,550	70,080	116,080	124,030	
37香川県	276,070	49,790	214,940	130,560	30,960	99,250	145,500	18,840	115,690	116,080	124,030	
38愛媛県	318,930	66,110	245,530	98,950	17,500	77,360	219,980	48,610	168,170	116,080	124,030	
39高知県	226,480	52,290	146,280	91,300	21,450	57,160	134,420	30,840	88,350	116,080	124,030	
40福岡県	1,167,780	340,030	813,410	351,640	153,030	197,920	815,990	187,010	615,350	116,080	124,030	
41佐賀県	196,120	56,560	137,730	99,660	37,620	62,040	96,460	18,940	75,690	116,080	124,030	
42長崎県	620,740	181,760	378,670	322,450	110,550	211,110	298,290	71,210	167,550	116,080	124,030	
43熊本県	567,530	188,670	366,400	256,670	101,550	134,440	310,440	86,830	211,610	116,080	124,030	
44大分県	524,430	119,910	386,200	309,110	68,240	230,460	310,440	215,330	155,740	116,080	124,030	
45宮崎県	393,890	159,550	224,560	134,540	71,210	53,560	251,010	84,830	166,180	116,080	124,030	
46鹿児島県	594,490	184,950	393,620	248,820	79,330	165,440	344,320	105,590	228,150	116,080	124,030	
47沖縄県	1,286,680	330,450	914,870	1,016,480	222,160	755,760	268,700	107,260	158,670	116,080	124,030	
運輸局等(再掲)3)												
北海道運輸局	2,021,940	1,166,200	775,270	1,038,430	601,620	428,870	983,510	564,580	346,390	116,080	124,030	
東北運輸局	3,122,460	1,124,260	1,916,710	1,279,430	591,330	659,880	1,842,000	531,900	1,256,840	116,080	124,030	
関東運輸局	10,269,880	3,160,030	6,675,500	4,867,550	1,379,500	3,304,400	5,370,090	1,775,650	3,358,270	116,080	124,030	
北陸信越運輸局	2,694,810	786,700	1,859,240	1,515,900	505,890	990,690	1,166,340	276,750	860,330	116,080	124,030	
中部運輸局	4,151,690	1,176,300	2,776,330	2,022,380	621,160	1,316,400	2,128,970	554,960	1,459,770	116,080	124,030	
近畿運輸局	6,176,770	1,537,090	4,524,540	3,814,250	926,080	2,181,350	2,347,070	610,070	1,693,680	116,080	124,030	
中国運輸局	2,165,840	618,860	1,434,000	701,320	252,510	431,650	1,464,450	366,350	1,002,270	116,080	124,030	
四国運輸局	985,480	191,740	726,850	394,090	82,910	283,790	590,630	108,830	442,290	116,080	124,030	
九州運輸局	4,064,980	1,231,440	2,700,590	1,722,890	621,530	1,075,190	2,331,840	606,070	1,620,270	116,080	124,030	
沖縄総合事務局	1,286,680	330,450	914,870	1,016,480	222,160	755,760	268,700	107,260	158,670	116,080	124,030	

1)宿泊目的割合不詳を含む。

2)居住地不詳を含む。

3)長野県は北陸信越運輸局、福井県は中部運輸局に含まれる。

第9表 年、月(12区分)、施設所在地(47区分及び運輸局等)、宿泊目的割合(2区分)、居住地(2区分)、別延べ宿泊者数(続き)  
(人泊)

施設所在地(47区分 及び運輸局等)	宿泊目的割合(2区分)、居住地(2区分)									
	延べ 宿泊者数 1)、2)		観光目的の宿泊者が50%以上				観光目的の宿泊者が50%未満			
	県内 1)	県外 1)	2)	県内	県外	2)	県内	県外		
令和3年12月	39,186,030	12,874,630	24,812,660	19,417,650	6,661,950	12,103,860	19,665,810	6,178,060	12,652,950	
01北海道	2,168,160	1,189,920	888,940	1,212,380	646,540	558,250	955,780	543,380	330,680	
02青森県	376,760	163,300	208,430	103,350	51,970	47,750	273,410	111,320	160,680	
03岩手県	451,540	211,610	238,640	187,200	113,730	72,190	264,340	97,890	166,460	
04宮城県	768,470	321,730	435,660	324,790	210,130	113,580	443,680	111,600	322,070	
05秋田県	234,590	101,600	132,740	77,820	46,650	30,930	156,770	54,960	101,800	
06山形県	322,460	110,220	197,180	145,160	62,670	77,140	177,290	47,350	120,040	
07福島県	886,760	299,000	549,400	348,180	149,110	181,830	538,580	149,890	367,560	
08茨城県	841,780	144,450	307,660	108,940	50,110	50,960	372,500	94,340	256,350	
09栃木県	814,120	197,990	578,020	530,950	118,440	378,760	283,070	79,550	199,160	
10群馬県	614,470	206,690	397,290	403,770	144,890	248,410	210,690	61,810	148,870	
11埼玉県	386,580	116,140	245,550	72,350	30,340	42,010	314,230	85,800	203,540	
12千葉県	1,821,220	399,570	1,327,550	1,188,560	217,950	897,370	632,660	181,620	430,180	
13東京都	5,089,560	1,745,290	3,132,990	1,974,460	704,820	1,176,000	3,072,060	1,025,430	1,940,210	
14神奈川県	1,825,370	745,230	986,670	763,710	299,070	458,610	1,061,660	446,160	528,070	
15新潟県	718,180	293,560	403,790	330,400	163,190	154,970	387,790	130,360	248,820	
16富山県	265,070	94,660	167,700	102,990	60,100	40,170	162,080	34,550	127,520	
17石川県	621,440	194,520	400,770	418,530	162,770	251,770	186,530	23,650	140,730	
18福井県	258,310	79,610	168,810	127,410	60,350	66,690	130,910	19,260	102,120	
19山梨県	457,870	74,030	381,230	304,470	49,230	253,600	153,400	24,800	127,630	
20長野県	1,070,540	258,310	779,510	684,660	146,090	510,070	385,880	112,220	269,440	
21岐阜県	412,940	112,750	283,810	222,520	66,030	143,390	190,420	46,720	140,420	
22静岡県	1,707,000	455,660	1,184,980	961,300	235,510	688,400	745,700	220,150	496,580	
23愛知県	1,419,890	530,740	787,840	405,660	205,340	154,560	1,002,490	322,940	624,000	
24三重県	606,890	133,500	450,120	348,360	74,270	264,880	258,530	59,230	185,240	
25滋賀県	286,860	73,030	207,020	149,830	40,910	107,650	137,020	32,120	99,370	
26京都府	1,771,970	335,260	1,373,000	1,398,660	255,620	1,083,760	386,310	77,410	274,580	
27大阪府	2,762,530	1,002,860	1,708,090	1,384,100	521,430	840,700	1,378,190	481,430	867,400	
28兵庫県	1,113,390	389,570	677,810	606,640	255,720	313,960	506,750	133,850	363,850	
29奈良県	165,000	33,190	130,200	146,820	30,540	114,980	18,190	2,650	15,220	
30和歌山県	402,860	102,250	291,990	281,340	82,180	191,510	121,370	20,070	100,330	
31鳥取県	236,490	78,890	154,650	92,550	34,450	55,140	143,950	44,440	99,510	
32島根県	268,840	75,400	192,240	100,750	30,490	70,260	168,090	44,910	121,980	
33岡山県	422,090	113,430	264,110	106,730	43,610	54,670	315,360	69,820	209,440	
34広島県	807,200	298,100	495,850	216,210	105,330	110,850	590,980	192,760	384,970	
35山口県	364,770	119,030	212,240	144,870	59,040	82,770	219,900	59,980	129,470	
36徳島県	189,910	38,360	131,420	69,530	15,740	43,550	120,370	22,630	87,870	
37香川県	292,480	58,250	223,390	145,180	35,390	109,790	147,290	22,850	113,600	
38愛媛県	314,340	77,140	230,270	102,390	25,580	73,000	211,950	51,570	157,270	
39高知県	227,430	59,890	138,160	100,830	27,200	60,080	125,830	32,680	77,310	
40福岡県	1,326,330	429,420	878,600	406,990	182,790	223,550	919,340	246,630	655,050	
41佐賀県	195,020	59,710	124,520	101,770	40,920	60,850	93,250	18,790	63,670	
42長崎県	632,030	166,530	396,370	314,770	90,980	215,040	317,260	75,350	181,320	
43熊本県	600,560	212,440	377,680	265,880	115,980	149,870	334,080	96,170	227,490	
44大分県	540,090	138,100	390,210	316,710	78,750	231,720	223,380	59,340	158,490	
45宮崎県	402,690	181,860	209,400	145,890	78,330	56,120	245,840	97,530	148,310	
46鹿児島県	598,280	215,460	360,940	258,330	106,840	150,820	339,410	108,600	210,120	
47沖縄県	1,484,910	436,390	1,009,240	1,212,950	334,830	840,880	271,260	101,080	168,150	
運輸局等(再掲)3)										
北海道運輸局	2,168,160	1,189,920	888,940	1,212,380	646,540	558,250	955,780	543,380	330,680	
東北運輸局	3,040,590	1,207,460	1,762,040	1,186,510	634,250	523,420	1,854,070	573,210	1,238,620	
関東運輸局	11,490,960	3,629,400	7,356,960	5,347,200	1,614,840	3,505,720	6,100,270	1,999,510	3,834,010	
北陸信越運輸局	2,675,230	841,040	1,751,770	1,536,580	532,150	956,960	1,122,280	300,790	786,520	
中部運輸局	4,405,030	1,312,260	2,875,570	2,065,240	641,500	1,317,920	2,328,050	668,300	1,548,360	
近畿運輸局	6,502,620	1,936,160	4,388,110	3,967,390	1,186,410	2,652,560	2,517,840	747,520	1,720,750	
中国運輸局	2,099,390	684,850	1,319,090	661,110	272,920	373,720	1,438,280	411,920	945,370	
四国運輸局	1,024,150	233,640	723,240	417,940	103,910	286,420	605,440	129,730	436,050	
九州運輸局	4,295,000	1,403,510	2,737,720	1,810,340	694,600	1,087,980	2,472,540	702,620	1,644,450	
沖縄総合事務局	1,484,910	436,390	1,009,240	1,212,950	334,830	840,880	271,260	101,080	168,150	

1)宿泊目的割合不詳を含む。

2)居住地不詳を含む。

3)長野県は北陸信越運輸局、福井県は中部運輸局に含まれる。

第10表 年、月（12区分）、施設所在地（47区分及び運輸局等）、宿泊施設タイプ（6区分）、居住地（2区分）別延べ宿泊者数

（人泊）

Table with columns: 施設所在地(47区分及び運輸局等), 延べ宿泊者数(1, 2), 旅館 (県内, 県外), リゾートホテル (県内, 県外), ビジネスホテル (県内, 県外), シティホテル (県内, 県外), 簡易宿所 (県内, 県外), 会社・団体の宿泊所 (県内, 県外). Rows list 47 districts and transport agencies such as 北海道, 青森県, 岩手県, etc.

1) 宿泊施設タイプ不詳を含む。

2) 居住地不詳を含む。

3) 長野県は北陸信越運輸局、福井県は中部運輸局に含まれる。



























参考第1表 年、月（12区分）、施設所在地（47区分及び運輸局等）、国籍（出身地）（21区分）別外国人延べ宿泊者数（従業者数10人以上の施設）（続き）

(入浴)

施設所在地(47区分 及び運輸局等)	国籍(出身地)(21区分)																					その他	
	外国人延べ 宿泊者数 (1)	韓国	中国	香港	台湾	アメリカ	カナダ	イギリス	ドイツ	フランス	ロシア	シンガポ ール	タイ	マレーシア	インド	オーストラ リア	インドネシア	ベトナム	フィリピン	イタリヤ	スペイン		
令和3年1月	345,860	9,890	68,160	2,680	3,700	40,380	1,840	4,150	2,800	2,600	1,130	1,460	7,020	1,990	5,310	1,070	12,810	96,070	14,530	780	450	51,170	
01北海道	2,410	40	480	*190	40	160	30	*30	20	0	0	*40	40	0	*40	*10	70	320	*60	*10	0	810	
02青森県	900	0	*340	0	20	250	0	*10	0	*10	*10	0	*40	0	*10	0	0	*30	10	0	0	100	
03岩手県	1,070	*260	*200	10	60	0	0	0	0	0	0	*10	0	0	0	0	0	90	*10	10	0	30	
04宮城県	3,920	*30	980	*90	190	60	0	*200	*10	0	*10	*20	*480	0	*10	0	*20	*920	30	*10	*20	820	
05秋田県	190	*50	*40	0	0	*10	0	10	0	0	0	*20	0	*10	0	0	0	*10	0	0	0	*50	
06山形県	840	*20	330	10	60	40	10	*20	*10	0	0	*10	30	*20	0	0	10	70	20	0	0	160	
07福島県	1,550	*20	120	*60	10	*80	0	*70	*10	*10	0	*10	30	*20	*100	*20	*20	*440	*90	0	0	340	
08茨城県	2,010	*120	*400	*30	70	30	0	*10	0	0	0	*140	*60	*70	*140	10	*60	600	*20	0	0	*440	
09栃木県	4,450	*20	720	0	10	0	0	*10	0	0	0	0	*660	*10	*40	*490	*1,730	*130	0	*20	580		
10群馬県	1,700	*50	440	0	*50	20	0	0	0	0	0	0	0	0	0	0	*830	*80	0	0	0	170	
11埼玉県	1,340	*10	310	*10	10	0	0	*140	0	*10	0	20	0	0	0	0	*10	470	*40	0	0	290	
12千葉県	65,640	1,950	17,570	480	300	6,740	*950	*270	300	250	240	120	810	400	1,700	*110	1,700	15,440	2,860	*140	*50	13,250	
13東京都	89,010	2,440	21,280	1,110	*1,800	7,540	510	750	1,620	1,720	460	620	1,950	870	1,360	470	3,150	26,940	1,410	360	*190	11,740	
14神奈川県	17,640	350	1,320	*70	60	*7,740	*90	*370	170	*10	150	*90	130	20	360	*20	*80	*1,340	*610	*10	*60	2,830	
15静岡県	1,100	140	130	0	*40	150	*20	*100	*10	10	20	*10	40	50	10	10	120	*120	0	0	0	240	
16富山県	1,120	*110	140	0	*10	0	0	100	20	0	0	*30	0	0	*10	0	40	*280	*10	0	0	310	
17石川県	1,550	*10	*250	0	*20	*70	*10	*90	*10	0	0	*10	*50	0	0	0	0	90	*40	0	0	*790	
18福井県	880	0	*140	0	0	*10	0	*50	0	0	0	0	0	0	0	0	*520	0	0	0	0	140	
19山梨県	910	*10	*110	0	*10	0	0	0	0	0	0	0	*10	0	0	0	*10	*60	0	0	0	*590	
20長野県	3,130	*150	300	*30	*60	290	*10	*30	*30	*20	0	*50	*550	0	*30	*40	*30	*810	*100	*10	*10	430	
21岐阜県	*2,940	80	*850	0	0	*30	0	*180	0	*20	0	0	*50	*10	0	0	*30	*1,110	90	0	0	*490	
22静岡県	4,280	120	980	0	30	140	0	*130	*20	*10	0	40	*20	*30	*30	*440	*1,000	*330	*50	0	0	870	
23静岡県	15,580	320	2,510	*30	70	210	50	*260	*20	*60	*40	*10	*420	90	*80	*10	*2,940	5,580	1,360	*40	*30	1,350	
24三重県	4,150	160	1,090	0	*30	0	0	*80	*30	0	0	*20	*80	*10	*20	*670	*1,010	*470	0	0	0	390	
25滋賀県	900	*60	450	*20	10	20	0	0	*10	0	0	*20	*20	0	0	0	50	*40	*30	0	0	150	
26京都府	7,280	*320	3,670	*60	230	500	*40	*20	50	*100	*20	*20	90	*80	*50	*10	*40	*120	*50	0	0	*1,620	
27大阪府	57,550	1,650	8,320	*330	240	*2,600	*40	*880	*50	180	*90	*140	920	120	300	*240	2,080	23,420	1,620	*40	*30	5,510	
28兵庫県	4,600	180	460	*20	90	0	0	*150	*220	100	*10	*60	*60	*60	*110	*50	*90	1,090	*780	0	0	1,120	
29奈良県	330	*30	80	0	0	20	*10	10	0	10	0	0	*10	0	0	0	0	0	0	0	0	140	
30和歌山県	250	10	*70	0	0	0	0	*20	0	0	0	0	0	0	0	0	*10	0	0	0	0	120	
31鳥取県	570	0	*60	0	0	60	0	0	0	0	0	0	10	0	0	0	*190	*50	0	0	0	190	
32島根県	790	10	*300	0	20	0	0	*10	30	0	0	0	0	0	0	0	*70	320	20	0	0	40	
33岡山県	5,110	*40	540	0	20	*80	0	*10	*30	0	0	*10	0	0	*40	0	*40	*3,180	*530	*40	0	*360	
34広島県	2,900	120	540	0	60	250	0	*10	*30	0	0	*20	10	0	*40	0	*20	*900	60	0	0	720	
35山口県	1,460	30	60	0	10	380	0	0	0	*10	0	*50	*10	0	*10	*10	*370	*140	*310	0	0	310	
36徳島県	*180	*10	10	0	0	0	0	0	*20	0	0	0	0	0	0	0	*30	*80	0	0	0	10	
37香川県	1,270	10	270	0	10	10	*10	0	0	0	0	0	*140	0	0	0	*90	*600	*10	0	0	130	
38愛媛県	2,000	30	*130	0	10	20	0	0	0	0	0	*10	0	0	*680	0	*90	110	*480	0	0	440	
39高知県	200	*10	20	0	0	0	0	0	0	0	0	0	0	0	0	0	*70	70	0	0	0	10	
40福岡県	10,220	470	*1,230	*10	*90	90	0	*20	*60	*20	*10	*50	*60	0	*10	*10	*190	4,510	*1,620	*10	0	1,090	
41佐賀県	*220	*30	10	0	0	10	0	0	0	0	0	0	0	0	0	0	0	0	*20	0	0	*120	
42長崎県	2,940	110	190	*40	20	410	0	*60	0	0	0	0	*10	*20	0	*10	240	40	0	0	0	490	
43熊本県	1,240	20	*50	0	20	30	0	*10	0	0	0	*10	*60	*60	*120	*10	*80	250	*220	*30	0	340	
44大分県	2,460	*180	*200	0	70	0	0	0	10	0	*10	0	*10	0	*10	0	*20	*610	*960	*30	0	210	
45宮崎県	290	0	60	*20	*10	10	0	*10	0	0	0	0	0	0	0	0	0	80	*30	0	0	*50	
46鹿児島県	730	60	60	*20	100	0	*20	0	0	0	0	30	20	0	*20	0	100	60	0	0	0	190	
47沖縄県	*14,060	*60	*510	*10	0	*11,720	*20	*50	*50	0	*10	*10	*100	*30	0	*10	0	0	0	0	0	0	*610

運輸局等(再掲)  
2) 成野県は北陸信越運輸局、福井県は中部運輸局に含まれる。  
※標準誤差率が30%以上の推定値に\*印を付している。

















参考第1表 年、月（12区分）、施設所在地（47区分及び運輸局等）、国籍（出身地）（21区分） 別外国人延べ宿泊者数（従業員数10人以上の施設）（続き）

（人泊）

施設所在地(47区分及び運輸局等)	国籍(出身地)(21区分)																		その他		
	韓国	中国	香港	台湾	アメリカ	カナダ	イギリス	ドイツ	フランス	ロシア	シンガポール	タイ	マレーシア	インド	オーストラリア	インドネシア	ベトナム	フィリピン		イタリヤ	スペイン
令和3年10月	243,580	5,710	19,220	2,220	2,890	3,330	3,720	3,250	2,710	2,120	2,540	3,190	1,950	5,180	4,300	5,340	10,830	28,700	1,460	650	58,800
01北海道	2,130	90	220	*170	40	500	30	10	50	*10	40	60	*190	*10	40	*50	*190	50	*10	0	420
02青森県	770	40	50	20	10	220	*10	*10	*10	0	0	0	0	0	0	*10	30	*10	0	*10	140
03岩手県	1,440	10	10	*730	0	10	0	0	0	0	0	10	0	0	0	*190	20	0	0	*40	*110
04宮城県	1,760	70	170	40	110	360	*10	*50	140	0	*10	*30	0	*30	*10	*40	140	30	0	*10	450
05秋田県	420	0	10	0	0	*180	0	80	0	0	0	0	0	0	0	0	*80	0	0	0	40
06山形県	30	110	70	0	10	40	10	20	0	0	0	*10	0	0	*10	0	60	*80	0	0	310
07福島県	2,510	40	*370	*150	*20	*120	0	*110	*110	*90	0	*10	*10	*10	*30	0	*530	*30	*160	0	740
08茨城県	1,380	180	70	0	*20	220	*10	*10	*60	0	0	*40	0	*10	*10	0	*60	250	0	0	390
09栃木県	1,270	*170	250	*40	*40	190	0	*10	*10	*20	*10	60	*10	*40	*30	*10	70	*30	*30	0	210
10群馬県	860	50	270	0	0	*90	0	0	0	0	0	*10	0	0	*10	0	*70	*30	0	0	220
11埼玉県	1,310	*90	190	10	130	*10	*10	*10	*10	*30	*10	*30	*10	*10	*10	0	90	*80	*20	*20	570
12千葉県	49,210	840	6,380	120	*100	10,980	*810	330	340	260	*810	330	410	1,570	*250	930	*2,440	6,960	*40	20	14,580
13東京都	70,340	910	3,180	800	610	25,070	*1,570	1,970	*1,640	1,750	1,060	1,440	*960	*2,040	*2,640	*2,920	400	*6,690	280	210	10,650
14神奈川県	13,170	140	490	30	*390	40	120	*30	*110	*250	50	160	30	*270	*20	*120	*260	*1,850	*10	20	2,120
15新潟県	1,080	40	190	0	30	50	0	20	0	*30	0	*20	0	0	*30	*100	80	*60	0	0	290
16富山県	700	0	140	0	*20	20	0	0	0	0	0	0	0	*10	0	0	*130	0	0	0	640
17石川県	1,140	*80	*60	0	*10	30	0	*20	*30	*10	*20	*20	0	0	0	*20	*170	0	0	0	230
18福井県	590	*10	40	0	10	*10	0	10	0	0	0	*30	*10	0	*40	*10	*130	*10	0	0	90
19山梨県	1,160	*10	160	0	*10	90	*10	0	0	0	0	*30	*10	0	*30	*20	*20	*40	0	0	310
20長野県	1,160	80	170	*20	10	80	0	*10	*10	0	*10	*10	*20	*10	*90	*20	*240	*10	0	0	120
21岐阜県	420	30	*70	0	*20	40	0	*20	0	*10	0	*40	0	0	10	*10	60	*10	*10	0	*120
22静岡県	3,200	110	340	*10	*40	*520	*90	*50	*20	*10	*30	0	*20	*20	*30	*120	*230	*400	0	0	1,110
23愛知県	5,290	190	620	20	40	190	*40	*30	*10	*10	60	190	20	50	*30	60	780	1,700	*20	0	1,700
24三重県	*1,190	100	40	0	*10	0	0	0	0	0	0	0	0	0	*20	0	40	*930	0	0	30
25滋賀県	450	*70	60	0	*10	40	0	0	0	0	0	*30	0	0	0	*10	0	0	0	0	220
26京都府	7,010	190	560	*110	*40	1,520	*50	80	50	140	*30	*80	*110	*70	*100	*140	*960	*110	*30	*20	*2,450
27大阪府	21,930	480	2,750	*220	180	2,020	*30	270	*370	*330	*160	*250	50	*630	30	390	1,050	2,680	*170	*30	9,050
28兵庫県	3,600	240	170	0	50	160	0	*10	10	*10	*30	10	0	*10	*50	*60	180	*1,460	*30	0	1,110
29奈良県	730	*20	190	0	*10	40	0	0	0	*30	0	10	0	0	*10	0	0	*10	0	0	*400
30和歌山県	810	*10	50	0	*90	0	*10	*20	0	0	0	0	0	0	0	*10	*120	*10	0	0	140
31鳥取県	170	0	0	0	*10	0	0	0	0	0	0	*10	0	0	*10	0	*60	*10	0	0	*30
32島根県	620	20	60	0	*10	10	0	0	0	0	0	0	0	0	10	130	*300	40	0	0	20
33岡山県	1,010	*30	*310	*10	*10	130	*10	*20	0	0	*50	0	0	0	*10	*40	120	*10	*10	0	230
34広島県	3,090	70	140	0	20	1,360	*30	90	10	10	*20	*50	*10	*30	*30	*10	190	*20	*10	0	640
35山口県	1,230	30	150	0	*30	*420	0	*130	0	*40	*20	0	0	0	*70	0	60	90	*30	0	120
36徳島県	150	0	40	0	0	10	0	0	0	0	0	0	0	0	0	10	*20	*20	0	0	*20
37香川県	340	30	60	0	10	40	0	*10	0	*10	0	0	0	0	0	*10	*30	0	0	0	*110
38愛媛県	1,270	10	50	*10	*520	40	0	*10	0	*10	0	0	0	0	0	0	10	*200	*210	0	200
39高知県	100	30	0	0	0	0	0	0	0	0	0	0	0	0	0	0	20	0	0	0	10
40福岡県	18,390	*670	*1,590	*110	*100	1,650	*530	*240	*100	*810	*20	*80	*70	*170	30	*10	230	*4,840	*400	*100	6,280
41佐賀県	220	0	*20	0	0	*50	*10	*10	0	0	0	10	0	0	0	0	*40	0	0	0	*90
42長崎県	3,860	50	70	50	10	2,320	0	20	*10	0	0	*10	0	20	*10	*30	60	40	0	0	620
43熊本県	870	10	80	10	90	*10	*10	*10	*10	0	*10	0	0	0	*10	0	100	*280	0	0	230
44大分県	2,090	30	*10	0	80	0	0	0	0	0	*20	*20	0	*30	620	*50	*60	*550	0	0	250
45佐賀県	350	0	0	0	*10	*40	0	*10	0	0	0	0	0	0	*10	0	*40	0	0	0	120
46鹿児島県	440	*20	80	*10	0	50	0	0	0	0	0	0	0	0	0	*100	*10	*100	*10	0	150
47沖縄県	*12,310	120	*20	*30	*10,770	*10	*60	*60	60	*10	*110	*20	0	0	0	0	0	*20	*10	*130	550
運輸局等(再掲) 2)	2,130	90	220	*170	40	500	30	10	50	*10	40	60	*10	*10	40	*50	*190	50	*10	0	420
北海道運輸局	7,620	200	470	*420	160	1,680	30	180	260	10	10	70	*180	130	70	*60	1,330	170	*160	*60	1,780
東北運輸局	137,990	2,390	10,990	1,000	1,490	41,690	2,450	2,500	2,040	890	1,940	2,120	*1,420	3,940	*2,970	3,980	3,410	15,910	360	280	28,820
関東運輸局	4,080	60	580	*20	190	0	60	60	60	*40	*30	*60	*30	20	*120	*130	610	*100	*100	0	1,530
中部運輸局	10,700	440	1,110	30	120	1,020	*120	130	50	20	40	310	40	80	100	210	1,230	2,100	*10	*20	3,190
近畿運輸局	34,540	1,010	3,040	330	280	4,620	*990	370	*440	500	*160	220	170	*710	200	600	2,620	4,270	*240	50	13,370
中国運輸局	6,110	670	20	70	1,950	*40	120	*150	20	20	90	380	*110	20	*180	180	730	*100	*40	0	1,040
四国運輸局	1,860	80	140	10	*530	100	0	10	30	20	0	0	0	10	10	30	80	*200	*210	0	340
九州運輸局	26,230	*940	*1,880	*200	*120	4,290	*550	*280	*120	30	*820	40	*70	*220	670	*90	630	5,700	*400	*100	7,750
沖縄総合事務局	*12,310	*260	120	*20	*30	*10,770	*10	*60	*60	*10	*110	*20	0	0	0	0	0	*20	*10	*130	550

1) 国籍(出身地)不詳を含む。  
 2) 長野県は北陸信越運輸局、福井県は中部運輸局に含まれる。  
 ※標準誤差率が30%以上の推定値に\*印を付している。





参考第2表 月(12区分)、施設所在地(47区分及び運輸局等)、従業者数(3区分)、宿泊目的割合(2区分)別施設数(従業者数10人以上の施設)並びに月(12区分)、施設所在地(47区分及び運輸局等)、宿泊施設タイプ(6区分)別施設数(従業者数10人以上の施設)

施設所在地(47区分及び運輸局等)	従業者数(3区分)、宿泊目的割合(2区分)										宿泊施設タイプ(6区分)						
	総数 1)、2)	10～29人		30～99人		100人以上		旅館	リゾート ホテル	ビジネス ホテル	シティ ホテル	簡易宿所	会社・団体 の宿泊所				
		1)	観光目的の 宿泊者が 50%以上	1)	観光目的の 宿泊者が 50%未満	1)	観光目的の 宿泊者が 50%以上										
令和3年1月	13,340	7,580	5,690	4,220	3,730	4,285	2,620	1,650	1,064	740	310	4,040	1,590	5,130	1,180	960	420
01北海道	774	410	360	190	250	250	150	100	82	60	20	200	120	320	90	30	10
02青森県	162	70	90	103	40	60	52	30	7	10	0	60	10	70	10	10	-
03岩手県	201	90	110	118	50	70	40	30	7	10	0	90	30	60	20	10	0
04宮城県	240	100	140	139	50	90	81	40	20	20	0	80	20	100	20	20	10
05秋田県	170	100	70	112	70	50	53	30	5	0	0	80	10	40	10	20	0
06山形県	211	130	80	140	90	50	61	40	10	10	10	110	20	50	10	10	10
07福島県	362	190	170	237	110	120	98	60	27	20	10	160	40	130	10	20	0
08茨城県	191	60	130	116	30	80	65	30	10	0	10	50	10	120	10	10	0
09栃木県	319	210	100	193	130	60	113	70	13	0	0	130	60	90	10	10	20
10群馬県	243	170	70	146	90	50	85	60	12	10	-	130	20	70	10	10	10
11埼玉県	162	40	120	86	10	70	65	20	11	0	10	20	10	100	20	10	0
12千葉県	414	250	160	223	120	100	135	90	56	40	10	90	80	140	30	50	10
13東京都	1,030	350	680	629	190	430	271	90	130	70	60	40	10	650	210	90	30
14神奈川県	519	300	220	301	170	130	174	100	44	30	10	130	80	190	50	20	60
15新潟県	337	210	130	205	120	90	113	80	19	10	10	170	30	100	10	10	10
16富山県	129	70	60	71	30	50	30	20	8	0	10	50	10	50	10	10	0
17石川県	232	170	60	126	80	50	86	70	20	20	0	100	10	70	20	20	0
18福井県	117	80	40	65	40	20	47	30	5	10	-	60	10	30	10	10	-
19山梨県	222	170	50	124	90	30	70	20	13	10	0	90	50	50	0	20	10
20長野県	591	460	130	394	300	90	176	140	30	21	20	270	110	120	10	50	30
21岐阜県	209	150	60	124	80	40	70	50	15	20	-	90	30	60	10	10	10
22静岡県	667	430	230	372	220	150	246	180	49	40	10	220	130	190	20	40	60
23愛知県	426	160	260	267	170	127	160	70	32	10	20	80	20	230	50	30	20
24三重県	252	160	90	137	70	60	92	30	23	20	0	100	40	90	0	10	10
25滋賀県	145	80	60	88	40	50	43	30	20	14	0	40	20	60	10	10	10
26京都府	656	530	120	437	350	80	177	140	42	40	-	220	40	190	100	90	10
27大阪府	507	230	270	287	130	160	157	30	63	30	30	30	100	340	100	20	10
28兵庫県	421	270	150	233	140	90	132	80	56	50	10	140	60	120	30	40	20
29奈良県	102	90	10	65	60	10	31	30	6	10	-	50	10	20	10	10	-
30和歌山県	155	110	50	97	60	30	46	10	12	10	0	70	30	40	0	0	0
31鳥取県	96	60	30	48	30	20	44	30	10	4	0	50	10	30	10	10	-
32島根県	138	80	60	95	50	50	39	20	10	4	0	70	0	50	10	10	0
33岡山県	169	70	100	107	40	70	55	20	30	7	0	40	10	80	20	10	0
34広島県	267	110	150	170	60	110	77	40	20	20	10	50	20	120	30	30	10
35山口県	158	80	70	90	40	50	57	40	20	11	0	60	10	70	10	10	0
36徳島県	80	50	30	52	30	20	25	10	3	0	-	30	10	20	10	10	0
37香川県	111	60	50	62	30	30	40	20	9	10	0	30	10	40	10	20	0
38愛媛県	139	70	70	83	40	50	45	30	11	10	10	50	10	60	10	10	0
39高知県	102	50	50	70	30	40	25	20	7	10	0	30	20	40	10	10	-
40福岡県	389	150	240	229	80	150	128	60	32	10	20	60	20	210	50	30	10
41佐賀県	107	70	30	68	40	20	33	30	6	0	0	60	10	20	0	0	0
42長崎県	202	110	90	116	50	70	66	40	20	20	0	50	40	70	20	10	0
43熊本県	282	140	100	174	110	60	93	60	15	10	10	140	30	80	10	20	10
44大分県	214	140	70	135	80	50	70	50	9	10	0	100	30	70	10	10	0
45鹿児島県	117	60	60	73	40	40	37	10	7	10	0	30	10	60	0	20	0
46鹿児島県	226	110	120	128	50	70	86	50	12	10	0	60	40	90	20	10	10
47沖縄県	377	290	80	214	150	60	90	20	55	50	-	160	160	130	50	30	0
運輸局等(再掲)3)																	
北海道運輸局	774	410	360	442	190	250	150	100	82	60	20	200	120	320	90	30	10
東北運輸局	1,346	690	650	849	410	430	421	230	190	76	50	580	120	450	80	90	20
関東運輸局	3,100	1,560	1,530	1,818	850	993	530	460	289	180	110	670	320	1,410	340	220	140
北陸信越運輸局	1,289	900	390	960	530	260	425	320	100	68	40	590	170	340	50	100	50
中部運輸局	1,671	970	680	965	500	450	380	200	124	90	30	560	240	600	90	90	90
近畿運輸局	1,986	1,310	660	1,207	780	420	380	200	193	150	40	540	170	770	260	190	50
中国運輸局	828	400	420	510	220	290	272	160	110	46	20	280	60	340	70	70	20
四国運輸局	432	230	200	263	130	130	135	30	30	20	10	140	40	100	30	40	10
九州運輸局	1,537	820	710	927	450	513	300	210	101	70	30	490	190	600	120	100	30
沖縄総合事務局	377	290	80	214	150	60	90	20	55	50	-	160	160	130	50	30	0

1) 宿泊目的割合不詳を含む。  
2) 宿泊施設タイプ不詳を含む。  
3) 長野県は北陸信越運輸局、福井県は中部運輸局に含まれる。

参考第2表 月(12区分)、施設所在地(47区分及び運輸局等)、従業者数(3区分)、宿泊目的割合(2区分)別施設数(2区分)別施設数(従業者数10人以上の施設)並びに月(12区分)、施設所在地(47区分及び運輸局等)、宿泊施設タイプ(6区分)別施設数(従業者数10人以上の施設)

施設所在地(47区分及び運輸局等)	従業者数(3区分)、宿泊目的割合(2区分)										宿泊施設タイプ(6区分)						(施設)
	10～29人		30～99人		100人以上		旅館	リゾートホテル	ビジネスホテル	シティホテル	簡易宿所	会社・団体の宿泊所					
	1)	観光目的の宿泊者が50%未満	1)	観光目的の宿泊者が50%以上	1)	観光目的の宿泊者が50%以上											
令和3年2月	13,324	7,570	5,710	4,210	3,750	4,279	2,630	1,650	1,062	740	320	4,020	1,610	5,150	1,190	950	410
01北海道	771	410	360	190	250	249	160	90	81	60	20	190	120	330	90	30	10
02青森県	162	70	90	60	60	52	30	30	7	10	0	60	10	70	10	10	-
03岩手県	203	110	90	70	70	76	40	30	7	10	0	90	30	60	20	10	0
04宮城県	243	110	140	50	90	82	40	40	21	20	0	80	20	100	20	20	10
05秋田県	169	100	70	111	60	53	30	20	5	0	0	80	10	40	10	20	0
06山形県	211	130	80	140	90	61	40	20	10	10	10	110	20	50	10	10	10
07福島県	362	190	170	237	110	98	60	40	27	20	10	160	40	120	10	20	0
08茨城県	191	70	130	116	30	80	30	40	10	10	10	40	10	120	10	10	0
09栃木県	319	210	110	193	130	113	70	40	13	10	0	130	60	100	10	10	20
10群馬県	243	170	80	146	90	50	60	20	12	10	-	130	30	70	10	10	10
11埼玉県	162	40	120	86	10	65	30	40	11	0	10	20	10	100	20	10	0
12千葉県	412	240	170	223	120	133	80	50	56	40	10	90	80	150	30	50	10
13東京都	1,026	350	670	625	190	430	90	180	130	70	60	40	10	640	220	90	30
14神奈川県	517	300	220	301	170	130	100	70	44	30	20	120	80	190	40	20	60
15新潟県	337	210	130	337	120	90	113	80	19	10	10	170	30	100	10	10	10
16富山県	129	70	50	71	40	30	50	30	8	0	10	50	10	50	10	10	0
17石川県	232	160	60	127	80	50	70	10	20	20	0	100	20	70	20	20	0
18福井県	117	80	40	65	40	20	47	30	5	10	-	60	10	30	10	10	-
19山梨県	221	170	50	123	90	30	85	70	20	13	0	90	50	50	0	20	10
20長野県	591	460	130	394	310	90	176	140	30	21	10	270	110	120	10	50	30
21岐阜県	209	150	60	124	80	40	70	50	15	10	0	90	30	60	10	10	10
22静岡県	668	440	230	373	220	150	246	180	70	49	40	220	140	190	20	30	60
23愛知県	424	150	270	267	90	180	31	126	10	20	20	80	20	230	50	30	10
24三重県	252	160	100	137	70	160	70	30	23	20	0	100	40	90	0	10	10
25滋賀県	145	80	60	88	40	50	43	30	10	14	0	40	20	60	10	10	10
26京都府	655	530	120	436	350	80	177	140	30	42	40	220	40	200	100	90	10
27大阪府	506	240	270	285	150	150	90	63	158	30	30	150	60	340	100	20	10
28兵庫県	420	270	150	232	140	90	132	80	56	50	10	150	60	120	30	40	20
29奈良県	102	90	10	65	60	10	31	30	6	10	-	50	10	20	20	10	-
30和歌山県	155	110	40	97	60	30	46	10	12	10	0	70	30	40	0	0	0
31鳥取県	96	60	30	48	30	20	44	30	4	0	0	50	10	20	10	10	-
32島根県	138	80	60	95	50	50	20	10	4	0	-	70	0	50	10	10	0
33岡山県	169	70	100	107	40	70	55	20	7	0	0	40	10	80	20	10	0
34広島県	268	110	160	171	60	110	78	40	19	10	10	50	20	120	30	30	10
35山口県	157	80	70	90	40	50	56	40	11	10	0	60	10	70	10	10	0
36徳島県	79	50	30	51	30	25	10	10	3	0	-	30	0	20	10	10	0
37香川県	113	60	50	63	40	30	40	20	10	10	0	30	20	40	10	20	0
38愛媛県	139	70	70	83	40	50	45	20	11	0	10	50	10	60	10	10	0
39高知県	102	50	50	70	30	40	25	20	7	10	0	30	20	40	10	10	-
40福岡県	385	150	240	227	70	150	127	60	31	10	20	60	30	200	50	30	10
41佐賀県	107	70	40	68	40	30	33	20	6	0	0	60	10	30	10	0	0
42長崎県	202	110	90	116	50	70	66	40	20	20	0	50	40	70	20	10	0
43熊本県	282	140	100	174	110	60	93	60	15	10	10	130	30	80	10	20	10
44大分県	214	140	70	135	80	50	70	50	9	10	0	100	30	70	10	10	0
45鹿児島県	118	60	60	74	30	40	37	20	7	10	0	30	10	50	0	20	0
46鹿児島県	226	110	120	128	70	86	40	40	12	10	0	50	10	90	20	10	0
47沖縄県	377	300	80	214	150	60	108	90	20	55	50	160	160	140	50	30	0
運輸局等(再掲)3)																	
北海道運輸局	771	410	360	441	190	250	249	160	81	60	20	190	120	330	90	30	10
東北運輸局	1,348	690	650	849	410	440	422	230	190	77	50	590	120	450	80	90	20
関東運輸局	3,091	1,540	1,550	1,813	830	970	989	530	460	289	180	650	320	1,420	340	230	140
北陸信越運輸局	1,289	910	380	1,289	540	250	424	320	100	68	40	20	590	170	340	50	100
中部運輸局	1,670	970	690	966	500	460	581	380	200	123	90	560	240	600	90	80	90
近畿運輸局	1,983	1,320	650	1,203	780	420	587	390	200	193	150	540	170	770	260	180	50
中国運輸局	828	400	420	511	220	290	272	160	110	45	20	280	60	340	70	70	20
四国運輸局	433	230	200	262	130	140	135	80	31	20	10	140	40	30	40	10	10
九州運輸局	1,534	800	730	922	440	480	512	290	220	100	70	480	200	600	120	100	30
沖縄総合事務局	377	300	80	214	150	60	108	90	20	55	50	160	160	140	50	30	0

1) 宿泊目的割合不詳を含む。

2) 宿泊施設タイプ不詳を含む。

3) 長野県は北陸信越運輸局、福井県は中部運輸局に含まれる。

参考第2表 月(12区分)、施設所在地(47区分及び運輸局等)、従業者数(3区分)、宿泊目的割合(2区分)別施設数(従業者数10人以上の施設)並びに月(12区分)、施設所在地(47区分及び運輸局等)、宿泊施設タイプ(6区分)別施設数(従業者数10人以上の施設)

施設所在地(47区分及び運輸局等)	従業者数(3区分)、宿泊目的割合(2区分)										宿泊施設タイプ(6区分)								
	10～29人					30～99人					100人以上								
	総数 1)、2)	観光目的の 宿泊者が 50%未満	1)	観光目的の 宿泊者が 50%以上	観光目的の 宿泊者が 50%未満	1)	観光目的の 宿泊者が 50%以上	観光目的の 宿泊者が 50%未満	1)	観光目的の 宿泊者が 50%以上	観光目的の 宿泊者が 50%未満	旅館	リゾート ホテル	ビジネス ホテル	シティ ホテル	簡易宿所	会社・団体 の宿泊所		
令和3年3月	13,344	7,590	5,710	7,996	4,230	3,740	4,283	2,620	1,650	1,065	740	320	4,000	1,610	5,170	1,190	960	410	
01北海道	772	410	360	442	190	250	249	150	100	81	60	20	190	120	330	90	30	10	
02青森県	162	70	90	103	50	60	52	30	30	7	10	0	60	10	70	10	10	-	
03岩手県	201	90	110	118	50	70	76	40	30	7	10	0	90	30	50	20	10	0	
04宮城県	243	110	140	140	50	90	82	40	40	21	20	0	80	20	100	20	20	10	
05秋田県	169	100	70	111	60	50	53	30	20	5	0	0	80	10	40	10	20	0	
06山形県	211	130	80	140	90	50	61	40	20	10	10	10	110	20	50	10	10	10	
07福島県	362	200	160	237	110	120	98	60	30	27	20	10	160	40	130	10	20	0	
08茨城県	191	60	130	116	30	90	65	30	40	10	0	10	40	10	120	10	10	0	
09栃木県	322	210	110	195	130	70	114	70	40	13	10	0	130	60	100	10	10	20	
10群馬県	243	170	80	146	90	50	85	60	20	12	10	-	130	20	70	10	10	0	
11埼玉県	163	40	120	86	10	70	66	30	40	11	0	10	20	10	100	20	10	0	
12千葉県	414	250	170	223	120	100	135	80	50	56	40	10	90	80	150	30	50	10	
13東京都	1,027	350	670	626	190	430	271	90	180	130	70	60	40	10	640	210	90	30	
14神奈川県	518	310	210	302	180	120	172	100	70	44	30	10	130	80	180	40	20	60	
15新潟県	336	210	130	204	120	90	113	80	30	19	10	10	170	30	90	10	20	10	
16富山県	128	70	60	71	30	40	49	30	20	8	0	10	50	10	50	10	10	0	
17石川県	233	170	60	127	80	50	86	70	10	20	20	0	100	20	80	20	20	0	
18福井県	117	80	40	65	40	20	47	30	20	5	10	-	60	10	30	10	10	-	
19山梨県	221	170	50	123	90	30	85	70	20	13	10	0	90	50	50	0	20	10	
20長野県	591	460	130	394	300	90	176	140	30	21	20	10	270	110	120	10	50	30	
21岐阜県	210	150	60	125	80	50	70	50	20	15	10	0	90	30	60	10	10	10	
22静岡県	666	440	230	372	220	150	246	180	70	48	30	10	220	140	190	20	30	60	
23愛知県	424	160	270	267	90	180	126	60	70	31	10	20	80	20	230	50	30	10	
24三重県	251	150	100	137	70	70	91	60	30	23	20	0	100	50	90	0	10	10	
25滋賀県	145	80	60	88	40	50	43	30	10	14	10	0	40	20	60	10	10	10	
26京都府	657	540	110	436	350	80	178	150	30	43	40	-	210	30	200	100	90	10	
27大阪府	511	240	280	288	130	160	158	70	90	65	30	30	150	60	330	100	20	10	
28兵庫県	419	270	150	231	140	90	132	80	50	56	50	10	150	60	120	30	40	20	
29奈良県	101	90	10	65	60	10	30	30	0	6	10	0	40	10	20	20	10	-	
30和歌山県	155	110	40	97	70	30	46	40	10	12	10	0	70	30	40	0	0	0	
31鳥取県	97	60	30	50	30	20	43	30	10	4	0	0	50	10	30	10	10	-	
32島根県	138	80	60	95	50	50	39	20	10	4	0	-	70	0	50	10	10	0	
33岡山県	169	70	100	107	40	60	55	20	30	7	0	0	40	10	80	20	10	0	
34広島県	272	110	160	174	60	110	79	40	30	19	10	10	60	20	130	30	30	10	
35山口県	157	90	70	90	40	50	56	40	20	11	10	0	60	10	70	10	10	0	
36徳島県	80	50	30	51	30	20	26	10	10	3	0	-	30	0	30	10	10	0	
37香川県	116	70	50	66	40	30	40	20	20	10	10	0	30	20	40	10	20	0	
38愛媛県	139	70	70	83	40	50	45	20	20	11	0	10	50	10	60	10	10	0	
39高知県	102	50	50	70	30	40	25	20	10	7	10	0	30	20	40	10	10	-	
40福岡県	383	140	240	226	70	150	126	60	70	31	10	20	50	30	200	50	30	10	
41佐賀県	107	70	40	68	40	30	33	30	10	6	0	0	60	10	20	0	0	0	
42長崎県	202	110	90	116	50	70	66	40	20	20	20	0	50	40	70	20	10	0	
43熊本県	283	140	110	175	110	70	93	60	30	15	10	10	140	30	80	10	20	0	
44大分県	214	140	70	135	80	60	70	50	20	9	10	0	100	30	70	10	10	0	
45鹿児島県	118	50	60	74	30	40	37	20	20	7	10	0	30	10	60	0	10	0	
46鹿児島県	226	110	120	128	80	80	86	60	40	12	10	0	50	10	90	20	10	0	
47沖縄県	378	300	80	213	160	60	109	90	20	56	60	-	10	160	130	40	30	0	
運輸局等(再掲)3)																			
北海道運輸局	772	410	360	442	190	250	249	150	100	81	60	20	190	120	330	90	30	10	
東北運輸局	1,348	700	650	849	410	440	422	230	190	77	50	20	580	120	450	80	90	20	
関東運輸局	3,099	1,550	1,540	1,817	850	970	993	520	470	289	180	110	650	330	1,420	340	230	140	
北陸信越運輸局	1,288	900	380	796	540	250	424	320	100	68	40	20	580	160	340	50	100	50	
中部運輸局	1,668	970	690	966	500	460	580	380	200	122	90	30	540	250	600	90	90	90	
近畿運輸局	1,988	1,330	650	1,205	790	410	587	390	190	196	150	50	540	170	770	270	190	50	
中国運輸局	833	400	430	516	230	290	272	160	110	45	20	20	110	60	350	70	70	20	
九州運輸局	437	230	210	270	140	130	140	136	60	31	20	10	170	40	30	40	10	10	
四国運輸局	1,533	800	730	922	430	480	511	300	210	100	70	30	480	200	600	120	100	30	
沖縄総合事務局	378	300	80	213	160	60	109	90	20	56	60	-	10	160	130	40	30	0	

1) 宿泊目的割合不詳を含む。  
2) 宿泊施設タイプ不詳を含む。  
3) 長野県は北陸信越運輸局、福井県は中部運輸局に含まれる。

参考第2表 月(12区分)、施設所在地(47区分及び運輸局等)、従業者数(3区分)、宿泊目的割合(2区分)別施設数(従業者数10人以上の施設)並びに月(12区分)、施設所在地(47区分及び運輸局等)、宿泊施設タイプ(6区分)別施設数(従業者数10人以上の施設)

施設所在地(47区分及び運輸局等)	従業者数(3区分)、宿泊目的割合(2区分)										宿泊施設タイプ(6区分)						
	10～29人		30～99人		100人以上		旅館	リゾートホテル	ビジネスホテル	シティホテル	簡易宿所	会社・団体の宿泊所					
	1)	観光目的の宿泊者が50%未満	1)	観光目的の宿泊者が50%未満	1)	観光目的の宿泊者が50%以上							観光目的の宿泊者が50%未満				
令和3年4月	13,327	7,580	5,710	4,220	3,740	4,283	2,620	1,650	1,064	740	320	3,980	1,640	5,190	1,190	930	410
01北海道	774	410	360	190	441	7,980	4,220	3,740	4,283	2,620	1,650	100	120	320	100	30	10
02青森県	161	70	90	103	40	60	51	30	7	10	0	60	10	70	10	10	-
03岩手県	199	90	110	116	50	70	76	40	30	10	0	80	30	60	20	10	0
04宮城県	245	100	140	142	50	90	82	40	21	20	0	90	10	110	20	20	10
05秋田県	169	100	60	111	70	40	53	30	5	0	0	80	20	40	10	20	0
06山形県	210	130	80	139	90	130	50	61	40	10	10	110	20	50	10	10	10
07福島県	361	200	170	236	110	130	98	60	30	20	10	160	40	120	10	20	0
08茨城県	190	60	130	90	90	65	30	40	10	0	10	40	10	120	10	10	0
09栃木県	322	210	110	195	130	70	114	70	40	13	0	130	60	100	10	10	20
10群馬県	241	170	145	90	84	170	84	60	20	12	0	130	30	60	10	10	10
11埼玉県	166	40	130	89	10	80	66	20	40	11	0	20	10	110	20	10	0
12千葉県	413	250	170	222	120	100	135	90	56	40	10	80	80	150	30	50	20
13東京都	1,027	350	680	624	190	430	273	90	180	70	60	40	10	650	220	80	30
14神奈川県	518	300	220	301	170	130	173	100	80	44	30	120	80	190	40	20	60
15新潟県	334	200	130	203	110	90	112	80	30	19	10	170	30	100	20	10	10
16富山県	124	70	50	69	40	30	48	20	7	0	0	40	10	50	10	10	0
17石川県	233	170	60	127	80	50	86	70	10	20	0	100	20	70	20	20	0
18福井県	117	80	40	65	40	20	47	30	5	10	-	60	10	30	10	10	-
19山梨県	218	170	50	121	90	30	84	70	20	13	0	90	50	50	0	20	10
20長野県	592	460	140	395	300	90	176	140	21	20	10	250	110	130	10	60	30
21岐阜県	210	150	60	125	80	40	70	50	15	10	0	100	30	60	10	10	10
22静岡県	664	440	220	371	230	140	246	180	70	47	30	230	130	190	20	40	60
23愛知県	421	150	270	266	90	180	31	124	150	20	20	80	20	220	50	30	20
24三重県	250	160	90	136	70	60	91	30	23	10	0	100	40	90	0	10	10
25滋賀県	147	80	60	90	40	50	43	30	10	14	0	40	20	60	10	10	10
26京都府	657	540	110	437	360	70	177	140	30	43	40	220	40	210	100	90	10
27大阪府	514	240	280	289	130	160	159	90	66	40	30	30	60	340	110	20	10
28兵庫県	418	270	150	229	140	90	133	80	50	56	40	140	60	120	30	30	20
29奈良県	101	90	10	65	60	10	30	30	0	6	10	50	10	20	10	10	-
30和歌山県	156	110	50	98	60	30	46	10	12	10	0	60	30	40	0	10	10
31鳥取県	97	60	30	50	30	20	43	30	10	4	0	50	10	10	10	10	-
32島根県	138	70	70	95	40	50	4	20	10	4	0	70	0	50	10	10	0
33岡山県	166	60	100	104	40	70	55	20	30	7	0	40	10	80	20	10	0
34広島県	269	110	160	173	60	110	77	40	30	19	10	50	20	130	30	30	10
35山口県	155	80	70	89	40	50	55	40	20	11	10	60	10	60	10	10	0
36徳島県	80	50	30	51	30	20	26	10	10	3	0	30	10	30	10	10	0
37香川県	116	70	50	66	40	30	40	20	20	10	0	30	20	40	10	20	0
38愛媛県	139	70	70	83	40	50	45	30	20	11	10	50	10	70	10	10	0
39高知県	102	60	40	70	30	40	25	20	0	7	10	30	20	40	10	10	-
40福岡県	381	140	240	224	70	150	126	60	70	31	10	60	20	210	50	30	10
41佐賀県	107	70	40	68	40	30	33	30	10	6	0	60	10	30	0	0	0
42長崎県	202	110	100	116	50	70	66	40	20	20	0	50	40	80	20	10	0
43熊本県	283	180	100	175	110	60	93	60	30	15	10	130	30	90	10	20	10
44大分県	214	140	70	135	90	50	70	50	9	10	0	100	30	70	10	10	0
45鹿児島県	118	60	60	73	40	40	38	20	20	7	10	30	10	50	0	10	0
46鹿児島県	226	110	120	128	50	80	86	50	40	12	10	50	10	90	20	10	0
47沖縄県	382	300	80	215	150	60	111	90	20	56	50	10	170	130	50	30	0
運輸局等(再掲)3)																	
北海道運輸局	774	410	360	441	190	250	252	160	100	81	60	20	190	120	100	30	10
東北運輸局	1,345	700	650	847	410	440	421	230	190	77	50	20	580	130	450	70	20
関東運輸局	3,095	1,540	1,550	1,812	830	970	994	530	470	289	180	110	650	330	1,440	350	140
北陸信越運輸局	1,283	900	380	540	250	250	422	320	100	67	40	20	570	180	340	50	40
中部運輸局	1,662	970	680	963	510	450	578	370	200	121	90	30	560	240	590	90	90
近畿運輸局	1,993	1,330	660	1,208	790	410	588	390	200	197	150	50	540	170	750	260	50
中国運輸局	325	190	430	300	210	300	269	150	110	45	20	20	270	50	350	180	50
四国運輸局	437	240	200	270	130	140	136	100	50	31	10	10	140	40	70	70	10
九州運輸局	1,531	810	720	919	450	470	512	300	220	100	70	30	490	190	610	100	30
沖縄総合事務局	382	300	80	215	150	60	111	90	20	56	50	10	170	130	50	30	0

1) 宿泊目的割合不詳を含む。  
2) 宿泊施設タイプ不詳を含む。  
3) 長野県は北陸信越運輸局、福井県は中部運輸局に含まれる。

参考第2表 月(12区分)、施設所在地(47区分及び運輸局等)、従業者数(3区分)、宿泊目的割合(2区分)別施設数並びに月(12区分)、施設所在地(47区分及び運輸局等)、宿泊施設タイプ(6区分)別施設数(従業者数10人以上の施設)

施設所在地(47区分及び運輸局等)	従業者数(3区分)、宿泊目的割合(2区分)										宿泊施設タイプ(6区分)						(施設)	
	10～29人		30～99人		100人以上		旅館	リゾートホテル	ビジネスホテル	シティホテル	簡易宿所	会社・団体の宿泊所						
	1)	観光目的の宿泊者が50%以上	1)	観光目的の宿泊者が50%以上	1)	観光目的の宿泊者が50%以上												
令和3年5月	13,349	7,570	5,750	7,998	4,220	3,770	4,285	2,620	1,660	1,066	740	320	3,980	1,650	5,180	1,170	940	410
01北海道	778	410	360	445	200	240	252	160	100	81	60	20	190	120	320	100	30	10
02青森県	161	70	90	103	40	60	51	30	30	7	10	0	60	10	70	10	10	-
03岩手県	199	90	110	116	40	70	76	40	30	7	0	0	80	30	60	20	10	0
04宮城県	245	100	140	142	50	90	82	40	40	21	20	10	80	20	110	20	20	10
05秋田県	169	100	70	111	70	40	53	30	20	5	0	0	80	20	40	10	20	0
06山形県	210	130	80	139	90	50	61	40	30	10	10	10	110	20	50	10	10	10
07福島県	361	200	200	236	110	120	98	60	30	27	20	0	160	40	120	10	20	0
08茨城県	191	60	130	116	30	90	65	30	40	10	0	10	40	10	120	10	0	0
09栃木県	326	210	110	199	130	70	114	70	40	13	10	0	130	60	110	10	10	20
10群馬県	240	170	70	144	90	50	84	60	20	12	10	-	130	30	60	10	10	10
11埼玉県	167	40	130	89	10	70	67	20	40	11	0	10	20	10	110	20	10	0
12千葉県	414	250	160	223	120	100	135	90	50	56	40	10	90	80	150	30	50	10
13東京都	1,028	340	690	626	180	440	272	90	180	130	70	60	40	10	650	220	80	30
14神奈川県	517	300	220	300	170	130	173	100	80	44	30	10	130	90	190	40	20	50
15新潟県	335	200	130	335	120	90	112	80	30	19	10	10	170	30	100	10	10	10
16富山県	124	70	50	69	40	30	48	30	20	7	0	0	40	10	40	10	10	0
17石川県	234	170	60	127	80	50	87	70	10	20	20	0	100	20	70	20	20	0
18福井県	117	80	40	65	40	20	47	30	20	5	10	-	60	10	30	10	10	-
19山梨県	219	170	50	122	90	30	84	70	20	13	10	0	80	50	50	0	20	10
20長野県	594	460	140	397	300	90	176	140	40	21	20	10	250	110	130	10	60	30
21岐阜県	210	150	60	125	80	40	70	50	20	15	10	0	90	30	60	10	10	10
22静岡県	664	430	230	371	220	150	246	180	70	47	40	10	220	130	190	20	40	60
23愛知県	421	150	270	266	90	150	31	124	10	150	20	20	80	20	230	50	30	20
24三重県	250	160	90	136	70	60	91	30	30	23	20	0	100	50	90	0	10	10
25滋賀県	148	90	60	91	50	50	43	30	10	14	10	0	40	20	60	10	20	10
26京都府	657	540	120	438	360	80	176	140	40	43	40	-	220	40	210	80	90	10
27大阪府	518	240	280	290	160	160	160	90	60	40	30	30	30	100	340	100	20	10
28兵庫県	419	260	160	229	140	90	134	80	50	56	40	10	140	60	120	30	40	20
29奈良県	101	90	10	65	60	10	30	30	0	6	10	0	50	10	20	10	10	-
30和歌山県	156	110	40	98	70	30	46	40	10	12	10	0	60	30	40	0	10	10
31鳥取県	97	70	30	50	30	20	43	30	10	4	0	0	50	10	20	10	10	-
32島根県	137	70	70	94	40	50	39	20	20	4	0	0	70	0	50	10	10	0
33岡山県	166	60	100	104	40	70	55	20	30	7	0	0	40	10	80	20	10	0
34広島県	269	100	160	174	60	110	76	40	30	19	10	10	60	20	130	30	30	10
35山口県	155	80	70	89	40	50	55	30	20	11	10	0	60	10	60	10	10	0
36徳島県	80	50	30	51	30	20	26	10	10	3	0	-	30	10	30	10	10	0
37香川県	116	70	50	66	40	30	40	20	20	10	10	0	30	20	40	10	20	0
38愛媛県	139	70	70	83	40	50	45	30	20	11	0	10	50	10	60	10	10	0
39高知県	102	50	50	70	30	40	25	20	10	7	10	0	30	20	40	10	10	-
40福岡県	381	140	240	223	70	150	127	60	70	31	10	20	60	20	210	50	30	10
41佐賀県	107	70	40	68	40	30	33	30	10	6	0	0	60	10	30	0	0	0
42長崎県	203	110	100	117	50	70	66	40	20	20	20	0	50	40	70	20	10	0
43熊本県	283	180	100	175	110	60	93	60	40	15	10	10	130	30	80	10	20	10
44大分県	215	140	70	136	80	50	70	50	20	9	10	0	100	30	70	10	10	0
45鹿児島県	118	50	60	73	30	40	38	20	20	7	10	0	30	10	50	10	10	0
46沖縄県	226	100	120	128	80	60	86	50	40	12	10	0	50	10	90	20	10	0
47沖縄県	382	300	80	215	150	60	111	90	20	56	50	0	170	170	130	40	30	0
運輸局等(再掲)3)																		
北海道運輸局	778	410	360	445	200	240	252	160	100	81	60	20	190	120	320	100	30	10
東北運輸局	1,345	700	650	847	410	440	421	230	190	77	50	20	580	130	450	70	90	20
関東運輸局	3,102	1,530	1,560	1,819	830	980	830	520	470	289	180	110	650	340	1,430	200	140	140
北陸信越運輸局	1,287	910	380	797	540	260	423	320	100	67	40	20	570	170	340	50	50	50
中部運輸局	1,662	970	690	963	510	460	578	380	200	121	90	30	550	240	600	90	90	90
近畿運輸局	1,999	1,320	670	1,211	790	420	589	380	210	199	150	50	540	180	790	250	190	50
中国運輸局	824	390	430	511	220	290	268	150	150	45	20	20	120	50	350	70	60	10
四国運輸局	437	230	200	270	130	140	136	100	50	31	136	20	140	40	30	40	10	10
九州運輸局	1,533	800	730	920	440	480	513	300	220	100	70	30	490	200	610	120	100	30
沖縄総合事務局	382	300	80	215	150	60	111	90	20	56	50	0	170	170	130	40	30	0

1) 宿泊目的割合不詳を含む。  
2) 宿泊施設タイプ不詳を含む。  
3) 長野県は北陸信越運輸局、福井県は中部運輸局に含まれる。

参考第2表 月(12区分)、施設所在地(47区分及び運輸局等)、従業者数(3区分)、宿泊目的割合(2区分)別施設数  
並びに月(12区分)、施設所在地(47区分及び運輸局等)、宿泊施設タイプ(6区分)別施設数(従業者数10人以上の施設)

施設所在地(47区分 及び運輸局等)	従業者数(3区分)、宿泊目的割合(2区分)										宿泊施設タイプ(6区分)						(施設)		
	10~29人		30~99人		100人以上		旅館	リゾート ホテル	ビジネス ホテル	シティ ホテル	簡易宿所	会社・団体 の宿泊所							
	1)	観光目的の 宿泊者が 50%未満	1)	観光目的の 宿泊者が 50%未満	1)	観光目的の 宿泊者が 50%未満													
令和3年6月	13,340	7,520	5,790	7,992	4,170	3,800	4,282	2,620	1,650	1,066	730	330	3,970	1,630	5,200	1,180	940	420	
01北海道	776	410	360	444	190	250	251	160	90	81	60	20	190	130	320	100	30	10	
02青森県	161	70	90	51	40	60	7	30	30	7	10	0	60	10	70	10	10	-	
03岩手県	199	90	110	116	40	70	76	40	30	7	0	0	80	30	60	20	10	0	
04宮城県	245	100	140	142	50	90	82	40	40	21	20	10	80	20	100	20	20	10	
05秋田県	169	100	70	111	70	40	53	30	20	5	0	0	80	20	40	10	20	0	
06山形県	209	130	80	138	90	50	61	40	20	10	10	10	100	20	50	10	10	10	
07福島県	359	200	160	235	110	120	97	20	30	27	20	10	160	40	120	10	20	0	
08茨城県	192	60	130	117	30	90	65	30	40	10	10	0	50	10	120	10	0	0	
09栃木県	325	210	120	198	130	70	114	70	40	13	10	0	120	60	100	10	10	20	
10群馬県	240	160	80	144	90	50	84	60	20	12	10	-	120	30	70	10	10	10	
11埼玉県	167	40	130	89	40	70	67	30	40	11	0	10	20	10	100	20	10	0	
12千葉県	414	250	160	223	120	100	135	90	50	56	40	10	90	80	150	30	50	20	
13東京都	1,029	320	700	626	170	450	273	90	190	130	60	70	40	10	650	210	80	30	
14神奈川県	514	300	210	299	170	130	171	100	70	44	30	10	130	80	180	40	20	60	
15新潟県	334	200	130	203	110	90	112	80	30	19	10	10	170	30	100	10	10	10	
16富山県	123	70	50	68	40	30	48	30	20	7	0	0	40	10	50	10	10	0	
17石川県	235	170	60	128	80	50	87	70	10	20	20	0	100	20	70	20	20	0	
18福井県	117	40	65	40	30	40	47	30	20	5	10	-	60	10	30	10	10	-	
19山梨県	218	170	50	121	90	30	84	70	20	13	10	0	90	50	50	0	20	0	
20長野県	594	460	140	397	310	90	176	140	20	21	20	10	260	110	130	20	60	30	
21岐阜県	208	150	60	123	80	40	70	50	20	15	10	0	90	30	60	10	10	10	
22静岡県	664	430	230	371	220	150	246	180	70	47	30	10	220	130	190	30	40	60	
23愛知県	421	150	270	266	80	190	124	150	70	31	10	20	70	20	230	50	30	20	
24三重県	250	160	90	136	70	60	91	60	30	23	10	0	100	50	90	0	10	10	
25滋賀県	148	80	60	91	50	50	43	30	20	14	10	0	40	20	60	10	20	10	
26京都府	658	540	120	439	360	80	176	140	40	43	40	-	220	40	210	90	90	10	
27大阪府	521	240	280	292	140	150	161	70	90	68	40	30	140	60	340	110	20	10	
28兵庫県	418	260	150	229	140	90	133	80	50	56	40	10	140	60	120	30	40	20	
29奈良県	100	90	10	64	50	10	30	30	0	6	10	-	50	10	20	10	10	-	
30和歌山県	156	110	50	98	60	40	46	40	10	12	10	0	70	30	40	0	10	10	
31鳥取県	97	70	30	30	20	43	30	10	10	4	0	0	50	10	20	10	10	-	
32島根県	136	70	60	93	40	50	39	20	20	4	0	-	70	0	50	10	10	0	
33岡山県	167	60	110	104	40	70	56	20	30	7	0	0	40	10	80	20	10	0	
34広島県	271	110	160	175	60	120	77	40	30	19	10	10	60	20	130	20	30	10	
35山口県	155	90	70	89	50	40	20	20	20	11	10	0	60	10	60	10	10	0	
36徳島県	80	40	40	51	30	20	26	10	10	3	0	-	30	0	30	10	10	0	
37香川県	116	70	50	66	40	30	39	30	10	11	10	0	30	20	40	10	20	0	
38愛媛県	139	60	70	83	30	50	45	30	20	11	10	10	50	10	70	10	10	0	
39高知県	102	60	50	70	30	40	25	20	10	7	10	0	30	20	40	10	10	-	
40福岡県	379	140	240	222	70	150	126	60	70	31	10	20	60	20	220	50	30	10	
41佐賀県	107	70	40	68	40	30	33	30	10	6	0	0	60	10	30	0	0	0	
42長崎県	202	100	100	116	40	70	66	40	30	20	20	0	50	40	70	20	10	0	
43熊本県	282	180	100	175	110	60	92	60	30	15	10	10	130	30	80	10	20	10	
44大分県	216	150	70	137	90	50	70	50	20	9	10	0	100	30	70	10	0	0	
45宮崎県	118	60	60	73	40	40	38	20	20	7	10	0	30	10	60	0	10	0	
46鹿児島県	226	110	120	129	50	80	86	50	40	11	10	0	50	10	90	20	10	0	
47沖縄県	383	300	80	215	150	60	112	90	20	56	60	0	170	130	130	40	30	0	
運輸局等(再掲) 3)																			
北海道運輸局	776	410	360	444	190	250	251	160	90	81	60	20	190	130	320	100	30	10	
東北運輸局	1,342	690	650	845	400	440	420	240	180	77	50	20	580	130	450	70	90	20	
関東運輸局	3,099	1,510	1,570	1,817	810	990	993	530	470	289	180	110	650	340	1,430	330	210	140	
北陸運輸局	1,286	900	390	796	540	260	320	320	100	67	40	20	570	160	350	60	100	50	
中部運輸局	1,660	960	700	961	500	460	578	380	200	121	90	40	540	240	600	100	90	90	
近畿運輸局	2,001	1,330	670	1,213	790	420	589	380	200	199	150	50	550	170	350	260	180	50	
中国運輸局	826	390	430	511	220	290	270	150	120	45	20	20	270	50	350	70	60	20	
四国運輸局	437	230	200	270	130	140	135	20	50	32	10	10	140	40	170	30	40	10	
九州運輸局	1,530	800	730	920	440	480	511	300	210	99	60	40	480	190	610	120	100	30	
沖縄総合事務局	383	300	80	215	150	60	112	90	20	56	60	0	170	130	130	40	30	0	

1) 観光目的割合不詳を含む。  
2) 宿泊施設タイプ不詳を含む。  
3) 長野県は北陸越後運輸局、福井県は中部運輸局に含まれる。

参考第2表 月(12区分)、施設所在地(47区分及び運輸局等)、従業者数(3区分)、宿泊目的割合(2区分)別施設数(従業者数10人以上の施設)並びに月(12区分)、施設所在地(47区分及び運輸局等)、宿泊施設タイプ(6区分)別施設数(従業者数10人以上の施設)

施設所在地(47区分及び運輸局等)	従業者数(3区分)、宿泊目的割合(2区分)											宿泊施設タイプ(6区分)						(施設)
	総数 1)、2)	10～29人		30～99人		100人以上		旅館	リゾートホテル	ビジネスホテル	シティホテル	簡易宿所	会社・団体の宿泊所					
		1)	観光目的の宿泊者が50%以上	1)	観光目的の宿泊者が50%未満	1)	観光目的の宿泊者が50%以上							観光目的の宿泊者が50%未満				
令和3年7月	13,356	7,580	4,220	3,770	4,291	2,620	1,670	1,066	740	320	3,980	1,640	5,190	1,180	960	400		
01北海道	776	410	190	250	252	160	100	81	60	20	190	120	320	90	30	10		
02青森県	161	90	103	90	60	51	30	7	10	0	60	10	70	10	10	-		
03岩手県	100	100	116	100	76	40	30	7	0	0	90	30	60	20	10	0		
04宮城県	244	110	141	50	90	82	40	21	20	0	80	20	100	20	20	10		
05秋田県	169	100	111	70	40	53	30	5	0	0	90	20	40	10	20	0		
06山形県	209	130	138	90	50	61	40	20	10	10	100	20	50	10	10	10		
07福島県	360	190	236	110	120	97	60	40	20	10	160	40	120	10	20	0		
08茨城県	193	60	130	90	66	30	40	10	0	0	40	10	120	10	0	0		
09栃木県	326	220	199	130	114	70	40	13	10	0	130	60	100	10	10	10		
10群馬県	241	160	144	90	160	85	30	12	10	0	120	30	70	10	10	10		
11埼玉県	166	40	130	80	88	10	40	11	0	10	20	10	110	20	10	0		
12千葉県	417	250	224	120	100	137	90	56	40	10	90	80	150	30	50	20		
13東京都	1,036	340	690	180	440	80	190	130	70	60	40	10	660	210	80	30		
14神奈川県	512	290	297	170	130	171	100	44	30	20	130	80	190	40	20	50		
15新潟県	335	200	204	110	90	112	80	19	10	10	170	30	100	10	10	10		
16富山県	124	70	50	68	40	30	20	7	0	0	40	10	50	10	10	0		
17石川県	235	170	128	80	50	87	70	20	20	0	100	10	70	20	20	0		
18福井県	117	80	65	40	20	47	30	5	10	0	60	10	30	10	10	-		
19山梨県	218	170	121	90	30	84	70	20	13	0	80	50	50	0	20	10		
20長野県	595	460	397	310	177	140	90	21	20	10	260	110	120	10	60	30		
21岐阜県	208	150	123	80	40	70	50	20	15	0	90	30	60	10	10	10		
22静岡県	662	430	369	220	150	246	180	60	47	30	230	140	180	30	40	50		
23愛知県	420	150	270	80	180	31	124	10	20	20	80	20	230	50	30	10		
24三重県	160	60	136	70	60	91	30	23	20	0	100	40	90	0	10	10		
25滋賀県	149	80	92	40	50	43	30	20	14	0	40	20	60	10	10	10		
26京都府	658	540	439	360	80	176	140	43	40	0	210	40	210	90	90	10		
27大阪府	522	230	293	160	130	160	90	68	30	30	30	60	340	110	20	10		
28兵庫県	418	260	229	140	90	133	80	56	40	10	140	60	120	30	40	20		
29奈良県	100	90	64	50	10	30	30	6	10	0	50	10	20	10	10	-		
30和歌山県	156	110	98	60	30	46	10	12	10	0	70	30	40	0	10	10		
31鳥取県	97	70	30	30	20	43	30	4	0	0	50	10	30	10	10	-		
32島根県	136	70	93	40	50	20	10	4	0	0	70	0	50	10	10	0		
33岡山県	167	60	104	40	70	56	20	7	0	0	40	10	80	20	20	0		
34広島県	271	110	175	70	110	77	40	19	10	10	60	20	120	30	30	10		
35山口県	155	90	89	50	40	20	11	5	10	0	60	10	60	10	10	0		
36徳島県	79	40	30	30	20	26	10	3	0	0	30	10	30	10	10	0		
37香川県	117	70	67	40	30	39	20	20	11	0	30	20	40	10	20	0		
38愛媛県	139	70	83	40	50	45	30	20	11	10	50	10	60	10	10	0		
39高知県	102	60	70	30	40	25	20	10	7	0	30	20	40	10	10	-		
40福岡県	379	140	222	70	150	126	60	70	31	20	60	20	210	50	30	10		
41佐賀県	107	70	68	40	30	33	20	10	6	0	60	10	30	0	10	0		
42長崎県	202	110	116	50	70	66	40	20	20	0	50	40	70	20	10	0		
43熊本県	281	180	175	110	60	91	60	30	15	10	130	30	80	10	20	0		
44大分県	217	140	138	90	70	50	20	9	10	0	100	30	70	10	10	0		
45鹿児島県	118	50	73	30	40	38	20	7	10	0	30	10	60	10	10	0		
46沖縄県	226	110	129	80	86	50	40	11	10	0	60	50	90	20	10	0		
47沖縄県	387	310	217	160	114	90	20	56	60	0	10	180	130	50	20	0		
運輸局等(再掲)3)																		
北海道運輸局	776	410	360	190	250	252	160	100	81	60	190	120	320	90	30	10		
東北運輸局	1,342	700	640	410	430	420	240	180	77	60	580	120	440	70	90	30		
関東運輸局	3,109	1,530	1,580	830	990	830	520	480	289	180	650	330	1,450	330	210	130		
北陸信越運輸局	1,289	910	380	540	260	425	320	100	67	40	570	160	340	110	50	50		
中部運輸局	1,657	970	690	500	460	578	380	200	121	90	550	240	590	90	90	80		
近畿運輸局	2,003	1,320	680	790	420	589	380	210	199	150	520	180	790	260	190	50		
中国運輸局	826	400	420	210	150	280	110	45	20	20	280	50	340	70	70	10		
四国運輸局	437	230	200	140	135	270	130	50	32	10	140	40	340	30	40	10		
九州運輸局	1,530	800	730	440	480	510	290	220	99	60	480	190	600	120	100	30		
沖縄総合事務局	387	310	80	160	60	114	90	20	56	60	10	180	130	50	20	0		

1)宿泊目的割合不詳を含む。  
2)宿泊施設タイプ不詳を含む。  
3)長野県は北陸信越運輸局、福井県は中部運輸局に含まれる。

参考第2表 月(12区分)、施設所在地(47区分及び運輸局等)、従業者数(3区分)、宿泊目的割合(2区分)別施設数(従業者数10人以上の施設)並びに月(12区分)、施設所在地(47区分及び運輸局等)、宿泊施設タイプ(6区分)別施設数(従業者数10人以上の施設)

施設所在地(47区分及び運輸局等)	従業者数(3区分)、宿泊目的割合(2区分)											宿泊施設タイプ(6区分)						
	総数 1)、2)	10～29人		30～99人		100人以上		旅館	リゾート ホテル	ビジネス ホテル	シティ ホテル	簡易宿所	会社・団体 の宿泊所					
		1)	観光目的の 宿泊者が 50%以上	1)	観光目的の 宿泊者が 50%未満	1)	観光目的の 宿泊者が 50%以上							観光目的の 宿泊者が 50%未満				
令和3年8月	13,370	7,610	5,740	8,011	4,250	3,750	4,296	2,620	1,670	1,063	740	320	3,950	1,650	5,180	1,190	980	410
01北海道	778	420	360	444	200	240	253	160	90	81	60	20	200	130	320	90	30	10
02青森県	161	90	90	103	50	60	51	30	30	7	10	0	60	10	70	10	10	-
03岩手県	198	110	115	141	50	70	76	40	30	7	0	0	80	30	60	20	10	0
04宮城県	244	110	130	141	50	90	82	40	40	21	20	0	80	20	100	20	20	10
05秋田県	170	100	70	112	70	40	53	30	20	5	0	0	90	20	40	10	20	0
06山形県	210	130	80	138	90	50	62	40	20	10	10	10	100	20	50	10	10	10
07福島県	359	190	170	235	110	130	97	60	40	27	20	10	160	40	130	10	20	0
08茨城県	194	60	130	118	30	90	66	30	40	10	0	10	50	10	120	10	0	0
09栃木県	325	210	120	199	130	70	114	70	40	12	10	0	120	70	100	10	10	20
10群馬県	241	160	80	144	90	50	85	60	30	12	10	-	120	30	70	10	10	10
11埼玉県	165	40	130	88	10	80	67	20	40	10	0	10	20	10	110	20	10	0
12千葉県	416	250	160	223	120	100	137	90	50	56	40	10	90	80	150	30	40	10
13東京都	1,033	340	690	627	190	430	276	80	190	130	70	60	40	10	650	220	80	30
14神奈川県	514	290	220	299	170	130	171	100	70	44	30	20	130	80	180	40	20	50
15新潟県	335	210	130	204	120	90	112	80	30	19	10	10	170	30	100	10	10	10
16富山県	124	70	50	68	40	30	49	30	20	7	0	0	50	10	50	10	10	0
17石川県	236	170	60	129	80	50	87	70	10	20	20	0	100	20	80	20	20	0
18福井県	117	80	40	65	40	20	47	30	20	5	10	-	60	10	30	10	10	-
19山梨県	218	170	50	121	90	30	84	70	20	13	10	0	80	50	50	0	20	10
20長野県	597	470	130	399	310	90	177	140	21	177	20	10	260	110	120	10	60	30
21岐阜県	208	150	60	123	80	40	70	50	20	15	10	0	90	40	60	10	10	10
22静岡県	662	430	230	369	220	150	246	180	60	47	30	10	220	140	180	30	40	60
23愛知県	420	150	270	265	80	150	124	80	31	150	20	20	80	20	230	50	30	20
24三重県	149	80	60	92	40	50	43	30	20	23	10	0	100	40	90	0	10	10
25滋賀県	658	550	110	440	370	70	175	140	40	43	40	-	200	40	210	100	100	10
26京都府	525	240	290	296	130	160	161	90	90	68	40	30	30	60	340	110	20	10
27大阪府	418	260	160	229	140	90	133	80	50	56	40	10	140	60	120	30	40	20
28兵庫県	99	90	10	64	50	10	29	30	0	6	10	0	50	10	20	10	10	-
29奈良県	156	110	40	98	70	30	46	40	10	12	10	0	70	30	40	0	10	10
30和歌山県	98	70	30	50	40	10	44	30	10	4	0	0	50	10	20	10	10	-
31鳥取県	137	70	60	94	50	50	39	20	10	4	0	-	70	0	50	10	0	0
32島根県	169	60	110	105	40	70	57	20	40	7	0	0	40	10	80	20	10	0
33岡山県	272	110	160	176	70	110	78	40	30	18	10	10	60	20	120	30	30	10
34広島県	155	90	70	89	40	40	55	40	20	11	10	0	60	10	60	10	10	0
35山口県	80	40	40	51	30	20	26	10	10	3	0	-	30	0	30	10	10	0
36徳島県	118	70	50	68	40	30	39	20	10	11	10	0	30	20	40	10	20	0
37香川県	139	70	70	83	40	50	45	30	20	11	0	10	50	10	60	10	10	0
38愛媛県	103	60	50	71	30	40	25	20	10	7	10	0	30	20	40	10	10	-
39高知県	380	150	230	223	80	140	126	60	70	31	10	20	50	30	210	50	40	10
40福岡県	107	70	40	68	40	30	33	20	10	6	0	0	50	10	30	10	10	0
41佐賀県	202	110	90	116	50	70	66	40	20	20	20	0	50	40	70	20	10	0
42長崎県	281	180	100	175	110	60	91	60	30	15	10	10	130	30	80	10	20	10
43熊本県	217	140	80	139	90	50	69	50	20	9	10	0	100	30	70	10	10	0
44大分県	118	60	60	73	30	40	38	20	20	7	10	0	30	10	60	10	10	0
45鹿児島県	226	110	110	129	50	80	86	50	40	11	10	0	60	50	90	20	10	0
46鹿児島県	388	310	80	217	160	60	115	90	20	56	60	0	10	170	130	50	20	0
運輸局等(再掲)3)																		
北海道運輸局	778	420	360	444	200	240	253	160	90	81	60	20	200	130	320	90	30	10
東北運輸局	1,342	700	650	844	400	440	421	240	190	77	60	20	570	130	450	70	90	30
関東運輸局	3,106	1,530	1,570	1,819	830	980	1,000	520	480	287	180	110	650	340	1,440	340	200	140
北陸信越運輸局	1,292	910	380	800	550	250	425	320	100	67	40	20	570	170	340	60	110	50
中部運輸局	1,657	970	690	958	500	460	578	380	190	121	90	30	540	250	590	90	100	90
近畿運輸局	2,005	1,330	670	1,219	800	420	587	380	210	199	150	50	520	170	790	270	200	50
中国運輸局	831	410	420	514	230	280	273	150	120	44	20	20	280	50	350	70	70	10
九州運輸局	440	230	210	273	140	130	135	80	50	32	20	10	140	50	170	30	40	10
四国運輸局	1,531	810	720	923	450	470	509	300	210	99	60	40	480	200	600	120	110	30
沖縄総合事務局	388	310	80	217	160	60	115	90	20	56	60	0	10	170	130	50	20	0

1) 宿泊目的割合不詳を含む。

2) 宿泊施設タイプ不詳を含む。

3) 長野県は北陸信越運輸局、福井県は中部運輸局に含まれる。

参考第2表 月(12区分)、施設所在地(47区分及び運輸局等)、従業者数(3区分)、宿泊目的割合(2区分)別施設数(従業者数10人以上の施設)並びに月(12区分)、施設所在地(47区分及び運輸局等)、宿泊施設タイプ(6区分)別施設数(従業者数10人以上の施設)

施設所在地(47区分及び運輸局等)	従業者数(3区分)、宿泊目的割合(2区分)										宿泊施設タイプ(6区分)						(施設)
	10～29人		30～99人		100人以上		旅館	リゾートホテル	ビジネスホテル	シティホテル	簡易宿所	会社・団体の宿泊所					
	1)	観光目的の宿泊者が50%以上	1)	観光目的の宿泊者が50%以上	1)	観光目的の宿泊者が50%以上											
令和3年9月	13,344	7,550	5,780	4,200	3,790	4,286	2,600	1,670	1,063	740	320	3,900	1,620	5,210	1,210	990	420
01北海道	774	410	360	190	240	253	160	100	81	60	20	190	130	320	90	30	10
02青森県	160	70	90	60	60	51	30	30	7	10	0	60	10	70	10	10	-
03岩手県	198	90	115	40	70	76	40	30	7	0	0	90	30	60	20	10	0
04宮城県	244	110	130	50	90	82	40	40	21	20	0	80	20	100	10	20	10
05秋田県	170	100	70	70	40	53	30	20	5	0	0	90	20	40	10	20	0
06山形県	210	130	80	80	50	62	40	20	10	10	10	110	20	50	10	10	10
07福島県	359	200	160	120	97	60	40	20	27	20	10	160	40	120	10	20	10
08茨城県	194	50	140	20	90	66	20	40	10	0	10	40	0	130	10	0	0
09栃木県	319	200	120	193	70	114	70	40	12	10	0	120	60	100	10	10	20
10群馬県	239	160	80	142	90	85	60	30	12	10	-	120	30	70	10	10	10
11埼玉県	163	40	120	87	10	66	20	40	10	0	10	20	10	100	20	10	0
12千葉県	416	250	170	223	120	137	90	50	56	40	10	90	80	150	30	50	20
13東京都	1,031	330	700	625	170	450	90	180	131	70	60	40	10	650	210	90	30
14神奈川県	511	290	230	160	140	169	90	80	44	30	10	120	80	190	40	20	50
15新潟県	335	200	130	335	200	112	80	30	19	10	10	170	30	100	10	20	10
16富山県	123	70	50	68	40	30	20	20	7	0	0	50	10	50	10	10	0
17石川県	236	170	60	129	80	87	70	10	20	20	0	100	20	70	20	20	0
18福井県	117	80	40	65	40	47	30	20	5	10	-	60	10	30	10	10	-
19山梨県	218	170	50	121	90	84	60	20	13	10	0	80	50	50	0	30	10
20長野県	598	470	130	399	310	178	140	20	21	20	10	260	110	120	10	70	30
21岐阜県	208	150	60	123	80	70	50	20	15	10	0	90	30	60	10	10	10
22静岡県	660	430	230	368	220	150	180	60	47	40	10	220	140	180	30	30	60
23愛知県	140	140	270	264	80	124	50	70	31	20	20	70	20	230	50	30	20
24三重県	250	160	90	136	70	91	70	30	23	20	0	100	40	90	0	10	10
25滋賀県	150	90	60	93	40	50	30	10	14	10	0	30	20	60	10	20	10
26京都府	657	540	110	439	370	70	175	140	43	40	-	200	40	210	100	100	10
27大阪府	522	240	280	140	160	158	70	90	67	30	30	30	10	340	110	30	10
28兵庫県	416	260	150	229	140	90	131	80	56	40	10	140	60	120	30	40	20
29奈良県	100	90	10	65	60	10	29	30	6	10	-	50	10	20	10	10	-
30和歌山県	155	110	50	97	60	46	40	10	12	10	0	60	30	40	0	10	10
31鳥取県	98	70	30	50	30	44	30	10	4	0	0	50	10	10	10	10	-
32島根県	137	70	60	94	50	50	20	10	4	0	-	60	0	50	10	10	0
33岡山県	168	60	100	104	40	70	20	30	7	0	0	40	10	80	20	10	0
34広島県	272	110	160	176	60	110	78	40	18	10	10	60	20	130	30	30	10
35山口県	155	90	70	89	40	50	55	40	11	10	0	60	10	60	10	10	0
36徳島県	79	50	30	50	30	26	10	10	3	0	-	30	10	30	10	10	0
37香川県	118	70	50	68	40	30	30	10	11	10	0	30	20	40	10	20	0
38愛媛県	140	70	70	84	40	50	45	20	11	10	10	40	10	70	10	10	10
39高知県	103	50	50	71	30	40	25	20	7	10	0	30	20	40	10	10	-
40福岡県	380	140	240	223	80	150	60	70	31	10	20	60	20	210	50	30	10
41佐賀県	107	70	40	68	40	30	20	10	6	0	0	50	10	30	10	10	0
42長崎県	202	110	90	116	50	70	40	30	20	20	0	50	40	70	20	10	0
43熊本県	281	180	100	175	110	60	91	60	15	10	10	130	30	80	10	20	10
44大分県	217	140	70	139	90	69	50	20	9	10	0	100	30	70	10	10	0
45鹿児島県	118	60	60	73	30	40	38	20	7	10	0	30	10	50	10	10	0
46鹿児島県	226	110	120	129	80	86	50	40	11	10	0	50	10	90	20	10	0
47沖縄県	391	310	80	220	160	115	90	20	56	50	0	10	180	130	50	30	0
運輸局等(再掲)3)																	
北海道運輸局	774	410	360	190	240	253	160	100	81	60	20	190	130	320	90	30	10
東北運輸局	1,341	700	640	410	430	421	240	190	77	60	20	580	120	440	70	90	30
関東運輸局	3,091	1,490	1,600	1,010	790	996	520	480	288	180	110	610	320	1,460	340	210	140
北陸信越運輸局	1,292	910	380	550	250	320	200	100	67	40	20	570	160	340	60	110	50
中部運輸局	1,654	960	690	490	460	577	380	200	121	90	30	540	240	590	90	100	90
近畿運輸局	2,000	1,330	670	1,220	800	420	370	210	198	150	50	520	180	350	270	200	50
中国運輸局	830	400	430	513	220	290	160	220	44	20	20	120	50	350	70	70	10
四国運輸局	440	240	200	273	140	140	135	20	32	20	10	140	50	140	40	10	10
九州運輸局	1,531	800	730	923	450	509	290	220	99	60	40	480	190	610	120	110	30
沖縄総合事務局	391	310	80	220	160	115	90	20	56	50	0	10	180	130	50	30	0

1) 宿泊目的割合不詳を含む。

2) 宿泊施設タイプ不詳を含む。

3) 長野県は北陸信越運輸局、福井県は中部運輸局に含まれる。

参考第2表 月(12区分)、施設所在地(47区分及び運輸局等)、従業者数(3区分)、宿泊目的割合(2区分)別施設数(従業者数10人以上の施設)並びに月(12区分)、施設所在地(47区分及び運輸局等)、宿泊施設タイプ(6区分)別施設数(従業者数10人以上の施設)

施設所在地(47区分及び運輸局等)	従業者数(3区分)、宿泊目的割合(2区分)						宿泊施設タイプ(6区分)						(施設)						
	10～29人		30～99人		100人以上		旅館	リゾートホテル	ビジネスホテル	シティホテル	簡易宿所	会社・団体の宿泊所							
	1)	観光目的の宿泊者が50%未満	1)	観光目的の宿泊者が50%未満	1)	観光目的の宿泊者が50%以上								観光目的の宿泊者が50%未満					
令和3年10月	13,345	7,550	5,770	8,006	4,200	3,790	4,279	2,610	1,660	1,060	750	310	3,980	1,610	5,220	1,170	970	400	
01北海道	775	410	370	440	180	250	255	160	100	60	70	20	190	120	330	90	30	10	
02青森県	160	70	102	40	60	51	60	30	30	7	10	0	60	10	70	10	10	-	
03岩手県	197	90	100	116	50	70	74	40	30	7	0	0	90	30	50	20	10	0	
04宮城県	244	110	140	141	50	90	82	40	40	21	20	0	80	20	100	20	20	10	
05秋田県	169	100	70	111	70	40	53	30	20	5	0	0	80	20	40	10	20	0	
06山形県	209	130	80	138	90	50	61	40	20	10	10	10	110	20	50	10	10	10	
07福島県	359	200	160	235	120	120	97	60	40	27	20	10	160	40	120	10	20	10	
08茨城県	196	60	140	120	30	90	66	30	40	10	0	10	50	10	120	10	10	0	
09栃木県	320	200	120	194	120	80	114	70	40	12	10	-	120	60	110	10	10	10	
10群馬県	239	160	80	142	90	50	85	60	30	12	10	-	120	30	70	10	10	10	
11埼玉県	166	40	130	90	10	80	66	20	40	10	0	10	20	10	110	20	10	0	
12千葉県	416	250	170	223	120	100	137	90	50	56	40	10	90	80	150	30	50	20	
13東京都	1,026	330	690	623	180	440	273	80	190	130	70	60	40	10	650	210	80	30	
14神奈川県	513	300	220	299	170	130	170	100	70	44	30	10	130	80	180	40	20	60	
15新潟県	335	200	130	204	120	90	112	80	30	19	10	10	170	30	100	10	10	10	
16富山県	121	70	50	68	40	30	46	30	20	7	0	0	40	10	40	10	10	0	
17石川県	237	170	70	131	80	50	87	70	10	19	10	0	100	10	70	20	20	0	
18福井県	117	80	40	65	40	20	47	30	20	5	10	-	60	10	30	10	10	-	
19山梨県	218	160	50	121	90	30	84	60	20	13	10	0	90	50	60	0	20	10	
20長野県	597	460	130	398	310	90	178	140	21	178	20	10	260	110	120	10	60	30	
21岐阜県	207	150	60	122	80	40	70	50	20	15	20	-	90	30	60	10	10	10	
22静岡県	659	430	230	368	210	150	244	180	60	47	40	10	220	140	190	20	40	50	
23愛知県	418	150	270	263	80	180	31	124	10	20	20	0	70	20	230	50	30	10	
24三重県	250	160	90	136	70	60	91	70	30	23	10	0	100	40	90	0	10	10	
25滋賀県	151	90	60	94	50	50	43	30	10	14	10	0	30	20	60	10	20	10	
26京都府	656	540	110	439	360	80	174	140	30	43	40	-	210	40	210	80	100	10	
27大阪府	522	240	290	297	130	160	158	40	70	67	40	30	140	60	130	30	30	20	
28兵庫県	418	260	150	230	140	90	132	80	50	56	40	10	140	60	130	30	30	20	
29奈良県	101	90	10	66	60	10	29	20	0	6	10	-	50	10	20	10	10	-	
30和歌山県	155	110	50	97	60	40	46	40	10	12	10	0	70	30	40	0	10	10	
31鳥取県	98	70	30	50	30	20	44	30	10	4	0	0	50	10	20	10	10	-	
32島根県	137	70	60	94	40	50	39	20	10	4	0	-	70	0	50	10	10	0	
33岡山県	168	70	100	104	40	60	57	20	30	7	0	0	40	10	80	20	10	0	
34広島県	273	110	160	176	60	110	79	40	30	18	10	10	50	20	130	30	30	10	
35山口県	155	80	70	89	40	50	55	40	20	11	10	0	60	10	60	10	10	0	
36徳島県	78	40	30	50	30	20	25	10	10	3	0	-	30	10	30	10	10	0	
37香川県	119	70	50	69	40	30	39	20	20	11	10	0	30	20	40	10	20	0	
38愛媛県	140	60	80	84	30	50	45	20	20	11	10	10	50	10	70	10	10	0	
39高知県	102	50	50	71	30	40	24	20	10	7	0	0	30	20	40	10	10	-	
40福岡県	380	150	230	223	80	150	126	60	70	31	10	20	50	20	210	50	30	10	
41佐賀県	107	70	40	68	40	30	33	30	10	6	0	0	60	10	30	10	0	0	
42長崎県	201	110	90	115	50	60	66	40	20	20	20	0	50	40	70	20	10	0	
43熊本県	283	110	180	177	110	60	91	60	30	15	10	10	140	30	80	10	20	0	
44大分県	218	140	100	140	80	60	69	50	20	10	9	0	110	30	70	10	10	0	
45鹿児島県	118	60	60	73	40	40	38	20	20	7	10	0	30	10	50	10	10	0	
46鹿児島県	225	110	110	129	50	80	85	50	40	11	10	0	50	10	90	20	10	0	
47沖縄県	392	310	80	221	160	160	115	100	20	56	50	0	170	170	130	50	30	0	
北海道運輸局等(再掲) 3)																			
北海道運輸局	775	410	370	440	180	250	255	160	100	60	70	20	190	120	330	90	30	10	
東北運輸局	1,338	700	640	843	410	430	418	230	190	77	60	20	580	120	450	70	90	30	
関東運輸局	3,094	1,500	1,580	1,812	810	1,000	995	510	480	287	180	110	650	320	1,450	330	200	130	
中部運輸局	1,651	960	690	954	490	460	460	380	200	121	90	30	540	240	600	90	100	80	
近畿運輸局	2,003	1,320	680	1,223	790	420	582	380	210	198	150	50	520	180	810	250	100	50	
四国運輸局	439	230	210	274	160	130	140	133	20	44	20	20	120	60	350	70	70	10	
九州運輸局	1,532	820	710	925	450	470	508	300	210	99	60	30	490	190	600	120	100	30	
沖縄総合事務局	392	310	80	221	160	160	115	100	20	56	50	0	170	170	130	50	30	0	

1) 宿泊目的割合不詳を含む。

2) 宿泊施設タイプ不詳を含む。

3) 長野県は北陸信越運輸局、福井県は中部運輸局に含まれる。

参考第2表 月(12区分)、施設所在地(47区分及び運輸局等)、従業者数(3区分)、宿泊目的割合(2区分)別施設数並びに月(12区分)、施設所在地(47区分及び運輸局等)、宿泊施設タイプ(6区分)別施設数(従業者数10人以上の施設)

施設所在地(47区分及び運輸局等)	従業者数(3区分)、宿泊目的割合(2区分)												宿泊施設タイプ(6区分)						(施設)
	10～29人				30～99人				100人以上				旅館	リゾートホテル	ビジネスホテル	シティホテル	簡易宿所	会社・団体の宿泊所	
	1)		観光目的の宿泊者が50%未満		1)		観光目的の宿泊者が50%未満		1)		観光目的の宿泊者が50%未満								
	総数	観光目的の宿泊者が50%未満	観光目的の宿泊者が50%以上	観光目的の宿泊者が50%未満	総数	観光目的の宿泊者が50%未満	観光目的の宿泊者が50%以上	観光目的の宿泊者が50%未満	総数	観光目的の宿泊者が50%未満	観光目的の宿泊者が50%以上	観光目的の宿泊者が50%未満							
令和3年11月	13,338	7,550	5,760	8,004	4,190	3,790	4,276	2,610	1,660	1,058	750	310	3,970	1,610	5,200	1,180	950	410	
01北海道	775	400	380	440	180	260	255	160	100	80	60	20	190	120	330	100	30	10	
02青森県	160	70	90	60	60	40	51	7	30	7	10	0	60	10	70	10	10	-	
03岩手県	197	90	100	116	50	70	74	40	30	7	7	0	90	30	50	20	10	0	
04宮城県	244	110	140	141	50	90	82	40	40	21	20	0	80	100	100	20	20	10	
05秋田県	169	100	70	111	70	50	53	30	20	5	0	0	80	20	40	10	20	0	
06山形県	209	130	138	90	50	61	61	40	20	10	10	10	110	20	50	10	10	10	
07福島県	359	200	160	235	120	120	97	20	40	27	20	0	170	40	110	20	10	10	
08茨城県	196	140	120	30	90	66	66	20	40	10	10	0	50	0	130	10	0	0	
09栃木県	320	200	120	194	120	70	114	70	40	12	10	-	120	60	110	10	10	10	
10群馬県	239	160	80	142	90	50	85	60	20	12	10	-	120	30	70	10	10	10	
11埼玉県	166	40	130	90	10	80	66	20	40	10	0	10	20	10	110	20	10	0	
12千葉県	416	250	170	223	120	110	137	90	50	56	40	10	90	80	150	30	50	20	
13東京都	1,025	330	690	622	180	440	273	80	190	130	70	60	40	10	650	210	80	30	
14神奈川県	512	300	220	170	130	170	170	100	70	44	30	10	120	90	180	40	20	60	
15新潟県	335	210	130	204	120	90	112	80	30	19	10	10	170	30	100	10	10	10	
16富山県	121	70	50	68	40	30	46	30	20	7	0	0	40	10	50	10	10	0	
17石川県	237	170	60	131	80	50	87	70	10	19	20	0	100	20	70	20	20	0	
18福井県	117	80	40	65	40	20	47	30	20	5	10	-	60	10	30	10	10	-	
19山梨県	218	160	50	121	80	40	84	70	20	13	10	0	90	50	50	0	20	10	
20長野県	597	470	130	398	310	470	178	140	30	21	20	10	260	110	120	10	70	30	
21岐阜県	207	150	60	122	80	40	70	50	20	15	20	-	90	30	60	10	10	10	
22静岡県	658	430	230	368	210	160	244	180	60	46	30	10	220	140	190	20	40	50	
23愛知県	419	160	260	264	90	170	124	50	70	31	24	20	80	20	230	50	30	10	
24三重県	250	160	90	136	70	60	91	60	30	23	10	0	100	40	90	0	10	10	
25滋賀県	151	90	70	94	50	50	43	40	20	14	10	0	30	30	60	10	20	10	
26京都府	655	540	110	438	360	80	174	140	30	43	40	-	210	40	210	80	100	10	
27大阪府	522	240	280	297	140	160	158	40	90	67	40	30	30	20	340	110	20	10	
28兵庫県	418	260	160	230	130	90	132	80	50	56	50	10	140	60	130	30	30	20	
29奈良県	101	90	10	66	60	10	29	20	0	6	10	-	50	10	20	10	10	-	
30和歌山県	155	110	40	97	60	30	46	40	10	12	10	0	60	30	40	0	10	10	
31鳥取県	98	70	30	50	30	20	44	30	10	4	0	0	50	10	20	10	10	-	
32島根県	137	70	60	94	40	50	39	20	10	4	0	-	70	0	50	10	0	0	
33岡山県	168	70	100	104	40	60	57	30	30	7	0	10	40	10	70	20	20	0	
34広島県	273	110	160	176	60	110	79	40	40	18	10	10	50	20	130	30	30	10	
35山口県	155	80	70	89	40	50	55	40	20	11	10	0	60	10	60	10	10	0	
36徳島県	78	40	30	50	30	20	25	10	10	3	0	-	30	10	30	10	10	0	
37香川県	119	70	50	69	40	30	39	20	10	11	10	0	30	20	40	10	20	0	
38愛媛県	140	70	70	84	40	50	45	20	20	11	10	10	50	10	60	10	10	0	
39高知県	102	50	50	71	30	20	24	20	10	7	0	0	30	20	40	10	10	-	
40福岡県	380	150	230	223	80	140	126	50	70	31	10	20	50	20	210	50	30	10	
41佐賀県	107	70	40	68	40	30	33	20	10	6	0	0	50	10	30	10	0	0	
42長崎県	201	110	90	115	50	70	66	40	20	20	20	0	50	40	70	20	10	0	
43熊本県	283	180	100	177	110	60	91	60	30	15	10	10	140	30	80	10	20	0	
44大分県	218	140	80	140	80	60	69	50	20	9	10	0	100	30	70	10	10	0	
45宮崎県	118	60	60	73	40	40	38	20	20	7	10	0	30	10	50	10	10	0	
46鹿児島県	225	110	120	129	50	80	85	20	40	11	10	0	60	10	90	20	10	0	
47沖縄県	388	310	80	221	160	60	112	90	20	55	50	0	10	170	130	40	30	0	
運輸局等(再掲) 3)																			
北海道運輸局	775	400	380	440	180	260	255	160	100	80	60	20	190	120	330	100	30	10	
東北運輸局	1,338	700	640	843	410	430	418	230	180	77	60	20	590	120	440	70	90	30	
関東運輸局	3,092	1,500	1,590	1,810	800	1,010	995	520	480	287	180	100	640	320	1,450	340	200	140	
北陸運輸局	1,290	910	370	801	550	420	320	200	100	250	66	40	570	170	330	60	110	50	
中部運輸局	1,651	960	690	955	490	460	576	380	200	120	90	30	540	240	600	90	100	80	
近畿運輸局	2,002	1,320	670	1,222	790	420	582	380	200	198	150	50	520	180	800	250	200	50	
中国運輸局	831	400	420	513	220	290	274	160	110	44	20	20	280	50	350	80	70	10	
四国運輸局	439	240	200	200	140	130	274	80	50	32	20	10	170	40	170	30	40	10	
九州運輸局	1,532	810	720	925	450	470	508	290	210	99	60	30	500	190	610	120	100	20	
沖縄総合事務局	388	310	80	221	160	60	112	90	20	55	50	0	10	170	130	40	30	0	

1) 宿泊目的割合不詳を含む。  
 2) 宿泊施設タイプ不詳を含む。  
 3) 長野県は北陸越後運輸局、福井県は中部運輸局に含まれる。

参考第2表 月(12区分)、施設所在地(47区分及び運輸局等)、従業者数(3区分)、宿泊目的割合(2区分)別施設数(従業者数10人以上の施設)並びに月(12区分)、施設所在地(47区分及び運輸局等)、宿泊施設タイプ(6区分)別施設数(従業者数10人以上の施設)

施設所在地(47区分及び運輸局等)	従業者数(3区分)、宿泊目的割合(2区分)										宿泊施設タイプ(6区分)						(施設)	
	10～29人		30～99人		100人以上		旅館	リゾートホテル	ビジネスホテル	シティホテル	簡易宿所	会社・団体の宿泊所						
	1)	観光目的の宿泊者が50%未満	1)	観光目的の宿泊者が50%未満	1)	観光目的の宿泊者が50%以上							観光目的の宿泊者が50%未満					
令和3年12月	13,312	7,510	5,780	7,987	4,150	3,820	4,268	2,610	1,650	1,057	750	310	3,970	1,590	5,220	1,170	950	420
01北海道	774	400	370	439	180	250	255	160	100	80	60	20	200	110	320	100	30	10
02青森県	160	70	90	102	40	60	51	30	30	7	7	0	60	30	60	20	10	-
03岩手県	196	90	110	116	40	70	73	40	30	7	10	0	90	30	60	20	10	0
04宮城県	242	110	130	140	50	90	81	40	40	21	20	0	80	100	100	20	20	10
05秋田県	169	100	70	111	60	50	53	30	20	5	0	0	80	10	40	10	20	0
06山形県	208	130	70	137	90	50	61	40	20	10	10	10	110	20	50	10	10	10
07福島県	358	190	160	234	110	120	97	60	40	27	20	10	170	40	120	10	20	10
08茨城県	196	60	130	120	40	80	66	20	40	10	10	0	50	10	120	10	0	0
09栃木県	320	210	110	194	120	70	114	70	40	12	10	-	120	60	100	10	10	20
10群馬県	239	160	80	142	90	50	85	60	30	12	10	-	120	30	70	10	10	10
11埼玉県	165	140	130	89	110	80	66	20	40	10	10	0	20	10	110	20	10	0
12千葉県	416	240	170	223	110	110	137	90	50	56	40	10	90	80	150	30	50	20
13東京都	1,025	330	690	622	170	440	273	90	180	130	70	60	40	10	660	210	80	30
14神奈川県	511	290	220	298	160	130	169	100	70	44	30	10	130	80	180	40	20	60
15新潟県	335	210	130	204	120	90	112	80	30	19	10	10	170	30	100	10	20	10
16富山県	121	70	50	68	40	30	46	30	20	7	0	0	40	10	50	10	10	0
17石川県	236	170	70	130	80	50	87	70	10	19	20	0	100	10	80	20	20	0
18福井県	117	80	40	65	40	20	47	30	20	5	10	-	60	10	30	10	10	-
19山梨県	218	160	60	121	190	80	84	70	20	13	10	0	80	50	60	0	20	10
20長野県	596	460	130	398	300	90	177	140	30	21	20	10	260	110	120	10	50	30
21岐阜県	207	140	70	122	80	50	70	50	20	15	10	0	90	30	60	10	10	10
22静岡県	656	430	230	367	210	160	244	180	60	45	30	10	210	140	190	20	40	50
23愛知県	150	150	270	264	80	180	124	50	70	31	15	20	80	20	230	50	30	10
24三重県	250	160	90	136	70	60	91	60	30	23	20	0	100	40	90	0	10	10
25滋賀県	151	90	60	94	50	50	43	30	10	14	10	0	40	20	60	10	20	10
26京都府	643	530	110	430	350	80	170	140	30	43	40	-	200	40	210	80	90	10
27大阪府	521	230	290	296	130	170	158	30	70	67	30	30	30	10	340	110	20	10
28兵庫県	418	260	150	230	140	90	132	80	50	56	40	10	140	60	130	30	40	20
29奈良県	101	90	10	66	60	10	29	30	0	6	10	0	50	10	20	10	10	-
30和歌山県	155	110	40	97	60	30	46	40	10	12	10	0	60	30	40	0	10	10
31鳥取県	97	70	30	49	30	20	44	30	10	4	0	0	50	10	10	10	10	-
32島根県	137	70	60	94	40	50	39	20	10	4	0	-	70	0	50	10	0	0
33岡山県	168	70	100	104	40	60	57	30	30	7	0	10	40	10	80	20	20	0
34広島県	273	110	160	176	60	110	79	40	30	18	10	10	60	20	140	30	30	10
35山口県	155	90	70	89	40	50	55	40	20	11	10	0	60	10	60	10	10	0
36徳島県	78	40	30	50	30	20	25	10	10	3	0	-	30	10	30	10	10	10
37香川県	119	70	50	69	40	30	39	30	10	11	10	0	30	20	40	10	20	0
38愛媛県	140	70	70	84	40	50	45	20	20	11	10	10	50	10	70	10	10	0
39高知県	102	60	50	71	30	40	24	20	10	7	0	0	30	10	40	10	10	-
40福岡県	380	150	230	223	80	140	126	50	70	31	126	20	50	20	210	50	30	10
41佐賀県	107	70	40	68	40	30	33	20	10	6	0	0	60	10	30	10	0	0
42長崎県	201	110	90	115	50	70	66	40	20	20	20	0	50	40	70	20	10	0
43熊本県	283	180	100	177	120	60	91	60	30	15	10	10	100	30	80	10	20	0
44大分県	218	140	80	140	80	60	69	50	20	9	10	0	100	30	70	10	10	0
45宮崎県	118	60	60	73	30	40	38	20	20	7	10	0	30	10	60	10	10	0
46鹿児島県	225	110	120	129	50	80	85	50	40	11	10	0	60	50	90	10	10	0
47沖縄県	388	300	80	221	160	60	112	90	20	55	50	-	170	170	130	40	30	0
運輸局等(再掲)3)																		
北海道運輸局	774	400	370	439	180	250	255	160	100	80	60	20	200	110	320	100	30	10
東北運輸局	1,333	690	640	840	410	430	416	230	190	77	60	20	580	120	440	80	90	30
関東運輸局	3,090	1,590	1,990	1,809	790	1,010	994	520	470	287	180	110	640	320	1,450	340	200	140
中部運輸局	1,288	900	380	800	260	260	422	300	260	66	40	20	570	160	340	60	100	50
近畿運輸局	1,649	950	700	954	490	470	576	380	200	119	90	30	530	240	600	90	100	80
中国運輸局	1,989	1,310	670	1,213	780	430	578	380	200	198	150	50	520	170	400	240	200	50
四国運輸局	830	400	420	512	220	290	274	160	110	44	20	20	280	60	350	70	60	10
九州運輸局	439	240	200	274	130	140	133	20	10	32	20	10	140	40	30	40	10	10
沖縄総合事務局	1,532	810	720	925	450	470	508	290	220	99	70	30	490	190	600	120	100	30
沖縄総合事務局	388	300	80	221	160	60	112	90	20	55	50	-	10	170	130	40	30	0

1) 宿泊目的割合不詳を含む。

2) 宿泊施設タイプ不詳を含む。

3) 長野県は北陸信越運輸局、福井県は中部運輸局に含まれる。









































































参考第5表 年、月（12区分）、施設所在地（47区分及び運輸局等）、宿泊施設タイプ（6区分）別延べ宿泊者数（従業員数10人以上の施設）（続き）  
並びに年、月（12区分）、施設所在地（47区分及び運輸局等）、宿泊施設タイプ（6区分）別外国人延べ宿泊者数（従業員数10人以上の施設）（人泊）

施設所在地(47区分 及び運輸局等)	延べ 宿泊者数 1)	宿泊施設タイプ(6区分)					外国人延べ 宿泊者数 1)	宿泊施設タイプ(6区分)					会社・団体 の宿泊所	
		旅館	リゾート ホテル	ビジネス ホテル	シティ ホテル	簡易宿所		会社・団体 の宿泊所	旅館	リゾート ホテル	ビジネス ホテル	シティ ホテル		簡易宿所
令和3年10月	26,315,600	4,081,340	4,005,960	13,473,750	4,005,020	544,050	199,690	243,580	2,670	18,230	113,160	105,310	3,740	410
01北海道	1,774,370	274,940	261,850	884,870	324,810	16,830	11,080	2,130	150	40	1,350	430	160	0
02青森県	306,680	58,200	16,970	207,030	22,180	2,290	-	770	10	20	670	60	0	-
03岩手県	375,340	103,190	68,930	155,900	42,390	560	560	1,440	0	20	700	680	30	0
04宮城県	598,960	131,800	48,420	341,750	46,800	27,990	2,190	1,760	40	160	1,220	300	40	0
05秋田県	242,810	84,770	21,320	107,020	25,880	3,600	230	420	0	0	40	370	0	0
06山形県	291,150	107,590	15,510	133,850	25,230	1,110	7,860	730	40	0	310	30	10	340
07福島県	607,590	171,840	110,010	289,360	26,110	5,340	4,930	2,510	50	930	1,480	20	30	0
08茨城県	342,440	37,630	67,990	263,290	31,550	1,740	1,450	0	930	0	1,380	450	0	0
09栃木県	631,690	212,740	167,080	226,410	11,040	4,820	9,610	1,270	80	130	980	20	60	0
10群馬県	494,970	186,740	65,240	167,800	9,640	3,780	1,760	860	190	20	640	10	0	0
11埼玉県	281,350	151,120	14,650	210,090	35,990	4,560	950	1,310	10	0	1,100	200	0	0
12千葉県	1,133,060	89,470	534,450	326,130	146,900	30,680	5,420	49,210	10	540	15,820	31,510	1,340	0
13東京都	2,971,850	31,330	16,040	1,876,290	948,990	75,940	20,830	70,340	150	780	26,160	42,530	640	30
14神奈川県	1,096,530	94,770	171,030	590,750	199,940	13,370	26,680	13,170	250	1,680	5,280	5,920	50	0
15新潟県	583,380	164,510	58,510	306,530	40,330	8,510	4,980	10	20	20	900	140	0	0
16富山県	223,050	47,900	13,910	135,470	20,270	4,820	690	700	0	600	100	0	0	0
17石川県	424,770	123,880	20,040	211,050	59,720	8,800	1,280	1,140	10	20	790	80	250	0
18福井県	195,720	74,050	12,960	97,830	9,850	1,020	-	590	0	40	500	50	0	-
19山梨県	352,830	112,550	99,760	115,480	5,800	15,780	3,470	440	60	100	200	20	70	0
20長野県	943,130	261,380	253,700	328,200	48,000	36,020	15,820	1,160	60	70	870	170	0	0
21岐阜県	304,790	90,820	47,740	142,750	15,170	5,450	2,860	420	20	0	390	0	0	0
22静岡県	1,006,400	218,820	221,460	480,450	54,300	18,200	13,170	3,200	160	190	2,380	470	10	0
23愛知県	992,240	48,380	44,170	706,110	163,320	25,510	4,750	5,290	140	140	3,900	1,170	30	0
24三重県	404,600	110,470	97,610	187,610	6,960	1,040	1,040	1,190	10	10	1,170	0	0	0
25滋賀県	247,780	35,790	49,980	121,860	30,770	7,750	1,630	450	0	60	370	20	0	0
26京都府	1,098,250	134,170	57,660	552,590	242,600	63,750	7,480	7,010	40	90	4,080	2,300	480	10
27大阪府	1,634,200	10,440	217,870	862,590	512,150	25,800	2,010	21,830	680	10,370	10,520	360	30	0
28兵庫県	725,110	137,270	126,060	296,480	137,060	10,410	17,820	3,600	290	50	3,080	160	30	0
29奈良県	108,450	30,590	14,480	27,000	31,670	4,700	4,700	730	110	0	100	520	0	-
30和歌山県	285,650	92,260	80,390	93,520	9,000	7,560	2,920	810	110	40	660	10	0	0
31鳥取県	159,030	65,290	6,490	33,030	23,720	500	-	170	0	500	0	30	0	-
32島根県	227,650	69,780	3,040	137,240	16,480	570	540	620	20	0	560	40	0	0
33岡山県	303,850	35,240	8,170	200,630	48,620	11,110	80	1,010	0	20	890	100	0	0
34広島県	512,670	51,050	46,400	330,980	60,880	20,110	3,260	3,090	20	10	2,040	980	50	0
35山口県	271,660	74,140	17,660	158,530	15,980	4,060	1,290	1,230	0	10	1,200	10	0	0
36徳島県	106,460	19,560	17,690	51,720	13,290	1,860	2,340	150	0	0	110	10	20	0
37香川県	212,920	36,480	37,350	99,650	37,010	2,430	0	340	0	100	230	0	10	0
38愛媛県	218,550	42,650	3,700	137,720	29,950	3,400	1,120	1,270	10	0	980	270	0	0
39高知県	151,770	23,310	14,140	90,960	20,350	3,000	-	100	0	0	90	0	10	-
40福岡県	884,560	44,660	41,350	594,620	180,190	16,660	7,080	18,390	470	1,680	13,060	3,130	20	30
41佐賀県	132,930	40,920	13,370	65,920	8,780	3,140	800	220	0	0	210	10	0	0
42長崎県	384,600	55,860	118,160	154,230	46,830	5,910	3,610	3,860	40	350	3,390	600	10	0
43熊本県	384,010	81,480	49,570	206,880	37,370	4,360	4,350	870	10	10	750	100	0	0
44大分県	341,070	69,960	88,460	153,110	27,390	1,440	720	2,090	110	30	1,330	630	0	0
45宮崎県	238,240	22,810	40,270	143,450	25,530	6,170	10	350	30	30	270	20	10	0
46鹿児島県	355,980	49,370	55,780	209,730	36,320	3,960	810	440	0	30	380	30	0	0
47沖縄県	850,490	5,360	509,760	229,300	91,890	13,830	360	12,310	30	10,140	500	1,630	10	0
北海道運輸局	1,774,370	274,940	261,850	884,870	324,810	16,830	11,080	2,130	150	40	1,350	430	160	0
東北運輸局	2,422,530	657,390	281,170	1,234,910	188,590	44,710	15,760	7,620	140	1,120	15,760	4,440	1,460	120
関東運輸局	7,244,740	780,360	1,075,030	3,776,230	1,389,890	150,650	70,170	137,990	740	3,240	51,110	80,660	2,160	340
北陸信越運輸局	2,174,320	597,670	346,160	981,250	168,320	58,150	22,770	4,080	90	110	3,150	480	250	0
中部運輸局	2,903,760	542,540	423,950	1,614,750	249,600	51,220	21,690	10,700	220	380	8,350	1,700	40	0
近畿運輸局	4,059,430	440,520	546,440	1,954,040	963,260	119,980	31,850	34,540	550	930	18,650	13,520	870	10
中国運輸局	1,474,860	295,490	81,760	890,410	165,680	36,340	5,170	6,110	50	30	4,820	1,160	50	0
四国運輸局	689,700	122,010	72,880	380,050	100,600	10,700	3,450	1,860	20	100	1,410	290	50	0
九州運輸局	2,721,400	365,050	406,950	1,527,940	362,410	41,630	17,400	26,230	670	2,130	19,390	3,970	40	30
沖縄総合事務局	850,490	5,360	509,760	229,300	91,890	13,830	360	12,310	30	10,140	500	1,630	10	0

1)宿泊施設タイプ不詳を含む。  
2)長野県は北陸信越運輸局、福井県は中部運輸局に含まれる。







参考第6表 年、月（12区分）、施設所在地（47区分及び運輸局等）、宿泊施設タイプ（6区分）別実宿泊者数（従業員数10人以上の施設）並びに年、月（12区分）、施設所在地（47区分及び運輸局等）、宿泊施設タイプ（6区分）別外国人実宿泊者数（従業員数10人以上の施設）（人）

施設所在地(47区分及び運輸局等)	宿泊施設タイプ(6区分)						宿泊施設タイプ(6区分)							
	実宿泊者数 ①	旅館	リゾート ホテル	ビジネス ホテル	シティ ホテル	簡易宿所	会社・団体 の宿泊所	外国人 実宿泊者数 ①	旅館	リゾート ホテル	ビジネス ホテル	シティ ホテル	簡易宿所	会社・団体 の宿泊所
令和3年1月	10,074,410	1,322,580	1,149,440	6,030,560	1,328,820	171,140	57,500	158,130	1,240	3,730	109,080	42,650	1,180	240
01北海道	578,320	96,960	70,960	323,680	76,390	6,240	960	1,330	40	150	750	340	60	0
02青森県	123,740	20,160	5,480	88,770	8,450	880	220	440	10	30	370	20	0	-
03岩手県	170,590	40,770	18,380	91,840	17,100	2,280	220	310	10	50	130	100	20	0
04宮城県	223,580	38,650	11,910	145,590	13,520	13,490	430	1,610	0	40	1,440	70	60	0
05秋田県	100,140	29,260	6,600	50,320	11,880	2,070	0	100	0	0	70	20	0	0
06山形県	99,730	29,380	3,410	55,550	9,800	120	1,460	380	60	10	270	20	0	10
07福島県	247,180	53,870	32,170	148,230	11,230	1,130	560	870	10	50	770	30	10	0
08茨城県	170,300	13,900	3,600	142,240	9,770	220	3,600	1,090	0	10	1,050	30	0	0
09栃木県	202,940	50,100	31,910	111,510	6,550	1,620	1,260	990	20	0	870	100	0	0
10群馬県	178,060	60,170	16,470	92,280	7,270	930	710	1,070	40	10	950	30	40	10
11埼玉県	150,150	5,860	3,940	120,110	19,930	280	20	560	0	0	540	30	0	0
12千葉県	500,510	32,780	191,270	196,800	68,010	9,850	2,300	41,950	10	450	19,330	21,970	200	0
13東京都	1,128,780	18,330	3,660	788,190	283,720	27,490	6,520	47,210	80	340	38,690	7,720	290	70
14神奈川県	489,510	42,050	67,610	289,420	70,590	10,580	9,260	8,440	30	80	4,960	3,360	0	0
15新潟県	229,810	50,850	33,490	128,310	12,680	3,440	1,030	540	80	70	330	40	30	0
16富山県	73,570	9,840	2,570	54,550	6,070	130	420	360	0	330	360	20	0	10
17石川県	157,190	40,020	4,860	92,110	18,980	910	300	980	10	0	910	70	0	0
18福井県	73,550	17,940	4,890	46,290	4,210	220	-	250	0	0	240	0	0	-
19山梨県	132,350	25,480	25,520	71,500	2,040	7,170	630	690	20	30	630	0	10	0
20長野県	300,400	69,720	70,430	142,350	11,600	2,260	4,050	1,570	350	370	2,190	90	0	0
21岐阜県	127,710	25,910	18,890	74,900	3,930	2,800	1,280	2,570	40	70	2,190	260	0	0
22静岡県	468,590	100,120	88,220	236,280	28,200	7,080	8,690	2,060	60	170	1,530	280	20	0
23愛知県	104,910	22,230	16,390	290,080	66,160	8,180	2,420	4,610	40	0	3,840	620	20	100
24三重県	85,020	39,560	28,860	113,280	2,310	260	760	650	10	0	580	30	0	30
25滋賀県	98,770	15,310	12,080	60,570	9,030	1,390	390	380	0	0	350	30	0	0
26京都府	284,710	24,970	21,670	157,470	60,830	18,060	1,710	2,310	30	10	1,190	890	190	0
27大阪府	565,130	6,040	44,470	348,670	155,360	10,080	510	15,970	0	680	11,610	3,520	150	0
28兵庫県	339,450	64,000	40,310	153,880	75,530	2,620	3,130	2,540	90	10	2,270	170	0	0
29奈良県	44,310	7,600	5,480	22,740	7,770	730	-	190	10	0	140	40	0	-
30和歌山県	110,740	32,280	23,160	45,690	3,840	4,350	1,420	150	0	110	40	0	0	0
31鳥取県	60,920	18,020	3,490	32,810	6,360	230	-	170	0	10	150	20	0	-
32島根県	84,960	16,950	270	64,280	3,250	160	60	160	0	0	140	20	0	0
33岡山県	136,010	9,690	4,840	101,540	17,800	2,130	0	1,620	0	0	1,590	30	0	0
34広島県	182,230	8,680	10,920	129,640	28,210	4,070	710	980	0	20	640	300	20	10
35山口県	126,890	28,820	5,310	84,800	7,390	330	330	410	10	0	380	10	0	0
36徳島県	44,920	5,060	9,020	23,410	6,230	740	470	90	0	40	40	20	30	0
37香川県	75,150	10,450	6,460	42,630	14,430	1,180	10	540	10	10	430	90	0	0
38愛媛県	91,080	14,710	2,880	60,700	11,600	640	560	1,670	0	0	430	1,240	0	0
39高知県	52,880	6,610	3,100	36,480	6,100	590	-	100	10	0	80	0	0	-
40福岡県	316,740	13,920	11,350	233,880	53,000	2,360	2,230	3,670	0	70	3,400	200	0	0
41佐賀県	49,420	15,470	6,400	23,760	3,180	520	80	70	10	20	40	0	0	0
42長崎県	115,760	12,460	19,590	66,080	15,690	1,480	440	1,900	10	110	1,720	70	0	0
43熊本県	430,450	25,520	12,140	99,570	11,390	1,620	210	750	30	0	680	50	0	0
44大分県	129,390	27,040	16,430	74,860	10,070	250	750	1,250	70	10	1,020	140	0	0
45宮崎県	78,670	5,430	10,240	57,490	4,660	870	0	170	10	10	140	10	0	0
46鹿児島県	151,190	18,510	13,620	102,320	15,740	550	440	450	0	20	330	100	0	0
47沖縄県	268,020	1,140	104,700	113,110	31,960	7,120	270	1,950	20	820	720	390	0	0
北海道運輸局	578,320	96,960	70,960	323,680	76,390	6,240	960	1,330	40	150	750	340	60	0
東北運輸局	964,960	212,090	77,940	580,310	71,990	19,960	2,680	3,720	100	190	3,060	270	90	10
関東運輸局	2,952,590	248,670	343,990	1,812,060	467,880	57,630	21,270	102,000	190	920	67,020	33,230	550	80
北陸信越運輸局	760,960	170,430	111,350	417,310	49,330	6,740	5,800	3,450	440	430	2,320	220	30	10
中部運輸局	1,259,780	205,760	157,260	760,830	109,800	18,530	13,150	10,130	140	250	8,380	1,190	40	130
近畿運輸局	1,443,110	150,190	147,170	789,020	312,360	37,210	7,160	21,530	130	700	15,660	4,700	350	0
中国運輸局	591,010	82,160	24,830	413,080	63,010	6,910	1,020	3,340	20	20	2,890	360	20	10
四国運輸局	264,030	36,830	21,460	163,210	38,360	3,150	1,030	2,400	30	10	980	1,360	30	0
九州運輸局	991,610	118,350	89,770	657,960	119,730	7,640	4,160	8,270	130	240	7,320	570	10	0
沖縄総合事務局	268,020	1,140	104,700	113,110	31,960	7,120	270	1,950	20	820	720	390	0	0

①宿泊施設タイプ不詳を含む。

②長野県は北陸信越運輸局、福井県は中部運輸局に含まれる。

参考第6表 年、月（12区分）、施設所在地（47区分及び運輸局等）、宿泊施設タイプ（6区分）別実宿泊者数（従業者数10人以上の施設）（続）並びに年、月（12区分）、施設所在地（47区分及び運輸局等）、宿泊施設タイプ（6区分）別外国人実宿泊者数（従業員数10人以上の施設）（人）

施設所在地(47区分及び運輸局等)	宿泊施設タイプ(6区分)						宿泊施設タイプ(6区分)								
	旅館	リゾートホテル	ビジネスホテル	シティホテル	簡易宿所	会社・団体の宿泊所	外国人実宿泊者数 <sup>1)</sup>	旅館	リゾートホテル	ビジネスホテル	シティホテル	簡易宿所	会社・団体の宿泊所		
令和3年2月	10,605,870	1,338,410	1,160,140	6,418,660	1,473,280	163,550	46,900	83,850	1,500	4,040	47,170	29,990	950	200	
01北海道	647,240	98,420	66,710	372,280	102,780	6,120	910	1,470	80	300	570	470	50	0	
02青森県	129,030	19,600	4,520	94,800	9,350	760	-	530	20	20	400	80	0	-	
03岩手県	188,240	46,300	25,420	93,360	21,030	1,850	180	530	0	60	190	270	10	0	
04宮城県	246,960	43,070	12,380	161,720	17,440	11,710	640	1,000	10	30	850	90	10	0	
05秋田県	115,580	37,340	9,660	53,580	13,300	1,650	40	230	10	20	110	80	0	0	
06山形県	110,250	35,930	4,230	56,760	11,400	270	1,650	370	70	40	230	30	0	10	
07福島県	243,400	44,240	28,190	159,480	10,210	380	700	980	50	0	890	30	0	0	
08茨城県	174,040	12,970	3,370	148,730	8,090	360	520	610	10	10	520	80	0	0	
09栃木県	193,750	43,650	27,030	115,300	5,890	1,660	210	590	40	0	540	10	0	0	
10群馬県	196,380	70,750	23,600	92,620	7,850	930	630	940	150	10	740	30	0	0	
11埼玉県	143,640	5,290	3,900	119,240	14,850	340	10	580	0	0	550	30	0	0	
12千葉県	452,590	29,360	175,820	178,510	59,460	7,410	2,030	17,460	10	200	4,000	13,110	140	0	
13東京都	1,301,390	16,360	3,950	896,170	344,550	32,120	8,230	18,970	20	150	11,530	6,970	240	40	
14神奈川県	509,150	40,460	69,300	306,890	74,370	9,960	8,170	6,120	10	170	4,830	1,090	10	0	
15新潟県	256,040	59,940	47,910	130,890	13,570	2,840	890	550	130	0	270	70	0	0	
16富山県	76,170	12,070	2,840	55,160	5,610	10	480	330	0	0	310	20	0	10	
17石川県	168,290	36,400	5,160	101,870	23,140	1,360	360	600	0	0	600	0	0	0	
18福井県	79,520	21,530	7,830	44,810	4,920	430	-	200	0	0	190	10	0	-	
19山梨県	119,260	16,990	22,690	69,130	2,290	7,690	470	420	10	30	350	0	20	0	
20長野県	338,550	77,580	86,500	156,120	13,950	1,310	3,090	1,130	270	300	480	90	0	0	
21岐阜県	120,920	24,800	12,880	72,840	4,960	4,090	1,360	960	30	0	880	50	0	0	
22静岡県	483,090	111,610	90,350	328,400	30,280	7,730	4,720	1,400	160	190	1,020	30	10	0	
23愛知県	379,730	20,060	13,270	269,450	69,500	5,640	1,820	2,640	50	0	1,720	720	50	100	
24三重県	178,640	38,270	25,260	112,170	2,010	690	570	0	10	10	230	300	0	30	
25滋賀県	113,700	18,300	15,730	63,880	14,380	1,330	80	340	0	0	320	10	0	0	
26京都府	324,450	21,330	20,890	197,380	67,250	16,030	1,590	2,450	40	20	1,120	980	290	0	
27大阪府	564,880	4,840	31,480	364,790	157,730	5,610	420	7,270	10	430	3,630	3,130	70	0	
28兵庫県	347,870	67,320	53,940	154,090	68,440	2,520	1,550	1,910	50	20	1,480	370	0	0	
29奈良県	49,760	7,720	5,720	24,640	10,870	810	-	210	80	0	90	20	0	-	
30和歌山県	104,900	25,020	28,790	41,950	4,600	750	110	110	0	30	70	30	0	0	
31鳥取県	88,760	17,930	4,660	38,000	6,880	1,290	-	140	10	0	130	10	0	-	
32島根県	96,200	23,150	390	66,600	5,840	1,900	40	170	0	0	130	30	10	0	
33岡山県	143,370	8,940	4,060	108,510	20,340	1,510	10	1,130	10	0	1,110	10	0	0	
34広島県	223,790	11,140	8,890	156,440	41,450	5,130	760	930	10	20	550	320	30	10	
35山口県	116,180	15,760	3,210	89,070	7,630	390	130	690	10	0	670	10	0	0	
36徳島県	56,440	9,210	8,040	30,740	7,310	630	510	180	0	0	160	0	20	0	
37香川県	76,260	7,250	4,980	47,180	15,930	920	0	190	0	40	140	10	0	0	
38愛媛県	98,880	16,190	2,410	67,310	12,060	390	520	1,030	0	0	550	480	0	0	
39高知県	65,000	7,680	5,010	45,310	6,450	540	-	40	0	10	30	0	0	-	
40福岡県	325,790	14,050	11,320	234,420	57,330	2,090	1,640	1,850	0	50	1,580	220	0	0	
41佐賀県	54,510	12,070	4,790	33,910	3,110	540	100	120	0	20	80	20	0	0	
42長崎県	116,040	8,640	16,310	74,270	15,360	4,110	40	2,270	40	10	2,160	60	0	0	
43熊本県	161,820	24,620	7,820	112,920	13,590	2,310	550	280	10	0	260	20	0	0	
44大分県	128,830	28,990	11,920	76,820	10,740	240	190	480	80	20	330	50	0	0	
45宮崎県	115,760	7,290	23,260	76,040	8,050	1,110	10	170	20	20	130	0	0	0	
46鹿児島県	150,570	16,860	12,900	103,610	16,440	640	130	340	0	10	220	110	0	0	
47沖縄県	250,280	1,100	100,870	110,480	31,540	6,230	60	2,380	10	1,700	250	430	0	0	
運輸局等(再掲) <sup>2)</sup>															
北海道運輸局	647,240	98,420	66,710	372,280	102,780	6,120	910	1,470	80	300	570	470	50	0	
東北運輸局	1,033,450	226,570	84,410	619,700	82,740	16,830	3,210	3,640	160	190	2,670	590	20	10	
関東運輸局	3,090,200	235,840	329,660	1,926,600	517,340	60,480	20,290	45,680	250	590	23,070	21,320	410	50	
北陸信越運輸局	839,050	185,980	142,420	444,040	56,270	5,520	4,820	2,610	400	380	1,650	180	0	10	
中部運輸局	1,241,900	216,270	149,580	737,670	111,660	18,140	8,590	5,760	240	200	4,030	1,100	60	130	
近畿運輸局	1,505,560	144,520	156,540	846,730	322,470	30,910	4,390	12,280	170	500	6,720	4,540	360	0	
中国運輸局	648,310	76,910	21,200	458,620	82,130	8,510	940	3,070	40	20	2,590	380	30	10	
四国運輸局	296,580	40,340	20,450	190,530	41,750	2,480	1,030	1,440	10	40	870	500	20	0	
九州運輸局	1,053,310	112,460	88,310	712,000	124,610	8,340	2,660	5,520	150	140	4,740	490	0	0	
沖縄総合事務局	250,280	1,100	100,870	110,480	31,540	6,230	60	2,380	10	1,700	250	430	0	0	

<sup>1)</sup>宿泊施設タイプ不詳を含む。  
<sup>2)</sup>長野県は北陸信越運輸局、福井県は中部運輸局に含まれる。



参考第6表 年、月(12区分)、施設所在地(47区分及び運輸局等)、宿泊施設タイプ(6区分)別実宿泊者数(従業者数10人以上の施設)(続き)

施設所在地(47区分及び運輸局等)	実宿泊者数 <sup>1)</sup>					宿泊施設タイプ(6区分)					宿泊施設タイプ(6区分)				
	旅館	リゾートホテル	ビジネスホテル	シティホテル	簡易宿所	会社・団体の宿泊所	ウチ外国人実宿泊者数 <sup>1)</sup>	旅館	リゾートホテル	ビジネスホテル	シティホテル	簡易宿所	会社・団体の宿泊所		
令和3年4月	13,912,290	1,930,740	1,968,220	7,784,410	1,904,550	228,000	96,730	1,240	4,330	55,090	34,370	1,490	210		
01北海道	765,190	115,580	63,190	438,730	138,880	6,150	890	10	50	610	180	40	0		
02青森県	149,400	21,570	5,600	109,670	11,910	650	740	10	10	620	110	0	-		
03岩手県	195,000	45,100	27,400	97,390	23,010	1,940	310	20	1,940	0	130	0	0		
04宮城県	223,950	34,510	9,560	158,270	16,110	4,990	510	1,050	90	1,050	30	0	0		
05秋田県	108,720	29,750	7,300	57,360	12,590	1,610	220	10	10	170	30	0	0		
06山形県	106,270	29,340	3,460	60,330	12,130	60	190	10	0	130	10	0	40		
07福島県	298,350	66,090	44,520	175,510	10,920	730	580	50	50	520	30	10	0		
08茨城県	216,480	23,340	7,980	171,850	11,660	790	860	20	620	780	120	0	0		
09栃木県	326,500	83,170	87,350	141,670	7,880	3,240	600	30	70	490	10	0	0		
10群馬県	295,790	136,670	32,770	112,810	11,590	920	640	50	10	540	30	0	0		
11埼玉県	176,050	10,520	7,520	135,550	21,220	1,170	920	0	910	0	10	0	0		
12千葉県	697,030	51,370	337,220	210,480	74,870	17,600	5,490	20	270	4,440	16,290	210	0		
13東京都	1,645,880	23,250	7,220	1,100,500	472,710	33,110	9,090	30	260	16,410	8,130	260	10		
14神奈川県	679,670	56,120	117,550	364,020	109,440	10,950	6,410	100	240	4,000	2,020	30	10		
15新潟県	272,610	60,990	20,110	165,910	20,620	3,850	640	30	10	580	20	0	0		
16富山県	119,610	22,490	6,390	79,980	8,610	1,690	390	0	350	390	40	0	0		
17石川県	237,090	68,430	13,670	124,150	28,030	2,340	390	0	10	370	10	10	0		
18福井県	94,570	24,780	5,650	57,830	6,000	310	240	0	230	20	0	-	-		
19山梨県	200,860	51,620	52,380	82,480	2,830	10,410	400	60	120	140	10	80	0		
20長野県	391,880	87,850	81,050	193,650	19,500	4,550	610	70	50	410	60	0	20		
21岐阜県	174,690	51,300	22,150	88,310	9,730	1,870	660	20	0	560	70	0	0		
22静岡県	666,030	168,940	144,510	293,620	39,220	10,220	1,730	110	320	1,240	50	10	0		
23愛知県	514,280	26,010	26,050	356,290	91,690	11,190	3,070	20	100	2,050	640	30	110		
24三重県	251,940	55,460	62,010	130,990	2,700	260	320	0	30	270	0	0	0		
25滋賀県	129,410	18,360	28,910	64,190	14,390	3,170	410	10	70	350	10	0	0		
26京都府	414,620	27,790	32,620	246,000	78,730	27,110	2,650	40	40	1,050	1,020	500	0		
27大阪府	695,860	5,910	60,940	430,450	187,990	9,760	810	6,620	620	3,220	2,580	200	0		
28兵庫県	405,370	68,830	67,480	184,750	70,310	5,460	8,540	90	30	1,660	660	0	0		
29奈良県	59,370	10,030	7,010	27,820	12,740	1,760	320	40	0	140	130	0	-		
30和歌山県	145,990	45,670	38,600	48,980	3,960	7,680	1,100	170	30	80	20	0	0		
31鳥取県	88,810	31,710	5,270	42,580	8,980	0	160	0	150	10	0	-	-		
32島根県	145,240	42,310	610	95,010	6,980	270	260	30	0	210	30	0	0		
33岡山県	176,160	11,560	9,500	125,870	24,340	4,810	540	10	30	500	40	0	0		
34広島県	297,960	17,180	16,020	210,400	41,530	9,630	3,210	20	30	1,300	580	10	0		
35山口県	142,820	32,060	7,770	91,070	10,170	1,440	470	20	0	450	10	0	0		
36徳島県	68,930	11,280	13,020	36,130	6,950	440	1,110	20	0	50	20	10	20		
37香川県	106,830	15,410	15,330	54,380	19,750	1,840	120	350	10	170	20	30	0		
38愛媛県	110,900	18,380	21,160	75,400	13,440	980	320	0	0	290	40	0	0		
39高知県	86,490	16,460	7,870	51,780	9,300	1,090	80	10	0	60	10	0	-		
40福岡県	484,440	17,740	21,100	349,950	87,240	4,200	1,940	10	30	1,530	360	10	0		
41佐賀県	65,100	21,920	5,400	33,880	2,560	1,240	460	10	0	440	20	0	0		
42長崎県	220,500	38,660	59,810	94,290	22,990	3,580	1,180	50	30	5,470	130	20	0		
43熊本県	267,820	53,050	30,780	154,910	24,080	3,250	1,730	20	20	350	90	0	0		
44大分県	212,750	47,690	53,390	94,250	15,720	1,120	600	110	50	240	10	0	0		
45宮崎県	134,840	7,390	22,800	97,570	4,360	2,700	190	0	40	150	0	0	0		
46鹿児島県	209,460	26,220	25,440	132,930	23,400	940	390	0	30	310	40	0	0		
47沖縄県	434,790	950	243,760	134,490	50,800	4,650	140	2,260	0	1,460	320	490	0		
運輸局等(再掲) <sup>2)</sup>	765,190	115,580	63,190	438,730	138,880	6,150	890	10	50	610	180	40	0		
北海道運輸局	1,081,690	226,360	97,840	658,510	86,670	9,990	3,190	120	170	2,490	350	20	40		
東北運輸局	4,238,260	436,040	650,000	2,319,360	712,200	78,200	42,460	320	990	27,450	26,620	590	20		
関東運輸局	1,021,190	339,750	121,220	563,690	76,760	12,430	2,040	100	60	1,700	140	10	20		
北陸信越運輸局	1,701,510	326,480	260,370	927,030	149,340	23,840	5,910	170	450	4,350	780	40	110		
中部運輸局	1,850,610	176,590	235,550	1,002,200	368,120	54,940	12,640	230	790	6,490	4,420	710	0		
近畿運輸局	850,990	134,810	39,180	564,930	92,000	16,420	3,680	80	30	2,610	660	10	0		
中国運輸局	373,150	61,530	38,380	217,680	49,440	4,350	1,760	30	120	570	90	40	20		
四国運輸局	1,594,910	212,660	218,730	957,780	180,350	17,030	8,360	190	210	8,490	660	30	0		
九州運輸局	434,790	950	243,760	134,490	50,800	4,650	140	2,260	0	1,460	320	490	0		

<sup>1)</sup>宿泊施設タイプ不詳を含む。  
<sup>2)</sup>長野県は北陸信越運輸局、福井県は中部運輸局に含まれる。

参考第6表 年、月（12区分）、施設所在地（47区分及び運輸局等）、宿泊施設タイプ（6区分）別実宿泊者数（従業員数10人以上の施設）（続き）  
並びに年、月（12区分）、施設所在地（47区分及び運輸局等）、宿泊施設タイプ（6区分）別外国人実宿泊者数（従業員数10人以上の施設）（人）

施設所在地(47区分及び運輸局等)	実宿泊者数 1)						宿泊施設タイプ(6区分)						宿泊施設タイプ(6区分)						
	旅館	リゾートホテル	ビジネスホテル	シティホテル	簡易宿所	会社・団体の宿泊所	うち外国人実宿泊者数 1)	旅館	リゾートホテル	ビジネスホテル	シティホテル	簡易宿所	会社・団体の宿泊所	簡易宿所	ビジネスホテル	シティホテル	簡易宿所	会社・団体の宿泊所	
令和3年5月	12,545,630	1,880,250	1,824,230	6,847,560	1,687,330	227,890	75,030	97,140	1,800	4,370	47,850	41,680	1,100	320					
01北海道	704,750	113,820	82,740	380,020	120,180	6,620	1,370	860	20	60	450	290	20	0					
02青森県	145,940	22,590	6,740	106,440	9,280	900	-	680	40	10	560	40	30	-					
03岩手県	240,960	63,370	46,370	102,450	25,420	320	320	320	30	30	150	120	0	0					
04宮城県	248,450	48,790	12,780	158,300	21,150	6,620	810	1,790	20	60	1,590	120	0	0					
05秋田県	130,450	47,970	12,130	53,590	14,490	2,010	260	420	10	0	160	250	0	0					
06山形県	131,820	43,370	7,010	67,790	11,990	540	1,110	280	20	0	180	10	0	50					
07福島県	265,540	60,740	44,410	150,710	8,480	690	510	520	10	0	490	20	10	0					
08茨城県	210,440	23,300	5,540	167,600	12,390	910	710	740	0	20	520	210	0	0					
09栃木県	348,860	98,520	89,010	145,640	8,370	4,160	3,160	930	90	20	750	70	0	0					
10群馬県	244,800	107,910	25,400	102,070	7,300	950	1,180	480	80	0	360	40	0	0					
11埼玉県	171,130	10,330	10,650	124,470	24,040	1,210	440	620	0	0	560	60	0	0					
12千葉県	649,620	52,810	283,290	212,920	77,240	20,170	3,180	22,670	30	360	4,360	17,730	180	0					
13東京都	1,439,400	20,100	7,840	921,760	449,810	30,050	6,500	21,100	20	310	10,630	9,840	260	20					
14神奈川県	690,370	62,410	118,630	382,480	119,360	11,940	15,560	11,230	120	300	4,570	6,230	20	0					
15新潟県	275,900	68,900	19,990	162,230	16,300	4,550	1,940	450	20	0	410	30	0	0					
16富山県	98,140	17,270	6,380	64,020	7,280	2,660	530	350	0	290	50	0	0	0					
17石川県	188,850	50,770	10,710	97,140	27,990	1,930	310	380	10	0	300	50	10	0					
18福井県	92,500	27,430	6,530	52,570	5,570	410	-	430	0	70	330	30	0	-					
19山梨県	294,590	61,990	63,350	91,590	3,730	12,940	1,000	280	40	120	120	10	0	0					
20長野県	442,920	99,250	100,500	200,610	21,520	16,090	4,950	770	60	40	560	90	20	0					
21岐阜県	165,960	47,460	20,060	84,450	8,210	4,600	1,180	540	20	0	510	10	0	0					
22静岡県	691,100	160,900	161,410	303,210	41,630	13,560	10,400	2,650	590	310	1,690	50	20	0					
23愛知県	459,350	28,990	26,540	116,160	76,050	8,560	3,050	3,520	30	30	2,700	610	50	100					
24三重県	222,410	42,190	57,580	119,600	2,300	290	460	230	0	40	180	10	0	0					
25滋賀県	134,660	21,050	30,140	65,760	14,010	3,440	260	370	10	40	310	10	0	0					
26京都府	299,380	21,890	22,220	181,980	51,860	20,400	1,030	1,890	40	10	760	540	230	0					
27大阪府	143,100	5,000	20,810	317,700	130,780	2,000	560	6,850	10	170	2,910	3,450	160	150					
28兵庫県	318,660	52,190	49,760	154,150	54,510	3,770	4,280	1,970	150	0	1,580	250	0	0					
29奈良県	48,580	8,300	5,940	21,110	12,080	1,160	100	170	10	0	60	70	10	-					
30和歌山県	134,460	37,980	35,930	49,210	3,850	6,540	950	230	70	10	130	20	0	0					
31鳥取県	78,440	30,600	6,110	31,520	9,580	630	-	170	0	0	160	10	0	-					
32島根県	143,150	42,080	1,120	93,530	6,020	380	20	370	10	0	340	20	0	0					
33岡山県	144,580	12,980	7,210	103,310	18,420	2,500	160	520	10	0	460	40	10	0					
34広島県	246,540	15,110	13,570	175,880	35,140	3,860	2,980	1,510	10	40	1,070	390	0	0					
35山口県	138,690	30,620	8,140	88,100	9,320	1,880	630	650	10	20	610	10	0	0					
36徳島県	51,770	8,720	9,180	25,940	6,040	850	1,030	50	10	0	20	10	0	0					
37香川県	88,250	13,120	12,880	44,260	16,600	1,390	0	580	10	40	490	10	20	0					
38愛媛県	86,360	15,520	2,400	56,560	10,900	560	420	280	0	0	270	10	0	0					
39高知県	84,080	17,210	6,390	51,580	7,970	940	-	80	0	0	70	0	-	0					
40福岡県	350,020	13,960	15,170	251,650	63,220	4,190	1,830	1,830	0	50	1,640	140	0	0					
41佐賀県	60,740	22,700	6,020	28,100	2,550	1,300	70	110	0	0	90	10	0	0					
42長崎県	143,100	19,340	33,990	72,530	14,600	2,380	260	3,220	20	30	3,040	120	10	0					
43熊本県	202,200	37,600	22,200	120,750	17,820	3,320	0	500	500	20	420	50	10	0					
44大分県	161,800	38,280	40,970	70,510	10,880	660	500	350	130	20	200	10	0	0					
45宮崎県	98,010	7,200	15,990	66,540	6,090	2,140	60	190	10	50	130	0	0	0					
46鹿児島県	188,490	26,220	23,720	113,400	21,980	2,600	570	530	10	50	430	40	0	0					
47沖縄県	372,570	1,210	208,810	115,690	41,060	5,820	0	2,770	0	2,040	240	480	10	0					
北海道運輸局	704,750	113,820	82,740	380,020	120,180	6,620	1,370	860	20	60	450	290	20	0					
東北運輸局	1,163,170	287,030	129,440	639,280	90,820	13,590	3,010	4,010	120	90	3,130	560	40	50					
関東運輸局	3,989,210	437,370	603,700	2,128,530	702,230	82,330	31,720	58,050	380	1,130	21,860	34,190	450	20					
北陸信越運輸局	1,005,820	236,190	137,580	523,990	75,100	25,240	7,730	1,960	90	40	1,560	230	40	0					
中部運輸局	1,631,320	306,970	272,110	875,990	133,740	27,420	15,090	7,370	640	450	5,410	710	60	100					
近畿運輸局	1,412,590	146,410	164,800	789,900	267,090	37,310	7,080	11,170	290	60	2,640	470	10	150					
中国運輸局	751,400	131,400	36,160	492,330	78,470	9,250	3,790	3,220	40	60	2,640	40	30	0					
四国運輸局	310,460	54,570	30,850	178,340	41,510	3,740	1,460	990	20	50	860	990	40	0					
九州運輸局	1,204,350	165,310	158,050	723,480	137,140	16,590	3,790	6,740	190	200	5,950	370	20	0					
沖縄総合事務局	372,570	1,210	208,810	115,690	41,060	5,820	0	2,770	0	2,040	240	480	10	0					

1) 宿泊施設タイプ不詳を含む。

2) 長野県は北陸信越運輸局、福井県は中部運輸局に含まれる。

参考第6表 年、月（12区分）、施設所在地（47区分及び運輸局等）、宿泊施設タイプ（6区分）別実宿泊者数（従業員数10人以上の施設）（続き）  
並びに年、月（12区分）、施設所在地（47区分及び運輸局等）、宿泊施設タイプ（6区分）別外国人実宿泊者数（従業員数10人以上の施設）（人）

施設所在地(47区分 及び運輸局等)	実宿泊者数 1)						宿泊施設タイプ(6区分)						外国人実 宿泊者数 1)						宿泊施設タイプ(6区分)																																																																																																																																																																																																																																																																																																																																																																																																																																																																																																																																																																																																																																																	
	旅館	リゾート ホテル	ビジネス ホテル	シティ ホテル	簡易宿所	会社・団体 の宿泊所	旅館	リゾート ホテル	ビジネス ホテル	シティ ホテル	簡易宿所	会社・団体 の宿泊所	外国人実 宿泊者数 1)	旅館	リゾート ホテル	ビジネス ホテル	シティ ホテル	簡易宿所	会社・団体 の宿泊所	外国人実 宿泊者数 1)	旅館	リゾート ホテル	ビジネス ホテル	シティ ホテル	簡易宿所	会社・団体 の宿泊所																																																																																																																																																																																																																																																																																																																																																																																																																																																																																																																																																																																																																																										
令和3年6月	12,290,680	1,495,390	1,508,520	7,083,750	1,904,460	222,860	75,680	98,820	4,780	47,010	44,090	1,840	210	627,800	75,390	62,750	371,370	112,150	4,880	1,260	550	20	20	370	110	20	0	148,300	17,370	5,590	114,170	10,150	1,010	-	330	10	10	290	10	20	-	224,410	49,240	37,140	108,940	27,320	1,510	230	280	10	10	100	80	70	0	281,720	54,180	12,290	176,770	25,530	11,950	990	400	180	10	40	880	110	0	124,370	38,300	9,040	57,680	17,330	1,620	400	180	10	10	40	130	0	0	146,880	43,120	7,740	78,710	14,420	1,950	940	160	10	0	80	10	10	40	272,900	55,130	48,830	158,000	7,850	2,320	760	600	30	0	530	20	20	0	199,850	17,450	6,150	163,780	11,120	590	770	570	0	0	20	440	110	0	304,230	79,380	72,010	141,170	6,470	3,160	2,030	980	30	90	850	10	0	219,900	75,940	21,660	112,830	8,320	480	660	510	0	10	450	10	0	161,570	8,320	7,800	116,050	26,100	1,940	1,370	630	0	0	620	10	0	619,390	44,760	268,380	203,260	78,640	20,250	4,100	28,450	20	210	7,360	19,650	1,210	0	1,688,510	26,170	7,790	1,055,990	546,100	40,400	12,060	26,020	50	270	13,740	11,640	250	70	694,310	56,150	99,460	350,250	124,620	11,820	12,010	9,400	60	680	4,640	3,990	20	0	287,360	67,480	16,560	174,240	19,580	7,660	1,840	340	0	0	290	50	0	90,990	15,480	3,920	62,200	7,790	1,290	310	290	0	0	260	20	0	162,030	34,450	5,850	94,850	25,150	1,430	290	310	20	0	260	20	0	93,700	23,160	4,860	60,300	5,330	60	60	420	0	130	280	10	0	188,210	47,160	42,770	85,530	2,880	9,190	680	210	30	30	110	10	40	409,080	77,770	93,600	198,630	29,950	10,920	4,210	520	40	20	380	520	70	130,530	30,030	11,700	78,690	5,960	2,950	1,210	720	10	0	270	440	0	578,820	116,650	115,070	280,450	45,180	10,100	11,400	1,760	60	300	1,330	60	0	483,880	19,990	83,880	346,330	86,900	9,990	2,330	2,870	30	30	1,870	820	20	100	208,670	40,820	48,750	115,220	3,190	280	410	170	20	0	140	10	0	122,770	12,910	22,620	71,290	12,580	3,080	280	350	0	40	290	20	0	362,830	27,000	24,910	215,320	74,410	20,090	1,090	2,050	20	30	1,020	890	90	0	650,500	4,920	51,000	389,780	202,690	1,100	1,010	6,640	10	360	2,670	3,590	20	0	352,930	49,600	47,580	174,750	73,320	3,730	3,940	2,220	120	0	1,250	850	0	0	45,800	8,140	6,480	18,400	11,700	1,090	1,090	130	0	60	70	50	10	-	124,110	33,830	31,640	46,340	4,640	6,530	1,320	170	50	30	70	20	0	31,600	6,050	6,050	9,470	0	240	0	130	0	0	120	10	0	116,970	33,840	16,770	75,460	9,700	300	0	220	10	30	180	10	0	141,250	8,810	3,880	107,940	17,660	2,940	20	280	0	0	260	10	0	197,110	9,000	7,160	147,680	27,970	3,390	1,900	940	10	0	530	410	0	34,600	22,540	6,010	82,610	7,450	410	620	420	0	30	380	10	0	50,350	6,970	7,110	27,870	6,880	1,010	510	80	10	0	70	0	10	80,540	8,240	9,750	45,190	16,740	620	0	230	0	30	170	20	0	106,900	13,460	2,440	77,020	12,750	740	500	240	0	0	180	60	0	60,370	7,670	4,220	40,340	6,480	1,650	0	40	0	0	30	0	0	356,570	10,780	12,540	262,310	66,770	2,170	1,990	2,170	0	110	1,890	170	0	-	52,880	14,440	5,530	29,390	2,420	1,030	80	100	10	0	90	0	0	132,500	14,460	27,060	75,030	13,600	1,930	420	1,130	70	50	960	50	10	0	165,790	24,930	12,390	108,610	16,990	2,470	1,370	360	20	270	360	50	10	0	142,680	23,300	30,060	74,220	14,660	250	190	300	60	0	230	10	0	114,150	6,150	15,440	79,630	8,770	4,150	0	310	0	90	210	0	0	158,180	13,810	108,830	17,830	2,090	170	330	0	0	20	300	10	0	254,230	390	129,640	88,110	31,960	4,130	0	2,670	0	2,050	190	420	10	0
北海道運輸局	627,800	75,390	62,750	371,370	112,150	4,880	1,260	550	20	20	370	110	20	0	1,198,580	257,380	120,640	694,270	102,600	20,360	3,380	2,600	80	70	1,930	370	120	40	4,035,970	355,340	526,020	2,228,860	804,240	87,830	33,680	66,770	230	1,300	28,210	35,430	1,520	80	949,460	195,180	119,930	529,920	76,480	21,290	6,650	1,460	70	20	1,190	170	0	1,495,600	230,640	198,730	880,970	146,540	23,370	15,350	5,950	110	460	3,910	1,340	30	100	1,658,940	136,400	184,060	915,870	379,350	35,620	7,640	11,560	200	470	5,350	5,420	110	0	649,210	100,440	24,770	445,940	68,250	7,280	2,530	1,990	10	60	1,460	450	10	0	298,160	36,350	23,520	190,420	42,840	4,020	1,010	580	10	30	440	90	10	0	1,122,750	107,870	118,460	738,030	140,040	14,090	4,220	4,700	150	280	3,950	290	20	0																																																																																																																																																																																																																																																																																																																																																																																																																																																																																																																																							
北海道運輸局 管内運輸局 東支運輸局 北支運輸局 中部運輸局 近畿運輸局 中国運輸局 四国運輸局 九州運輸局 沖縄総合事務局	254,230	390	129,640	88,110	31,960	4,130	0	2,670	0	2,050	190	420	10	0	254,230	390	129,640	88,110	31,960	4,130	0	2,670	0	2,050	190	420	10	0	254,230	390	129,640	88,110	31,960	4,130	0	2,670	0	2,050	190	420	10	0																																																																																																																																																																																																																																																																																																																																																																																																																																																																																																																																																																																																																										

1) 宿泊施設タイプ不詳を含む。  
2) 長野県は北陸信越運輸局、福井県は中部運輸局に含まれる。

参考第6表 年、月（12区分）、施設所在地（47区分及び運輸局等）、宿泊施設タイプ（6区分）別実宿泊者数（従業者数10人以上の施設）（続き）

施設所在地(47区分及び運輸局等)	実宿泊者数 1)						宿泊施設タイプ(6区分)						(人)
	旅館	リゾートホテル	ビジネスホテル	シティホテル	簡易宿所	会社・団体の宿泊所	外国人実宿泊者数 1)	旅館	リゾートホテル	ビジネスホテル	シティホテル	簡易宿所	
令和3年7月	18,567,030	2,953,170	9,425,980	2,620,330	445,850	126,550	255,850	3,650	16,650	111,550	121,510	1,880	610
01北海道	1,197,360	173,650	614,780	205,170	16,880	2,880	4,980	60	100	1,710	3,020	90	0
02青森県	198,110	35,700	103,900	14,970	2,110	-	460	10	0	380	50	20	-
03岩手県	294,220	75,430	118,480	31,360	2,490	520	500	10	70	290	130	0	0
04宮城県	383,230	88,470	229,100	27,640	13,290	1,810	2,570	10	540	1,500	500	10	0
05秋田県	163,370	53,220	14,200	7,410	18,510	3,220	400	0	10	130	260	0	0
06山形県	202,560	72,000	10,480	97,720	2,100	2,420	270	50	0	170	10	0	30
07福島県	380,490	90,780	186,500	12,600	2,370	1,180	1,550	80	50	1,290	120	10	0
08茨城県	248,760	34,510	6,600	192,200	13,010	950	1,490	0	30	590	650	0	0
09栃木県	445,980	130,420	128,460	167,230	10,880	5,570	720	30	30	550	100	10	0
10群馬県	335,250	131,800	132,050	10,290	1,750	3,040	1,150	90	0	310	750	0	0
11埼玉県	221,570	13,000	12,980	159,130	2,340	2,330	2,330	0	80	910	470	0	0
12千葉県	873,950	85,930	392,400	261,050	30,070	6,790	39,750	20	1,940	10,400	26,620	760	0
13東京都	2,082,970	30,060	1,356,260	614,690	55,270	10,870	129,760	80	780	60,770	67,440	180	510
14神奈川県	773,370	66,810	419,100	139,690	13,310	16,910	15,100	250	460	9,910	4,450	30	0
15新潟県	430,010	125,370	45,650	27,730	9,490	2,840	670	10	70	520	80	0	0
16富山県	155,050	32,320	9,200	96,790	5,500	700	690	0	350	690	50	0	0
17石川県	323,670	97,260	17,930	156,540	6,460	930	830	30	0	410	390	0	0
18福井県	148,780	57,310	12,920	68,480	8,840	1,220	350	0	10	300	40	0	-
19山梨県	290,220	81,630	94,920	4,040	21,140	1,230	1,450	310	920	50	140	0	0
20長野県	668,100	168,650	191,540	245,230	24,550	8,240	1,160	160	100	680	220	0	0
21岐阜県	250,070	77,110	109,740	13,240	5,840	2,310	3,220	760	0	430	2,020	0	0
22静岡県	843,990	200,120	212,950	54,300	16,430	10,590	3,260	300	840	1,670	390	30	20
23愛知県	668,250	44,200	40,900	442,250	24,430	5,190	3,530	20	70	2,600	810	30	0
24三重県	338,800	87,800	155,700	4,340	320	880	610	10	10	570	30	0	0
25滋賀県	205,500	31,860	52,310	87,970	9,010	1,440	620	70	130	370	60	0	0
26京都府	625,710	69,870	45,510	323,670	136,850	3,330	4,010	70	380	1,330	1,970	270	0
27大阪府	1,026,170	8,630	365,900	298,220	20,700	3,090	9,130	0	1,070	3,280	4,640	140	10
28兵庫県	579,080	109,030	122,400	214,270	11,440	10,670	2,540	250	40	1,580	650	20	0
29奈良県	74,490	18,160	11,710	23,260	3,190	3,190	210	20	0	60	130	0	-
30和歌山県	246,470	89,010	77,320	55,960	6,040	3,110	690	60	490	120	20	0	0
31鳥取県	117,260	46,470	4,090	53,500	12,450	760	130	10	0	100	0	30	-
32島根県	162,980	54,350	990	98,450	410	100	290	60	0	220	20	0	0
33岡山県	204,420	17,270	7,260	143,190	7,180	180	680	0	80	390	220	0	0
34広島県	348,120	30,120	222,480	53,190	9,990	2,320	2,070	10	100	1,030	930	10	0
35山口県	172,580	48,270	14,890	94,540	10,970	2,500	470	20	40	470	40	0	0
36徳島県	93,730	16,360	21,960	40,470	2,930	1,890	630	380	110	120	0	20	0
37香川県	159,620	26,450	33,360	70,870	25,890	2,960	460	0	90	300	50	10	0
38愛媛県	167,820	39,750	3,810	100,100	2,230	1,040	420	0	0	370	50	0	0
39高知県	109,620	21,580	62,690	11,810	2,670	-	90	0	0	40	50	10	-
40福岡県	554,680	22,040	28,750	387,140	102,910	4,790	3,140	10	90	2,680	330	0	40
41佐賀県	94,890	35,620	13,500	38,180	3,050	90	1,690	0	10	140	1,520	20	0
42長崎県	274,310	42,600	87,000	104,700	32,680	5,180	2,160	20	80	970	310	10	0
43熊本県	285,480	61,640	34,780	154,650	26,090	2,760	1,170	10	10	410	740	0	0
44大分県	255,810	53,390	80,940	97,990	21,090	1,730	840	10	20	330	470	0	0
45宮崎県	209,800	20,750	40,890	123,190	16,800	8,130	40	2,050	0	1,860	170	0	0
46鹿児島県	253,210	34,490	32,550	152,170	30,600	2,810	400	10	30	240	120	0	0
47沖縄県	427,140	1,910	235,510	129,840	53,870	5,940	70	6,880	80	5,910	380	520	10
運輸局等(再掲) 2)													
北海道運輸局	1,197,360	173,650	614,780	205,170	16,880	2,880	4,980	60	100	1,710	3,020	90	0
東北運輸局	1,621,990	415,600	210,990	840,850	122,910	25,580	5,760	170	670	3,760	1,080	40	30
関東運輸局	5,272,080	574,170	2,781,920	922,120	130,400	66,070	190,680	780	4,250	83,490	100,520	1,120	510
北陸信越運輸局	1,576,830	423,600	264,320	717,490	45,950	12,720	3,350	480	160	1,950	750	0	0
中部運輸局	2,249,890	466,540	398,360	1,125,770	192,010	48,230	18,970	1,100	920	5,570	3,300	70	20
近畿運輸局	2,757,410	326,560	438,880	1,271,030	593,610	105,690	17,190	460	2,100	6,730	7,470	430	10
中国運輸局	1,005,360	196,470	57,260	612,150	114,630	4,020	3,750	90	2,200	2,200	1,210	30	0
四国運輸局	530,790	104,140	70,000	274,140	68,700	10,780	3,020	380	210	820	160	40	0
九州運輸局	1,928,180	270,530	318,420	1,058,010	234,600	35,510	11,120	10,680	50	2,110	4,930	3,500	40
沖縄総合事務局	427,140	1,910	235,510	129,840	53,870	5,940	70	6,880	80	5,910	380	520	10

1) 宿泊施設タイプ不詳を含む。

2) 長野県は北陸信越運輸局、福井県は中部運輸局に含まれる。





参考第6表 年、月(12区分)、施設所在地(47区分及び運輸局等)、宿泊施設タイプ(6区分)別実宿泊者数(従業員数10以上の施設)(続き)

施設所在地(47区分及び運輸局等)	宿泊施設タイプ(6区分)											実宿泊者数 (1)				
	旅館			リゾートホテル			ビジネスホテル			シテイホテル			簡易宿所		会社・団体の宿泊所	
	旅館	リゾートホテル	ビジネスホテル	シテイホテル	簡易宿所	会社・団体の宿泊所	外国籍実宿泊者数 (1)	旅館	リゾートホテル	ビジネスホテル	シテイホテル		簡易宿所	会社・団体の宿泊所		
令和3年10月	20,562,330	3,685,940	9,978,110	3,047,400	414,970	136,110	122,410	1,670	6,450	63,300	48,570	2,300	100			
01北海道	1,333,660	229,840	630,570	242,650	13,640	5,600	1,200	80	30	860	210	20	0			
02青森県	235,900	53,110	147,560	17,930	1,870	-	520	10	20	430	60	0	-			
03岩手県	313,920	90,580	123,010	34,680	3,180	430	390	10	10	170	30	0	0			
04宮城県	456,440	122,280	243,610	33,310	12,480	1,350	1,190	30	150	830	150	30	0			
05秋田県	180,970	65,220	18,100	18,960	2,450	110	110	0	0	30	70	0	0			
06山形県	235,620	97,830	13,680	20,260	670	2,040	290	20	20	200	20	10	40			
07福島県	492,440	154,220	219,150	18,190	3,220	1,030	930	40	110	750	20	20	0			
08茨城県	263,090	35,880	198,260	20,770	1,250	1,370	740	0	620	120	0	0	0			
09栃木県	549,120	196,570	181,460	8,630	4,510	8,370	880	60	100	640	20	60	0			
10群馬県	375,140	173,210	134,980	8,000	2,430	1,720	750	180	20	540	10	0	0			
11埼玉県	204,040	14,200	143,780	28,570	3,580	940	720	0	0	650	60	0	0			
12千葉県	925,900	80,790	248,160	106,380	28,470	5,000	37,340	10	310	12,950	22,830	1,250	0			
13東京都	2,179,890	27,150	1,372,580	707,080	51,010	8,440	26,410	90	460	14,090	11,500	250	20			
14神奈川県	869,240	83,180	437,360	162,140	12,780	21,850	7,850	230	1,400	3,310	2,880	40	0			
15新潟県	471,050	149,250	230,340	32,340	5,750	3,770	460	10	0	410	40	0	0			
16富山県	171,470	44,240	115,990	95,340	4,290	630	350	10	0	310	30	0	0			
17石川県	354,380	115,910	171,770	167,030	5,190	850	610	10	0	530	50	20	0			
18福井県	161,580	68,470	73,840	7,220	970	-	430	0	10	400	20	0	-			
19山梨県	315,810	106,370	94,160	5,400	14,630	2,340	340	50	70	140	10	60	0			
20長野県	779,480	238,220	198,390	37,550	26,770	11,670	700	30	50	470	160	0	0			
21岐阜県	260,420	83,550	112,730	12,970	5,050	2,130	410	20	0	380	0	0	0			
22静岡県	805,430	196,620	349,450	45,730	14,720	9,490	1,840	90	130	1,520	80	10	0			
23愛知県	716,940	44,720	38,260	484,420	23,730	4,090	3,090	20	80	2,380	590	20	0			
24三重県	338,310	104,120	88,050	5,310	490	670	260	10	10	240	0	0	0			
25滋賀県	208,080	32,840	46,590	25,390	6,590	880	390	0	60	310	10	0	0			
26京都府	769,740	107,950	48,420	177,930	46,780	6,270	3,520	30	30	1,490	1,750	220	10			
27大阪府	1,228,020	10,090	174,650	382,120	20,390	1,810	11,240	0	580	5,800	4,710	150	0			
28兵庫県	595,950	129,000	114,500	225,480	8,520	9,040	160	160	50	1,670	90	20	0			
29奈良県	88,230	28,210	18,450	25,020	4,210	2,650	350	50	0	60	230	0	-			
30和歌山県	237,560	81,680	68,790	7,270	7,010	2,650	290	30	30	180	10	0	0			
31鳥取県	134,830	61,110	6,410	18,040	500	-	60	0	0	50	10	0	-			
32島根県	188,330	64,460	1,310	109,570	12,440	470	250	10	0	210	20	0	0			
33岡山県	233,950	31,420	6,890	151,380	8,130	40	490	0	20	410	70	0	0			
34広島県	404,960	48,010	246,030	51,360	16,280	2,440	2,110	20	10	1,130	930	30	0			
35山口県	212,170	70,770	106,010	19,970	3,260	1,180	480	0	10	470	10	0	0			
36徳島県	83,770	18,410	16,720	34,600	1,710	2,340	90	0	70	10	10	0	0			
37香川県	176,750	34,910	33,250	31,170	2,130	2,130	0	230	80	140	0	10	0			
38愛媛県	178,250	40,200	3,390	106,060	24,860	2,700	1,050	330	10	0	300	20	0			
39高知県	119,780	19,220	11,620	70,410	2,800	-	50	0	0	30	0	10	0			
40福岡県	674,170	32,220	30,980	462,860	11,080	5,510	5,490	170	280	4,200	800	20	30			
41佐賀県	107,860	39,630	12,600	44,720	2,880	100	160	0	0	150	10	0	0			
42長崎県	319,400	53,750	109,990	37,710	5,680	3,420	2,560	10	250	2,250	40	10	0			
43熊本県	419,330	46,100	159,390	32,070	3,700	3,960	560	10	10	460	80	0	0			
44大分県	293,910	65,100	81,620	120,450	920	700	610	80	30	430	70	0	0			
45宮崎県	199,880	19,510	37,090	21,570	4,210	10	250	10	30	190	10	10	0			
46鹿児島県	270,740	44,270	42,860	150,010	29,650	3,960	270	0	20	220	20	0	0			
47沖縄県	526,440	3,480	287,800	165,160	61,130	8,510	2,850	20	2,010	260	560	0	0			
運輸局等(再掲) <sup>2)</sup>																
北海道運輸局	1,333,660	229,840	630,570	242,650	13,640	5,600	1,200	80	30	860	210	20	0			
東北運輸局	1,915,290	583,320	249,210	143,330	23,870	4,960	3,420	100	290	2,420	480	90	40			
関東運輸局	5,682,220	717,340	936,750	2,810,690	118,660	50,040	75,030	610	2,350	32,930	37,430	1,670	20			
北陸信越運輸局	1,776,380	547,620	276,730	759,580	42,010	16,920	2,110	50	60	1,710	270	20	0			
中部運輸局	2,282,690	497,470	370,820	1,160,100	44,960	16,380	6,030	150	220	4,910	710	30	0			
近畿運輸局	3,127,580	389,770	465,300	1,428,400	93,510	20,640	17,770	330	750	9,510	6,800	380	10			
中国運輸局	1,174,240	275,760	42,430	681,760	72,430	131,910	28,640	40	3,390	3,740	3,390	30	0			
四国運輸局	558,540	112,740	64,980	286,360	9,330	3,390	700	20	80	550	30	30	0			
九州運輸局	2,185,290	328,600	360,090	1,164,910	285,760	31,840	14,090	280	620	7,900	1,050	30	30			
沖縄総合事務局	526,440	3,480	287,800	165,160	61,130	8,510	2,850	20	2,010	260	560	0	0			

1)宿泊施設タイプ不詳を含む。

2)長野県は北陸信越運輸局、福井県は中部運輸局に含まれる。

参考第6表 年、月（12区分）、施設所在地（47区分及び運輸局等）、宿泊施設タイプ（6区分）別実宿泊者数（従業員数10以上の施設）（続き）  
並びに年、月（12区分）、施設所在地（47区分及び運輸局等）、宿泊施設タイプ（6区分）別外国人実宿泊者数（従業員数10以上の施設）（人）

施設所在地(47区分 及び運輸局等)	実宿泊者数 ①						外国人 実宿泊者数 ①							
	宿泊施設タイプ(6区分)						宿泊施設タイプ(6区分)							
	旅館	リゾート ホテル	ビジネス ホテル	シティ ホテル	簡易宿所	会社・団体 の宿泊所	旅館	リゾート ホテル	ビジネス ホテル	シティ ホテル	簡易宿所	会社・団体 の宿泊所		
令和3年11月	24,519,650	4,788,720	4,027,470	11,281,240	3,759,940	483,270	171,820	134,910	2,180	7,890	64,420	57,750	2,540	80
01北海道	1,314,790	268,580	119,960	642,760	281,870	7,270	4,340	1,020	20	30	730	230	0	0
02青森県	237,730	49,290	11,480	156,630	18,840	1,480	-	310	10	0	270	300	0	-
03岩手県	339,670	98,600	74,040	125,050	39,130	0	0	490	0	30	360	100	0	0
04宮城県	529,750	170,230	53,480	252,160	38,620	13,110	2,150	2,270	90	90	860	290	20	0
05秋田県	167,810	57,820	11,480	79,340	20,100	2,810	200	250	10	40	400	200	0	0
06山形県	236,400	109,680	11,080	94,670	19,360	330	2,270	230	60	0	120	30	0	30
07福島県	544,570	183,950	128,470	208,330	18,030	2,370	3,430	600	10	20	510	60	0	0
08茨城県	307,210	58,170	6,180	215,500	24,320	1,100	1,940	550	0	0	460	100	0	0
09栃木県	653,370	248,460	181,680	195,880	13,800	4,500	9,050	960	90	100	710	20	40	0
10群馬県	467,180	255,350	61,140	135,910	9,690	2,740	2,360	730	220	10	490	10	0	0
11埼玉県	235,720	18,300	10,710	162,700	38,940	3,360	1,710	530	0	0	500	30	0	0
12千葉県	1,162,810	97,470	637,340	280,030	105,850	34,230	7,840	39,520	30	860	13,000	24,530	1,110	860
13東京都	2,562,990	30,720	16,500	1,585,720	838,320	72,870	11,540	31,810	40	490	16,550	14,370	270	40
14神奈川県	1,018,010	113,650	197,140	466,080	200,470	13,280	27,350	9,410	230	2,430	3,300	3,440	10	0
15新潟県	488,800	181,530	45,220	223,020	31,870	3,530	3,630	310	10	10	270	30	0	0
16富山県	204,910	57,910	13,930	110,270	20,080	1,820	900	280	0	230	40	10	0	0
17石川県	500,570	181,190	24,220	210,200	78,820	5,230	910	540	20	0	450	60	10	0
18福井県	196,370	84,620	12,040	85,910	11,980	-	-	370	0	30	320	10	0	-
19山梨県	386,610	143,950	119,610	199,580	6,000	14,550	2,910	420	40	170	190	0	20	0
20長野県	721,500	232,100	154,380	265,550	39,190	20,100	10,180	620	130	30	350	120	0	0
21岐阜県	325,160	116,610	69,540	116,600	14,920	4,440	3,050	820	460	30	320	20	0	0
22静岡県	1,057,860	289,630	277,420	398,320	58,280	17,250	16,960	1,720	60	100	1,450	100	10	0
23愛知県	816,870	69,620	55,710	222,550	140,940	22,800	5,360	3,360	30	120	2,640	550	20	0
24三重県	445,470	151,090	122,020	163,090	7,780	480	1,010	20	20	350	40	0	0	0
25滋賀県	244,810	38,890	55,090	107,050	32,130	9,460	2,200	630	0	40	430	160	0	0
26京都府	1,195,480	166,030	68,420	604,440	278,250	68,090	10,240	5,310	140	100	2,280	1,990	800	0
27大阪府	1,469,230	16,700	226,120	753,310	440,410	30,040	2,650	14,940	0	880	6,770	7,190	90	0
28兵庫県	785,870	188,940	157,060	271,900	144,260	11,420	12,280	1,580	240	0	1,200	140	0	0
29奈良県	117,080	36,170	16,280	21,700	37,510	5,430	-	980	40	0	50	890	0	-
30和歌山県	279,220	91,660	92,730	69,520	8,010	13,890	3,410	200	60	10	110	20	0	0
31鳥取県	161,430	84,580	9,990	44,700	21,480	1,080	-	140	20	0	70	50	10	-
32島根県	225,750	81,210	1,740	125,030	16,940	740	80	280	0	0	260	20	0	0
33岡山県	290,860	46,380	7,390	178,100	48,140	10,570	290	510	0	0	470	40	0	0
34広島県	506,730	62,100	57,710	291,000	76,840	16,540	2,530	3,060	20	30	1,290	1,710	0	0
35山口県	230,630	78,710	17,930	111,580	18,320	3,010	1,080	610	10	0	580	10	10	0
36徳島県	102,730	21,720	22,350	40,970	13,540	1,520	2,630	90	0	30	10	40	0	0
37香川県	215,220	50,780	49,140	76,580	36,410	2,250	60	260	10	120	120	10	0	0
38愛媛県	237,640	66,690	4,590	126,660	36,240	1,990	1,470	370	10	0	330	20	0	0
39高知県	150,130	32,580	13,490	78,690	22,180	3,190	-	80	0	0	40	20	10	-
40福岡県	837,470	47,760	49,500	549,550	171,290	12,870	6,490	3,240	0	60	2,720	450	0	0
41佐賀県	136,740	53,330	17,500	52,700	9,270	3,850	80	290	0	0	270	20	0	0
42長崎県	408,480	61,660	147,130	142,050	49,760	5,490	2,390	1,760	10	230	1,370	110	30	0
43熊本県	392,700	110,020	58,050	176,630	42,490	4,410	1,090	410	10	0	350	60	0	0
44大分県	369,010	90,910	113,140	136,080	26,260	1,590	1,040	460	50	40	380	0	0	0
45宮崎県	252,110	29,090	50,040	137,940	26,660	8,330	60	260	10	50	210	0	0	0
46鹿児島県	343,270	74,790	48,310	171,200	44,290	4,110	560	340	0	70	260	0	10	0
47沖縄県	644,800	3,400	329,360	217,990	82,860	9,680	1,510	2,540	50	1,680	370	420	20	0
運輸局等(再掲) <sup>2)</sup>	1,314,790	288,580	119,960	642,760	281,870	7,270	4,340	1,020	20	30	730	230	0	0
北海道運輸局	2,055,940	665,630	290,040	916,190	153,070	22,380	8,630	3,160	110	140	2,160	690	30	40
東北運輸局	6,793,910	966,100	1,237,310	3,141,400	1,237,390	146,630	64,700	83,940	640	4,060	35,200	42,500	1,460	30
北陸信越運輸局	1,915,780	652,730	237,750	809,040	169,960	30,680	15,630	1,750	160	40	1,290	250	10	0
中部運輸局	2,841,850	711,570	536,740	1,286,470	233,910	46,770	26,380	6,690	570	300	5,070	720	30	0
近畿運輸局	4,091,690	538,390	1,827,930	940,570	138,330	30,770	23,640	480	1,030	10,840	10,390	890	10	10
中国運輸局	1,415,400	352,980	94,350	750,420	181,720	31,940	40	3,980	40	40	2,670	1,830	10	0
四国運輸局	705,720	171,770	89,570	322,900	108,370	8,940	4,160	800	30	120	560	60	50	0
九州運輸局	2,739,780	467,570	483,680	1,366,140	370,020	40,650	11,720	6,770	70	440	5,560	650	40	0
沖縄総合事務局	644,800	3,400	329,360	217,990	82,860	9,680	1,510	2,540	50	1,680	370	420	20	0

①「宿泊施設タイプ」不詳を含む。  
②長野県は北陸信越運輸局、福井県は中部運輸局に含まれる。

参考第6表 年、月 (12区分)、施設所在地(47区分及び運輸局等)、宿泊施設タイプ(6区分)別実宿泊者数 (従業員数10以上の施設) (続き)

施設所在地(47区分 及び運輸局等)	実宿泊者数 ①)	宿泊施設タイプ(6区分)								宿泊施設タイプ(6区分)							
		旅館	リゾート ホテル	ビジネス ホテル	シティ ホテル	簡易宿所	会社・団体 の宿泊所	ウチ外国人 実宿泊者数 ①)	旅館	リゾート ホテル	ビジネス ホテル	シティ ホテル	簡易宿所	会社・団体 の宿泊所			
		(人)	(人)	(人)	(人)	(人)	(人)	(人)	(人)	(人)	(人)	(人)	(人)	(人)	(人)		
令和3年12月	26,033,490	4,573,150	4,210,750	12,210,450	4,396,720	469,680	170,070	130,450	2,150	6,090	73,450	47,200	1,410	120			
01北海道	1,357,590	251,530	163,840	640,870	288,900	9,700	2,750	2,420	100	380	1,430	400	90	0			
02青森県	233,070	54,700	8,010	150,080	18,940	-	-	390	0	10	310	60	10	-			
03岩手県	307,080	85,400	56,950	123,350	37,470	3,380	520	380	0	30	280	50	10	0			
04宮城県	549,480	170,340	61,400	264,810	39,930	11,230	1,780	2,340	20	350	620	1,360	10	0			
05秋田県	157,300	46,960	9,400	79,130	18,180	3,580	0	260	0	30	220	0	0	0			
06山形県	207,140	87,300	10,270	88,570	18,380	360	2,250	360	20	20	230	40	0	50			
07福島県	505,740	159,480	103,130	216,480	21,160	2,390	3,100	660	10	10	580	40	0	30			
08茨城県	326,980	68,480	6,840	222,620	25,760	820	2,460	0	0	0	560	50	0	0			
09栃木県	582,510	209,940	162,810	182,390	14,520	3,390	9,450	820	10	80	720	10	0	0			
10群馬県	452,300	230,540	55,910	150,080	9,450	3,880	2,440	670	170	0	490	10	0	0			
11埼玉県	263,810	16,050	13,830	176,430	52,280	4,500	720	520	0	0	490	30	0	0			
12千葉県	1,305,660	103,940	738,560	318,930	105,940	29,480	8,810	27,500	20	1,050	8,880	17,520	40	0			
13東京都	3,195,600	36,270	11,560	1,928,040	111,540	89,410	12,160	28,120	100	170	15,390	12,060	350	20			
14神奈川県	1,183,130	138,750	187,710	550,260	254,130	21,910	30,380	6,560	350	600	3,460	2,070	80	0			
15新潟県	491,720	161,460	66,940	222,350	34,170	3,460	3,360	430	50	60	280	30	0	0			
16富山県	188,630	52,670	12,460	102,900	19,050	620	920	350	0	300	50	0	0	0			
17石川県	502,440	166,800	20,590	224,410	84,690	5,070	890	980	10	0	700	260	10	0			
18福井県	190,170	83,140	7,340	85,620	12,060	2,010	-	400	0	0	360	50	0	-			
19山梨県	324,100	117,150	89,220	97,430	5,610	12,930	1,760	650	350	130	130	0	40	0			
20長野県	646,440	189,820	153,040	251,370	30,950	9,990	11,270	1,610	300	350	780	160	10	0			
21岐阜県	294,170	90,940	50,750	127,960	16,120	5,080	3,320	860	60	0	770	30	0	0			
22静岡県	1,164,410	328,080	322,740	407,610	68,100	19,170	18,720	1,720	150	30	1,400	50	80	0			
23愛知県	981,820	78,840	65,420	641,290	170,200	19,250	6,920	4,240	60	110	3,440	600	20	0			
24三重県	421,700	123,090	107,730	187,150	9,300	380	1,050	370	10	40	320	10	0	0			
25滋賀県	225,860	40,130	48,300	100,010	31,720	4,780	930	360	0	40	310	0	0	0			
26京都府	1,116,830	136,780	65,950	538,770	282,640	64,270	8,420	4,870	60	60	2,280	1,980	470	10			
27大阪府	1,839,600	24,990	215,820	933,660	632,850	29,820	2,460	15,290	0	580	7,360	7,200	140	0			
28兵庫県	820,620	192,000	163,100	278,910	165,670	10,780	10,170	1,320	70	10	1,160	80	0	0			
29奈良県	95,150	27,670	16,550	18,380	30,420	2,130	-	720	40	10	80	590	0	-			
30和歌山県	288,400	106,240	86,690	71,030	8,380	12,540	3,530	230	20	30	180	40	0	0			
31鳥取県	144,940	73,720	6,980	43,940	19,480	820	-	80	10	0	30	40	0	-			
32島根県	198,100	74,630	1,270	108,460	13,430	270	50	190	0	0	170	20	0	0			
33岡山県	294,180	41,060	11,260	188,020	44,260	9,370	210	460	0	0	430	30	0	0			
34広島県	550,070	57,130	60,150	322,360	95,460	13,240	1,740	3,070	10	30	2,250	790	0	0			
35山口県	247,850	87,610	16,340	122,970	18,290	2,160	2,680	490	10	0	480	10	0	0			
36徳島県	103,550	22,410	18,520	44,710	13,690	1,540	2,680	100	0	0	80	0	10	0			
37香川県	233,170	57,840	53,000	80,940	39,140	2,120	130	170	0	10	150	10	0	0			
38愛媛県	234,410	71,020	4,790	121,440	34,460	2,130	580	5,700	0	0	5,620	80	0	0			
39高知県	145,810	33,980	11,620	77,160	20,200	2,850	0	50	0	0	40	0	0	-			
40福岡県	924,600	49,860	58,340	611,580	183,920	12,450	8,460	3,320	0	30	2,740	530	20	0			
41佐賀県	137,250	60,100	19,810	44,070	10,670	2,530	70	110	10	0	90	20	0	0			
42長崎県	415,710	49,560	164,660	147,390	48,600	4,390	1,110	2,520	10	110	2,300	90	10	0			
43熊本県	405,350	105,980	67,980	184,550	41,180	4,980	680	4,530	10	0	4,460	60	0	0			
44大分県	380,270	93,670	115,710	147,430	20,590	1,780	1,090	350	10	40	290	10	0	0			
45宮崎県	259,190	29,000	46,870	153,350	22,760	7,160	40	310	0	10	290	10	0	0			
46鹿児島県	371,730	83,200	55,350	181,640	47,790	3,170	580	420	0	70	320	20	10	0			
47沖縄県	767,760	2,920	422,270	229,560	100,390	11,080	1,550	2,550	40	1,660	440	400	10	0			
運輸局等(再掲)②																	
北海道運輸局	1,357,590	251,530	163,840	640,870	288,900	9,700	2,750	2,420	100	380	1,430	400	90	0			
東北運輸局	1,959,800	604,170	249,200	922,430	154,060	22,280	7,660	4,400	70	410	2,040	1,780	20	90			
関東運輸局	7,633,980	921,110	1,266,380	3,626,190	1,583,140	166,320	68,170	65,470	1,010	2,030	30,110	31,750	510	20			
北陸信越運輸局	1,829,240	570,740	253,030	801,020	168,860	19,130	16,440	3,360	370	410	2,060	500	20	0			
中部運輸局	3,052,380	704,100	546,980	1,449,630	275,780	45,880	30,010	7,590	190	190	6,280	740	100	0			
近畿運輸局	4,386,410	527,820	596,410	1,960,740	1,151,670	124,320	25,510	22,780	290	730	11,350	9,900	610	10			
中国運輸局	1,435,240	334,140	96,000	785,750	190,920	25,860	2,580	4,290	30	30	3,350	890	0	0			
四国運輸局	716,930	185,250	87,920	324,250	107,480	8,640	3,390	6,020	10	10	5,890	90	20	0			
九州運輸局	2,894,090	471,360	528,720	1,470,010	375,520	36,470	12,020	11,570	40	250	10,490	750	40	0			
沖縄総合事務局	767,760	2,920	422,270	229,560	100,390	11,080	1,550	2,550	40	1,660	440	400	10	0			

①宿泊施設タイプ不詳を含む。  
②長野県は北陸信越運輸局、福井県は中部運輸局に含まれる。



参考第7表 年、月（12区分）、施設所在地（47区分及び運輸局等）、従業員数(3区分)、宿泊目的割合(2区分)別定員稼働率  
並びに年、月（12区分）、施設所在地（47区分及び運輸局等）、従業員数(6区分)別定員稼働率（従業員数10人以上の施設）（続き）（%）

施設所在地(47区分 及び運輸局等)	従業員数(3区分)、宿泊目的割合(2区分)		従業員数(3区分)、宿泊目的割合(2区分)		従業員数(3区分)、宿泊目的割合(2区分)		宿泊施設タイプ(6区分)											
	1)	2)	1)	2)	1)	2)	1)	2)	3)	4)	5)	6)						
令和3年1月	15.8	10.1	23.7	18.4	10.2	24.9	16.1	10.3	24.8	11.2	9.8	16.1	8.3	9.9	24.4	13.9	7.0	6.8
01北海道	13.8	9.8	21.3	16.7	11.3	21.8	14.2	9.4	23.3	10.2	9.4	14.4	9.1	10.1	20.8	10.1	8.4	4.0
02青森県	21.9	13.3	28.2	23.7	14.8	29.0	22.2	12.2	28.2	12.9	12.9	12.3	10.9	14.2	30.8	17.7	5.7	-
03岩手県	04宮城県	10.3	31.9	22.9	10.1	29.5	19.4	34.0	37.6	10.7	34.0	10.7	8.4	12.9	37.5	29.1	14.4	11.0
05秋田県	17.6	8.1	25.9	21.3	5.7	26.3	19.4	9.6	28.1	7.8	7.8	8.1	8.2	6.6	28.5	13.9	15.6	4.5
06山形県	20.1	11.4	31.6	22.2	12.4	31.2	17.9	10.8	33.0	19.8	10.3	28.4	11.2	14.9	36.3	34.5	8.7	0.0
07福島県	15.5	7.0	27.7	16.6	8.7	26.1	15.7	6.7	29.9	10.6	2.4	27.4	7.9	6.1	31.7	24.2	0.3	32.6
08茨城県	17.9	8.6	31.4	22.4	6.9	32.1	24.9	9.6	34.8	8.8	8.8	10.7	8.9	10.2	35.0	40.6	5.1	14.1
09栃木県	23.1	6.6	33.3	24.3	3.0	33.4	22.9	7.9	36.8	17.1	14.4	18.4	5.1	18.2	34.5	18.7	1.3	16.0
10群馬県	13.5	7.7	29.1	15.2	7.0	32.9	14.8	8.9	26.6	6.8	6.6	23.4	7.5	7.6	29.5	20.9	8.5	4.5
11埼玉県	15.4	9.0	35.4	22.8	11.3	41.8	14.1	9.6	28.2	5.6	5.6	-	8.9	7.7	40.9	22.0	6.0	2.8
12千葉県	27.6	9.4	32.9	34.3	6.2	37.6	23.2	9.0	31.0	23.2	26.4	22.8	10.6	6.9	35.6	23.9	3.4	0.2
13東京都	15.9	11.3	25.1	20.0	9.5	30.8	18.1	13.3	27.2	13.0	11.0	18.8	7.4	12.2	24.2	25.2	6.2	5.5
14神奈川県	16.2	14.5	17.5	20.0	19.7	20.5	16.2	15.0	17.0	11.7	11.4	12.2	18.2	3.7	19.9	11.2	13.8	11.1
15新潟県	19.0	13.5	25.6	21.5	13.8	27.2	20.7	16.2	24.7	13.2	11.1	16.2	11.7	16.2	27.5	12.0	14.7	7.7
16富山県	16.7	9.1	30.6	21.2	7.4	34.4	13.3	8.0	27.2	15.2	12.8	23.7	8.1	11.5	33.8	23.0	8.1	7.6
17石川県	14.6	5.4	23.1	16.7	4.2	25.6	14.3	6.4	23.0	9.1	5.4	13.4	4.9	6.0	24.7	13.1	0.4	7.4
18福井県	12.1	7.9	22.9	16.6	9.4	25.6	10.4	7.9	19.8	6.6	5.9	13.2	6.8	6.4	20.4	11.6	3.1	3.3
19山梨県	15.6	7.1	32.9	17.3	4.7	32.1	17.3	8.3	33.5	6.9	6.9	-	6.1	14.6	36.0	17.4	0.9	-
20長野県	12.2	6.8	30.5	12.3	4.4	31.9	12.5	7.1	28.9	11.4	11.2	30.6	5.3	8.2	31.2	15.0	9.9	7.9
21岐阜県	13.0	9.1	26.9	12.6	7.1	26.7	13.3	10.0	27.9	13.5	12.2	24.5	7.4	11.0	29.6	24.4	2.2	3.9
22静岡県	15.2	8.1	36.0	19.1	8.9	36.5	14.7	7.6	35.0	7.7	7.7	-	6.7	9.3	35.2	17.9	6.5	4.7
23愛知県	16.8	11.2	28.7	20.5	12.3	28.4	17.1	11.6	32.5	10.8	9.8	17.7	10.9	10.5	32.6	19.7	6.6	6.6
24三重県	18.8	10.5	23.2	22.7	12.8	26.0	15.8	13.4	19.4	12.8	7.7	18.5	7.0	8.9	23.5	19.2	6.7	13.1
25滋賀県	19.7	11.1	37.8	26.5	13.0	38.7	21.5	13.0	37.5	8.4	7.8	25.2	9.6	9.5	40.3	19.7	13.4	5.7
26京都府	17.4	9.3	31.7	21.1	9.7	30.0	19.7	8.7	33.1	10.7	9.3	51.3	9.0	10.6	33.3	13.3	3.4	2.1
27大阪府	8.9	10.6	10.6	8.2	7.2	9.4	10.7	9.3	14.8	8.4	8.5	-	4.4	11.2	10.8	8.0	6.9	5.7
28兵庫県	13.6	12.0	15.4	15.6	15.0	16.4	14.0	11.9	16.0	10.4	9.0	12.6	7.5	8.6	15.8	12.2	10.9	1.6
29奈良県	17.7	12.4	25.2	17.8	9.5	25.5	14.7	11.2	26.4	16.4	15.2	21.1	11.3	11.6	29.6	20.8	2.3	8.9
30和歌山県	12.2	9.8	26.1	9.5	5.3	26.6	15.8	14.0	25.1	13.3	13.3	-	5.9	15.1	26.6	9.2	1.8	-
31鳥取県	15.2	10.7	32.2	18.2	8.5	38.8	14.7	12.9	21.6	11.5	10.4	35.2	9.4	11.9	34.4	35.7	8.1	15.0
32島根県	15.3	6.5	32.8	22.3	6.5	40.3	13.1	7.1	27.7	4.6	3.6	10.0	7.2	7.9	33.3	29.1	8.7	-
33岡山県	19.1	7.3	32.3	21.9	6.5	31.3	19.0	8.4	34.0	6.0	6.0	-	6.9	7.0	32.5	27.0	5.8	26.2
34広島県	22.5	8.9	30.9	25.6	10.1	31.1	21.2	8.8	31.6	11.3	4.5	23.6	7.3	7.8	33.1	21.6	7.4	0.0
35山口県	16.4	7.2	21.7	17.4	7.1	22.0	16.3	6.8	25.7	13.4	8.3	16.0	5.7	8.7	24.7	16.8	3.3	3.4
36徳島県	16.4	14.2	14.2	14.2	14.2	14.2	14.2	14.2	14.2	14.2	14.2	14.2	14.2	14.2	14.2	14.2	14.2	14.2
37香川県	15.2	5.7	26.1	15.2	2.4	24.8	18.5	8.5	29.9	9.5	5.8	20.0	7.1	5.5	26.4	24.5	2.1	0.4
38愛媛県	18.6	7.4	27.2	23.1	8.5	28.6	16.8	7.3	28.6	12.8	6.4	19.5	7.2	13.9	28.6	19.2	7.0	6.2
39高知県	15.3	6.1	25.7	19.4	6.0	25.6	11.3	6.7	29.2	8.9	5.5	21.8	5.3	5.4	27.4	15.5	2.9	-
40福岡県	16.3	11.3	19.4	18.6	12.4	20.6	14.9	11.8	17.9	12.8	8.6	17.5	9.1	6.5	19.9	14.9	4.7	7.8
41佐賀県	17.4	9.1	31.8	21.1	7.8	35.4	15.4	9.5	28.5	10.8	10.7	11.4	7.8	10.5	45.0	16.9	6.2	11.1
42長崎県	14.7	6.6	30.5	20.2	6.9	29.5	15.1	6.7	32.5	6.2	6.1	12.5	5.1	6.5	33.0	17.7	13.0	3.8
43熊本県	16.2	7.2	27.0	18.7	9.4	26.1	16.3	8.3	27.6	9.6	6.6	18.3	7.9	5.3	29.8	18.2	6.0	0.9
44大分県	15.9	8.9	26.9	19.8	10.9	26.2	14.8	8.3	27.6	9.0	7.7	38.4	10.1	6.0	28.4	20.6	3.3	9.1
45宮崎県	15.4	7.8	23.4	16.8	4.9	22.5	17.6	9.9	25.8	8.3	8.7	2.6	9.0	7.2	24.4	16.3	2.5	0.0
46鹿児島県	19.9	10.0	29.7	22.6	10.5	27.6	20.8	9.8	33.0	11.4	9.9	27.9	9.8	10.1	32.9	17.1	2.7	3.8
47沖縄県	12.5	10.7	22.8	15.1	11.2	22.5	13.1	11.1	23.5	10.1	10.1	-	11.9	9.4	20.1	11.7	13.5	1.6
運輸局等(再掲) <sup>3)</sup>																		
北海道運輸局	13.8	9.8	21.3	16.7	11.3	21.8	14.2	9.4	23.3	10.2	9.4	14.4	9.1	10.1	20.8	10.1	8.4	4.0
東北運輸局	18.4	9.2	29.1	21.4	9.1	29.1	18.8	9.8	30.9	9.9	8.4	18.0	9.6	9.1	32.4	23.7	9.1	17.0
関東運輸局	16.7	11.6	22.7	20.2	12.3	25.7	17.2	12.0	23.1	12.0	10.7	15.1	23.1	11.0	24.3	13.0	10.7	7.7
北陸信越運輸局	13.8	8.6	26.5	15.6	7.4	28.4	12.7	8.7	25.0	12.2	10.6	20.5	7.3	10.7	27.2	16.3	3.2	4.4
中部運輸局	17.6	10.3	27.7	21.6	11.3	28.9	17.2	10.8	28.0	10.4	8.6	18.5	8.9	10.1	29.4	19.2	6.3	7.2
近畿運輸局	13.1	10.4	17.3	13.2	10.0	16.8	14.3	11.0	19.0	11.4	10.4	15.0	8.1	10.5	16.9	12.1	6.1	6.8
中国運輸局	19.2	8.8	28.0	21.9	8.5	28.6	18.4	9.0	30.6	12.1	8.7	17.1	38.0	17.1	30.8	19.9	4.1	3.7
四国運輸局	16.4	6.9	26.7	18.2	4.7	26.7	17.0	7.9	29.2	11.3	8.0	20.0	6.5	8.3	27.8	20.4	3.2	4.0
九州運輸局	16.5	8.8	24.5	19.4	9.7	24.4	16.2	8.8	25.9	10.0	8.0	18.1	8.3	6.9	25.8	16.3	5.0	5.3
沖縄総合事務局	12.5	10.7	22.8	15.1	11.2	22.5	13.1	11.1	23.5	10.1	10.1	-	11.9	9.4	20.1	11.7	13.5	1.6

1) 宿泊目的割合不詳を含む。  
2) 宿泊施設タイプ不詳を含む。  
3) 長野県は北陸信越運輸局、福井県は中部運輸局に含まれる。



参考第7表 年、月(12区分)、施設所在地(47区分及び運輸局等)、従業員数(3区分)、宿泊目的割合(2区分)別定員稼働率  
並びに年、月(12区分)、施設所在地(47区分及び運輸局等)、宿泊施設タイプ(6区分)別定員稼働率(従業員数10人以上の施設)(続き)(%)

施設所在地(47区分 及び運輸局等)	定員稼働率 1)、2)	従業員数(3区分)、宿泊目的割合(2区分)						宿泊施設タイプ(6区分)									
		10～29人		30～99人		100人以上		旅館	リゾート ホテル	ビジネス ホテル	シティ ホテル	簡易宿所	会社・団体 の宿泊所				
		1)	観光目的の 宿泊者が 50%以上	1)	観光目的の 宿泊者が 50%以上	1)	観光目的の 宿泊者が 50%未満										
令和3年3月	25.7	34.4	27.5	17.6	35.4	26.7	20.7	36.0	21.4	20.1	26.0	17.1	20.1	35.7	23.6	12.0	11.0
01北海道	21.6	17.2	24.5	18.8	29.7	22.7	17.9	31.9	17.3	15.8	25.2	14.2	14.4	31.4	19.2	12.2	4.2
02青森県	27.7	15.9	37.4	31.2	18.8	39.4	27.4	13.7	15.0	15.2	15.2	13.6	8.7	41.2	23.9	6.5	-
03岩手県	27.2	16.9	42.2	30.2	13.7	38.9	42.0	18.9	15.3	18.8	19.0	14.4	14.4	49.3	43.2	15.8	10.6
04宮城県	26.6	13.9	38.2	31.0	8.1	38.3	28.9	15.9	41.1	15.3	14.8	13.9	9.7	42.1	25.0	17.2	11.2
05秋田県	23.1	9.1	41.7	25.9	10.0	40.3	19.6	8.4	44.7	25.3	40.3	9.6	13.3	48.8	42.7	3.7	0.0
06山形県	23.4	13.2	38.8	24.4	13.4	38.8	24.3	15.2	38.4	17.2	7.4	15.2	12.0	42.3	33.6	1.2	45.2
07福島県	26.9	14.2	44.7	31.9	9.1	45.6	25.5	18.1	48.3	18.1	21.0	13.8	56.1	31.1	13.5	3.1	13.5
08茨城県	33.6	14.1	44.8	31.9	41.4	36.2	17.7	53.1	29.3	25.5	31.2	11.4	36.5	46.0	27.7	4.8	35.9
09栃木県	25.7	19.1	42.0	25.2	14.1	45.5	26.5	19.6	39.4	24.6	40.8	16.6	23.1	41.9	30.6	27.7	10.2
10群馬県	27.7	21.6	45.0	34.3	19.6	58.0	25.1	22.9	31.3	21.4	21.4	21.6	20.3	50.5	37.6	8.5	1.0
11埼玉県	34.5	18.5	39.5	39.9	10.6	43.2	30.7	18.8	37.7	32.7	38.7	19.0	22.1	41.1	33.4	5.3	0.7
12千葉県	20.6	16.6	28.3	37.2	15.1	37.2	23.3	19.0	30.9	16.8	16.1	14.5	18.3	26.8	24.4	10.6	13.2
13東京都	23.7	21.7	25.6	27.2	25.5	28.4	25.0	24.2	25.6	18.5	18.1	20.2	7.2	28.9	18.0	16.8	16.7
14神奈川県	28.4	24.5	33.1	31.4	23.5	37.0	30.1	30.4	29.8	22.4	21.0	28.3	22.5	31.3	36.1	20.4	16.7
15新潟県	26.3	17.1	45.3	29.6	11.1	47.5	22.8	16.2	39.3	27.1	22.8	16.4	20.6	46.2	38.5	12.6	12.8
16富山県	26.7	15.3	36.5	27.2	10.5	39.9	26.6	16.3	35.7	25.6	25.1	16.8	13.2	37.8	26.3	3.4	13.0
17石川県	24.4	20.5	29.3	22.6	22.6	38.7	22.8	21.4	46.3	22.4	15.7	17.0	15.9	35.3	25.2	8.8	3.7
18福井県	28.6	19.1	46.5	27.9	11.5	46.8	31.1	21.4	46.3	22.4	22.4	18.2	27.0	50.5	30.2	6.2	-
19山梨県	22.0	16.6	40.9	19.9	10.6	45.9	22.5	18.0	36.0	26.2	26.2	12.4	20.3	42.5	26.4	21.7	15.1
20長野県	21.7	17.0	39.1	18.9	12.2	37.0	23.9	19.2	44.3	24.4	23.4	15.8	19.4	42.7	35.6	3.1	6.0
21岐阜県	24.8	17.1	27.5	15.4	45.8	25.4	18.2	47.2	18.0	18.2	14.1	17.4	16.8	45.2	28.1	9.5	8.1
22静岡県	28.2	22.4	39.9	30.0	19.8	39.2	29.7	24.2	44.6	22.8	22.0	28.2	23.3	23.0	44.0	31.9	12.8
23愛知県	29.3	20.1	34.0	32.7	20.8	36.1	24.2	21.0	31.9	22.9	28.6	14.4	17.9	28.6	32.0	21.4	23.0
24三重県	32.6	24.7	47.9	36.2	18.0	50.7	35.0	29.3	45.2	24.2	23.8	22.3	25.9	51.1	34.1	2.9	4.9
25滋賀県	27.3	20.2	40.7	30.6	19.4	39.5	29.3	22.0	41.3	20.8	19.4	18.6	18.6	43.3	25.5	10.8	4.1
26京都府	19.8	21.0	17.4	18.0	20.4	15.3	23.1	22.0	27.7	20.4	20.7	9.8	20.3	22.8	20.1	18.8	16.6
27大阪府	23.9	20.7	27.0	24.0	20.2	27.0	23.9	20.4	27.0	23.7	21.5	13.2	27.3	25.5	21.7	18.5	4.6
28兵庫県	29.6	24.0	37.8	28.2	16.1	39.5	23.7	37.9	30.2	29.4	33.1	25.5	23.9	43.3	32.3	6.3	11.1
29奈良県	20.2	17.7	16.3	16.3	10.3	35.5	24.1	23.2	53.6	24.2	24.2	10.0	31.1	38.6	17.2	5.9	-
30和歌山県	28.1	24.2	45.9	30.8	20.9	55.5	29.3	22.7	30.1	22.7	21.5	49.7	20.0	28.4	46.3	52.3	15.4
31鳥取県	28.3	17.2	29.8	9.7	53.6	11.1	22.7	51.2	12.9	11.1	26.6	26.4	18.4	48.5	50.1	9.8	-
32島根県	38.3	26.6	51.1	38.0	18.6	49.1	39.7	29.6	54.9	33.2	33.2	26.4	45.1	51.1	41.7	6.9	32.1
33岡山県	35.0	17.8	45.7	37.0	22.3	42.9	34.2	14.3	50.3	27.9	18.9	13.6	19.6	48.5	37.4	13.0	3.8
34広島県	29.9	17.4	37.5	30.7	17.0	36.7	26.9	15.7	39.0	32.8	23.1	38.2	20.7	41.1	37.2	6.7	6.0
35山口県	31.6	19.9	45.2	34.9	15.9	45.5	32.3	22.6	49.0	20.7	19.3	16.4	23.9	50.1	29.9	5.2	2.9
36徳島県	30.5	20.3	47.5	27.5	12.5	49.0	37.2	27.3	45.4	28.4	28.4	20.6	24.2	49.8	37.5	5.0	8.1
37香川県	27.1	15.9	40.2	23.3	7.9	34.5	34.2	20.8	49.2	23.3	18.5	19.0	17.2	39.3	41.5	5.5	1.6
38愛媛県	33.5	20.4	36.7	19.9	43.0	33.5	33.5	20.2	48.8	26.8	21.3	20.8	27.5	46.3	32.2	10.0	13.0
39高知県	28.9	18.5	38.8	31.3	18.0	36.2	28.1	19.4	50.2	22.7	17.6	42.4	16.3	18.0	43.4	29.6	9.2
40福岡県	28.4	23.0	31.2	30.9	23.1	33.0	26.5	25.0	27.7	25.1	19.5	30.6	18.0	14.1	33.0	29.3	8.5
41佐賀県	27.5	17.2	46.1	30.0	14.1	49.2	28.4	19.7	46.5	17.6	14.7	15.4	20.3	55.7	25.8	24.0	16.2
42長崎県	29.1	20.4	45.9	32.8	16.8	43.3	29.6	20.4	50.6	22.6	22.5	25.4	16.7	21.4	51.5	31.8	4.0
43熊本県	29.2	15.7	41.6	30.6	19.5	38.7	26.0	13.5	44.5	22.7	15.8	43.2	16.9	44.1	39.2	14.0	4.3
44大分県	27.2	22.9	38.9	30.8	21.5	37.0	38.5	22.6	41.7	26.8	24.8	23.2	21.5	40.3	36.5	13.4	9.8
45宮崎県	29.6	18.7	41.7	28.9	6.9	38.8	33.4	21.2	48.8	23.9	25.1	3.2	13.3	20.8	22.5	7.9	0.4
46鹿児島県	33.3	21.3	45.8	35.2	15.1	43.3	35.5	22.9	49.4	24.0	41.5	20.9	20.7	48.7	35.3	5.6	13.2
47沖縄県	22.8	21.9	20.3	25.4	25.4	23.4	23.4	35.7	23.1	23.1	-	28.6	20.7	28.8	23.2	18.4	3.1
運輸局等(再掲)3)																	
北海道運輸局	21.6	17.2	29.9	24.5	18.8	29.7	22.7	17.9	31.9	17.3	15.8	14.2	14.4	31.4	19.2	12.2	4.2
東北運輸局	26.2	14.1	40.6	29.6	11.6	40.8	26.3	15.1	42.2	17.4	15.2	14.3	13.7	45.4	34.8	8.7	22.9
関東運輸局	24.9	20.1	30.6	28.2	19.1	34.5	26.4	22.2	34.0	19.4	18.9	20.9	17.2	20.8	19.6	15.3	14.2
北陸信越運輸局	23.9	17.7	39.2	24.1	13.9	40.8	23.6	18.8	38.6	23.9	22.1	16.3	19.2	40.6	29.8	5.9	7.0
中部運輸局	28.7	21.3	38.7	31.2	18.4	39.6	29.5	23.4	40.1	22.5	21.1	20.3	22.7	40.6	31.7	11.0	9.7
近畿運輸局	23.9	21.4	27.9	22.6	19.2	26.2	25.5	22.5	30.2	24.1	22.9	17.4	25.4	27.8	22.6	15.6	10.5
四国運輸局	32.2	19.4	42.2	33.6	17.0	42.0	32.1	20.5	47.4	27.5	21.2	18.6	20.9	46.1	38.0	7.5	6.2
九州運輸局	29.9	18.4	41.8	29.5	13.3	39.4	33.3	21.1	48.5	24.9	20.9	19.3	19.5	44.0	35.4	6.7	9.2
沖縄総合事務局	29.1	20.3	38.0	31.4	18.4	37.6	29.0	20.7	40.1	24.0	21.6	18.3	18.7	40.4	31.4	9.8	9.7
	22.8	21.9	28.6	21.9	20.3	25.4	23.4	21.4	35.7	23.1	23.1	28.6	20.7	28.8	23.2	18.4	3.1

1) 宿泊目的割合不詳を含む。  
2) 宿泊施設タイプ不詳を含む。  
3) 長野県は北陸信越運輸局、福井県は中部運輸局に含まれる。





参考第7表 年、月(12区分)、施設所在地(47区分及び運輸局等)、従業員数(3区分)、宿泊目的割合(2区分)別定員稼働率  
並びに年、月(12区分)、施設所在地(47区分及び運輸局等)、従業員数(3区分)別定員稼働率(従業員数10人以上の施設) (続き) (%)

施設所在地(47区分及び運輸局等)	従業員数(3区分)、宿泊目的割合(2区分)																	
	10~29人			30~99人			100人以上											
	1)	観光目的の 宿泊者が 50%未満	観光目的の 宿泊者が 50%以上	1)	観光目的の 宿泊者が 50%未満	観光目的の 宿泊者が 50%以上	1)	観光目的の 宿泊者が 50%未満	観光目的の 宿泊者が 50%以上	観光目的の 宿泊者が 50%未満	観光目的の 宿泊者が 50%以上							
令和3年6月	19.3	12.6	28.4	21.8	11.8	29.6	19.7	13.3	29.5	14.6	12.6	21.1	9.7	12.3	29.1	19.0	9.2	8.4
01北海道	15.8	10.2	25.9	19.9	13.0	26.4	16.8	10.2	29.3	9.6	8.5	15.1	8.9	7.0	25.6	14.3	6.6	4.4
02青森県	26.0	13.1	35.9	31.1	15.6	39.8	24.1	11.0	33.1	13.5	13.2	15.2	9.3	10.7	39.3	23.8	7.6	-
03岩手県	24.7	14.2	40.3	29.3	11.5	44.2	26.0	17.8	38.6	11.7	26.0	18.4	15.3	11.8	46.5	42.7	13.5	11.4
04宮城県	23.7	11.1	34.7	28.7	8.4	33.8	25.6	12.7	38.6	12.5	10.5	22.3	11.3	7.5	37.7	23.9	25.5	11.3
05秋田県	25.6	14.5	43.5	26.9	13.6	41.5	23.2	14.9	46.7	32.8	18.2	45.8	16.3	15.6	48.6	54.2	3.9	18.9
06山形県	21.3	10.0	38.2	21.7	9.2	38.8	22.5	12.1	38.1	16.6	7.2	36.0	10.5	12.9	42.5	36.6	5.4	23.3
07福島県	19.3	10.9	31.9	21.8	6.7	31.0	20.2	12.3	38.9	13.0	12.8	14.7	8.3	15.3	37.9	37.3	10.5	8.3
08茨城県	27.3	9.1	38.5	26.8	4.1	35.8	28.3	11.0	44.8	24.0	16.5	27.7	6.4	24.7	39.6	25.4	8.4	21.8
09栃木県	21.2	14.4	37.4	21.2	11.8	38.1	23.2	15.5	36.9	16.0	15.8	32.1	13.3	16.3	37.2	31.6	15.0	5.7
10群馬県	19.0	11.8	38.0	26.4	11.0	50.3	16.6	12.8	26.0	10.6	10.6	-	-	11.5	44.5	28.0	3.3	2.4
11埼玉県	30.1	19.2	34.0	37.5	28.1	40.0	25.7	14.7	31.4	25.1	23.2	25.2	14.7	13.3	36.8	27.5	19.6	7.9
12千葉県	19.4	15.6	27.7	25.2	15.8	36.7	21.2	16.7	29.9	16.1	15.0	19.1	11.7	17.1	25.7	24.0	15.1	8.8
13東京都	23.1	22.3	24.2	25.9	25.2	27.4	24.4	27.5	22.3	19.0	18.0	20.4	23.3	11.8	26.7	19.4	17.7	17.1
14神奈川県	26.6	20.0	34.3	29.7	19.6	36.2	27.8	22.8	32.1	21.1	18.3	34.4	16.2	24.4	37.2	20.3	18.3	9.1
15新潟県	21.1	8.8	42.7	28.1	7.6	45.7	19.1	10.7	40.0	13.6	6.6	37.2	10.4	5.6	46.4	32.1	21.0	12.4
16富山県	19.3	9.1	29.3	20.9	5.4	33.4	18.9	11.4	27.2	15.3	12.5	19.1	9.4	6.5	30.1	22.8	3.2	5.6
17石川県	12.7	8.8	23.3	18.0	11.7	25.4	10.2	8.1	20.5	7.2	6.4	15.2	6.0	6.7	22.0	14.7	4.6	2.6
18福井県	20.0	8.3	41.5	24.9	5.6	43.9	20.4	9.5	39.4	8.3	8.3	-	-	8.2	46.3	21.4	0.4	-
19山梨県	17.6	11.6	41.4	18.3	9.4	39.8	18.2	12.8	43.7	13.7	13.3	53.0	9.4	13.4	42.3	22.3	15.3	14.5
20長野県	16.0	10.6	34.7	14.0	6.9	34.5	18.9	14.2	35.9	15.2	12.9	31.3	9.0	11.8	37.9	35.1	8.7	4.7
21岐阜県	15.9	7.7	38.1	20.2	8.0	38.8	15.7	7.4	40.6	7.6	6.3	6.3	8.1	5.8	39.2	15.4	5.4	5.6
22静岡県	21.1	13.5	35.4	25.9	13.5	37.0	20.6	14.3	36.3	14.5	12.1	25.3	13.5	13.3	38.8	28.4	10.0	9.1
23愛知県	23.6	13.0	29.2	28.9	16.7	32.5	19.7	12.4	24.7	16.0	9.6	23.6	7.0	10.3	29.7	26.4	7.7	9.5
24三重県	21.3	13.4	39.8	27.2	12.7	40.9	22.5	14.3	38.9	13.4	12.9	30.1	10.8	13.4	41.8	30.4	7.4	2.9
25滋賀県	20.0	11.4	36.9	25.8	11.7	37.8	20.2	10.8	34.5	12.7	11.7	48.3	8.1	14.6	38.0	17.4	5.9	2.5
26京都府	10.8	10.8	10.1	10.5	10.5	9.6	12.1	14.8	10.9	10.9	10.9	-	-	5.1	11.0	12.8	11.0	4.1
27大阪府	15.0	12.6	17.4	15.7	13.4	17.5	15.8	13.1	18.0	13.2	11.3	16.2	11.3	12.9	17.1	14.2	1.4	3.8
28兵庫県	19.2	11.7	29.4	20.4	7.2	31.4	20.3	11.1	30.5	17.0	15.1	22.8	9.1	12.9	33.7	22.6	3.7	10.6
29奈良県	11.5	10.1	18.9	8.9	4.9	21.4	13.8	14.2	10.8	15.2	15.2	-	5.7	18.6	20.8	13.0	2.0	-
30和歌山県	17.6	12.5	38.3	21.3	9.7	45.2	16.4	14.6	24.1	14.2	12.9	45.1	9.9	15.3	40.2	45.5	11.1	10.4
31鳥取県	19.5	9.3	41.7	26.0	8.5	47.4	17.8	10.5	38.3	7.1	5.3	17.3	10.5	13.6	39.7	37.5	8.2	-
32島根県	28.1	14.2	42.8	29.3	8.5	40.0	29.9	17.8	48.0	14.3	14.3	-	-	14.3	44.5	43.4	26.6	7.8
33岡山県	24.6	8.8	33.0	30.0	9.8	36.0	21.5	9.1	30.3	9.8	4.4	19.1	8.4	6.7	35.5	22.2	8.3	0.4
34広島県	17.9	7.3	23.7	18.0	8.3	21.9	19.3	6.5	30.3	14.8	6.4	19.7	5.2	6.6	26.5	20.2	2.7	6.7
35山口県	25.0	12.6	40.3	29.3	11.5	41.0	25.8	14.8	43.2	12.1	9.5	21.5	18.1	19.5	44.0	21.7	2.6	4.7
36徳島県	19.9	10.0	33.9	20.3	6.5	35.4	21.9	8.2	31.9	16.0	16.0	-	8.1	13.4	34.1	25.1	4.3	7.5
37香川県	15.9	5.7	29.5	16.8	2.2	27.8	19.7	9.2	35.3	9.2	4.9	22.2	4.9	7.3	30.2	26.9	1.2	0.0
38愛媛県	22.4	8.0	32.8	28.7	11.3	33.9	21.0	7.3	37.9	11.7	6.5	17.9	7.2	13.5	35.9	21.1	7.0	5.4
39高知県	16.7	7.9	26.7	19.4	7.9	24.9	14.9	8.3	40.6	10.8	7.3	24.3	6.1	7.5	29.8	17.1	7.2	-
40福岡県	18.6	12.0	21.7	20.9	11.8	23.2	16.5	13.0	19.8	15.7	9.9	19.3	7.6	8.3	22.1	19.1	4.7	5.1
41佐賀県	18.0	8.5	31.0	19.2	7.2	29.0	19.7	9.0	38.1	9.8	9.9	9.4	7.4	11.5	39.9	18.3	5.8	12.2
42長崎県	17.6	9.2	31.4	22.2	9.1	31.1	17.8	7.7	32.3	10.8	10.8	9.6	7.1	9.1	36.1	19.0	9.0	1.6
43熊本県	18.0	7.8	31.8	22.1	10.1	32.0	17.3	7.1	32.9	10.4	6.0	25.6	8.3	5.4	33.9	26.0	7.8	6.8
44大分県	17.3	10.0	29.6	19.3	10.1	26.5	16.3	8.0	33.9	15.1	12.5	42.5	8.4	10.6	30.0	30.5	6.1	3.2
45宮崎県	22.6	13.9	33.8	24.4	8.8	33.5	23.4	15.1	36.5	16.8	17.9	0.0	9.2	12.7	34.3	16.6	11.5	0.0
46鹿児島県	20.7	9.7	30.9	23.7	8.9	29.2	21.3	10.3	33.2	11.4	9.2	33.2	7.7	11.2	33.2	20.1	5.2	4.7
47沖縄県	12.6	12.0	16.7	12.9	10.8	17.2	13.0	12.2	18.0	12.2	12.4	4.8	3.1	11.6	16.1	12.3	9.8	0.0
運輸局等(再掲) <sup>3)</sup>																		
北海道運輸局	15.8	10.2	25.9	19.9	13.0	26.4	16.8	10.2	29.3	9.6	8.5	15.1	8.9	7.0	25.6	14.3	6.6	4.4
東北運輸局	22.8	12.0	36.1	25.8	10.0	35.5	23.7	13.8	38.7	13.7	11.0	27.0	11.3	12.5	40.4	33.4	13.1	14.2
関東運輸局	22.7	17.5	28.8	26.0	17.2	32.3	19.0	28.6	18.0	16.5	21.4	29.7	12.2	17.0	30.6	20.3	16.4	10.9
北陸信越運輸局	16.8	9.7	34.0	18.5	7.8	35.5	16.7	11.5	32.8	12.9	9.4	29.7	8.2	9.6	34.4	23.2	8.9	5.7
中部運輸局	21.3	12.2	33.5	26.5	12.6	35.6	20.1	12.7	32.7	13.6	11.0	23.9	10.6	12.1	35.3	26.0	7.7	8.4
近畿運輸局	14.7	11.6	19.4	14.7	10.6	18.8	15.7	12.2	20.7	13.6	12.2	18.2	7.5	12.9	18.8	14.5	6.0	8.1
中国運輸局	22.0	10.1	31.7	24.3	31.5	22.2	11.3	35.3	12.7	8.4	19.7	34.3	9.9	9.7	34.3	23.1	3.9	5.0
四国運輸局	18.6	7.5	30.7	21.3	6.2	30.0	19.6	8.3	36.1	11.1	7.9	20.5	6.4	8.9	32.7	22.8	3.8	5.8
九州運輸局	18.8	10.1	27.2	21.5	9.9	27.1	18.2	9.7	29.0	13.4	10.8	21.1	7.9	9.3	28.6	20.3	6.8	4.7
沖縄総合事務局	12.6	12.0	16.7	12.9	10.8	17.2	13.0	12.2	18.0	12.2	12.4	4.8	3.1	11.6	16.1	12.3	9.8	0.0

1) 宿泊目的割合不詳を含む。  
2) 宿泊施設タイプ不詳を含む。  
3) 長野県は北陸信越運輸局、福井県は中部運輸局に含まれる。









参考第7表 年、月(12区分)、施設所在地(47区分及び運輸局等)、従業者数(3区分)、宿泊目的割合(2区分)別定員稼働率  
並びに年、月(12区分)、施設所在地(47区分及び運輸局等)、宿泊施設タイプ(6区分)別定員稼働率(従業者数10人以上の施設)(%)

施設所在地(47区分及び運輸局等)	従業者数(3区分)、宿泊目的割合(2区分)													宿泊施設タイプ(6区分)					
	10～29人			30～99人			100人以上			旅館	リゾートホテル	ビジネスホテル	シティホテル	簡易宿所	会社・団体の宿泊所				
	1)	観光目的の宿泊者が50%未満	観光目的の宿泊者が50%以上	1)	観光目的の宿泊者が50%未満	観光目的の宿泊者が50%以上	1)	観光目的の宿泊者が50%未満	観光目的の宿泊者が50%以上										
令和3年11月	36.5	31.6	43.1	35.6	26.0	43.0	38.2	33.7	45.0	35.4	34.5	38.4	29.4	32.3	44.5	37.3	18.3	15.9	
01北海道	29.7	24.6	39.4	33.3	27.4	38.4	30.3	23.8	43.0	25.2	28.7	33.5	22.7	12.0	41.8	35.3	14.3	19.8	
02青森県	42.0	28.3	52.0	44.1	28.9	52.0	42.6	27.9	52.5	30.4	23.2	43.9	25.9	21.6	54.8	45.1	10.3	-	
03岩手県	36.2	27.6	49.8	37.9	19.0	46.9	40.2	34.1	43.1	21.2	18.0	53.2	27.7	18.0	56.3	56.0	21.3	23.9	
04宮城県	39.7	30.7	48.3	40.9	21.8	47.1	41.5	31.3	51.4	35.0	34.6	38.5	32.7	28.5	51.1	39.4	25.4	17.5	
05秋田県	33.8	21.6	52.5	31.5	15.7	47.3	34.2	24.6	58.1	49.8	34.1	82.0	23.0	21.2	59.5	59.6	7.6	9.2	
06山形県	32.0	22.6	47.9	28.1	17.8	44.5	37.1	27.8	52.8	31.6	24.2	46.9	25.2	18.3	53.3	48.1	1.2	30.2	
07福島県	35.3	29.4	44.6	32.9	20.0	52.0	42.1	38.6	53.0	38.0	38.9	52.4	25.6	30.4	52.4	57.0	10.5	19.5	
08茨城県	39.8	23.2	48.3	35.5	9.6	45.8	44.0	30.8	52.8	42.6	43.8	41.9	20.6	54.0	48.1	46.9	18.6	56.7	
09栃木県	41.9	39.2	48.5	42.1	36.4	51.1	41.1	38.4	46.4	43.8	43.8	49.7	36.9	44.2	47.6	49.7	26.9	31.9	
10群馬県	37.0	33.2	48.0	33.2	27.8	46.9	33.7	36.2	51.5	35.5	35.5	-	36.2	24.9	54.2	40.8	14.5	8.6	
11埼玉県	40.7	29.8	44.1	42.9	29.8	45.5	38.0	28.1	43.1	43.1	43.2	41.5	35.6	24.2	44.8	42.4	17.3	9.6	
12千葉県	36.1	36.7	35.0	35.4	29.7	41.1	33.4	31.1	37.3	37.7	41.1	28.2	24.9	43.3	33.4	33.6	21.8	16.6	
13東京都	35.1	33.0	36.6	38.0	34.0	39.4	35.6	36.8	34.7	31.6	30.6	33.0	30.9	25.4	39.3	30.3	32.7	18.3	
14神奈川県	41.8	38.6	45.3	42.8	35.0	47.8	42.1	40.3	43.7	40.0	39.9	40.1	31.5	47.3	48.7	37.3	22.0	21.0	
15新潟県	33.6	21.7	54.7	37.5	16.9	57.0	34.1	18.2	53.5	26.3	18.4	53.5	26.8	13.6	59.4	50.2	14.4	21.8	
16富山県	39.5	28.7	50.3	37.7	17.2	53.2	40.4	34.8	47.1	42.9	39.1	47.9	30.7	28.4	50.9	48.1	5.5	16.2	
17石川県	36.9	34.7	43.6	38.8	34.8	43.9	34.2	33.4	39.8	39.9	38.0	57.4	30.2	29.3	45.8	50.1	9.6	8.9	
18福井県	39.4	28.4	59.7	38.9	21.1	60.5	39.8	27.1	59.1	39.0	39.0	-	29.5	31.0	62.8	40.6	7.7	-	
19山梨県	34.0	30.5	47.1	30.9	20.3	54.6	38.1	35.6	34.4	38.6	38.1	87.2	26.5	38.4	46.0	53.9	25.1	37.6	
20長野県	28.2	22.0	51.4	22.1	13.1	48.1	36.3	31.2	58.4	29.4	26.6	49.7	23.4	21.3	53.4	58.1	13.1	10.0	
21岐阜県	36.5	30.2	55.3	36.9	22.4	59.3	37.1	34.0	47.4	34.6	34.6	-	30.7	34.8	51.9	45.3	10.7	13.4	
22静岡県	35.6	29.7	47.0	36.7	24.6	46.8	37.9	32.9	51.5	29.6	28.8	33.6	31.7	29.0	53.2	38.4	16.4	11.8	
23愛知県	37.0	28.6	41.7	40.8	30.9	44.2	34.6	30.7	37.1	30.0	23.7	41.2	23.8	29.5	42.0	40.5	17.4	10.4	
24三重県	43.4	39.1	52.4	41.0	25.2	52.6	46.6	43.8	52.4	41.3	41.0	48.8	35.8	41.5	56.3	52.7	8.2	5.7	
25滋賀県	38.6	32.9	48.5	35.7	25.3	44.1	42.8	32.8	54.5	38.9	37.7	82.7	25.8	39.4	51.4	43.1	19.8	14.3	
26京都府	36.6	40.8	27.1	29.0	34.9	21.3	46.3	46.1	48.0	45.1	45.1	-	35.4	33.3	36.0	44.2	25.5	35.5	
27大阪府	32.7	31.7	33.6	29.3	26.3	31.3	32.3	38.1	33.7	38.1	38.1	38.1	20.8	47.8	38.2	30.5	27.1	12.0	
28兵庫県	38.9	34.6	45.4	34.0	21.1	45.2	40.5	36.8	44.3	42.6	41.3	49.2	35.5	37.7	47.6	48.4	8.8	16.1	
29奈良県	28.6	30.5	18.3	25.7	26.6	22.1	24.2	26.7	11.3	47.2	47.2	-	25.0	49.1	24.1	42.3	9.4	-	
30和歌山県	37.5	33.7	53.0	33.7	23.0	58.8	42.7	42.9	41.7	36.0	34.5	70.7	29.6	39.4	54.0	68.6	24.2	27.1	
31鳥取県	37.7	27.3	64.6	36.2	11.2	44.3	47.8	41.0	59.9	40.7	38.9	57.6	37.4	34.7	54.1	71.4	10.8	-	
32島根県	49.6	38.0	61.6	47.1	27.2	58.1	53.1	42.8	61.1	46.1	46.1	-	35.6	49.3	62.6	62.6	17.8	23.5	
33岡山県	44.2	29.7	52.2	42.8	25.5	49.0	44.5	31.7	55.0	52.1	34.9	65.0	26.3	30.8	53.0	51.4	30.9	7.0	
34広島県	43.2	35.1	48.1	37.2	26.2	42.6	49.9	40.1	57.6	49.4	49.0	49.7	35.0	48.4	50.9	48.5	12.4	10.8	
35山口県	45.2	36.6	55.7	44.3	26.4	54.6	47.8	41.0	67.5	41.0	34.9	61.2	24.7	24.1	55.2	52.4	15.4	-	
36徳島県	37.5	30.1	48.0	33.2	16.8	49.4	41.2	36.0	45.6	38.9	28.3	48.0	33.8	28.3	43.7	45.1	14.2	13.9	
37香川県	37.1	29.0	47.9	27.8	11.4	41.8	45.7	38.9	54.8	39.6	35.4	52.4	30.2	35.6	47.1	52.8	4.1	2.7	
38愛媛県	45.0	32.4	54.2	45.9	29.9	51.4	44.9	31.7	60.3	43.1	36.6	49.9	32.8	33.9	56.4	50.3	11.9	16.3	
39高知県	39.2	28.3	50.7	38.9	23.2	46.3	38.7	28.1	67.5	41.0	34.9	61.2	24.7	24.1	55.2	52.4	15.4	-	
40福岡県	40.2	33.6	43.8	37.7	26.9	41.3	44.4	41.6	46.6	38.9	28.3	48.0	33.8	28.3	43.7	45.1	14.2	13.9	
41佐賀県	38.9	30.4	51.1	37.6	29.5	44.1	42.9	29.1	70.7	33.1	34.4	24.9	30.1	33.1	57.0	54.4	19.1	8.8	
42長崎県	46.3	40.4	57.7	43.5	27.5	55.8	49.1	42.8	61.1	45.5	45.8	20.7	28.3	46.1	61.0	54.4	24.0	10.1	
43熊本県	38.7	30.6	49.2	38.7	29.6	45.4	39.6	32.5	51.2	26.6	26.6	61.1	30.5	27.8	51.7	57.1	16.7	5.1	
44大分県	42.8	38.3	49.2	40.7	34.7	44.4	43.3	36.1	58.3	46.3	44.5	65.4	35.1	40.8	50.1	53.4	20.0	17.4	
45宮崎県	47.3	39.7	59.1	44.2	23.6	57.9	51.5	52.8	63.0	45.3	46.3	37.1	34.0	39.0	59.6	51.6	20.0	2.6	
46鹿児島県	44.2	38.3	50.2	42.4	24.2	49.5	44.5	38.3	50.4	48.0	47.0	69.4	35.8	33.4	56.0	51.6	12.6	11.9	
47沖縄県	29.7	28.6	36.9	28.6	24.7	38.9	29.2	27.9	36.3	31.0	31.3	18.3	27.2	28.1	36.2	27.5	17.0	18.3	
運輸局等(再掲) <sup>3)</sup>																			
北海道運輸局	29.7	24.6	39.4	33.3	27.4	38.4	30.3	23.8	43.0	25.2	23.7	33.5	22.7	12.0	41.8	35.3	14.3	19.8	
東北運輸局	36.7	27.5	46.5	35.7	19.8	46.1	38.9	29.6	52.8	33.8	32.2	43.5	27.0	28.7	53.6	48.7	14.3	22.5	
関東運輸局	37.1	34.7	39.8	38.5	30.4	43.5	37.3	35.9	38.7	35.4	36.4	33.0	31.1	41.3	41.7	32.2	26.7	19.9	
北陸信越運輸局	32.5	25.2	50.7	30.2	17.9	50.4	35.6	31.0	50.7	31.5	27.2	52.0	26.6	19.9	52.3	51.6	11.5	11.5	
中部運輸局	37.4	30.9	46.3	38.9	25.9	47.5	38.4	33.8	46.0	32.6	31.4	38.4	31.0	31.9	48.6	40.6	15.1	11.3	
近畿運輸局	35.3	35.5	35.1	30.2	29.1	31.4	38.3	37.9	38.8	40.6	40.6	40.6	32.0	41.2	36.2	36.9	21.2	19.2	
中国運輸局	43.9	33.4	52.9	40.8	24.0	49.6	46.9	37.3	58.7	46.0	41.8	54.5	32.3	34.0	54.5	52.2	16.0	11.8	
四国運輸局	40.0	29.9	50.8	36.5	18.6	47.2	43.7	33.8	56.8	41.3	37.1	52.7	29.8	34.0	52.5	51.7	7.8	12.7	
九州運輸局	42.1	35.8	48.6	39.9	28.2	45.9	44.6	38.6	52.9	42.1	39.7	49.9	32.4	36.8	50.1	49.0	16.4	11.1	
沖縄総合事務局	29.7	28.6	36.9	28.6	24.7	38.9	29.2	27.9	36.3	31.0	31.3	18.3	27.2	28.1	36.2	27.5	17.0	18.3	

1) 宿泊目的割合不詳を含む。

2) 宿泊施設タイプ不詳を含む。

3) 長野県は北陸信越運輸局、福井県は中部運輸局に含まれる。

参考第7表 年、月（12区分）、施設所在地（47区分及び運輸局等）、従業員数(3区分)、宿泊目的割合(2区分)別定員稼働率  
並びに年、月（12区分）、施設所在地（47区分及び運輸局等）、宿泊施設タイプ（6区分）別定員稼働率（従業員数10人以上の施設）（続き）（%）

施設所在地(47区分 及び運輸局等)	従業員数(3区分)、宿泊目的割合(2区分)										宿泊施設タイプ(6区分)									
	10～29人					30～99人					100人以上					リゾート ホテル	ビジネス ホテル	シティ ホテル	簡易宿所	会社・団体 の宿泊所
	定員稼働率 1) 2)	観光目的の 宿泊者が 50%以上	観光目的の 宿泊者が 50%未満	観光目的の 宿泊者が 50%以上	観光目的の 宿泊者が 50%未満	観光目的の 宿泊者が 50%以上	観光目的の 宿泊者が 50%未満	観光目的の 宿泊者が 50%以上	観光目的の 宿泊者が 50%未満	観光目的の 宿泊者が 50%以上	観光目的の 宿泊者が 50%未満	1)	観光目的の 宿泊者が 50%以上	観光目的の 宿泊者が 50%未満	1)					
令和3年12月	37.5	32.2	44.8	36.3	26.3	44.1	38.2	32.7	46.6	38.4	37.0	43.3	27.4	33.6	45.8	41.7	17.7	15.1		
01北海道	31.2	27.6	38.2	32.2	28.9	35.4	30.4	24.7	42.7	30.9	29.6	38.1	21.5	20.9	41.4	36.2	17.7	11.8		
02北海道	38.5	26.9	47.9	39.0	26.8	46.7	39.4	25.2	49.3	32.4	31.0	41.2	26.2	14.1	50.8	42.8	8.9	-		
03青森県	33.1	23.7	46.8	37.0	21.5	44.8	34.3	26.9	42.9	34.3	21.9	48.4	28.3	18.4	58.0	52.9	23.2	25.2		
04宮城県	30.8	32.2	49.8	41.8	21.1	48.6	42.6	32.8	52.5	36.6	35.9	42.5	32.8	32.0	52.6	41.9	23.6	14.9		
05秋田県	29.7	16.6	48.1	30.4	16.4	43.0	27.7	16.5	54.0	36.9	18.1	69.7	17.8	22.9	53.7	46.9	7.9	0.0		
06山形県	27.5	18.3	42.5	25.4	15.8	39.5	30.8	21.0	47.4	26.2	19.3	40.5	20.0	15.6	46.8	43.4	0.9	33.3		
07福島県	32.5	24.3	45.4	31.7	16.2	42.8	32.9	23.0	52.1	33.2	32.5	39.0	24.1	28.9	63.8	63.8	9.2	27.4		
08茨城県	41.1	26.1	49.6	35.6	13.5	46.0	46.2	33.2	55.4	44.9	48.3	43.2	24.0	42.4	49.5	48.3	16.3	68.1		
09栃木県	36.8	33.0	46.7	35.7	28.0	49.6	36.7	32.9	44.3	39.5	39.5	43.2	31.5	36.5	45.5	48.6	25.2	24.8		
10群馬県	36.7	31.9	49.1	45.4	29.2	47.6	32.7	34.3	43.3	30.8	30.8	-	32.3	29.8	55.2	41.1	18.1	8.4		
11埼玉県	43.8	26.9	49.1	46.8	29.2	50.3	40.2	24.4	48.4	47.8	54.0	47.3	28.3	26.9	49.1	49.0	22.6	4.4		
12千葉県	39.1	40.4	46.6	37.0	30.9	42.7	34.4	31.1	39.9	42.5	47.1	28.1	24.9	48.8	35.8	34.9	17.7	17.8		
13東京都	40.9	38.4	42.6	43.5	40.5	44.7	42.3	43.6	41.4	36.7	34.5	39.9	36.1	14.3	44.4	37.5	40.9	18.0		
14神奈川県	46.3	42.3	50.6	46.3	39.1	50.6	46.7	42.3	50.7	46.0	44.6	50.4	34.8	47.7	53.8	46.1	30.0	21.7		
15新潟県	33.2	25.5	52.8	31.6	16.3	53.2	31.4	23.8	51.6	32.7	31.4	32.7	26.5	53.6	51.0	9.4	20.4	-		
16富山県	35.1	26.1	43.7	32.2	14.7	45.5	38.5	35.8	44.3	34.1	26.6	44.2	29.4	29.8	44.4	44.2	1.6	15.4		
17石川県	36.0	34.2	40.4	38.0	35.0	41.4	33.3	32.8	43.4	38.4	36.2	58.6	27.2	28.2	43.7	48.6	9.1	8.1		
18福井県	36.8	26.1	56.1	35.4	18.0	56.5	36.8	23.8	55.8	39.7	39.7	-	27.9	22.4	59.2	36.8	7.8	-		
19山梨県	27.2	24.0	37.7	25.3	14.5	44.0	26.0	26.8	23.0	36.9	36.4	83.3	21.5	20.3	40.1	21.9	18.7	-		
20長野県	25.4	19.7	46.1	22.9	14.5	44.5	28.8	24.2	49.6	25.4	22.9	46.3	19.3	20.3	48.6	47.4	10.8	10.3		
21岐阜県	33.1	24.1	55.8	35.8	18.2	60.3	32.5	26.7	49.5	28.4	27.9	38.4	23.7	28.2	52.3	48.9	11.1	13.2		
22静岡県	38.0	32.6	48.6	37.8	25.6	48.0	40.2	36.1	51.9	34.5	33.0	42.7	35.9	31.7	54.4	43.9	17.6	12.4		
23愛知県	42.4	46.3	45.8	45.8	34.3	48.8	39.7	37.2	56.0	33.1	32.5	50.5	25.7	33.0	47.8	46.4	16.3	20.7		
24三重県	40.8	33.3	56.9	43.5	27.8	58.1	43.7	37.2	56.0	33.1	32.5	50.5	23.9	33.9	59.9	59.8	3.7	5.6		
25滋賀県	35.0	27.8	47.9	31.1	17.0	41.7	39.7	26.0	58.3	36.0	34.8	74.1	20.9	34.5	50.8	42.1	8.9	6.8		
26京都府	32.5	36.4	23.0	25.4	12.1	17.5	40.4	39.9	42.1	42.0	42.0	-	30.0	32.3	41.1	41.7	22.3	28.4		
27大阪府	39.5	39.5	36.0	34.3	37.1	39.0	38.3	34.3	37.8	46.1	45.9	46.3	33.8	54.2	37.7	40.1	27.6	9.2		
28兵庫県	38.9	39.5	45.8	33.1	20.1	44.8	40.7	36.6	45.2	43.5	42.0	50.4	35.1	37.9	47.7	51.2	8.0	12.0		
29奈良県	24.0	24.8	18.8	18.4	18.0	20.5	21.4	22.4	14.7	47.1	47.1	-	19.3	48.3	22.1	36.0	3.6	-		
30和歌山県	36.5	52.4	54.7	31.3	21.1	54.7	41.7	40.8	45.5	37.0	35.4	71.7	31.5	35.0	54.2	69.6	21.2	28.2		
31鳥取県	33.0	22.8	57.6	31.9	8.5	63.1	35.2	29.2	53.3	26.1	23.5	45.7	25.9	17.2	48.5	65.4	10.6	-		
32島根県	41.4	31.1	52.4	37.8	19.1	51.1	45.3	35.2	59.7	42.2	42.2	-	29.2	34.5	53.5	57.0	6.7	19.7		
33岡山県	42.5	25.4	51.6	42.0	20.0	48.3	42.8	28.1	54.8	44.3	27.0	65.3	22.7	28.3	52.2	54.0	26.7	4.3		
34広島県	43.4	33.6	49.1	36.8	23.6	43.0	48.2	34.4	59.5	55.5	59.6	53.0	30.2	48.2	51.4	50.9	9.9	11.0		
35山口県	43.6	35.6	53.7	41.6	25.6	51.9	47.2	40.8	54.8	40.6	36.7	53.4	24.0	21.6	52.4	43.9	12.5	-		
36徳島県	36.2	26.4	50.3	34.0	16.1	52.9	40.1	32.9	46.1	36.2	36.2	-	28.2	32.4	51.8	50.2	5.9	11.3		
37香川県	36.6	29.5	46.7	26.8	10.3	40.3	44.3	36.9	55.6	40.5	37.9	48.6	30.7	34.9	45.6	53.1	4.5	6.2		
38愛媛県	42.4	32.8	49.4	41.8	27.4	46.7	44.2	34.0	55.9	39.4	35.3	43.7	33.1	36.2	51.4	46.5	12.8	8.9		
39高知県	36.5	28.5	45.9	33.7	25.5	43.1	33.7	25.8	54.8	40.6	36.7	53.4	24.0	21.6	52.4	43.9	12.5	-		
40福岡県	44.5	36.0	49.3	43.7	31.3	47.9	46.0	40.8	50.6	43.7	33.6	52.5	32.9	31.7	48.6	50.4	16.6	20.3		
41佐賀県	38.2	32.0	46.6	35.5	27.8	41.8	42.5	32.7	59.1	36.5	37.8	28.5	31.2	35.6	54.8	50.6	14.1	11.0		
42長崎県	45.5	39.7	55.4	39.9	24.2	51.4	46.8	37.0	61.4	51.8	52.2	18.5	23.8	49.2	59.2	52.6	19.1	5.2		
43熊本県	38.1	30.0	48.0	35.9	26.3	44.0	40.0	32.2	51.4	37.6	30.1	59.9	28.9	29.1	52.0	56.0	13.7	3.0		
44大分県	42.5	37.0	51.2	41.8	34.6	46.5	42.4	34.3	59.3	44.2	42.6	82.2	33.5	39.6	42.6	52.8	20.5	17.0		
45鹿児島県	49.5	42.9	59.6	44.0	22.4	56.9	54.7	56.2	65.7	51.9	53.8	36.4	34.2	45.0	59.8	56.9	18.5	1.9		
46鹿児島県	45.3	39.1	51.9	41.7	21.2	50.0	46.1	39.8	64.2	51.7	50.9	68.1	36.6	34.2	58.4	54.9	8.0	6.2		
47鹿児島県	32.5	31.6	38.5	29.6	25.8	39.6	30.6	29.4	36.6	36.3	36.3	-	20.7	31.6	37.0	32.2	20.2	9.7		
運輸局等(再掲) <sup>3)</sup>																				
北海道運輸局	31.2	27.6	38.2	32.2	28.9	35.4	30.4	24.7	42.7	30.9	29.6	38.1	21.5	20.9	41.4	36.2	17.7	11.8		
東北運輸局	34.3	24.5	47.0	34.1	18.5	44.7	35.4	24.9	50.7	32.1	30.0	45.0	24.0	25.4	51.6	47.4	13.1	25.5		
関東運輸局	40.1	31.9	44.0	41.3	29.9	47.0	39.3	35.9	43.0	39.5	40.0	35.5	29.0	42.1	45.3	38.9	29.6	19.1		
北陸信越運輸局	30.6	23.9	46.5	29.6	18.6	46.3	31.5	27.0	45.6	30.9	27.0	50.6	23.5	21.1	48.5	48.3	9.1	11.5		
中部運輸局	39.1	31.3	49.2	41.2	26.2	50.5	39.4	34.2	48.0	34.6	32.1	45.4	30.5	31.6	51.9	45.8	15.0	13.0		
近畿運輸局	36.4	35.8	37.3	30.4	28.7	32.4	38.9	37.5	40.9	43.5	42.3	47.5	30.4	41.4	37.1	41.8	18.1	14.5		
中国運輸局	41.7	30.3	51.3	38.4	20.5	47.4	44.2	45.0	57.5	45.8	40.6	53.8	28.6	31.8	52.8	53.0	13.0	8.6		
四国運輸局	38.2	29.5	48.0	34.6	18.5	45.0	41.9	33.2	54.0	36.9	47.1	29.7	39.6	31.8	50.1	48.6	7.5	10.4		
九州運輸局	43.6	36.4	41.3	27.8	27.8	48.3	45.1	37.6	55.0	45.7	43.5	53.0	31.2	38.7	52.7	52.3	15.3	11.7		
沖縄総合事務局	32.5	31.6	38.5	29.6	25.8	39.6	30.6	29.4	36.6	36.3	36.3	-	20.7	31.6	37.0	32.2	20.2	9.7		

1) 宿泊目的割合不詳を含む。

2) 宿泊施設タイプ不詳を含む。

3) 長野県は北陸信越運輸局、福井県は中部運輸局に含まれる。

参考第8表 年、月(12区分)、施設所在地(47区分及び運輸局等)、従業者数(3区分)、宿泊目的割合(2区分)別利用客室数及びに年、月(12区分)、施設所在地(47区分及び運輸局等)、宿泊施設タイプ(6区分)別利用客室数(従業者数10人以上の施設)(隻)

施設所在地(47区分及び運輸局等)	従業者数(3区分)、宿泊目的割合(2区分)																	
	10~29人				30~99人				100人以上				旅館	リゾートホテル	ビジネスホテル	シティホテル	簡易宿所	会社・団体の宿泊所
	利用客室数(1)、2)	観光目的の宿泊者が50%未満	1)	観光目的の宿泊者が50%以上	観光目的の宿泊者が50%未満	1)	観光目的の宿泊者が50%以上	観光目的の宿泊者が50%未満	1)	観光目的の宿泊者が50%以上	観光目的の宿泊者が50%未満	1)						
令和3年1~12月計	180,734,390	60,476,310	120,004,170	82,973,260	17,231,340	65,607,990	66,572,340	23,495,000	42,980,260	31,188,800	19,749,970	11,415,920	15,881,800	16,873,730	116,462,330	27,526,820	2,898,900	1,056,240
01北海道	11,067,470	4,697,460	6,369,820	4,699,140	1,444,100	3,254,990	4,091,830	1,649,920	2,441,580	2,276,500	1,603,540	673,060	1,158,940	947,220	6,878,530	1,977,080	80,010	20,100
02青森県	2,197,160	450,710	1,746,450	1,072,080	188,970	883,110	1,025,280	184,400	840,870	99,800	77,340	22,470	229,100	54,550	1,757,790	147,530	8,280	-
03岩手県	2,652,450	689,980	1,962,560	1,113,170	123,460	989,710	1,360,650	161,660	899,000	178,630	104,770	73,860	444,070	285,370	1,541,560	345,660	32,580	3,210
04宮城県	4,220,850	768,750	3,452,100	1,936,770	93,740	1,903,040	1,788,490	346,700	1,441,790	435,590	328,310	107,270	470,040	185,480	3,018,410	325,650	213,320	7,950
05秋田県	1,619,600	402,260	1,217,330	866,240	140,330	725,910	637,460	220,410	417,040	115,900	41,520	74,380	340,060	79,790	975,720	208,270	15,080	680
06山形県	1,920,800	424,800	1,496,000	955,220	193,950	757,640	957,590	185,650	771,950	207,980	45,200	162,780	407,990	59,250	1,183,860	192,660	2,990	74,040
07福島県	3,974,580	996,710	2,977,870	2,112,520	206,640	1,905,890	3,877,320	494,740	405,510	89,230	629,540	218,530	629,470	451,000	2,628,430	218,530	20,530	26,610
08茨城県	2,979,910	260,630	2,719,270	1,378,810	46,120	1,332,690	1,477,620	179,490	1,298,130	193,480	35,020	158,460	180,440	33,920	2,548,780	207,360	3,450	5,960
09栃木県	3,435,690	1,345,710	2,089,720	1,351,070	369,990	980,820	1,754,270	654,300	1,099,880	330,350	321,330	9,020	654,060	595,950	2,022,860	116,290	26,930	19,610
10群馬県	2,711,630	1,094,420	1,617,090	1,426,320	348,920	1,077,390	1,050,370	510,660	539,710	234,940	234,940	-	751,920	267,000	1,565,990	109,330	8,960	8,220
11埼玉県	2,575,360	216,800	2,358,560	1,220,090	53,150	1,166,940	1,097,790	136,610	961,180	257,480	27,040	230,440	68,370	70,780	2,083,390	318,930	32,430	1,450
12千葉県	7,402,470	3,335,820	4,066,650	2,248,390	571,420	1,676,970	2,061,210	839,540	1,221,670	1,924,850	1,168,020	1,168,020	387,960	2,441,870	3,143,080	1,257,210	138,070	34,280
13東京都	23,991,070	8,233,730	15,640,940	10,826,360	2,307,960	8,424,050	6,976,850	2,490,760	4,475,040	6,187,850	3,435,020	2,741,860	230,840	91,650	16,125,980	6,584,180	717,610	223,250
14神奈川県	7,885,950	2,614,260	5,271,700	3,483,170	727,350	2,755,820	2,917,380	1,485,400	982,110	503,280	982,110	503,280	454,480	809,490	5,038,450	1,341,990	126,820	114,730
15静岡県	3,863,530	862,290	3,001,240	1,907,990	192,800	1,715,190	1,366,110	945,990	921,010	589,420	224,390	365,030	623,840	267,420	2,592,120	290,790	69,100	20,250
16富山県	1,563,250	287,300	1,275,950	753,520	61,400	692,120	663,590	180,440	483,150	146,140	45,470	100,680	154,070	43,820	1,214,320	135,600	10,980	4,460
17石川県	2,643,810	1,275,660	1,329,330	1,424,940	494,840	930,100	937,310	365,820	332,670	281,570	215,000	66,570	465,690	99,390	1,680,390	356,190	36,270	5,890
18福井県	1,336,030	328,650	1,007,380	496,450	56,010	440,450	766,030	199,100	566,930	73,540	73,540	-	257,950	63,100	928,190	177,630	12,700	3,380
19山梨県	2,032,920	954,280	1,078,640	906,060	254,150	651,920	890,440	472,710	417,730	236,420	227,420	9,000	393,600	439,410	1,101,420	36,150	51,630	10,720
20長野県	4,896,900	2,165,810	2,731,100	2,245,200	663,500	1,581,710	1,037,050	967,860	646,790	465,260	667,530	181,530	849,810	920,230	2,751,000	280,610	52,790	42,460
21岐阜県	2,041,560	710,500	1,331,060	1,127,500	245,970	881,530	713,340	274,600	438,740	200,720	189,930	10,790	360,800	192,190	1,338,530	108,150	23,180	18,710
22静岡県	7,459,710	2,592,110	4,861,990	3,382,850	609,980	2,742,720	3,164,790	1,820,200	942,070	637,940	277,420	298,670	1,137,200	1,193,340	4,504,650	487,880	68,720	67,920
23愛知県	7,651,340	1,304,270	6,347,070	4,688,080	579,990	4,088,070	2,095,550	446,550	1,647,470	867,710	277,220	589,990	1,032,340	203,590	8,845,010	1,220,820	123,640	55,920
24三重県	2,783,550	971,850	1,811,700	1,237,270	208,630	1,028,630	1,199,460	453,410	746,050	349,800	309,800	37,020	392,640	407,670	1,916,990	56,550	3,000	6,700
25滋賀県	1,636,680	570,510	1,066,170	785,530	144,090	641,440	547,120	155,510	391,610	304,020	270,900	33,120	140,500	215,830	1,095,500	171,550	20,350	2,960
26京都府	6,219,430	4,181,770	1,998,410	3,098,930	1,775,750	1,315,310	2,111,780	1,397,190	683,090	1,008,820	1,008,820	1,350,470	331,220	254,940	3,913,790	1,356,200	331,890	31,390
27大阪府	11,159,040	4,316,810	6,841,590	4,372,430	1,474,900	2,896,890	4,141,460	1,547,230	2,594,230	2,645,140	1,992,140	1,350,470	55,330	748,350	6,888,330	3,308,330	167,460	18,650
28兵庫県	4,990,650	1,662,140	3,328,510	1,817,380	269,290	1,548,090	1,826,690	490,710	1,335,980	1,346,580	902,140	444,430	562,970	530,850	2,685,840	1,069,070	34,020	107,900
29奈良県	659,110	478,860	180,250	287,090	147,960	139,130	237,590	196,470	41,120	134,440	134,440	-	89,170	76,200	303,420	177,630	12,700	-
30和歌山県	1,658,750	838,950	799,800	755,660	213,810	541,850	594,110	209,600	308,980	260,630	48,350	48,350	386,670	356,720	772,360	73,680	58,210	11,130
31鳥取県	997,340	256,570	740,770	438,410	44,630	393,780	510,790	381,530	329,650	48,150	30,810	17,340	237,040	40,640	1,215,540	157,020	8,550	5,500
32島根県	1,661,160	357,410	1,303,750	865,170	90,860	774,310	726,930	197,490	529,440	69,060	69,060	-	297,960	24,190	2,155,540	114,810	3,160	5,500
33岡山県	2,497,350	308,120	2,182,950	1,367,460	124,650	1,262,810	985,180	153,040	832,150	124,890	30,440	87,990	140,770	54,150	1,926,050	326,690	48,030	1,850
34広島県	3,673,170	584,990	3,088,180	1,964,200	250,760	1,713,450	1,860,310	204,860	975,450	528,660	129,370	399,280	149,190	173,570	2,737,170	516,990	69,480	28,790
35山口県	1,916,750	488,750	1,428,000	943,430	133,320	810,110	805,650	257,230	548,420	167,670	98,200	69,470	252,690	57,190	1,471,060	122,800	7,530	5,480
36徳島県	755,950	200,270	555,680	390,350	47,110	343,230	267,150	54,700	212,450	98,450	98,450	-	79,650	74,580	495,720	97,090	5,790	3,130
37香川県	1,384,250	318,790	1,065,460	541,080	37,450	503,620	608,920	169,940	438,980	234,250	111,390	122,850	135,030	141,930	840,400	257,080	9,640	170
38愛媛県	1,665,950	258,160	1,407,790	805,890	75,290	730,600	665,060	129,770	535,290	195,000	53,110	141,900	244,500	24,450	1,214,910	221,200	8,060	5,690
39高知県	1,102,600	278,820	823,770	698,750	85,330	613,430	252,530	112,410	140,120	151,310	81,080	70,230	123,010	63,650	763,210	139,060	13,660	28,630
40福岡県	6,437,600	1,353,210	5,084,390	3,413,940	404,040	3,009,900	2,154,610	724,020	1,430,580	869,060	225,150	643,910	132,960	185,940	4,856,820	1,165,640	61,990	28,630
41佐賀県	963,100	235,670	727,430	506,450	76,940	429,510	376,940	93,680	283,250	79,710	65,050	14,670	159,660	75,290	649,570	48,970	20,600	9,020
42長崎県	2,357,620	794,380	1,563,240	1,023,200	159,250	863,950	1,018,320	322,270	696,050	316,100	312,860	3,240	187,920	423,430	1,401,630	312,120	26,560	5,960
43熊本県	2,741,560	635,820	2,105,750	1,196,690	209,040	987,650	1,284,350	240,340	964,110	260,530	106,510	153,990	188,390	193,280	1,923,820	257,550	24,000	6,890
44大分県	2,141,720	638,200	1,503,520	1,113,090	209,060	904,020	779,610	347,130	532,480	249,020	182,010	67,010	289,600	297,670	1,361,400	183,510	6,260	2,980
45宮崎県	1,667,180	366,490	1,299,430	767,980	55,260	712,610	715,600	145,900	558,460	183,600	165,240	18,360	107,250	159,960	1,253,850	127,880	18,140	90
4																		

参考表 8 表 年、月(12区分)、施設所在地(47区分及び運輸局等)、従業者数(3区分)、宿泊目的割合(2区分)別利用客室数並びに年、月(12区分)、施設所在地(47区分及び運輸局等)、従業者数(6区分)別利用客室数(従業者数10以上の施設) (続き) (単位)

施設所在地(47区分及び運輸局等)	従業者数(3区分)、宿泊目的割合(2区分)										宿泊施設タイプ(6区分)									
	利用客室数(1,2)		10〜29人				30〜99人				100人以上				ホテル	リゾートホテル	ビジネスホテル	シティホテル	簡易宿所	会社・団体の宿泊所
	50%以上	50%未満	1)	観光目的の宿泊者が50%以上	観光目的の宿泊者が50%未満	1)	観光目的の宿泊者が50%以上	観光目的の宿泊者が50%未満	1)	観光目的の宿泊者が50%以上	観光目的の宿泊者が50%未満	1)	観光目的の宿泊者が50%以上	観光目的の宿泊者が50%未満						
	1)	2)	1)	観光目的の宿泊者が50%以上	観光目的の宿泊者が50%未満	1)	観光目的の宿泊者が50%以上	観光目的の宿泊者が50%未満	1)	観光目的の宿泊者が50%以上	観光目的の宿泊者が50%未満	1)	観光目的の宿泊者が50%以上	観光目的の宿泊者が50%未満	1)	観光目的の宿泊者が50%以上	観光目的の宿泊者が50%未満			
令和3年1月	10,239,560	2,811,260	7,409,020	5,074,190	926,030	4,136,420	3,750,810	1,061,280	2,684,020	1,414,560	823,950	588,590	718,060	714,980	7,228,780	1,356,880	159,530	55,290		
01北海道	581,240	214,190	366,660	254,340	66,390	187,890	216,240	70,290	145,620	110,650	77,510	33,150	62,410	53,260	377,530	79,920	4,880	990		
02青森県	134,450	26,620	107,830	65,430	13,130	52,300	63,690	9,220	54,670	5,330	4,270	1,060	13,280	3,670	108,900	8,230	360	-		
03岩手県	170,940	31,650	139,290	73,820	6,860	67,060	68,130	17,960	67,130	11,930	6,830	1,110	27,070	13,580	107,300	15,580	2,520	250		
04宮城県	247,860	33,740	214,130	124,500	8,080	119,520	80,250	17,190	91,060	15,110	11,570	3,540	19,530	8,390	189,190	19,580	14,580	400		
05秋田県	103,050	21,050	82,000	58,750	9,670	49,090	38,590	10,280	28,310	5,700	1,100	4,600	18,450	3,910	65,750	13,180	1,760	0		
06山形県	110,730	17,740	89,360	44,830	10,330	40,970	6,570	34,410	10,130	840	10,130	18,120	2,210	73,920	11,110	60	5,310			
07福島県	270,350	46,370	223,980	162,480	11,410	151,080	87,810	19,360	68,460	20,650	15,610	4,450	39,830	19,140	192,920	17,090	620	1,390		
08茨城県	196,670	12,290	184,370	98,610	2,350	96,260	87,810	8,360	79,450	10,250	1,580	8,670	7,980	2,020	176,740	9,520	100	300		
09栃木県	170,110	45,580	124,270	72,830	13,940	58,640	67,800	23,000	64,800	9,470	8,640	830	25,670	15,650	119,570	7,470	1,170	580		
10群馬県	153,720	44,910	108,690	83,910	17,410	66,380	62,800	20,490	42,310	7,010	7,010	-	29,580	9,810	106,740	6,800	310	360		
11埼玉県	175,600	8,860	166,740	89,000	1,300	87,710	71,270	5,980	65,290	15,340	1,580	13,750	3,190	1,950	149,870	19,910	670	10		
12千葉県	447,080	160,380	286,690	143,150	26,860	116,290	142,230	52,560	89,670	161,700	80,960	80,740	19,270	106,040	220,200	92,400	7,700	1,460		
13東京都	1,240,930	402,070	838,440	625,670	148,760	475,170	353,680	112,270	241,410	261,580	141,050	119,870	13,500	2,610	903,380	270,350	39,670	11,310		
14神奈川県	453,900	132,040	321,860	204,020	42,460	161,560	180,800	49,900	130,890	69,050	39,670	29,410	24,180	33,580	319,860	62,050	9,430	4,810		
15静岡県	215,840	44,800	171,040	114,220	10,000	104,220	69,180	19,850	49,330	34,440	14,950	17,490	26,540	19,880	149,570	15,330	3,700	800		
16富山県	84,620	8,980	75,630	41,840	2,080	39,760	36,910	5,920	30,980	5,880	980	4,890	4,400	1,250	72,350	6,350	40	230		
17石川県	134,770	46,900	86,160	77,620	19,900	57,720	47,390	19,680	26,000	9,750	7,320	2,440	18,540	2,740	98,210	13,780	1,250	250		
18福井県	74,220	13,500	60,730	27,470	2,250	25,190	44,210	8,670	35,540	2,550	2,850	-	9,200	4,030	56,380	4,360	60	-		
19山梨県	105,250	27,420	77,830	45,410	5,500	39,900	45,410	13,880	37,510	8,450	8,030	420	11,130	12,680	76,950	11,710	2,340	430		
20長野県	260,460	100,360	160,100	129,540	33,510	96,040	100,130	45,830	54,300	30,790	21,020	9,770	35,620	43,960	163,970	13,920	1,110	1,880		
21岐阜県	120,530	29,780	90,750	72,580	13,490	59,090	40,930	9,270	31,660	7,030	7,030	-	12,300	9,190	91,740	5,230	1,290	780		
22静岡県	433,080	125,980	307,320	209,210	33,920	173,100	178,400	60,270	118,140	48,470	29,790	15,080	53,220	51,200	297,220	25,330	2,500	3,620		
23愛知県	461,710	64,140	397,510	297,150	33,040	260,070	116,270	19,950	96,290	48,300	11,150	37,150	9,850	8,720	362,400	69,640	6,770	4,320		
24三重県	170,640	45,630	125,000	87,310	14,370	72,940	70,580	20,750	49,830	12,750	10,510	2,240	17,220	15,490	133,870	2,980	280	800		
25滋賀県	92,740	21,980	70,860	46,910	7,140	39,770	34,450	5,440	29,020	11,380	9,320	2,070	6,410	6,390	71,220	7,940	730	160		
26京都府	278,120	151,490	126,630	89,130	56,170	39,130	60,070	37,500	37,500	35,250	35,250	-	12,330	11,760	187,600	51,160	13,930	1,330		
27大阪府	627,570	254,040	373,530	282,310	115,060	166,610	229,630	82,650	146,980	115,630	56,330	59,300	3,110	28,600	417,380	166,820	11,310	350		
28兵庫県	314,190	92,370	221,820	121,230	19,810	101,420	118,070	23,950	94,120	74,890	48,610	26,280	28,450	20,270	188,290	69,770	1,100	6,310		
29奈良県	42,450	25,350	17,100	17,890	6,400	11,490	18,180	12,580	5,610	6,380	-	4,090	-	3,710	27,850	6,300	500	-		
30和歌山県	92,640	38,000	54,640	49,910	12,190	37,720	30,640	16,770	13,870	12,050	9,040	3,040	16,350	14,280	52,750	4,360	4,100	590		
31鳥取県	58,090	10,060	48,030	30,140	2,950	26,770	6,540	6,540	6,000	1,180	580	600	9,060	7,840	37,350	8,070	780	-		
32島根県	88,340	11,380	76,960	49,410	3,960	45,450	37,550	6,050	31,500	1,380	1,380	-	8,760	970	72,220	5,470	190	730		
33岡山県	160,050	15,730	143,550	92,500	7,520	84,980	61,570	5,980	54,050	5,980	700	4,520	6,660	3,110	130,630	18,100	1,550	0		
34広島県	203,260	23,470	179,790	116,620	10,590	106,120	59,820	8,890	51,240	26,820	4,390	22,430	4,830	8,300	156,470	27,370	5,170	1,120		
35山口県	135,260	29,050	106,210	73,560	9,670	63,890	51,930	13,890	38,030	9,770	5,490	4,280	13,500	2,550	111,150	7,390	540	130		
36徳島県	42,260	8,950	33,310	20,460	1,320	19,140	17,010	2,840	14,170	4,800	4,800	-	2,440	3,880	29,600	5,990	240	110		
37香川県	79,340	9,870	69,460	34,100	1,180	32,920	35,840	5,600	30,240	9,400	3,090	6,310	4,600	4,160	55,340	14,760	470	0		
38愛媛県	93,980	9,620	84,370	48,290	3,350	44,940	35,740	4,740	31,000	9,960	1,830	8,430	6,760	1,860	73,200	11,330	510	320		
39高知県	58,530	9,750	48,780	42,100	3,090	39,010	10,680	4,350	6,330	5,740	2,310	3,440	4,000	1,830	45,230	6,980	380	-		
40福岡県	355,220	77,460	277,770	203,250	28,420	174,830	109,900	36,120	73,770	42,070	12,920	29,160	7,010	7,290	279,420	56,190	3,480	1,840		
41佐賀県	60,700	13,100	47,600	37,100	4,650	32,450	19,230	4,900	14,320	4,370	3,550	820	7,900	4,440	44,380	2,480	670	670		
42長崎県	133,850	28,300	105,550	67,240	7,010	60,230	58,260	13,180	45,090	8,340	8,110	230	6,540	13,890	91,110	19,020	2,640	660		
43熊本県	159,180	25,250	133,930	97,220	6,520	76,150	11,580	64,570	64,570	11,300	4,450	6,850	13,930	6,740	125,400	11,860	1,070	180		
44大分県	123,260	26,990	96,270	72,120	10,510	61,610	42,050	9,630	32,430	9,090	6,860	2,230	12,770	8,700	92,510	8,960	120	180		
45宮崎県	79,300	12,510	66,300	37,910	2,620	35,280	36,310	4,940	30,880	5,090	4,950	140	5,460	5,550	64,030	3,800	460	0		
46鹿児島県	163,650	29,380	133,830	78,870	8,430	71,560	11,390	60,170	13,230	9,830	3,700	11,540	13,000	123,540	15,000	290	280			
47沖縄県	279,840	182,290	95,990	117,480	48,960	67,930	89,510	60,480	26,060	72,850	72,850	-	1,470	95,810	137,600	35,410	5,950	40		
運輸局等(再掲) <sup>3)</sup>	581,240	214,190	366,660	254,340	66,390	187,890	216,240	70,290	145,620	110,650	77,510	33,150	62,410	53,260	377,530	79,920	4,880	990		
北海道運輸局	1,037,390																			

参考第8表 年、月(12区分)、施設所在地(47区分及び運輸局等)、従業者数(3区分)、宿泊目的割合(2区分)別利用客室数並びに年、月(12区分)、施設所在地(47区分及び運輸局等)、宿泊施設タイプ(6区分)別利用客室数(従業者数10人以上の施設) (続き) (巻)

施設所在地(47区分及び運輸局等)	利用客室数 1)、2)		従業者数(3区分)、宿泊目的割合(2区分)						宿泊施設タイプ(6区分)							
	1)		10~29人		30~99人		100人以上		旅館	リゾートホテル	ビジネスホテル	シティホテル	簡易宿所	会社・団体の宿泊所		
	観光目的の 宿泊者が 50%以上	観光目的の 宿泊者が 50%未満	観光目的の 宿泊者が 50%以上	観光目的の 宿泊者が 50%未満	観光目的の 宿泊者が 50%以上	観光目的の 宿泊者が 50%未満	観光目的の 宿泊者が 50%以上	観光目的の 宿泊者が 50%未満								
令和3年2月	10,785,500	2,979,450	7,793,260	5,346,480	968,910	4,378,860	3,940,960	1,498,050	866,000	631,170	760,850	752,370	7,593,480	1,459,600	156,500	57,080
01北海道	667,180	244,600	422,580	299,290	75,900	223,990	244,910	90,390	154,520	122,980	65,970	50,010	443,720	101,550	4,820	1,110
02青森県	143,680	27,820	115,850	71,580	13,610	58,000	68,000	11,240	56,760	4,090	2,970	1,120	118,350	9,370	460	-
03岩手県	183,740	41,840	141,910	76,070	7,440	68,630	95,230	27,330	67,900	22,440	5,380	30,670	112,680	22,570	2,360	170
04宮城県	278,810	39,360	239,450	133,500	5,180	128,320	122,910	17,360	105,560	12,340	16,820	9,170	213,370	19,910	13,000	420
05秋田県	108,730	23,530	85,190	63,730	10,160	53,570	39,480	12,290	27,190	5,520	4,430	21,250	67,800	13,080	1,070	20
06山形県	122,800	21,430	101,370	67,630	12,790	54,840	43,120	7,690	35,430	2,020	11,100	23,080	78,230	13,380	110	5,390
07福島県	283,050	43,220	239,830	176,110	10,500	165,610	86,700	16,730	69,970	20,240	15,990	18,630	206,950	17,260	2,290	1,530
08茨城県	197,070	12,160	184,910	91,350	1,100	90,260	95,960	9,470	86,490	9,760	1,590	8,160	178,460	8,320	140	270
09栃木県	181,320	44,590	136,730	76,860	12,380	64,470	97,160	25,800	71,350	7,310	6,410	24,780	133,480	6,940	1,290	130
10群馬県	155,250	51,950	103,300	92,900	18,990	73,910	55,440	26,050	29,390	6,910	6,910	34,000	99,610	8,190	430	380
11埼玉県	168,320	8,340	159,980	85,060	770	84,290	69,670	5,880	63,800	13,580	1,690	2,830	147,860	14,920	650	10
12千葉県	411,900	136,610	275,290	143,850	21,670	122,180	126,340	39,670	86,670	141,710	75,270	66,440	214,130	69,050	5,670	1,260
13東京都	1,368,250	449,760	918,030	668,590	153,610	512,520	404,800	141,530	263,260	294,870	154,620	140,250	973,050	319,780	44,140	16,180
14神奈川県	466,210	132,000	334,220	220,340	41,010	179,330	173,920	50,010	123,910	71,960	40,980	30,980	331,710	61,170	9,170	4,790
15静岡県	233,620	54,360	179,260	116,870	11,940	105,030	75,880	23,030	52,860	40,770	19,400	21,370	155,610	16,160	3,350	950
16富山県	83,280	9,190	74,080	41,820	2,250	39,560	35,430	5,920	29,510	6,030	1,020	5,010	70,280	6,260	0	290
17石川県	150,280	60,690	87,380	83,660	23,490	60,170	55,230	29,680	23,550	11,390	7,530	3,870	106,170	19,460	1,630	310
18福井県	77,400	16,670	60,730	28,950	2,750	26,210	45,260	10,730	34,520	3,190	1,120	11,280	56,140	4,940	130	-
19山梨県	103,840	18,770	85,070	48,830	8,400	40,420	47,410	12,940	34,210	7,870	7,430	440	78,430	8,300	340	340
20長野県	281,810	117,420	164,390	133,130	42,190	90,940	107,330	45,000	62,320	41,360	30,230	11,130	170,360	15,200	710	1,480
21岐阜県	120,780	28,760	92,020	72,290	14,310	57,980	43,850	10,150	33,700	4,630	4,290	7,260	92,970	5,600	1,130	1,170
22静岡県	451,280	130,180	321,100	219,120	41,100	178,020	186,190	59,190	127,000	48,970	29,880	15,210	302,990	27,760	3,360	2,780
23愛知県	443,080	66,600	376,470	278,980	31,440	247,540	211,590	23,410	117,590	48,110	11,750	36,350	342,010	72,280	7,650	4,130
24三重県	171,320	42,950	128,360	86,080	11,740	74,340	73,820	21,960	51,860	11,410	9,250	2,160	134,450	2,850	290	660
25滋賀県	104,620	29,850	74,760	55,870	8,320	47,540	32,300	7,630	24,670	16,450	13,900	6,090	76,000	11,090	770	200
323.230	192,470	130,760	179,890	174,960	79,890	95,080	104,020	68,330	35,690	44,250	43,250	-	223,650	60,460	13,280	1,160
26京都府	597,580	218,610	378,970	261,360	95,200	166,160	131,320	79,630	151,690	104,900	43,790	61,120	405,710	159,970	7,240	300
27大阪府	314,630	95,400	219,230	124,150	14,520	109,630	113,740	28,450	85,290	67,730	52,420	24,310	183,510	63,480	950	5,920
28奈良県	46,530	25,810	20,720	21,480	6,880	14,600	19,060	12,930	6,120	6,000	6,000	3,990	28,150	10,070	480	-
30和歌山県	91,700	39,000	52,690	35,060	12,710	22,980	38,350	16,950	11,300	12,380	9,340	3,050	51,140	4,820	2,490	450
31鳥取県	60,300	10,150	50,150	29,690	3,350	26,340	28,560	6,480	23,170	960	320	640	38,400	8,460	1,130	-
32島根県	98,990	17,670	81,320	54,330	5,090	49,250	40,060	8,580	31,470	4,000	4,000	-	74,780	7,080	250	690
33岡山県	169,940	16,740	153,200	101,230	8,230	92,990	63,410	7,810	55,600	5,310	700	4,610	138,990	20,050	810	0
34広島県	238,750	28,710	210,040	137,690	14,510	123,180	63,720	9,770	53,950	37,330	4,430	32,900	180,170	37,830	6,690	1,240
35山口県	134,960	22,190	112,770	76,750	7,920	68,830	50,940	11,260	39,690	7,260	3,010	4,250	116,510	7,190	630	110
36徳島県	49,950	11,830	38,120	25,130	3,270	21,860	19,460	3,190	16,260	5,370	5,370	-	35,360	6,060	280	120
37香川県	85,040	7,550	77,490	38,030	1,560	36,470	38,330	4,580	33,740	8,680	1,410	7,280	61,850	15,890	730	0
38愛媛県	101,170	10,800	90,370	49,880	3,410	46,470	41,870	5,280	36,590	9,420	2,110	7,310	79,390	11,850	340	310
39高知県	73,370	15,380	58,000	49,040	3,600	45,440	45,890	7,520	38,370	8,450	4,260	4,190	53,340	10,440	310	-
40福岡県	366,130	66,970	299,150	207,790	21,990	185,800	118,700	35,410	83,290	39,630	9,570	30,060	283,130	59,030	2,650	1,350
41佐賀県	64,210	10,140	54,070	38,940	4,150	34,800	21,550	2,930	18,620	3,720	3,060	660	49,590	2,830	770	880
42長崎県	135,050	25,220	109,820	71,780	7,720	64,060	55,860	10,320	45,540	7,400	7,190	220	96,770	18,300	2,630	50
43熊本県	170,160	23,860	146,280	78,960	9,630	69,330	79,530	9,750	69,780	11,670	4,500	7,170	136,410	13,320	1,210	340
44大分県	127,430	25,960	101,470	77,200	10,810	66,380	42,250	11,370	30,880	7,990	3,780	4,210	95,500	9,690	150	70
45宮崎県	119,760	27,200	91,520	52,640	2,690	49,880	53,490	11,070	41,440	13,630	13,440	190	88,130	7,350	1,260	0
46鹿児島県	174,090	30,360	143,230	82,620	7,660	74,460	77,960	11,090	66,860	13,520	11,610	190	132,210	17,110	390	110
47沖縄県	285,530	194,750	90,780	109,230	51,060	58,150	89,860	60,770	29,090	86,440	82,900	3,540	135,950	39,710	4,750	20
運輸局等(再掲) 3)																
北海道運輸局	667,180	244,600	422,580	299,290	75,900	223,990	244,910	90,390	154,520	122,980	65,970	50,010	443,720	101,550	4,820	1,110
東北運輸局	1,120,810	197,200	923,610	588,620	59,680	528,940	455,460	92,640	362,820	76,730	44,880	31,850	797,390	95,570	19,270	7,530
関東運輸局	3,052,160	864,180	2,187,980	1,427,780	257,920	1,169,790	1,070,420	311,340	758,080	553,970	294,910	259,060	1,892,900	215,620	64,010	23,350
北陸運輸局	748,990	241,660	507,330	375,570	79,870	295,700	273,870	103,630	169,040	99,540	58,170	41,370	96,010	50,240	57,080	3,030
中部運輸局	1,263,850	285,160	978,120	685,430	101,340	578,390	465,110	125,450	339,660	113,310	58,370	54,060	928,560	113,430	12,540	8,740
近畿運輸局	1,478,280	601,140	877,140	688,880	217,530	471,360	528,680	213,920	314,760	260,720	169,690	91,020	968,160	309,900	25,190	8,020
中国運輸局	702,340	95,460	606,880	399,690	39,100	360,590	247,760	45,900	203,880	12,460	12,460	42,410	548,780	80,620	9,510	2,040
四国運輸局	309,540	45,560	263,980	162,070	11,830	150,240	115,540	20,570	94,970	31,930	18,770	21,300	229,940	43,950	1,660	430
九州運輸局	1,156,820	209,740	945,540	609,920	64,650	544,710	449,340	91,940	356,420	97,560	5					

参考第8表 年、月(12区分)、施設所在地(47区分及び運輸局等)、従業者数(3区分)、宿泊目的割合(2区分)別利用客室数

並びに年、月(12区分)、施設所在地(47区分及び運輸局等)、宿泊施設タイプ(6区分)別利用客室数(従業者数10人以上の施設)(続き)

(単位)

施設所在地(47区分及び運輸局等)	従業者数(3区分)、宿泊目的割合(2区分)				宿泊施設タイプ(6区分)																	
	利用客室数 1) 2)	観光目的の 宿泊者が 50%以上	観光目的の 宿泊者が 50%未満	1)	観光目的の 宿泊者が 50%以上	観光目的の 宿泊者が 50%未満	1)	観光目的の 宿泊者が 50%以上	観光目的の 宿泊者が 50%未満	1)	観光目的の 宿泊者が 50%以上	観光目的の 宿泊者が 50%未満	1)	観光目的の 宿泊者が 50%以上	観光目的の 宿泊者が 50%未満	1)	100人以上	旅館	リゾート ホテル	ビジネス ホテル	シティ ホテル	簡易宿所
令和3年3月	15,563,350	5,033,070	1,501,410	7,326,760	1,490,350	5,825,150	2,580,010	1,981,390	3,763,840	2,487,740	1,561,320	912,420	1,347,630	10,299,050	2,236,710	239,070	84,400					
01北海道	868,220	355,480	363,870	683,870	105,850	258,010	328,210	131,560	196,650	176,140	118,060	58,070	84,800	563,040	139,940	5,790	1,110					
02青森県	169,320	136,780	83,230	161,990	16,190	67,040	80,360	11,970	68,390	5,740	4,390	1,350	16,340	138,930	10,660	450	-					
03岩手県	230,920	52,760	178,160	95,360	178,290	186,210	161,200	33,020	85,240	17,290	10,660	6,630	37,890	135,590	31,190	2,960	210					
04宮城県	379,650	60,760	318,890	187,040	6,830	80,290	180,210	10,480	171,200	30,720	23,220	8,190	34,610	289,340	27,810	15,360	640					
05秋田県	126,320	17,220	109,100	72,110	7,770	64,350	46,460	8,350	38,100	7,750	11,100	6,650	16,220	89,100	16,710	900	0					
06山形県	159,880	32,080	127,800	85,930	16,210	69,720	57,370	13,520	43,850	16,580	2,350	14,230	32,910	99,370	16,010	190	6,670					
07福島県	388,270	72,150	316,120	232,410	14,550	69,720	217,850	30,850	88,940	36,070	26,750	9,330	55,160	279,280	23,890	630	760					
08茨城県	272,470	22,680	249,790	130,450	3,070	127,380	125,010	16,650	108,370	17,010	2,960	14,050	14,760	238,960	13,770	270	580					
09栃木県	290,940	100,960	189,980	113,180	24,700	88,480	148,430	48,370	100,060	29,330	27,880	1,450	48,220	182,680	9,760	2,530	1,000					
10群馬県	236,310	93,950	142,360	123,210	30,110	93,100	92,840	43,590	49,250	20,250	20,250	-	67,760	135,790	12,510	560	110					
11埼玉県	209,600	15,490	194,110	99,280	1,330	97,940	89,640	11,790	77,860	20,680	2,370	18,310	5,040	174,190	23,070	30	1,090					
12千葉県	547,570	209,490	338,080	190,490	36,770	153,710	153,710	63,270	102,610	191,190	109,440	81,750	26,130	267,730	93,630	9,140	3,620					
13東京都	1,784,600	613,290	1,156,780	841,890	202,390	635,280	531,520	182,600	348,910	411,200	228,290	172,590	13,840	1,246,650	447,600	54,660	16,820					
14神奈川県	629,320	222,010	407,310	285,890	63,970	221,920	230,020	80,370	149,650	113,410	77,670	35,740	39,840	403,490	101,160	10,170	9,550					
15新潟県	315,160	81,560	233,610	153,720	15,930	137,800	106,170	36,580	69,590	55,270	29,050	26,220	54,170	197,760	23,980	6,220	1,450					
16石川県	138,470	20,570	117,890	66,600	5,390	61,210	58,710	10,920	47,790	13,160	4,270	8,890	12,460	110,860	11,600	540	540					
17山梨県	241,690	113,120	128,110	130,680	45,040	85,640	87,500	49,780	35,260	23,500	18,300	5,200	37,730	7,920	31,200	280	280					
18福井県	116,070	31,290	84,780	40,780	4,380	36,410	40,780	67,510	48,370	7,780	7,780	-	23,250	78,380	7,250	350	-					
19山梨県	175,580	72,160	103,420	72,560	17,260	55,290	81,810	34,430	47,380	21,210	20,460	750	28,760	106,200	3,070	4,620	900					
20長野県	416,620	188,180	228,440	189,070	62,070	126,990	170,430	82,850	87,580	57,130	43,250	13,870	78,520	295,340	20,380	1,660	2,890					
21岐阜県	186,760	62,170	124,580	108,750	24,030	84,720	60,110	21,230	38,880	17,890	16,920	980	16,820	127,140	8,430	1,140	1,590					
22静岡県	655,970	233,570	420,890	287,040	56,320	330,730	277,800	114,380	163,420	91,120	62,870	26,750	104,690	109,930	385,640	44,090	4,980	6,650				
23愛知県	663,570	112,160	551,580	399,370	45,060	348,620	186,160	42,870	143,150	78,040	24,220	53,820	18,120	200,850	108,350	11,860	6,970					
24三重県	263,460	85,770	177,690	117,390	16,750	100,640	114,680	41,050	73,640	31,390	27,970	3,410	35,240	185,270	4,880	90	690					
25滋賀県	140,200	49,790	90,410	66,600	13,560	53,040	51,030	17,090	33,940	22,570	19,140	3,430	14,910	93,040	14,530	1,500	250					
26京都府	599,720	398,630	200,310	314,680	168,480	145,410	195,520	140,630	54,890	89,520	89,520	-	26,500	388,470	19,480	33,730	3,110					
27大阪府	1,009,770	372,730	637,040	404,870	229,900	274,970	374,430	136,070	238,360	230,470	106,760	123,710	65,860	629,110	290,160	18,890	530					
28兵庫県	471,020	158,190	312,830	171,510	25,580	145,930	172,150	47,270	124,880	127,360	85,350	42,010	64,510	256,080	103,690	2,300	6,870					
29奈良県	66,690	46,930	19,760	28,880	11,310	17,570	27,870	25,680	2,190	9,940	9,940	-	6,410	6,280	39,380	1,050	-					
30和歌山県	143,430	76,690	66,740	68,430	21,260	47,170	50,150	34,790	15,360	24,840	20,640	4,210	32,980	64,250	6,660	6,340	650					
31鳥取県	97,020	24,410	72,610	40,130	4,070	36,060	53,020	17,890	35,130	3,870	2,450	1,430	23,280	52,110	14,930	540	-					
32島根県	159,920	37,330	122,590	83,540	9,360	74,180	68,920	20,510	48,410	7,460	7,460	-	31,580	10,600	2,990	930	-					
33岡山県	241,040	31,640	209,320	130,780	17,550	113,230	97,160	11,350	85,810	13,110	2,740	8,190	12,160	187,500	30,550	3,490	190					
34広島県	355,310	52,290	303,020	233,310	183,710	183,710	91,890	17,650	74,240	56,400	11,330	45,080	12,000	263,980	54,040	7,980	2,030					
35山口県	170,910	40,770	130,140	89,070	11,420	77,640	69,070	21,870	47,200	12,780	7,480	5,300	19,300	135,650	10,480	540	320					
36徳島県	73,550	20,170	53,380	36,510	5,320	31,190	29,130	6,940	22,190	7,910	7,910	-	9,010	50,200	8,050	520	400					
37香川県	134,710	26,890	107,820	52,940	3,660	49,280	60,210	12,930	47,280	21,560	10,300	11,260	12,170	84,530	23,960	1,120	10					
38愛媛県	156,570	23,770	132,790	73,140	7,020	66,120	64,290	11,960	52,320	19,140	4,790	14,380	17,800	113,410	20,840	780	680					
39高知県	97,400	23,720	73,670	62,380	7,220	55,160	22,320	10,120	12,200	12,700	6,380	6,310	10,670	68,200	6,820	1,030	-					
40福岡県	575,580	123,600	451,980	320,730	40,270	280,460	178,170	59,880	118,290	76,680	23,450	53,230	11,820	437,000	103,330	5,210	2,680					
41佐賀県	86,050	22,190	63,860	46,150	6,520	39,630	33,590	10,400	23,190	6,300	5,270	1,030	7,790	59,300	2,470	1,060	970					
42長崎県	222,430	72,350	150,080	100,810	14,370	86,440	96,740	33,510	63,220	24,880	24,470	410	20,040	134,160	30,140	1,960	370					
43熊本県	248,950	50,280	198,670	107,780	17,210	90,570	116,500	23,650	92,850	20,620	9,430	15,250	29,460	14,090	24,970	2,070	560					
44大分県	195,600	57,450	138,150	109,770	19,680	90,090	65,570	23,540	42,030	20,260	14,230	6,030	27,140	127,830	15,440	820	300					
45宮崎県	144,620	26,290	117,270	65,770	2,900	62,830	64,480	9,200	54,270	14,370	14,200	180	7,110	115,740	4,670	1,420	0					
46鹿児島県	259,040	57,560	200,960	119,630	11,010	108,100	119,630	23,960	90,070	25,380	22,590	2,790	21,370	188,050	24,330	760	590					
47沖縄県	447,100	337,950	109,120	155,350	88,330	67,020	146,740	104,640	42,100	145,010	145,010	-	3,510	188,780	190,090	58,250	6,350	110				
北海道運輸局	868,220	355,480	512,740	363,870	105,850	258,010	328,210	131,560	196,650	176,140	118,060	58,070	84,800	563,040	139,940	5,790	1,110					
東北運輸局	1,454,350	267,510	1,186,840	756,080	70,610	685,470	583,430	128,430	455,000	114,840	68,470	46,370	193,130	74,590	1,031,610	126,260	20,490	8,280				
関東運輸局	4,146,390	1,350,030	2,791,840	1,856,940	379,620	1,473,110	1,465,160	481,070	984,090	824,290	489,340	324,640	244,350	326,090	2,755,690	704,560	83,030	32,400				
北陸運輸局	1,111,950	403,430	708,050	540,070	69,230	411,650	422,810	180,130	240,220	149,060	94,880	54,190	182,870	119,790	705,360	87,170	11,590	5,160				
中部運輸局	1,885,820	524,960	1,353,530	953,340	146,530	801,120	706,270	238,670	467,460	226,220	139,760	84,950	212,930	191,730	1,273,850	172,990	18,420	15,910				
近畿運輸局	2,430,830	1,102,970	1,327,070	1,054,970	370,090	684,090	847,170	331,350	469,620	504,620	173,360	173,360	151,180	177,060	1,470,340	157,060	63,800	11,410				
中国運輸局	1,024,210	186,440	835,590	550,540	65,720	484,820	380,050	89,270	290,780	93,620	31,450	59,990	98,320	35,140	753,580	122,840	12,840	3,470				
四国運輸局	462,220	94,560	367,670	224,970	23,220	201,750	175,950	61,300	133,990	61,300	29,380	31,950	50,390	315,360	64,520	3,460	1,080					
九州運輸局	1,732,260	409,710	1,320,970	870,640	111,950	758,120	669,070	184,130	483,930	192,550	113,630	78,920	131,400	1,239,870	205,950	13,290	5,470					
沖縄総合事務局	447,100	337,950	109,120	155,350	88,330	67,020	146,740	104,640														

参考第8表 年、月(12区分)、施設所在地(47区分及び運輸局等)、従業者数(3区分)、宿泊目的割合(2区分)別利用客室数及びに年、月(12区分)、施設所在地(47区分及び運輸局等)、宿泊施設タイプ(6区分)別利用客室数(従業者数10人以上の施設)(続き)(単位)

施設所在地(47区分及び運輸局等)	従業者数(3区分)、宿泊目的割合(2区分)				宿泊施設タイプ(6区分)											
	利用客室数 1)、2)	10～29人		30～99人		100人以上		旅館	リゾート ホテル	ビジネス ホテル	シティ ホテル	簡易宿所	会社・団体 の宿泊所			
		観光目的の 宿泊者が 50%以上	1)	観光目的の 宿泊者が 50%未満	1)	観光目的の 宿泊者が 50%以上	1)							観光目的の 宿泊者が 50%未満		
令和3年4月	13,524,250	4,129,410	9,376,350	6,390,350	1,219,670	5,157,550	4,980,730	2,153,180	1,314,380	836,280	1,022,600	1,145,560	9,153,930	1,917,860	190,020	94,280
01北海道	766,790	289,630	477,160	333,520	86,840	246,680	268,120	111,830	176,290	54,200	72,470	40,940	510,790	135,200	4,980	2,400
02青森県	152,660	32,400	120,270	74,950	13,030	74,890	72,890	15,690	3,680	1,150	13,970	4,820	124,280	10,570	390	-
03岩手県	189,500	42,830	146,670	80,360	7,300	73,060	68,510	10,810	5,700	5,110	17,590	116,220	236,670	20,420	140	140
04宮城県	280,100	32,700	247,230	136,290	4,050	132,240	125,690	108,140	18,120	6,850	18,670	9,240	222,110	19,100	10,700	280
05秋田県	115,350	25,610	89,750	66,080	9,110	56,970	41,460	12,280	29,180	7,810	20,290	5,090	75,120	14,150	650	50
06山形県	122,640	17,300	105,340	59,320	7,940	51,380	49,040	41,480	14,250	12,490	18,740	2,120	82,610	13,650	50	5,480
07福島県	315,760	64,130	251,630	131,300	166,320	101,750	24,860	34,560	26,130	8,430	43,740	28,590	221,640	19,220	1,970	600
08茨城県	241,860	19,180	222,680	111,920	3,370	108,560	113,220	13,330	100,890	15,720	12,380	3,890	211,670	13,270	270	380
09栃木県	261,440	89,070	172,360	103,080	22,760	80,320	133,710	42,710	91,000	24,650	40,300	41,550	166,330	9,820	1,940	1,490
10群馬県	219,920	86,070	133,850	112,130	26,600	85,530	90,210	41,890	48,320	17,580	62,330	18,120	126,120	12,350	460	550
11埼玉県	204,760	14,230	190,520	94,500	2,620	91,880	89,510	9,510	80,000	20,740	5,300	6,410	169,120	21,160	2,740	20
12千葉県	553,830	247,020	306,820	169,560	41,440	128,120	157,640	64,840	92,800	226,630	140,740	85,890	29,340	92,560	11,290	3,030
13東京都	1,796,830	618,200	1,174,900	842,760	195,330	643,700	529,510	189,810	339,710	424,560	16,060	5,510	1,266,750	447,830	41,050	19,630
14神奈川県	606,430	190,780	415,640	270,070	51,150	226,840	66,590	160,250	70,040	39,480	29,550	58,620	395,200	100,350	9,720	12,790
15静岡県	273,460	43,310	230,150	146,360	10,800	135,560	91,020	21,320	69,700	36,080	24,900	12,320	198,790	22,330	5,470	1,050
16富山県	119,700	20,220	99,480	56,770	4,200	52,570	52,570	11,470	37,800	7,690	10,020	3,290	95,120	9,900	1,060	300
17石川県	205,280	94,660	108,560	61,460	37,480	77,170	72,530	43,250	27,220	18,100	33,930	8,640	140,750	20,000	2,230	410
18福井県	93,530	16,780	76,740	37,720	2,830	34,890	52,410	10,560	41,850	3,390	11,570	4,200	71,010	6,390	160	-
19山梨県	146,360	60,700	85,660	68,960	17,280	51,680	63,110	29,720	33,390	14,300	13,710	27,870	86,840	2,430	3,770	810
20長野県	329,490	120,580	208,910	153,850	35,200	118,560	139,540	61,240	78,300	36,100	24,050	46,800	211,830	19,010	3,220	2,820
21岐阜県	153,560	44,240	109,320	83,390	13,210	70,190	56,300	18,150	38,160	13,860	12,890	10,930	106,550	8,020	730	1,260
22愛知県	561,660	183,070	377,660	254,390	50,180	204,220	243,050	92,780	130,270	64,220	40,110	23,180	348,590	36,260	6,140	7,210
23愛知県	596,210	85,510	506,000	354,090	39,220	169,320	169,320	30,020	172,800	16,200	56,590	11,870	454,250	99,870	9,410	7,020
24三重県	206,740	66,580	140,150	94,330	14,590	79,730	86,760	28,970	57,790	25,630	23,020	2,630	148,410	3,760	310	610
25滋賀県	122,690	40,780	81,910	61,200	11,680	52,520	39,910	12,810	27,100	18,580	16,300	2,280	84,270	11,390	1,450	180
26京都府	397,450	253,090	139,700	139,700	117,550	96,110	122,300	78,710	43,590	56,830	16,270	17,940	268,220	73,260	20,060	1,700
27大阪府	762,940	273,510	489,430	323,830	105,730	214,090	281,190	88,120	193,070	79,650	78,270	3,300	497,710	209,860	10,390	750
28兵庫県	356,810	103,840	252,970	136,060	21,560	114,500	129,590	27,980	101,610	91,150	36,860	31,400	208,190	69,850	2,000	11,560
29奈良県	52,710	30,470	22,240	24,650	8,310	16,340	20,270	14,370	5,910	7,790	5,430	4,780	30,710	10,700	1,090	-
30和歌山県	109,990	52,580	57,410	54,630	13,990	40,850	37,040	23,500	13,540	18,320	15,290	21,190	56,050	4,970	3,420	560
31鳥取県	81,480	16,660	64,820	38,850	3,130	35,720	40,450	12,330	28,120	2,180	12,000	980	16,090	4,250	550	-
32島根県	141,490	24,660	116,830	75,060	6,440	68,620	62,600	14,390	48,210	3,830	22,450	1,980	107,440	8,870	200	540
33岡山県	200,660	23,320	175,760	111,760	9,980	101,780	79,360	11,790	67,570	9,540	1,550	6,410	155,300	25,500	4,340	100
34広島県	314,210	41,770	272,440	174,930	18,670	156,260	97,960	14,110	83,840	41,330	8,990	12,020	243,190	38,770	7,370	4,080
35山口県	144,530	33,130	111,400	72,190	9,940	62,260	60,290	17,120	43,170	12,050	6,070	3,600	113,730	10,700	200	260
36徳島県	64,150	14,570	49,580	32,210	3,020	29,190	25,360	4,970	20,380	6,580	6,580	5,410	45,640	7,200	210	290
37香川県	104,130	16,810	87,310	43,730	2,320	41,420	46,720	9,020	37,700	13,670	5,480	7,570	69,490	18,740	800	30
38愛媛県	116,430	13,470	102,960	60,850	4,470	56,380	43,160	6,640	36,520	12,410	2,360	10,060	90,650	13,500	620	320
39高知県	83,670	20,880	62,780	53,650	5,970	47,680	19,160	9,540	9,630	10,860	5,370	5,480	58,900	9,600	500	-
40福岡県	532,380	106,470	425,910	291,370	27,640	263,730	173,090	57,280	115,820	67,910	21,550	46,360	9,220	14,350	3,100	2,610
41佐賀県	70,740	13,770	56,970	40,610	4,220	36,390	25,550	5,860	19,680	4,580	890	3,800	52,330	2,160	1,730	770
42長崎県	191,810	61,290	130,520	83,790	12,560	71,240	84,010	25,000	59,010	24,000	23,730	270	117,690	24,860	2,110	510
43熊本県	250,600	54,390	196,210	108,260	19,090	89,180	118,010	25,710	92,300	14,740	9,590	14,740	184,290	21,210	2,090	840
44大分県	167,360	47,680	119,670	87,800	15,480	72,320	60,870	18,900	41,560	18,690	12,910	20,420	110,010	13,670	440	240
45宮崎県	127,170	22,760	103,750	61,170	3,460	57,700	53,800	7,220	45,920	12,200	12,080	5,710	102,860	4,670	1,670	0
46鹿児島県	212,240	43,840	168,390	100,600	8,800	91,810	93,690	19,250	74,440	17,950	15,800	13,710	20,330	155,860	460	460
47沖縄県	404,780	314,710	89,930	333,300	73,050	60,100	147,920	93,790	28,130	149,570	147,860	1,700	151,990	54,910	3,900	1,330
運輸局等(再掲) 3)																
北海道運輸局	766,790	289,630	477,160	333,520	86,840	246,680	268,120	111,830	176,290	54,200	72,470	40,940	510,790	135,200	4,980	2,400
東北運輸局	1,176,030	215,130	960,900	596,460	54,560	541,900	489,170	107,790	381,380	37,610	144,870	66,100	841,980	100,350	16,170	6,560
関東運輸局	9,231,430	1,325,260	7,907,170	1,772,970	363,560	1,408,410	1,404,750	458,390	946,360	503,310	330,390	343,210	2,658,410	699,980	71,240	38,690
北陸運輸局	407,490	278,770	647,100	471,640	87,790	383,860	354,550	138,040	214,440	101,750	52,940	48,800	646,490	71,240	11,980	4,580
中部運輸局	1,611,700	396,180	1,209,880	823,920	120,090	699,250	607,850	180,480	427,250	179,920	95,610	83,380	134,970	1,128,800	15,450	16,110
近畿運輸局	1,882,590	74,270	1,043,660	821,690	278,620	538,420	630,300	245,490	384,800	230,160	120,440	89,810	134,430	380,030	38,400	14,760
中国運輸局	860,260	139,530	472,780	272,900	48,150	247,630	247,630	69,750	270,900	35,600	21,640	45,710	279,600	68,860	95,230	4,980
四国運輸局	368,370	65,740	302,630	190,440	15,780	174,670	134,410	30,180	104,230	43,520	19,790	32,370	164,690	49,040	2,130	640
九州運輸局	1,552,280	350,200	1,201,410	773,610	91,240	682,370	609,020	159,630	448,730	70,310	106,640	114,470	1,136,760	177,370	11,600	5,430
沖縄総合事務局	404,780	314,710	89,930	333,300	73,050	60,100	147,920	93,790	28,130	149,570	147,860	1,700	151,990	54,910	3,900	1,330

1) 宿泊目的割合不詳を含む。

2) 宿泊施設タイプ不詳を含む。

3) 長野県は北陸運輸局、福井県は中部運輸局に含まれる。

参考第8表 年、月(12区分)、施設所在地(47区分及び運輸局等)、従業者数(3区分)、宿泊目的割合(2区分)別利用客室数並びに年、月(12区分)、施設所在地(47区分及び運輸局等)、従業者数(6区分)別利用客室数(従業者数10以上の施設) (続き) (巻)

施設所在地(47区分及び運輸局等)	従業者数(3区分)、宿泊目的割合(2区分)					宿泊施設タイプ(6区分)												
	10～29人					30～99人					100人以上							
	利用客室数 1)、2)	観光目的の 宿泊者が 50%以上	観光目的の 宿泊者が 50%未満	1)	観光目的の 宿泊者が 50%以上	観光目的の 宿泊者が 50%未満	1)	観光目的の 宿泊者が 50%以上	観光目的の 宿泊者が 50%未満	1)	旅館	リゾート ホテル	ビジネス ホテル	シティ ホテル	簡易宿所	会社・団体 の宿泊所		
令和3年5月	11,767,470	3,665,180	8,091,610	5,595,560	1,112,160	4,478,360	4,361,990	2,909,520	1,809,920	1,103,500	703,730	980,610	1,054,350	7,866,480	1,609,220	172,840	80,450	
01北海道	670,240	264,620	405,620	294,050	90,570	203,480	254,920	159,670	121,270	78,500	42,460	66,530	50,980	433,780	112,870	4,650	1,420	
02青森道	151,480	30,960	120,520	76,150	12,310	63,840	69,390	13,520	55,860	5,940	820	13,970	4,120	124,300	8,540	550	-	
03岩手県	204,790	57,680	147,110	84,770	10,510	74,260	67,230	10,660	67,230	13,540	7,920	5,620	36,380	24,200	116,360	25,030	250	
04宮城県	282,690	40,370	242,320	133,600	127,940	124,850	21,070	103,780	24,240	13,640	10,600	25,250	9,960	212,110	24,270	10,640	460	
05秋田県	121,720	35,870	85,840	64,140	12,710	51,430	50,130	28,990	7,450	2,030	5,420	30,480	7,640	66,170	16,560	750	110	
06山形県	132,480	25,400	107,080	64,870	12,380	52,490	53,240	10,410	42,820	2,610	11,760	24,360	3,800	85,630	13,930	160	4,600	
07福島県	268,180	73,500	194,680	152,850	24,520	128,440	87,680	62,320	61,360	27,540	4,880	40,950	28,530	88,870	9,740	2,130	960	
08茨城県	226,150	18,020	208,140	105,170	3,290	101,880	106,280	12,510	93,770	14,700	12,490	11,730	2,900	197,620	13,230	360	310	
09栃木県	265,460	99,360	166,100	107,640	29,500	78,140	122,990	46,190	86,800	24,820	1,160	46,650	44,210	161,540	8,900	2,770	1,390	
10群馬県	185,480	71,530	113,940	93,900	23,110	70,790	78,030	34,880	43,150	13,540	-	51,600	14,380	111,170	7,530	330	470	
11埼玉県	189,700	16,290	173,420	84,720	3,390	81,340	87,650	10,820	76,830	17,330	15,250	5,080	5,410	154,860	21,400	2,890	70	
12千葉県	523,060	213,190	309,860	169,900	40,850	129,050	183,290	59,050	98,590	113,290	81,860	24,860	152,370	245,040	89,030	10,050	1,720	
13東京都	1,495,240	545,170	946,250	683,690	155,700	524,170	448,320	181,510	266,800	363,230	155,280	15,600	5,690	1,014,200	399,570	38,550	18,110	
14神奈川県	595,730	189,390	406,340	261,150	49,970	221,180	221,260	67,180	194,080	113,310	72,240	41,080	62,420	384,460	97,710	9,280	7,930	
15新潟県	266,060	45,070	220,990	141,850	12,020	129,830	86,340	23,440	62,910	9,610	28,160	36,120	11,340	191,880	19,950	5,370	1,400	
16富山県	100,660	18,680	81,980	51,460	4,180	47,280	40,430	11,910	28,520	8,770	6,180	8,070	3,070	79,850	8,140	1,220	310	
17石川県	162,120	75,020	84,620	94,780	31,740	63,040	53,540	34,620	16,440	13,800	8,660	5,140	6,880	106,860	20,150	2,010	310	
18福井県	85,810	17,690	68,120	35,010	2,930	32,080	47,220	11,180	36,040	3,580	-	12,490	4,470	63,300	5,420	130	-	
19山梨県	167,910	74,640	93,270	79,630	22,670	56,960	71,750	36,130	35,620	16,530	15,840	28,840	35,910	94,460	2,800	5,340	550	
20長野県	342,550	135,440	207,110	160,300	43,410	116,890	141,180	65,150	76,030	41,070	26,880	14,190	49,310	210,470	21,240	4,830	2,710	
21岐阜県	136,880	45,320	91,560	74,420	17,280	57,140	51,130	17,370	33,760	11,330	10,670	660	23,420	93,530	6,890	2,270	1,130	
22静岡県	569,250	182,270	386,440	263,730	48,020	215,700	241,020	91,860	149,160	64,510	42,380	81,920	87,420	352,770	34,410	7,410	5,340	
23愛知県	519,390	82,350	427,980	314,750	37,060	277,690	139,300	26,790	112,450	56,340	18,500	37,850	12,230	392,320	79,030	7,240	6,510	
24三重県	193,000	59,010	134,000	92,820	14,500	78,660	25,390	53,270	21,530	19,120	2,410	19,920	27,060	141,940	3,500	240	340	
25滋賀県	115,980	39,670	76,310	60,780	11,540	49,240	36,810	11,540	25,280	18,390	16,600	11,790	14,910	79,840	10,220	1,340	90	
26京都府	287,410	176,020	110,740	162,030	87,300	74,070	91,830	55,160	36,670	33,550	-	13,650	11,760	195,820	48,630	16,810	750	
27大阪府	522,900	179,370	343,170	231,450	70,400	161,050	188,190	122,920	103,260	44,050	59,210	2,850	25,580	356,180	138,360	3,100	6,830	
28兵庫県	273,960	75,270	198,680	109,370	13,180	96,190	99,400	20,610	78,790	65,190	23,700	24,020	25,080	162,970	52,270	1,320	8,280	
29奈良県	39,140	25,860	13,270	17,470	7,520	9,950	14,940	11,610	3,320	6,730	-	4,320	3,870	20,490	9,610	850	-	
30和歌山県	100,570	46,310	54,260	50,760	12,700	38,050	32,890	19,380	13,510	16,920	2,700	19,450	20,110	53,030	4,350	3,120	510	
31鳥取県	66,250	30,530	35,720	27,160	3,370	23,790	22,550	2,080	20,470	1,240	840	15,080	4,180	36,520	9,860	620	-	
32徳島県	132,050	23,120	108,930	68,610	5,580	63,040	59,560	13,670	45,890	3,870	3,870	21,670	2,190	99,950	7,920	230	80	
33岡山県	159,060	18,900	139,030	94,290	9,070	85,220	87,500	8,420	49,080	7,270	1,400	4,730	4,890	126,320	18,380	1,260	130	
34広島県	251,970	36,170	215,800	137,740	18,610	119,140	116,630	10,760	70,870	32,590	6,800	25,790	8,960	197,200	30,740	4,150	3,310	
35山口県	143,150	31,050	112,090	70,460	9,410	61,060	62,480	15,980	46,500	10,200	5,660	4,540	3,590	113,980	9,000	820	360	
36徳島県	46,200	10,090	36,110	24,790	2,470	22,330	16,250	2,470	13,780	5,150	5,150	4,040	3,960	32,100	5,620	300	180	
37香川県	82,860	15,130	67,730	31,470	1,940	29,530	41,040	9,180	31,860	10,350	6,340	5,770	6,510	54,420	15,520	630	10	
38愛媛県	91,260	11,270	80,000	50,460	3,790	46,670	32,640	5,790	26,850	8,160	1,690	6,470	8,260	1,340	70,540	10,300	390	230
39高知県	78,690	18,710	59,980	51,680	6,010	45,670	18,610	8,750	9,860	8,410	3,960	4,450	8,980	3,970	56,900	8,370	470	-
40福岡県	373,580	65,500	308,080	210,170	20,900	189,270	114,320	35,630	78,690	49,090	40,120	6,590	7,920	287,650	66,360	3,710	1,350	
41佐賀県	60,860	14,560	46,300	34,330	4,750	29,580	22,450	6,410	16,040	4,090	690	10,220	4,050	42,730	1,890	1,360	630	
42長崎県	141,730	36,040	105,690	67,010	7,870	59,130	59,490	13,100	46,390	15,230	15,060	160	9,520	18,500	16,530	1,510	220	
43熊本県	196,380	38,870	157,520	88,460	13,610	72,850	94,710	19,260	75,450	12,210	6,000	9,210	20,660	11,550	20,660	1,840	340	
44大分県	126,800	38,060	88,740	68,170	13,380	54,790	46,530	14,960	31,570	15,110	9,730	2,370	17,980	16,210	82,650	350	200	
45宮崎県	94,050	18,070	75,980	47,270	3,160	44,110	37,490	5,740	31,330	9,290	120	5,870	9,110	72,370	5,170	1,510	110	
46鹿児島県	188,350	39,960	148,380	88,380	8,460	79,360	82,150	17,860	64,290	13,640	4,180	14,160	19,810	132,370	20,500	970	540	
47沖縄県	347,240	274,260	72,960	116,330	68,860	47,460	107,620	83,920	23,710	123,250	121,490	790	167,250	131,180	43,520	4,480	0	
運輸局等(再掲) 3)																		
北海道運輸局	670,240	264,620	405,620	294,050	90,570	203,480	254,920	159,670	121,270	78,500	42,460	66,530	50,980	433,780	112,870	4,650	1,420	
東北運輸局	1,161,340	263,790	897,540	576,480	78,090	498,390	491,770	131,720	300,050	93,090	53,980	39,100	78,250	790,450	98,070	16,780	6,380	
関東運輸局	3,648,720	1,227,590	2,421,320	1,585,800	328,480	1,253,310	1,304,290	448,280	856,010	508,830	307,800	218,280	323,290	2,363,350	640,160	69,570	30,560	
北陸信越運輸局	871,390	274,210	594,700	448,490	91,350	357,140	321,490	135,110	183,900	101,410	47,740	53,670	75,270	589,050	69,480	13,420	4,730	
中部運輸局	1,495,330	386,630	1,107,090	780,720	119,790	660,930	557,330	172,590	384,680	157,280	94,250	61,480	141,650	1,043,850	129,240	17,280	13,320	
近畿運輸局	1,339,960	542,870	796,440	631,850	202,650	429,000	464,070	18										

参考第8表 年、月(12区分)、施設所在地(47区分及び運輸局等)、従業者数(3区分)、宿泊目的割合(2区分)別利用客室数並びに年、月(12区分)、施設所在地(47区分及び運輸局等)、宿泊施設タイプ(6区分)別利用客室数(従業者数10人以上の施設)(続き)(巻)

施設所在地(47区分及び運輸局等)	利用客室数 1) 2)	従業者数(3区分)、宿泊目的割合(2区分)						宿泊施設タイプ(6区分)										
		10~29人			30~99人			100人以上			リゾートホテル	ビジネスホテル	シティホテル	簡易宿所	会社・団体の宿泊所			
		1)	観光目的の宿泊者が50%以上	観光目的の宿泊者が50%未満	1)	観光目的の宿泊者が50%以上	観光目的の宿泊者が50%未満	1)	観光目的の宿泊者が50%以上	観光目的の宿泊者が50%未満								
令和3年6月	12,346,860	3,550,590	8,784,590	5,918,240	4,513,840	1,401,890	3,109,500	1,914,760	1,096,150	817,810	849,520	928,030	8,407,140	1,910,940	176,630	74,580		
01北海道	689,100	244,300	444,800	319,700	1,052,540	4,857,270	238,180	259,540	86,590	172,850	109,860	45,510	458,410	121,530	4,070	1,210		
02青森県	165,730	28,260	137,470	86,980	13,450	73,530	10,880	10,880	3,390	1,350	11,760	33,670	138,930	10,640	710	-		
03岩手県	219,840	51,750	168,090	94,560	8,610	86,960	7,540	37,190	75,470	11,410	12,630	32,380	134,850	29,850	1,640	510		
04宮城県	325,070	45,470	279,600	158,940	5,450	153,490	137,340	23,190	114,140	28,790	16,830	11,960	239,670	28,890	17,270	510		
05秋田県	122,810	30,610	92,200	65,510	10,890	54,620	47,920	17,390	30,530	9,390	7,050	26,890	69,130	19,770	790	180		
06山形県	149,120	26,790	122,340	74,240	11,500	62,740	59,290	12,690	46,600	15,600	13,000	25,630	97,190	16,820	370	4,280		
07福島県	276,080	61,730	214,360	150,550	10,210	140,330	96,360	27,310	68,050	30,180	33,770	8,790	198,590	8,790	2,380	1,480		
08茨城県	223,920	15,840	208,080	104,380	2,430	101,960	104,630	11,330	93,300	14,900	12,820	3,310	198,340	12,380	210	400		
09栃木県	253,840	83,010	170,830	98,810	22,480	76,330	135,080	41,670	93,410	19,940	18,850	37,090	166,940	7,390	2,130	990		
10群馬県	187,050	57,230	129,810	104,020	19,560	84,450	72,670	27,310	45,360	10,360	38,220	13,300	125,900	9,010	220	400		
11埼玉県	190,260	22,210	168,050	93,730	11,390	82,340	68,890	8,890	68,890	18,080	1,270	16,810	151,840	25,790	3,660	190		
12千葉県	528,740	214,060	314,680	178,230	41,990	136,230	150,940	58,210	92,720	113,860	85,720	150,620	247,800	95,720	105,200	2,140		
13東京都	1,741,660	604,530	1,129,910	793,880	171,600	615,060	505,990	205,770	300,220	441,790	227,160	21,900	1,148,230	498,970	45,480	20,920		
14神奈川県	582,310	182,730	399,570	253,730	48,060	205,680	219,500	65,020	194,480	69,660	39,420	31,000	379,100	100,570	9,050	7,210		
15静岡県	287,690	43,350	244,340	150,680	10,700	139,980	99,810	24,370	75,440	8,280	28,920	9,870	212,900	100,870	6,630	1,670		
16富山県	102,650	15,660	86,990	51,150	2,850	48,270	42,990	10,190	32,800	8,510	5,920	7,740	82,830	9,530	300	210		
17石川県	155,300	61,980	93,340	92,090	26,470	65,620	49,770	25,080	22,700	13,440	10,420	4,490	108,970	19,870	1,970	280		
18福井県	98,870	17,730	81,140	41,150	2,200	38,950	55,130	12,940	42,190	2,590	5,880	4,270	74,810	5,880	30	-		
19山梨県	147,580	57,610	89,970	70,100	17,300	52,800	64,860	28,350	36,510	11,960	660	660	23,220	2,560	3,770	480		
20長野県	340,160	129,890	210,270	159,690	41,140	118,540	141,250	63,440	77,810	39,220	25,310	13,910	213,470	24,540	4,540	2,360		
21岐阜県	125,370	31,540	93,830	72,770	13,670	59,100	45,120	10,760	34,360	7,480	7,110	15,810	6,020	94,930	5,500	1,840		
22静岡県	528,750	147,820	380,930	250,980	37,530	213,450	150,760	75,840	139,920	62,020	34,460	27,560	343,740	43,110	5,130	4,660		
23愛知県	552,100	81,580	470,520	348,410	37,200	311,210	214,990	27,500	113,370	62,690	16,880	9,470	426,530	93,860	7,220	5,180		
24三重県	198,280	61,440	136,840	93,240	16,100	77,140	61,970	24,920	57,050	23,070	20,420	2,650	20,350	145,810	4,950	320		
25滋賀県	114,920	31,030	83,890	62,490	9,390	53,100	37,180	8,600	28,580	15,250	13,040	5,870	85,150	10,350	1,120	190		
26京都府	346,110	217,640	128,470	88,950	96,270	88,950	109,800	70,920	38,870	50,450	30,450	13,430	231,730	69,120	17,000	970		
27大阪府	699,670	257,400	442,270	273,900	92,260	181,640	269,520	91,860	177,670	156,240	73,280	82,960	437,040	222,760	1,030	440		
28兵庫県	331,830	87,540	244,290	123,830	12,780	111,050	123,530	25,630	97,900	84,470	49,120	35,340	200,020	72,180	1,900	8,600		
29奈良県	38,540	26,360	12,180	17,000	6,660	10,340	14,170	12,330	1,840	7,380	7,880	4,580	18,890	10,120	630	-		
30和歌山県	104,240	43,090	61,150	56,260	11,630	44,630	31,710	18,810	12,990	16,270	12,650	17,780	59,090	5,480	3,120	650		
31鳥取県	68,580	14,500	54,080	32,170	3,250	28,920	34,370	10,270	24,100	2,040	980	1,060	38,860	10,840	560	-		
32島根県	122,980	20,850	102,130	64,080	3,860	60,220	55,300	13,390	41,910	3,600	3,600	-	18,620	1,920	340	0		
33岡山県	181,810	15,100	165,900	108,440	6,970	101,470	68,040	7,370	60,680	5,330	760	3,760	149,730	19,620	1,880	20		
34広島県	219,320	24,790	194,530	125,750	13,040	112,710	65,910	7,850	58,060	27,670	3,910	5,870	173,350	28,630	3,990	2,270		
35山口県	137,240	28,220	109,030	68,100	8,940	59,150	59,740	14,460	45,280	9,410	4,810	4,600	112,340	8,400	400	400		
36徳島県	52,110	9,190	42,930	27,860	2,140	25,720	19,000	1,790	17,210	5,260	5,260	3,340	37,700	7,320	320	110		
37香川県	87,830	13,270	74,560	39,150	1,340	37,820	36,860	7,650	29,210	11,810	4,280	6,620	59,050	17,440	390	0		
38愛媛県	120,560	12,220	108,340	65,100	4,370	60,740	45,100	5,460	39,630	10,350	2,890	8,180	95,870	13,990	550	320		
39高知県	63,910	13,070	50,840	42,070	4,120	37,950	5,880	9,170	3,070	7,590	3,730	3,170	46,980	7,500	1,040	-		
40福岡県	400,950	71,160	329,790	229,340	22,580	206,760	118,620	37,850	80,770	52,990	10,730	42,260	309,620	71,220	2,810	2,020		
41佐賀県	63,970	10,640	53,330	35,380	3,630	31,750	24,900	4,020	20,880	3,690	700	7,310	49,360	1,910	1,160	720		
42長崎県	144,710	32,600	112,110	69,520	7,890	61,630	61,090	10,840	50,200	14,140	13,860	270	101,620	17,690	1,290	230		
43熊本県	177,850	30,400	147,450	83,810	11,200	72,610	66,040	14,580	66,040	13,420	4,620	8,800	134,830	16,680	1,360	520		
44大分県	130,580	29,370	101,210	68,630	10,780	57,850	47,770	10,220	37,560	14,180	8,380	5,800	91,490	13,310	170	70		
45宮崎県	113,520	22,280	90,910	56,390	3,930	52,460	47,250	8,470	38,450	9,870	9,870	0	47,000	7,380	1,190	0		
46鹿児島県	169,060	26,890	141,620	83,430	6,420	76,450	72,830	11,920	60,920	12,800	8,550	12,610	128,690	18,160	690	460		
47沖縄県	264,300	195,870	68,420	92,180	45,420	46,750	85,070	64,250	20,810	87,060	86,200	190	117,840	106,230	36,580	3,470		
運輸局等(再掲) 3)																		
北海道運輸局	689,100	244,300	444,800	319,700	1,052,540	4,857,270	238,180	259,540	86,590	172,850	109,860	45,510	458,410	121,530	4,070	1,210		
東北運輸局	1,258,670	244,600	1,014,060	630,770	59,430	571,350	334,810	128,640	397,360	101,890	56,940	45,350	878,370	114,770	23,170	6,650		
関東運輸局	3,855,340	2,37,220	2,619,900	1,696,890	1,354,850	1,332,110	884,900	447,210	884,900	455,190	371,150	189,220	2,955,560	2,510,390	752,390	32,740		
中部運輸局	885,800	250,870	632,940	453,600	81,190	372,410	333,820	123,080	208,750	98,380	46,600	51,770	1,044,220	69,830	13,430	4,520		
近畿運輸局	1,503,370	340,120	1,163,130	806,550	106,700	699,840	538,980	151,950	386,900	157,850	81,460	76,390	1,258,880	112,370	1,085,520	153,300		
中国運輸局	1,635,300	663,060	971,660	719,340	228,990	489,710	585,900	228,140	357,760	330,050	206,920	124,130	1,074,900	390,000				

参考第8表 年、月(12区分)、施設所在地(47区分及び運輸局等)、従業者数(3区分)、宿泊目的割合(2区分)別利用客室数並びに年、月(12区分)、施設所在地(47区分及び運輸局等)、宿泊施設タイプ(6区分)別利用客室数(従業者数10人以上の施設) (続き)

(塞)

施設所在地(47区分及び運輸局等)	従業者数(3区分)、宿泊目的割合(2区分)										宿泊施設タイプ(6区分)					
	利用客室数 1、2)		10~29人		30~99人		100人以上		旅館	リゾートホテル	ビジネスホテル	シティホテル	簡易宿所	会社・団体 の宿泊所		
	観光目的の 宿泊者が 50%以上	観光目的の 宿泊者が 50%未満	観光目的の 宿泊者が 50%以上	観光目的の 宿泊者が 50%未満	観光目的の 宿泊者が 50%以上	観光目的の 宿泊者が 50%未満	観光目的の 宿泊者が 50%以上	観光目的の 宿泊者が 50%未満								
令和3年7月	16,944,340	5,699,750	11,221,910	7,602,890	1,569,360	6,019,820	4,063,910	3,050,120	1,911,940	1,138,180	1,654,080	10,759,850	2,672,150	292,800	105,590	
01北海道	1,117,680	471,690	645,990	478,890	154,560	324,330	222,220	222,760	153,320	69,440	107,780	688,930	201,530	10,400	1,980	
02青森県	200,280	42,700	157,580	98,770	17,240	81,530	73,860	10,550	8,360	2,190	5,500	158,310	14,030	1,050	-	
03岩手県	252,420	76,260	179,800	103,390	12,810	90,580	132,650	50,170	32,680	6,740	41,870	30,900	32,680	2,820	250	
04宮城県	395,370	65,450	329,930	192,780	7,810	184,970	162,330	28,040	10,660	41,400	15,370	281,170	31,640	24,970	820	
05秋田県	151,020	38,960	112,060	78,250	12,290	65,950	59,990	12,780	9,760	33,840	8,730	87,770	19,250	1,410	20	
06山形県	182,970	41,370	141,600	89,180	17,470	73,670	58,840	20,120	15,280	38,070	5,920	114,300	17,940	690	6,040	
07福島県	337,970	88,480	248,610	170,840	17,390	153,450	120,970	33,980	37,110	18,180	44,740	222,090	18,970	2,100	2,130	
08茨城県	264,490	24,570	239,920	120,360	5,120	115,240	108,620	19,900	16,070	17,130	3,210	227,170	17,130	390	580	
09栃木県	315,950	127,710	188,240	121,550	35,430	86,120	104,180	63,190	29,090	11,360	59,370	181,360	11,720	3,460	1,630	
10群馬県	246,270	95,870	150,390	122,560	28,630	93,930	100,440	43,980	33,260	61,400	28,450	143,730	10,910	460	1,320	
11埼玉県	248,630	22,390	226,240	115,560	9,410	106,150	105,970	21,020	2,810	24,290	6,630	197,850	34,130	3,730	280	
12千葉県	711,720	318,340	393,370	215,860	54,710	161,150	206,380	83,470	180,160	109,310	40,110	226,950	118,570	14,800	3,230	
13東京都	2,622,470	834,500	1,674,640	1,079,830	200,810	865,690	740,470	241,280	392,410	309,770	25,060	1,676,400	717,750	63,640	26,780	
14神奈川県	721,490	224,080	497,410	316,990	61,850	255,130	270,230	76,670	85,360	48,720	34,510	64,350	128,320	10,750	8,440	
15静岡県	365,810	82,130	283,680	176,560	17,450	159,110	134,560	45,210	39,350	54,690	27,770	243,820	27,770	8,870	1,990	
16富山県	145,960	28,960	117,000	70,250	6,550	63,700	62,960	18,270	4,140	8,610	4,330	114,020	10,210	1,910	420	
17石川県	256,510	125,270	127,280	137,530	46,570	90,950	92,580	57,440	21,260	5,150	44,600	161,620	34,610	4,040	760	
18福井県	125,520	35,430	90,090	43,770	5,390	38,390	74,560	22,860	7,180	7,950	28,430	82,580	7,950	390	-	
19山梨県	189,920	98,560	91,360	81,170	25,640	55,530	84,860	35,090	23,900	37,320	37,320	50,330	37,320	4,580	720	
20長野県	479,480	226,810	252,670	212,270	66,710	145,560	195,150	105,130	90,020	72,060	54,980	250,400	27,800	6,880	4,610	
21岐阜県	196,160	72,010	124,150	105,840	25,660	80,180	69,250	27,580	41,670	21,070	37,270	19,540	10,990	2,890	1,960	
22愛知県	698,180	236,600	461,580	311,020	53,630	257,390	298,330	126,710	171,610	88,830	100,650	113,140	418,530	51,790	6,330	
23徳島県	695,620	118,760	576,820	371,150	54,160	319,520	42,300	152,060	75,790	22,310	53,480	17,470	527,920	112,270	13,730	
24三重県	255,670	90,340	165,330	108,380	18,730	89,650	114,600	42,870	32,690	28,740	38,800	174,280	5,220	90	560	
25滋賀県	157,190	60,540	96,650	72,160	14,060	58,100	98,230	17,760	35,470	31,810	28,820	89,920	16,930	2,470	420	
26京都府	541,480	369,150	168,810	268,100	159,010	109,090	153,830	122,580	97,520	87,550	25,060	331,050	116,700	33,390	2,350	
27大阪府	989,440	388,120	601,330	374,470	141,140	233,320	245,450	127,960	117,480	47,980	56,940	299,710	302,420	14,720	1,620	
28兵庫県	460,940	152,410	308,530	160,100	24,440	135,650	167,190	42,290	124,900	133,660	85,680	264,680	105,770	4,050	12,230	
29奈良県	54,110	38,990	15,120	21,730	11,400	10,340	20,780	16,000	4,780	11,600	7,890	6,950	23,720	14,110	1,440	
30和歌山県	157,910	91,210	66,700	68,120	22,150	45,970	56,340	39,750	29,340	29,340	41,140	38,460	64,100	6,480	1,350	
31鳥取県	91,380	23,070	68,310	42,440	4,420	38,020	44,590	15,730	28,860	4,350	2,920	1,830	13,350	640	-	
32島根県	144,380	30,780	113,600	76,660	7,790	68,870	82,150	17,420	47,730	5,570	26,290	104,700	10,050	290	600	
33岡山県	215,530	26,060	189,470	119,050	9,990	109,060	85,320	12,400	72,910	11,170	7,500	164,940	28,890	590	190	
34広島県	320,330	55,900	264,430	168,630	25,190	143,450	104,100	17,340	86,760	47,600	16,310	236,100	45,740	4,890	2,470	
35山口県	160,820	44,090	116,730	78,450	11,440	67,130	23,110	44,020	15,240	9,540	5,700	119,990	10,160	520	790	
36徳島県	68,490	19,570	48,930	36,690	4,830	31,860	21,490	17,070	10,310	7,400	8,270	43,060	8,570	310	310	
37香川県	129,770	30,820	98,950	51,570	3,750	47,810	56,100	15,900	40,200	22,110	11,170	80,050	22,610	970	40	
38愛媛県	154,220	26,170	128,040	76,480	7,870	68,610	60,580	13,130	47,450	17,150	11,980	112,020	19,470	740	650	
39高知県	97,180	26,060	71,130	45,530	7,130	38,400	52,730	12,230	7,040	6,210	11,190	66,170	12,080	1,530	-	
40福岡県	567,290	113,350	453,940	296,590	30,450	266,150	191,230	67,880	123,350	79,470	15,030	428,420	101,410	6,450	2,700	
41佐賀県	86,050	23,610	62,440	41,430	8,210	33,220	36,040	9,000	27,040	8,590	16,000	55,760	3,660	670	670	
42長崎県	214,610	80,950	133,660	90,800	15,330	75,480	92,220	33,480	58,740	31,580	20,040	119,020	30,730	2,590	990	
43熊本県	248,300	58,330	189,980	108,130	19,140	88,990	118,190	21,980	86,990	13,290	30,420	173,820	22,460	2,710	1,170	
44大分県	189,130	58,590	130,540	94,690	19,840	74,850	68,900	20,400	48,500	25,540	7,190	115,750	18,240	960	260	
45宮崎県	172,570	33,340	137,920	82,220	4,560	77,660	73,530	15,020	61,830	13,770	3,060	129,650	12,970	2,110	30	
46鹿児島県	252,760	54,470	197,910	115,630	11,720	103,540	87,950	24,520	18,090	6,430	17,810	179,790	27,810	1,160	460	
47沖縄県	393,760	311,440	82,320	126,480	69,920	56,570	125,770	100,020	141,500	0	2,140	136,850	54,610	4,540	20	
運輸局等(再掲) 3)																
北海道運輸局	1,117,680	471,690	645,990	478,890	154,560	324,330	222,220	222,760	153,320	69,440	107,780	688,930	201,530	10,400	1,980	
東北運輸局	1,519,160	349,590	1,169,570	733,200	86,250	646,940	464,580	170,760	92,570	52,810	223,620	111,160	1,007,550	33,050	9,270	
関東運輸局	5,220,940	1,746,040	3,461,570	2,173,880	421,610	1,738,940	1,796,770	584,150	1,250,300	740,280	510,010	451,160	3,302,910	1,042,280	42,990	
関西運輸局	1,247,760	463,190	780,610	596,600	137,280	459,310	485,240	226,050	152,240	65,920	202,390	145,630	769,860	100,390	7,780	
中部運輸局	1,971,140	553,150	1,417,830	994,320	157,570	836,750	751,260	262,330	133,250	92,300	220,540	196,770	1,326,820	188,230	14,260	
近畿運輸局	2,361,090	1,100,420	1,257,130	989,750	350,080	609,670	857,840	379,530	474,880	370,820	172,680	1,342,220	562,410	62,280	17,960	
中国運輸局	932,450	179,900	752,550	485,240	46,410	363,280	426,410	88,900	35,080	48,850	95,280	31,660	681,180	108,190	4,050	
四国運輸局	449,660	102,610	347,050	225,050	24,030	201,010	161,840	44,890	116,950	62,770	33,680	29,090	301,300	62,730	1,000	
九州運輸局	1,730,720	421,750	1,307,290	829,500	109,240	719,880	692,720	200,940	490,480	208,500	131,460	155,180	1,202,210	217,280	6,280	
沖縄総合事務局	393,760	311,440	82,320	126,480	69,920	56,570	125,770	100,020	141,500	0	2,140	136,850	54,610	4,540	20	

1) 宿泊目的割合不詳を含む。  
2) 宿泊施設タイプ不詳を含む。  
3) 長野県は北陸運輸局、福井県は中部運輸局に含まれる。

参考第8表 年、月(12区分)、施設所在地(47区分及び運輸局等)、従業者数(3区分)、宿泊目的割合(2区分)別利用客室数並びに年、月(12区分)、施設所在地(47区分及び運輸局等)、宿泊施設タイプ(6区分)別利用客室数(従業者数10人以上の施設)(続き)(巻)

施設所在地(47区分及び運輸局等)	利用客室数 1、2)	従業者数(3区分)、宿泊目的割合(2区分)						宿泊施設タイプ(6区分)											
		10～29人		30～99人		100人以上		旅館	リゾートホテル	ビジネスホテル	シティホテル	簡易宿所	会社・団体の 宿泊所						
		1)	観光目的の 宿泊者が 50%以上	1)	観光目的の 宿泊者が 50%以上	1)	観光目的の 宿泊者が 50%以上												
令和3年8月	15,918,870	5,871,840	1,619,960	5,395,030	5,927,140	2,292,260	3,627,150	2,968,520	1,008,900	1,593,620	9,727,340	2,439,340	276,180	95,320					
01北海道	1,101,090	408,420	592,670	465,840	165,870	299,970	299,970	409,190	176,600	232,580	226,060	165,950	60,110	122,900	124,970	187,030	9,650	1,570	
02青森県	197,060	52,140	154,920	97,580	15,080	82,500	88,730	10,750	8,710	7,380	10,750	8,710	2,040	23,970	5,780	152,290	1,100	-	1,100
03岩手県	212,850	60,840	152,010	88,910	10,820	78,090	107,560	39,610	39,610	67,850	107,560	39,610	5,980	33,640	26,020	125,060	25,190	2,620	320
04宮城県	353,670	75,060	278,610	169,090	8,620	160,470	145,100	33,460	32,980	111,640	39,490	32,980	6,500	44,220	18,910	248,520	23,300	17,950	740
05秋田県	143,450	43,260	100,190	73,460	14,240	59,210	58,310	23,130	35,180	11,690	11,690	5,890	5,800	34,910	7,930	78,650	20,190	1,760	10
06山形県	186,740	47,080	139,660	94,130	20,200	73,930	73,280	21,680	14,130	14,130	5,200	14,130	43,700	7,100	111,200	15,970	460	8,300	8,300
07福島県	303,230	86,930	216,300	144,680	13,940	130,940	115,060	35,760	37,430	6,060	37,430	6,060	16,930	45,190	45,750	192,360	900	2,110	2,110
08茨城県	226,680	26,440	200,240	100,140	6,550	93,590	112,080	16,540	14,460	95,540	14,460	3,350	11,110	18,220	3,290	183,070	21,260	370	460
09栃木県	307,920	136,890	171,030	117,800	38,460	79,340	159,410	68,590	90,820	30,710	29,830	870	59,340	66,910	167,850	7,660	4,200	1,960	1,960
10群馬県	248,210	113,240	134,970	121,550	34,080	87,470	100,590	53,090	26,070	47,500	26,070	26,070	-	70,970	35,840	132,120	7,480	800	1,010
11埼玉県	229,990	201,170	209,820	103,720	2,180	101,540	102,550	15,180	87,370	27,280	27,280	20,900	20,900	8,270	11,080	185,000	22,530	3,010	100
12千葉県	666,750	321,100	345,650	193,230	63,370	129,850	189,020	87,670	101,350	284,490	170,050	114,440	114,440	50,730	217,740	260,450	120,550	13,440	3,840
13東京都	2,282,380	794,140	1,480,390	961,140	193,370	759,720	666,520	222,580	443,930	654,920	378,190	276,730	29,050	13,860	1,494,350	665,540	59,260	20,520	20,520
14神奈川県	702,600	254,050	448,550	300,770	66,760	234,010	281,960	87,950	174,010	139,860	99,350	40,520	85,450	428,690	122,220	10,600	9,400	9,400	9,400
15静岡県	369,970	98,160	271,810	172,870	20,510	152,460	135,890	50,610	85,280	61,110	34,070	34,070	65,930	34,270	235,420	24,950	7,380	2,030	2,030
16富山県	148,070	28,650	119,430	70,330	6,510	63,820	65,010	18,090	46,920	12,730	4,050	8,680	15,280	4,470	114,570	11,280	2,340	420	420
17石川県	214,170	109,020	102,320	111,280	37,420	73,860	78,840	51,990	24,000	24,000	19,600	4,450	45,680	11,190	125,760	27,270	3,740	540	540
18福井県	126,150	37,900	88,250	48,450	7,070	41,370	68,470	21,590	46,880	9,230	9,230	-	31,990	6,100	80,360	7,160	540	-	-
19山梨県	198,560	118,170	80,390	34,650	43,330	80,390	81,890	55,560	36,330	28,700	27,970	730	56,240	43,920	86,820	3,160	7,300	1,120	1,120
20長野県	491,350	248,800	242,550	214,000	75,340	138,660	200,800	113,830	86,970	76,550	59,630	16,950	16,950	97,380	114,300	244,310	24,370	6,130	4,860
21岐阜県	188,440	77,370	111,070	99,020	26,910	72,100	66,540	29,840	36,700	22,890	20,820	2,270	38,620	22,010	110,740	11,620	3,690	1,760	1,760
22愛知県	722,180	292,600	429,570	304,040	61,920	242,120	314,360	154,350	160,000	103,750	76,330	27,450	119,490	149,590	392,530	48,490	5,940	6,230	6,230
23静岡県	645,140	124,410	520,600	394,450	51,970	349,480	478,140	43,080	134,830	72,550	26,360	46,190	22,790	25,660	479,630	103,920	10,340	2,810	2,810
24三重県	262,280	107,730	154,550	109,090	22,860	86,240	115,440	50,720	64,720	34,160	3,590	34,160	45,190	46,970	164,630	4,340	470	680	680
25滋賀県	148,070	59,870	88,200	65,350	10,610	54,740	68,590	18,340	30,240	37,130	30,910	3,210	15,170	27,980	85,970	15,560	3,040	340	340
26京都府	487,690	341,970	142,070	249,340	155,340	94,000	163,530	111,810	48,070	74,820	74,820	-	25,770	24,350	292,930	108,800	33,470	2,370	2,370
27大阪府	959,130	388,100	571,030	374,290	143,360	230,930	329,520	122,550	122,550	191,990	46,230	106,960	5,270	70,400	591,150	276,960	14,870	490	490
28兵庫県	488,170	169,880	288,290	154,120	29,320	124,800	165,830	48,570	117,260	138,220	91,990	46,230	60,060	60,180	218,730	102,650	5,860	10,700	10,700
29奈良県	54,590	42,960	11,630	21,990	12,390	9,600	20,950	18,920	2,030	11,650	11,650	-	8,600	7,280	22,360	14,640	1,700	-	-
30和歌山県	177,470	102,660	74,810	73,560	48,840	65,800	44,660	21,140	38,110	33,290	4,820	50,490	38,810	6,620	71,870	6,620	8,260	1,420	1,420
31鳥取県	77,200	21,370	55,830	34,080	4,710	29,380	39,730	14,750	24,970	3,400	1,920	1,480	17,900	1,650	43,700	12,600	1,350	-	-
32島根県	130,000	31,840	98,170	67,640	9,170	58,470	56,640	16,940	39,700	5,730	5,730	-	26,440	2,570	91,750	8,520	300	420	420
33岡山県	190,380	25,640	164,740	107,540	9,640	97,910	74,440	12,510	61,930	8,400	3,500	4,900	11,180	4,390	145,100	24,480	5,080	160	160
34広島県	289,940	55,050	234,890	186,470	26,060	130,410	90,070	16,830	73,240	43,400	12,170	31,230	16,940	16,940	210,130	42,030	4,330	1,570	1,570
35山口県	155,010	44,680	110,320	72,240	11,780	60,460	67,960	23,090	44,870	14,810	9,820	4,990	6,540	10,130	43,270	8,500	880	150	150
36徳島県	71,600	22,370	49,230	36,480	5,500	30,970	23,150	4,890	18,260	11,980	11,980	-	8,660	10,130	43,270	8,500	880	150	150
37香川県	116,560	36,050	80,510	42,740	3,870	38,880	50,790	18,500	32,290	23,020	13,680	9,340	14,370	16,790	64,110	20,100	1,160	30	30
38愛媛県	136,220	26,440	109,780	66,770	7,440	59,330	53,690	13,240	40,450	15,760	5,760	10,000	2,830	95,790	16,310	840	640	640	640
39高知県	93,170	27,180	65,990	57,870	7,840	50,040	22,470	11,570	10,900	12,830	7,770	5,050	12,200	6,940	61,770	10,640	1,620	-	-
40福岡県	478,790	100,820	377,970	254,610	29,770	224,850	165,320	58,250	107,080	58,850	12,810	46,050	9,120	14,080	363,700	84,290	5,000	2,610	2,610
41佐賀県	86,950	21,030	65,920	40,490	6,850	33,640	39,180	8,390	30,790	7,250	7,250	1,490	13,840	7,280	57,250	6,030	930	930	930
42長崎県	178,210	65,390	112,820	72,290	61,170	79,150	27,750	51,400	26,770	26,510	260	15,910	36,530	100,440	23,020	18,820	1,820	490	490
43熊本県	198,550	53,770	144,780	93,690	19,800	73,880	84,760	25,180	59,590	20,100	8,790	11,310	15,320	132,630	19,330	2,560	590	590	590
44大分県	171,900	61,320	110,570	82,940	19,480	63,460	62,910	22,270	40,640	26,050	19,570	6,480	26,060	31,120	99,320	14,300	750	350	350
45宮崎県	126,850	28,470	97,260	61,400	4,180	57,220	50,590	11,590	37,880	14,870	12,710	2,160	7,940	14,030	94,180	9,440	1,250	10	10
46鹿児島県	213,790	59,660	153,960	96,850	11,940	84,730	95,880	28,850	67,030	21,060	18,870	13,570	21,990	19,730	29,950	142,990	19,890	480	480
47沖縄県	389,490	312,740	76,750	125,790	74,760	51,030	126,690	102,130	24,550	137,020	135,850	1,170	1,800	200,230	133,740	49,050	4,660	-	-
運輸局等(再掲)3)																			
北海道運輸局	1,101,090	508,420	592,670	465,840	165,870	299,970	409,190	176,600	232,580	226,060	165,950	60,110	122,900	124,970	187,030	9,650	1,570		

参考第8表 年、月(12区分)、施設所在地(47区分及び運輸局等)、従業者数(3区分)、宿泊目的割合(2区分)別利用客室数及び年、月(12区分)、施設所在地(47区分及び運輸局等)、宿泊施設タイプ(6区分)別利用客室数(従業者数10人以上の施設)(続き)(巻)

施設所在地(47区分及び運輸局等)	従業者数(3区分)、宿泊目的割合(2区分)					宿泊施設タイプ(6区分)											
	利用客室数 1)、2)	10～29人		30～99人		100人以上		旅館	リゾート ホテル	ビジネス ホテル	シティ ホテル	簡易宿所	会社・団体 の宿泊所				
		観光目的の 宿泊者が 50%以上	1)	観光目的の 宿泊者が 50%未満	1)	観光目的の 宿泊者が 50%以上	1)							観光目的の 宿泊者が 50%未満			
令和3年9月	13,409,750	4,448,120	6,238,930	1,248,650	4,982,460	4,874,640	1,740,000	3,128,890	2,296,180	1,459,480	836,700	1,065,920	1,252,420	8,709,190	2,086,080	224,890	71,260
01北海道	923,460	397,250	426,220	135,030	272,620	334,040	134,640	199,440	181,770	127,580	54,200	95,190	89,890	571,820	159,620	5,800	1,140
02青森県	180,520	34,690	54,840	14,290	77,940	79,500	13,000	66,490	8,800	7,390	1,410	17,290	4,130	147,220	11,270	620	-
03岩手県	80,620	144,800	8,780	17,810	94,850	28,260	66,580	28,260	30,740	1,270	6,370	26,690	10,500	116,330	26,410	2,990	190
04宮城県	308,140	54,110	254,040	149,640	143,810	127,770	23,110	104,660	30,740	25,180	5,560	30,990	13,740	225,640	20,040	17,160	580
05秋田県	139,310	38,400	109,910	75,680	12,270	63,410	53,120	21,090	32,030	10,510	5,040	32,710	6,650	80,350	18,340	1,130	140
06山形県	171,360	36,930	134,440	87,350	16,380	70,970	61,160	30,610	50,670	16,830	4,030	12,790	5,570	107,660	15,250	180	8,200
07福島県	278,060	171,390	206,670	140,770	128,620	102,670	30,310	72,360	34,620	28,930	5,690	37,220	36,140	184,090	16,960	2,000	1,660
08茨城県	220,340	12,470	207,870	105,580	1,250	104,330	104,400	10,270	94,120	10,370	9,420	8,700	490	192,060	18,550	230	300
09栃木県	246,510	95,380	151,130	98,620	26,590	72,040	126,950	48,400	78,550	20,940	540	44,630	43,800	147,540	7,430	2,040	1,070
10群馬県	196,530	78,060	118,470	108,140	24,180	83,960	69,740	35,230	34,510	18,650	-	50,200	22,480	115,520	7,220	360	750
11埼玉県	194,460	15,990	178,460	96,780	1,670	95,110	78,810	12,200	66,610	16,740	16,740	5,790	5,200	154,480	26,310	2,650	20
12千葉県	592,310	278,220	314,090	182,420	54,840	127,570	156,120	71,000	85,110	253,780	152,370	101,400	30,040	199,590	246,020	8,920	2,730
13東京都	1,854,100	666,520	1,180,210	826,120	160,170	658,580	523,840	210,140	313,690	504,140	296,210	207,940	12,620	8,460	1,225,310	525,010	14,640
14神奈川県	621,340	195,910	425,430	278,260	49,540	228,720	225,440	66,200	189,220	117,650	80,170	37,480	30,820	68,050	401,310	105,570	8,960
15新潟県	310,500	57,740	252,770	162,630	12,720	149,910	107,560	33,500	74,070	40,310	11,520	28,790	46,130	14,350	219,500	20,700	8,000
16富山県	116,980	15,640	101,340	64,190	3,410	60,780	43,370	9,830	33,540	9,420	2,400	7,020	2,200	96,950	8,710	1,160	230
17石川県	165,780	86,510	77,300	91,660	37,460	54,200	56,080	34,970	19,140	18,040	14,080	3,960	6,790	102,360	22,290	4,460	520
18福井県	103,120	19,840	83,280	42,660	3,470	39,190	56,340	12,230	44,090	4,130	-	15,740	3,850	77,580	5,870	80	-
19山梨県	165,130	82,380	82,380	72,000	24,720	47,280	72,450	37,680	34,770	30,910	710	30,910	37,060	87,410	2,870	5,830	1,050
20長野県	401,420	178,950	222,470	186,600	51,940	134,650	161,070	87,050	74,030	53,750	13,790	66,100	84,280	225,350	19,210	3,520	2,960
21岐阜県	141,400	48,380	93,010	81,480	17,450	64,030	47,950	19,580	28,370	11,960	610	24,970	11,720	92,770	8,290	2,740	900
22静岡県	519,990	171,750	348,240	241,380	38,490	202,900	228,440	98,590	129,840	50,170	34,670	74,480	84,640	322,270	32,010	3,690	2,890
23愛知県	544,690	85,380	459,200	352,090	37,950	314,140	441,980	29,480	112,400	50,620	17,960	32,660	11,790	10,640	436,060	77,630	6,300
24三重県	179,470	53,630	125,840	91,100	12,170	78,920	72,590	27,710	44,880	15,740	2,040	19,630	23,420	133,150	3,060	40	170
25滋賀県	114,880	37,420	77,460	57,090	9,720	47,370	38,770	10,940	27,830	19,020	6,720	7,540	15,560	80,010	10,700	1,010	60
26京都府	436,250	298,340	134,610	218,390	132,890	85,500	152,140	99,730	49,110	65,720	66,720	15,330	15,430	278,810	99,670	25,530	1,480
27大阪府	871,500	352,250	519,250	324,050	109,930	214,130	329,500	128,340	201,190	217,920	113,980	103,990	3,270	61,450	524,740	265,100	11,970
28兵庫県	362,330	118,360	243,970	133,500	17,680	115,820	131,100	33,960	97,140	66,720	31,010	38,830	34,740	194,120	85,060	2,640	6,940
29奈良県	50,030	37,290	12,740	20,020	9,420	10,600	19,410	17,270	2,140	10,600	10,600	-	6,040	6,270	22,340	14,820	570
30和歌山県	137,430	67,940	69,490	62,770	16,350	46,420	49,650	30,340	19,100	25,000	21,040	3,960	30,310	27,910	66,850	6,010	5,640
31鳥取県	78,260	17,100	61,160	34,260	3,780	30,480	41,300	11,930	29,370	2,700	1,310	14,720	970	49,330	12,520	720	-
32島根県	125,710	25,340	100,370	63,320	6,840	56,840	57,480	13,950	43,540	4,910	-	20,350	1,810	95,390	7,720	180	260
33岡山県	173,520	16,960	156,560	104,520	6,680	97,840	62,270	8,880	53,390	6,740	1,410	5,330	3,150	139,340	21,340	2,290	30
34広島県	234,700	30,540	204,170	127,210	15,400	111,810	79,190	10,800	68,390	28,300	4,330	23,970	9,360	6,010	179,270	35,400	2,780
35山口県	129,030	31,940	97,090	64,250	5,500	54,610	16,780	16,780	37,820	10,170	6,410	3,760	15,700	100,810	7,460	440	130
36徳島県	55,770	14,030	41,730	31,820	3,630	28,180	16,940	3,390	13,550	7,010	7,010	5,570	5,920	36,690	6,930	430	220
37香川県	92,510	21,270	71,240	36,800	1,680	35,120	40,800	12,890	27,920	14,900	6,700	8,200	7,540	9,770	55,980	18,770	450
38愛媛県	116,300	16,550	99,740	57,500	5,230	52,270	47,750	8,280	39,480	11,040	3,040	8,000	11,670	1,180	87,040	15,370	560
39高知県	81,730	16,920	64,800	56,080	5,680	50,410	16,990	10,240	10,240	8,650	4,500	4,160	8,100	4,170	59,800	8,540	1,110
40福岡県	444,710	82,940	361,780	236,640	22,860	213,770	149,730	49,170	100,550	58,350	10,900	47,450	6,650	12,980	339,220	82,180	2,000
41佐賀県	72,410	13,060	59,350	37,420	3,670	33,750	30,440	5,660	24,770	4,560	3,730	830	8,710	4,030	52,540	4,850	1,480
42長崎県	143,460	42,830	100,630	62,450	9,400	53,050	63,940	16,510	47,430	17,060	16,910	180	6,640	25,150	90,180	20,540	850
43熊本県	187,830	37,150	150,680	84,850	13,520	71,340	86,710	18,630	68,090	16,260	5,000	11,260	10,250	138,290	17,390	1,580	190
44大分県	150,450	45,220	105,230	72,650	15,510	57,140	68,520	16,850	41,670	19,280	12,860	6,420	21,290	19,570	92,830	16,350	270
45宮崎県	98,620	17,780	80,440	47,980	2,310	45,670	41,200	7,650	33,160	9,440	7,830	1,620	4,430	6,790	77,950	8,050	1,390
46鹿児島県	167,010	36,040	130,520	84,120	8,500	75,170	107,180	16,960	53,230	12,710	10,580	2,120	11,630	17,190	124,780	12,630	460
47沖縄県	327,300	257,040	70,260	105,590	56,820	48,770	103,770	83,160	20,610	117,940	117,070	490	163,970	114,130	44,960	3,750	0
北海道運輸局	923,460	397,250	526,220	135,030	272,620	334,040	134,640	199,440	181,770	127,580	54,200	95,190	89,890	571,820	159,620	5,800	1,140
東北運輸局	1,260,500	273,820	986,680	626,290	69,700	556,590	525,090	132,280	392,810	109,120	71,840	37,290	179,400	76,730	861,280	106,260	24,070
関東運輸局	4,090,720	1,424,930	2,665,420	1,767,920	342,950	1,417,580	1,357,340	491,130	866,590	590,840	374,240	385,130	385,130	2,569,670	797,960	17,140	27,190
北陸信越運輸局	994,680	338,830	655,880	505,080	105,540	399,540	368,080	165,340	200,770	121,520	67,960	53,560	149,330	107,610	644,160	70,900	5,540
中部運輸局	1,488,660	378,990	1,109,580	808,720	109,540	699,180	547,280	187,600	359,580	132,670	81,850	50,820	148,620	134,280	1,061,820	126,870	6,220
近畿運輸局	1,972,420	911,600	1,067,520	815,820	295,990	519,840	720,600	320,780	396,530	435,990	294,830	141,160	101,320	161,350	1,166,860	481,360	47,370
中国運輸局	741,220	121,880	619,340	393,550	41,080	352,470	294,850	62,340	232,510	18,450	18,450	34,360	67,500	16,440	564,150	84,430	6,400
四国運輸局	346,300	68,770	277,530	182,200	16,220	165,980	122,490	31,300	91,190	41,610	21,250	20,360	32,880	21,040	239,520	49,710	2,550
九州運輸局	1,264,480	275,020	988,630	626,110	75,780	549,880	500,710	131,430	368,900	137,660	67,810	69,850	79,470	95,970	915,790	162,000	7,890
沖縄総合事務局	327,300	257,040	70,260	105,590	56,820	48,770	103,770	83,160	20,610	117,940	117,070	490	163,970	114,130	44,960	3,750	0

1) 宿泊目的割合不詳を含む。

2) 宿泊施設タイプ不詳を含む。

3) 長野県は北陸信越運輸局、福井県は中部運輸局に含まれる。

参考第8表 年、月(12区分)、施設所在地(47区分及び運輸局等)、従業者数(3区分)、宿泊目的割合(2区分)別利用客室数並びに年、月(12区分)、施設所在地(47区分及び運輸局等)、宿泊施設タイプ(6区分)別利用客室数(従業者数10人以上の施設) (続き) (巻)

施設所在地(47区分及び運輸局等)	従業者数(3区分)、宿泊目的割合(2区分)												宿泊施設タイプ(6区分)					
	利用客室数 1、2)			10～29人			30～99人			100人以上			旅館	リゾート ホテル	ビジネス ホテル	シティ ホテル	簡易宿所	会社・団体 の宿泊所
	利用客室数 1、2)	観光目的の 宿泊者が 50%未満		1)	観光目的の 宿泊者が 50%未満		1)	観光目的の 宿泊者が 50%未満		観光目的の 宿泊者が 50%未満	観光目的の 宿泊者が 50%未満							
		利用客室数 1、2)	観光目的の 宿泊者が 50%未満		観光目的の 宿泊者が 50%未満	利用客室数 1、2)		観光目的の 宿泊者が 50%未満	観光目的の 宿泊者が 50%未満			利用客室数 1、2)	観光目的の 宿泊者が 50%未満	観光目的の 宿泊者が 50%未満				
令和3年10月	18,354,530	6,528,800	11,796,850	8,205,520	1,793,410	6,398,630	6,832,700	2,582,700	4,234,600	3,316,310	2,152,690	1,633,620	1,877,560	11,388,390	2,857,330	301,910	102,450	
01北海道	1,249,950	571,000	678,960	521,210	173,260	347,950	453,980	193,320	298,670	274,760	202,420	72,340	142,790	734,130	229,190	9,900	2,840	
02青森県	236,600	54,540	182,140	107,280	20,110	87,170	115,990	23,830	91,970	13,520	10,510	3,010	29,970	180,650	16,450	1,020	-	
03岩手県	284,850	82,260	202,590	106,890	14,300	92,590	137,070	54,170	82,910	37,790	34,900	11,990	50,770	34,720	34,900	3,040	400	
04宮城県	444,830	91,010	353,820	208,540	11,740	196,800	181,310	36,280	145,030	54,990	43,000	11,990	57,550	242,000	297,010	35,830	1,000	
05秋田県	173,490	53,150	120,340	87,460	17,570	69,890	73,130	29,390	43,750	12,900	6,200	6,700	41,880	11,100	99,180	19,910	60	
06山形県	203,470	129,430	150,520	98,230	22,530	75,700	82,540	27,700	57,590	22,700	5,470	17,230	50,390	7,860	119,320	20,220	320	
07福島県	424,620	129,130	295,490	205,070	25,510	179,570	162,670	47,350	105,310	66,880	56,270	10,610	75,690	57,380	23,280	1,250	3,540	
08茨城県	281,340	24,330	257,010	129,800	3,320	126,480	131,960	17,060	114,900	19,580	3,950	15,630	17,220	235,470	24,830	480	620	
09栃木県	366,690	166,440	200,250	145,310	47,810	97,500	103,600	12,750	90,850	39,970	39,970	83,340	71,820	196,250	9,630	2,520	3,140	
10群馬県	277,910	119,150	158,760	142,080	38,450	103,630	108,680	53,520	55,130	27,180	27,180	-	80,840	30,990	153,480	8,430	1,580	
11埼玉県	235,270	18,720	216,550	113,230	1,640	111,590	97,670	14,420	83,250	24,370	2,660	21,710	6,960	6,860	188,700	28,490	4,120	140
12千葉県	706,960	333,790	373,160	196,690	57,790	138,910	185,420	74,480	110,950	324,840	201,530	123,310	38,900	248,190	274,580	15,430	2,920	
13東京都	2,261,330	766,020	1,477,620	1,023,670	209,690	801,780	647,560	223,680	418,390	590,100	332,650	257,450	22,390	9,330	1,506,770	639,120	63,830	17,710
14神奈川県	752,910	252,950	499,960	337,800	70,780	267,020	275,420	87,530	187,900	139,680	94,650	45,040	43,020	82,180	479,040	125,740	9,910	13,010
15神奈川県	418,920	100,460	318,460	201,660	23,400	178,260	156,380	55,190	101,190	60,870	21,870	39,000	77,710	26,020	274,240	31,320	7,000	2,620
16富山県	164,860	37,280	127,590	77,880	7,930	69,960	70,000	23,680	46,320	16,980	5,670	11,310	20,380	10,260	120,150	15,540	1,690	420
17石川県	269,510	131,290	138,500	144,700	52,800	91,900	91,640	58,990	31,830	33,170	22,530	10,670	10,590	165,000	36,270	4,080	810	-
18福井県	134,930	38,280	96,650	44,920	6,620	38,300	42,100	23,750	18,350	7,910	7,910	-	31,980	89,020	7,250	330	-	
19山梨県	201,960	103,310	98,650	90,330	26,990	63,640	86,690	52,790	33,900	24,940	23,830	1,110	45,420	47,300	99,980	3,780	3,900	1,570
20長野県	561,320	274,500	286,820	245,700	78,990	166,710	241,640	141,640	100,000	73,990	53,870	20,120	116,570	114,370	283,140	32,420	9,010	5,820
21岐阜県	206,530	79,960	126,570	111,660	26,020	85,640	73,640	32,710	40,930	21,230	21,230	-	42,160	22,360	127,130	11,460	1,590	1,820
22愛知県	678,760	235,490	442,910	311,110	52,540	259,000	128,270	160,730	160,730	78,650	54,680	23,970	103,250	103,500	419,880	40,520	6,200	5,420
23愛知県	792,430	333,530	458,900	481,820	60,830	420,990	445,430	46,790	171,890	91,930	25,910	66,020	20,210	18,740	619,880	61,880	5,480	3,030
24三重県	260,090	100,850	159,240	106,850	15,590	91,250	114,630	50,240	64,390	38,620	35,020	3,600	44,390	43,240	165,980	5,480	430	570
25滋賀県	164,640	62,390	102,240	77,230	17,300	59,930	53,200	14,110	39,090	34,210	30,990	3,220	13,890	23,490	106,380	18,700	1,990	200
26京都府	663,660	461,810	196,450	306,390	184,900	121,200	240,700	160,340	75,260	116,560	116,560	-	41,770	28,630	402,250	152,430	34,460	4,120
27大阪府	1,192,220	472,690	719,530	441,590	145,680	295,910	177,220	268,200	305,200	149,790	90,920	155,410	4,860	100,000	696,240	370,240	18,310	490
28兵庫県	480,390	168,510	311,880	148,160	25,420	122,740	178,170	52,180	125,990	128,640	90,920	37,730	56,100	57,680	253,160	99,040	3,800	10,600
29奈良県	64,960	51,090	13,870	29,240	17,740	11,510	20,370	18,000	2,370	15,350	15,350	-	11,100	8,240	23,420	20,700	1,500	-
30和歌山県	176,810	92,870	83,940	72,910	19,910	53,000	45,690	25,860	27,270	16,350	16,350	5,080	46,150	36,300	7,460	4,400	1,150	-
31鳥取県	103,600	29,670	73,930	46,340	3,760	42,580	51,300	21,880	29,410	5,960	4,020	1,940	28,660	54,310	17,390	130	-	-
32島根県	169,310	40,540	128,760	86,100	10,920	75,180	74,830	21,250	53,580	8,380	8,380	-	32,820	2,510	120,230	12,980	340	420
33岡山県	241,090	33,390	207,710	127,410	11,250	116,160	99,250	18,080	81,170	14,430	4,050	10,380	16,260	4,390	178,770	35,270	6,330	80
34広島県	364,190	66,210	297,980	180,670	26,060	154,600	138,230	26,300	111,930	45,290	13,850	31,440	20,470	268,570	45,010	8,690	3,000	0
35山口県	195,530	57,920	137,610	92,960	13,870	79,090	31,460	51,300	19,800	12,590	12,590	7,220	32,490	141,850	12,070	930	900	0
36徳島県	71,850	21,440	50,410	37,730	5,240	32,490	24,070	6,150	17,920	10,050	10,050	-	9,320	7,620	43,890	10,060	640	320
37香川県	142,290	37,290	105,000	52,290	4,190	48,090	63,710	20,710	43,010	26,290	12,400	13,890	15,670	16,200	82,000	27,520	900	0
38愛媛県	169,670	26,660	143,010	79,780	8,350	71,430	68,770	12,430	56,340	21,120	5,880	15,240	19,380	1,900	122,490	24,280	1,010	600
39高知県	114,710	27,740	86,970	71,220	8,170	63,060	26,710	10,590	16,120	16,780	8,980	7,790	12,160	7,010	78,520	15,240	1,790	-
40福岡県	696,990	168,410	527,670	348,280	47,350	300,940	244,990	89,040	155,950	102,810	32,030	70,790	22,780	509,900	138,530	7,290	2,720	0
41佐賀県	94,370	24,890	69,480	45,350	7,880	37,460	39,940	9,640	30,300	9,080	7,360	1,720	16,750	60,570	6,230	2,340	800	0
42長崎県	246,420	100,920	145,510	96,860	20,910	75,960	113,380	44,100	69,290	36,170	35,910	260	25,230	52,120	131,760	33,520	2,800	1,000
43熊本県	275,250	72,770	202,470	120,050	24,910	95,140	125,530	35,130	90,400	29,670	12,730	16,940	39,400	27,940	180,200	27,940	1,970	1,480
44大分県	227,680	66,360	161,320	110,780	18,560	92,220	88,150	27,200	60,940	28,750	20,600	8,160	31,540	34,640	138,000	22,550	670	270
45宮崎県	176,060	46,920	129,050	78,040	7,930	70,110	75,680	19,870	54,720	22,340	19,120	3,220	14,340	15,600	124,950	19,350	1,820	0
46鹿児島県	260,840	70,020	190,200	124,620	12,480	111,530	109,940	33,010	74,930	28,250	24,530	3,740	23,100	30,760	180,830	24,380	1,140	630
47沖縄県	493,380	377,970	115,410	166,190	84,730	81,460	109,660	116,660	32,440	178,130	176,590	1,550	1,910	239,830	181,690	63,070	6,800	80
運輸局等(再掲) 3)																		
北海道運輸局	1,249,950	571,000	678,960	521,210	173,260	347,950	453,980	193,320	298,670	274,760	202,420	72,340	142,790	734,130	229,190	9,900	2,840	
東北運輸局	1,747,860	462,950	1,284,910	813,480	111,760	701,720	742,510	215,960	526,560	191,870	135,230	56,640	306,160	142,760	1,101,660	150,590	36,240	10,450
関東運輸局	5,084,370																	

参考第8表 年、月(12区分)、施設所在地(47区分及び運輸局等)、従業者数(3区分)、宿泊目的割合(2区分)別利用客室数並びに年、月(12区分)、施設所在地(47区分及び運輸局等)、宿泊施設タイプ(6区分)別利用客室数(従業者数10人以上の施設) (続き) (巻)

施設所在地(47区分及び運輸局等)	従業者数(3区分)、宿泊目的割合(2区分)										宿泊施設タイプ(6区分)													
	10～29人					30～99人					100人以上													
	利用客室数 1)、2)		観光目的の 宿泊者が 50%以上		観光目的の 宿泊者が 50%未満		1)		観光目的の 宿泊者が 50%以上		観光目的の 宿泊者が 50%未満		旅館		リゾート ホテル		ビジネス ホテル		シティ ホテル		簡易宿所		会社・団体 の宿泊所	
	利用客室数	観光目的の 宿泊者が 50%以上	観光目的の 宿泊者が 50%未満	1)	観光目的の 宿泊者が 50%以上	観光目的の 宿泊者が 50%未満	1)	観光目的の 宿泊者が 50%以上	観光目的の 宿泊者が 50%未満	1)	観光目的の 宿泊者が 50%以上	観光目的の 宿泊者が 50%未満	1)	旅館	リゾート ホテル	ビジネス ホテル	シティ ホテル	簡易宿所	会社・団体 の宿泊所					
令和3年11月	20,618,420	7,791,420	12,790,820	8,999,110	2,097,070	6,886,700	7,643,430	3,032,760	4,589,810	3,975,890	2,661,580	1,314,310	2,206,180	2,174,330	12,422,400	3,334,700	352,940	119,310						
01北海道	1,208,800	540,030	668,770	494,480	151,080	343,400	448,160	191,420	256,740	266,160	197,530	68,630	143,190	70,790	732,740	254,750	5,100	2,230						
02青森県	243,050	49,560	193,490	116,420	19,980	96,440	113,980	20,410	93,580	12,640	9,160	3,480	27,130	5,770	192,590	16,670	890							
03岩手県	277,400	88,370	189,030	112,880	14,210	98,770	189,030	61,070	131,960	14,450	13,100	6,750	51,790	38,520	146,290	37,610	2,790	410						
04宮城県	469,120	112,000	357,120	208,870	12,150	196,720	195,070	47,040	148,030	65,180	52,810	12,360	74,930	27,660	303,340	38,320	23,720	1,150						
05秋田県	164,180	43,840	120,330	81,750	12,060	69,680	69,470	25,640	43,840	12,960	6,150	6,820	36,660	7,360	99,040	19,310	1,740	80						
06山形県	196,840	57,720	139,120	88,890	23,840	65,050	83,620	25,750	57,870	24,340	8,140	16,200	53,880	6,610	109,960	19,610	210	6,570						
07福島県	426,510	143,920	282,590	201,840	29,600	172,250	101,130	50,220	101,330	73,320	64,100	9,210	95,880	64,700	237,320	21,430	2,260	4,930						
08茨城県	317,600	33,630	283,980	146,970	5,500	141,480	147,480	23,240	124,250	23,150	4,890	18,250	25,390	2,790	261,110	27,150	340	830						
09栃木県	412,910	197,050	215,860	156,280	53,950	102,340	205,740	92,210	113,520	50,900	50,900		109,790	85,710	206,680	14,590	1,890	3,260						
10群馬県	306,280	150,020	156,270	162,440	48,020	114,380	108,960	67,080	41,880	34,920	34,920		109,540	32,710	152,360	8,860	1,680	1,220						
11埼玉県	252,710	28,020	224,690	118,020	8,670	109,350	107,950	16,270	91,680	26,740	3,070	23,660	6,370	8,500	200,080	34,390	3,060	310						
12千葉県	826,190	428,770	397,420	217,380	63,450	153,940	206,210	91,200	115,010	402,590	274,120	128,470	44,020	334,920	292,540	132,760	17,950	3,990						
13東京都	2,626,410	896,090	1,710,820	1,158,520	234,560	910,040	741,670	254,670	481,430	726,220	406,870	319,350	22,050	11,470	1,712,280	754,300	97,340	20,430						
14神奈川県	828,440	308,360	520,070	357,440	84,950	272,490	302,150	107,030	195,120	168,850	116,380	52,470	53,820	103,710	496,150	149,800	10,330	14,630						
15静岡県	405,860	103,460	302,400	189,030	24,020	165,010	155,470	57,290	98,180	61,360	22,150	39,210	82,930	24,190	260,600	31,970	3,800	2,370						
16富山県	186,670	43,810	142,860	85,760	8,680	77,080	80,000	27,610	52,490	20,800	7,520	13,280	25,220	7,060	133,860	19,390	560	570						
17石川県	345,810	189,350	156,490	169,070	67,260	101,810	130,090	84,640	39,480	46,650	37,460	9,200	73,580	14,300	198,140	54,850	4,160	790						
18福井県	155,600	46,000	109,600	64,580	8,700	45,890	89,870	26,160	63,710	11,140	11,140		36,580	7,470	100,300	10,700	550							
19山梨県	231,170	127,770	103,400	104,220	29,630	74,580	93,750	69,610	27,740	29,610	28,530	1,080	61,870	89,160	100,360	4,260	3,760	1,690						
20長野県	520,790	239,110	281,680	231,460	66,910	164,550	224,710	127,850	96,860	64,620	44,350	20,280	107,990	89,160	278,150	33,280	6,870	5,330						
21岐阜県	236,020	108,050	127,960	121,570	30,340	91,230	80,960	44,230	36,730	33,490	33,490		54,290	33,120	132,530	11,720	1,920	2,440						
22愛知県	803,060	313,920	489,140	343,440	65,770	277,670	346,980	166,250	180,730	112,640	81,900	30,740	135,660	144,720	459,500	48,930	6,600	7,660						
23愛知県	819,010	166,210	652,550	493,660	74,580	419,070	533,650	54,870	178,530	91,700	36,750	54,950	28,750	26,520	612,210	132,490	14,960	4,070						
24三重県	312,530	136,060	176,470	122,370	24,540	97,830	137,260	62,720	74,550	52,900	48,810	4,090	60,570	57,070	187,070	6,890	290	640						
25滋賀県	186,750	74,560	112,190	83,250	19,020	64,240	60,810	16,250	44,560	42,690	39,300	3,400	17,140	27,620	116,330	22,130	2,970	560						
26京都府	971,480	684,920	278,580	417,330	279,330	340,260	225,700	106,960	179,890	179,890	179,890		64,520	39,460	583,980	228,380	48,270	6,670						
27大阪府	1,350,990	520,240	830,760	499,890	161,570	338,320	497,550	183,470	314,080	353,550	175,200	178,360	7,580	125,150	788,090	404,890	24,430	860						
28兵庫県	583,800	219,400	364,400	206,690	32,600	174,090	215,520	69,520	146,300	161,280	117,280	44,000	77,330	75,250	296,020	119,620	4,450	11,130						
29奈良県	80,840	69,780	11,060	37,870	29,250	8,630	22,030	19,600	2,430	20,930	20,930		14,490	10,620	24,920	28,790	2,020							
30和歌山県	185,630	107,280	78,350	74,400	23,970	50,430	72,130	49,480	22,660	39,100	33,840	5,260	45,020	48,450	76,670	8,090	5,820	1,570						
31鳥取県	112,340	40,440	71,900	41,520	4,420	37,100	59,500	27,700	31,800	11,320	8,320	3,000	37,530	49,800	49,800	19,510	770							
32島根県	183,270	50,710	132,560	94,210	12,840	81,370	78,630	27,440	51,190	10,430	10,430		39,820	2,710	124,180	15,590	520	440						
33岡山県	285,460	45,830	239,630	145,450	16,390	129,070	121,990	25,130	96,860	18,020	4,320	13,700	23,580	4,280	204,740	44,670	7,630	570						
34広島県	431,830	83,740	348,080	210,720	30,270	180,450	155,550	33,580	121,970	65,550	19,890	45,660	24,620	28,580	306,270	61,850	7,610	2,890						
35山口県	207,020	61,660	145,340	94,740	14,560	80,180	89,220	33,790	55,420	23,060	13,320	9,740	35,300	7,380	147,230	15,380	720	1,010						
36徳島県	79,550	25,660	53,880	38,210	5,080	33,140	27,860	7,120	20,740	13,470	13,470		10,030	9,880	47,180	11,420	550	470						
37香川県	164,830	51,420	113,410	60,030	6,530	53,500	70,010	26,490	43,510	34,790	18,400	16,390	23,140	22,620	87,600	30,490	960	10						
38愛媛県	211,930	41,870	170,060	92,460	10,480	81,980	86,970	21,000	65,980	32,500	10,390	22,100	32,490	2,600	142,070	33,030	920	820						
39高知県	134,170	37,730	96,440	77,800	10,490	67,310	32,130	13,440	18,680	24,240	13,800	10,440	17,990	8,170	85,370	20,590	2,060							
40福岡県	788,780	184,050	604,690	382,380	53,080	329,300	291,480	99,400	192,080	114,920	31,600	83,310	20,710	27,520	575,200	152,120	10,020	3,210						
41佐賀県	113,040	34,370	78,670	55,900	11,490	44,410	45,620	13,130	32,490	11,520	9,750	1,770	22,790	22,790	68,500	6,990	3,560	510						
42長崎県	303,990	127,480	176,500	122,770	23,420	99,350	129,400	52,980	76,820	51,820	31,500	320	29,540	68,360	162,940	39,150	3,180	820						
43熊本県	316,910	94,980	221,930	132,680	25,550	107,130	149,290	54,260	95,030	34,950	15,170	19,770	52,980	29,160	198,520	33,260	2,570	430						
44大分県	265,620	90,570	175,050	134,170	27,050	107,120	96,260	36,390	59,870	35,190	27,130	8,060	40,900	45,590	155,130	22,700	850	450						
45宮崎県	199,430	53,640	144,340	85,920	8,530	77,390	87,170	22,570	63,160	26,340	22,550	3,790	15,450	19,580	140,270	21,760	2,350	20						
46鹿児島県	304,220	95,790	207,370	135,200	15,260	118,910	125,400	41,090	84,320	43,590	39,450	4,180	36,060	33,480	199,660	32,820	1,440	730						
47沖縄県	583,620	444,100	139,520	204,130	13,500	90,630	155,480	139,180	46,310	194,010	1													

参考第8表 年、月(12区分)、施設所在地(47区分及び運輸局等)、従業者数(3区分)、宿泊目的割合(2区分)別利用客室数並びに年、月(12区分)、施設所在地(47区分及び運輸局等)、宿泊施設タイプ(6区分)別利用客室数(従業者数10人以上の施設)(続き)(単位)

施設所在地(47区分及び運輸局等)	従業者数(3区分)、宿泊目的割合(2区分)										宿泊施設タイプ(6区分)								
	10～29人					30～99人					100人以上								
	利用客室数 1)、2)	観光目的の 宿泊者が 50%以上	観光目的の 宿泊者が 50%未満	1)	観光目的の 宿泊者が 50%以上	観光目的の 宿泊者が 50%未満	1)	観光目的の 宿泊者が 50%以上	観光目的の 宿泊者が 50%未満	1)	観光目的の 宿泊者が 50%以上	観光目的の 宿泊者が 50%未満	旅館	リゾート ホテル	ビジネス ホテル	シティ ホテル	簡易宿所	会社・団体 の宿泊所	
令和3年12月	21,261,480	7,987,390	9,252,020	2,143,220	7,091,740	7,075,910	2,984,810	4,703,270	4,303,560	2,839,350	1,464,210	2,049,610	2,184,750	12,906,310	3,646,010	355,600	116,230		
01北海道	1,223,730	596,260	627,460	466,310	309,080	438,480	202,220	236,260	318,940	236,820	82,120	137,340	112,500	707,870	253,930	9,970	2,100		
02青森県	222,330	48,570	173,760	101,480	20,570	108,530	19,180	89,340	12,330	8,820	3,510	27,560	3,890	173,030	17,170	690	-		
03岩手県	262,090	68,990	193,100	115,350	13,410	109,880	43,790	84,090	18,860	11,790	4,700	13,480	31,040	144,320	36,980	3,870	430		
04宮城県	455,520	118,550	336,970	193,970	15,460	178,520	196,670	51,700	64,870	51,390	13,480	71,350	26,830	296,940	40,760	18,690	960		
05秋田県	150,160	30,760	119,410	79,330	11,590	67,740	59,390	15,810	43,590	3,360	8,080	26,700	6,230	97,660	17,830	1,760	0		
06山形県	181,760	48,020	133,740	86,660	21,140	74,280	20,490	53,790	20,820	6,390	14,440	44,680	10,440	104,480	18,780	1,920	7,740		
07福島県	403,370	115,760	287,610	195,350	17,430	145,500	103,990	62,520	50,330	50,330	12,190	78,620	47,770	244,460	24,980	2,020	5,520		
08茨城県	311,320	39,030	272,290	134,080	8,770	125,300	153,560	25,120	128,430	5,130	18,560	30,960	3,090	248,110	27,950	930			
09栃木県	362,600	159,670	202,940	139,090	41,980	97,110	181,430	75,590	105,830	42,090	42,090	81,670	69,350	192,640	14,980	990	2,980		
10群馬県	298,700	132,430	166,270	139,530	39,690	119,830	110,000	63,960	46,440	29,180	29,180	95,580	28,880	161,430	10,050	1,770	980		
11埼玉県	276,060	26,080	249,980	126,480	8,770	117,710	118,650	103,790	30,930	2,460	28,480	7,020	8,210	209,540	46,830	4,180	280		
12千葉県	886,390	474,850	411,540	247,640	67,680	179,960	217,020	142,900	421,730	313,950	108,680	46,600	371,120	330,160	121,010	13,170	4,330		
13東京都	3,016,670	1,043,440	1,956,950	1,320,600	281,980	883,000	324,900	558,100	813,080	436,570	376,510	26,260	8,170	1,958,610	898,360	101,920	20,380		
14神奈川県	925,290	329,960	595,340	396,720	93,860	302,730	329,860	100,360	198,710	135,750	62,960	65,210	93,650	544,320	187,120	19,440	15,550		
15静岡県	400,630	107,890	292,740	181,250	23,310	157,930	147,830	54,710	93,130	17,550	41,670	73,810	34,540	252,030	34,850	3,310	2,090		
16富山県	171,340	39,660	131,680	75,470	7,350	68,120	76,220	25,860	50,360	6,450	13,200	22,740	5,770	123,490	18,670	170	510		
17石川県	342,580	181,840	153,280	177,210	69,200	108,010	122,110	78,700	33,940	33,940	9,320	65,360	11,440	205,170	56,430	3,540	640		
18福井県	144,820	37,590	107,270	50,990	7,400	43,590	82,970	19,290	63,680	10,860	-	31,540	4,440	98,340	9,860	630	-		
19山梨県	199,650	102,790	96,860	94,900	24,390	70,510	77,140	51,870	25,270	26,530	1,080	49,250	42,980	98,510	3,980	3,890	1,050		
20長野県	471,460	205,760	265,700	229,610	65,900	163,630	181,700	98,040	83,660	60,140	41,730	18,410	88,250	80,710	264,200	4,310	4,740		
21岐阜県	229,140	82,900	146,240	123,730	23,600	100,120	77,550	33,730	43,810	27,860	2,300	41,610	23,590	144,980	14,410	1,940	2,610		
22愛知県	837,540	338,860	498,680	357,390	68,170	289,220	365,460	176,080	169,380	134,700	94,620	40,080	149,050	154,100	461,000	55,190	9,370	8,830	
23東京都	927,390	183,620	743,620	548,010	74,410	473,600	600,540	59,490	200,900	118,840	49,720	69,120	30,390	29,020	703,790	145,100	14,570	4,520	
24三重県	310,070	121,850	188,220	128,320	26,690	101,630	138,460	56,120	82,340	43,290	39,040	4,250	50,850	202,110	8,640	140	630		
25滋賀県	174,000	62,700	111,300	73,600	61,940	60,850	15,030	45,820	39,590	35,920	3,630	17,240	24,030	108,350	22,120	1,970	290		
26京都府	886,830	636,250	241,920	404,120	258,630	145,160	308,280	203,190	96,770	174,430	174,430	55,620	35,660	529,250	218,950	41,970	5,380		
27大阪府	1,575,320	639,390	935,930	604,310	207,970	396,340	515,820	230,090	315,820	201,340	223,760	10,210	106,310	925,780	500,800	31,200	1,030		
28兵庫県	582,590	220,970	361,620	203,240	32,410	170,830	242,100	70,300	141,800	167,250	118,270	48,990	77,390	290,080	125,710	3,650	8,770		
29奈良県	68,520	57,960	10,570	28,870	20,690	8,180	19,570	17,180	2,380	20,090	20,090	-	12,230	10,060	21,200	870	-		
30和歌山県	180,950	101,320	79,630	72,840	22,430	50,410	67,960	34,760	40,150	34,700	5,450	47,880	42,850	75,210	8,180	5,300	1,530		
31鳥取県	102,840	33,450	69,390	38,260	3,430	34,830	56,470	24,540	31,830	8,110	5,480	31,640	49,070	18,120	780	-	-		
32島根県	165,330	43,200	122,130	82,220	9,390	72,830	73,210	23,910	49,300	9,900	-	34,730	2,010	115,050	13,140	30	380		
33岡山県	278,970	38,810	240,160	144,500	11,390	133,110	114,870	21,780	93,090	19,590	5,640	13,960	19,900	204,690	39,850	7,630	380		
34広島県	449,360	86,340	363,030	220,750	29,150	191,600	312,880	120,950	76,380	26,390	50,470	22,530	28,200	322,480	67,370	5,850	2,930		
35山口県	203,290	64,030	139,260	90,650	15,620	75,030	89,530	34,410	55,120	14,000	14,000	6,560	7,190	143,560	15,030	850	300		
36徳島県	80,470	22,390	58,080	42,460	5,300	37,170	27,430	6,520	20,910	10,570	10,570	9,920	9,920	51,010	11,370	540	440		
37香川県	164,390	52,420	111,970	58,230	5,440	52,790	68,510	26,500	42,010	37,660	20,490	17,170	23,880	85,970	31,270	1,060	50		
38愛媛県	197,660	39,330	158,330	85,180	9,520	75,670	84,490	21,820	62,680	27,980	7,990	19,980	30,520	132,430	30,920	800	410		
39高知県	126,070	41,690	84,380	74,550	15,560	58,980	28,860	12,480	16,380	22,670	13,650	9,020	17,650	61,660	17,420	1,830	-		
40福岡県	858,100	192,440	665,660	432,780	58,730	374,050	299,050	98,120	200,940	126,270	35,600	90,670	21,560	629,360	162,090	10,280	3,850		
41佐賀県	103,740	34,300	69,450	53,330	10,910	42,420	38,470	13,330	25,140	11,950	10,070	1,880	25,300	10,740	57,230	7,460	650		
42長崎県	301,380	121,920	179,460	117,870	21,650	96,220	124,810	41,900	82,910	58,700	330	22,460	76,100	160,500	38,620	3,180	520		
43熊本県	311,600	95,760	215,840	120,290	26,160	154,330	52,030	102,310	36,980	17,570	19,410	48,560	31,090	196,290	32,430	2,980	250		
44大分県	265,920	90,610	175,310	134,190	27,980	106,200	99,850	35,000	64,850	31,880	27,630	4,250	38,960	46,250	160,380	19,180	440		
45宮崎県	215,240	57,220	158,020	91,290	8,990	82,300	94,610	22,660	70,060	29,330	25,570	3,760	16,220	23,390	150,620	23,270	1,720	10	
46鹿児島県	315,250	101,630	213,220	136,220	14,420	121,380	139,350	44,770	87,580	44,440	4,240	38,120	32,840	205,010	37,620	1,270	400		
47沖縄県	643,040	498,200	144,840	212,810	119,150	199,930	148,720	51,210	230,300	230,300	-	2,240	301,980	242,570	87,820	7,990	440		
北海道運輸局	1,223,730	596,260	627,460	466,310	309,080	438,480	202,220	236,260	318,940	236,820	82,120	137,340	112,500	707,870	253,930	9,970	2,100		
東北運輸局	1,675,230	430,640	1,244,590	772,140	106,070	666,060	712,250	192,480	519,770	190,840	58,760	294,340	121,650	1,060,890	156,500	27,200	14,650		
関東運輸局	6,276,690	2,308,230	3,965,180	2,619,020	567,120	2,035,630	2,070,640	750,360	1,320,280	1,587,020	596,270	402,560	625,440	3,743,320	1,310,270	146,650	46,480		
北陸運輸局	1,386,010	535,150	843,400	663,540	65,840	497,700	527,870	257,310	263,100	194,600	112,000	82,600	250,160	132,450	844,890	139,200	11,330	7,970	
中部運輸局	2,448,960	764,780	1,684,030	1,208,430	200,270	1,008,160	904,970	344,710	560,120	335,550	219,800	115,750	258,850	1,610,220	233,200	26,650	16,590		
近畿運輸局	3,468,220	1,718,060	1,750,960	1,386,980	553,880	832,770	1,214,660	579,980	626,360	866,570	584,740	281,830	220,570	295,880	1,949,880	899,930	84,960	17,000	
中国運輸局	1,199,890	265,820	933,980	507,410	486,320	576,990	350,440	137,080	60,920	76,160	145,800	145,800	46,530	834,850	153,500	15,130	3,980		
四国運輸局	568,590	155,830	412,760	260,420	35,820	224,600	209,300	67,310	141,980	98,880	52,700	46,170	38,090	352,420	90,980	4,220	910		
九州運輸局	2,371,230	693,870	1,675,030	1,085,960	168,850														

参考第9表 年、月(12区分)、施設所在地(47区分及び運輸局等)、従業者数(3区分)、宿泊目的割合(2区分)別客室稼働率並びに年、月(12区分)、施設所在地(47区分及び運輸局等)、宿泊施設タイプ(6区分)別客室稼働率(従業者数10人以上の施設)(%)

施設所在地(47区分及び運輸局等)	従業者数(3区分)、宿泊目的割合(2区分)												宿泊施設タイプ(6区分)					
	10~29人			30~99人			100人以上			旅館	リゾートホテル	ビジネスホテル	シティホテル	簡易宿所	会社・団体の宿泊所			
	1)	観光目的の宿泊者が50%以上	観光目的の宿泊者が50%未満	1)	観光目的の宿泊者が50%以上	観光目的の宿泊者が50%未満	1)	観光目的の宿泊者が50%以上	観光目的の宿泊者が50%未満									
令和3年1~12月計	39.3	31.5	45.0	42.1	30.3	47.0	40.1	33.5	45.0	32.3	30.3	36.4	31.0	29.7	45.8	35.0	22.5	18.3
01北海道	36.2	28.7	45.5	41.8	34.7	47.3	38.0	29.0	48.0	26.6	24.6	33.1	27.8	20.4	45.9	31.6	19.5	20.5
02青森県	48.9	35.2	54.3	53.9	43.3	56.9	47.6	32.4	53.0	28.4	28.3	28.8	30.6	20.3	57.5	41.9	11.8	-
03岩手県	48.2	33.7	56.9	52.2	33.7	61.1	49.0	38.4	57.0	30.3	21.9	38.4	29.0	20.3	58.4	37.7	35.4	30.0
04宮城県	42.4	29.4	47.0	43.2	21.4	45.4	44.9	31.5	50.1	32.1	30.5	38.4	31.6	23.6	48.8	37.7	35.4	21.5
05秋田県	49.2	31.5	60.5	51.6	29.2	60.6	46.2	31.6	61.1	50.0	42.1	55.9	33.5	38.5	63.5	55.2	13.4	7.1
06山形県	43.9	27.7	52.7	43.6	25.4	53.3	45.6	31.8	53.1	40.0	24.4	48.6	31.6	25.2	53.0	47.7	4.3	53.5
07福島県	43.2	29.5	51.2	45.2	23.4	50.3	45.4	31.5	54.8	32.8	31.8	38.6	29.3	30.2	54.4	54.9	13.2	16.1
08茨城県	50.0	28.8	53.8	48.4	15.8	52.2	53.4	35.0	57.8	40.2	34.9	41.6	26.1	38.6	54.6	43.4	12.6	39.9
09栃木県	42.8	33.5	52.2	44.3	27.8	57.2	43.2	36.4	48.7	35.8	36.0	31.4	33.7	34.8	52.3	37.4	27.0	21.3
10群馬県	43.8	34.7	53.1	51.3	34.3	61.1	39.6	37.2	42.2	30.8	30.8	-	37.0	26.3	56.3	39.1	29.5	13.6
11埼玉県	48.9	33.5	48.9	52.9	46.2	53.3	43.1	28.6	46.4	42.1	49.9	41.3	42.8	25.9	49.9	45.5	30.6	2.9
12千葉県	39.5	33.4	46.5	46.5	33.5	53.5	38.3	32.1	44.2	36.3	34.0	40.9	32.6	38.2	42.6	43.5	25.0	10.7
13東京都	37.0	35.1	38.2	41.2	38.5	42.4	37.8	41.8	35.8	30.7	29.8	32.0	40.8	16.0	41.8	30.9	25.3	22.2
14神奈川県	45.1	41.4	47.3	48.0	38.3	51.4	44.0	43.6	44.1	41.6	41.9	41.0	38.4	41.2	50.9	41.2	25.5	17.0
15新潟県	43.7	25.8	54.6	49.6	23.4	56.7	44.0	32.7	52.9	31.3	19.5	32.7	31.3	19.5	57.3	45.1	30.4	32.0
16富山県	39.4	28.3	43.2	41.5	19.1	46.3	37.5	30.4	41.1	37.6	44.3	35.2	29.2	22.8	44.0	34.5	14.7	19.3
17石川県	34.6	31.0	39.6	39.3	34.3	42.7	30.8	30.1	33.5	28.9	27.4	35.3	28.8	24.9	38.7	33.5	19.6	21.8
18福井県	49.0	32.7	58.5	48.0	21.9	56.7	52.1	38.0	60.0	32.7	32.7	-	37.4	41.3	61.5	37.4	9.0	-
19山梨県	38.0	28.9	52.6	37.2	19.8	54.8	34.1	38.4	47.0	39.1	38.5	64.9	26.5	30.1	52.3	40.6	28.7	29.3
20長野県	38.6	28.4	53.8	37.5	21.4	54.8	41.2	34.0	53.4	35.2	31.8	48.2	26.7	27.4	55.5	54.3	14.0	14.2
21岐阜県	39.9	26.5	54.7	44.2	24.5	57.0	40.8	30.0	52.6	24.8	25.1	20.6	29.6	22.4	54.1	35.6	22.5	11.8
22静岡県	43.1	34.3	50.2	46.0	31.8	51.1	44.0	36.7	52.1	33.3	32.4	36.0	38.7	31.9	53.3	41.8	15.3	12.0
23愛知県	40.9	31.5	43.6	46.1	36.1	49.2	35.2	31.2	36.2	31.2	35.2	34.2	36.0	23.8	30.4	44.3	38.9	20.5
24三重県	43.4	34.2	50.8	46.7	31.4	51.8	45.9	40.2	50.2	30.2	29.4	39.3	33.4	30.5	52.5	36.4	13.0	10.5
25滋賀県	44.1	35.9	50.1	48.3	38.1	51.4	43.2	34.8	47.8	37.0	35.6	54.9	33.1	34.3	52.7	39.8	20.9	5.0
26京都市	29.5	32.1	29.2	28.2	31.0	28.2	31.0	31.5	30.1	34.4	26.7	26.7	19.3	24.2	33.5	26.2	25.7	22.7
27大阪府	30.2	28.1	31.7	30.3	27.4	31.8	30.9	29.1	29.1	29.1	28.4	37.6	36.0	33.9	30.8	29.1	11.9	19.3
28兵庫県	40.8	36.0	44.0	39.7	24.7	45.0	42.2	35.5	45.3	40.4	42.0	37.6	36.0	40.4	47.0	42.8	11.9	19.3
29奈良県	32.9	30.8	40.4	31.0	23.6	47.1	33.9	35.7	27.2	35.8	35.8	-	23.1	44.4	36.4	34.2	14.0	-
30和歌山県	45.7	36.7	62.1	51.8	31.6	69.4	44.5	42.4	49.2	36.9	34.5	60.2	33.9	37.6	63.1	60.8	36.9	28.5
31鳥取県	44.2	27.7	55.7	49.0	17.6	61.4	43.7	34.2	51.6	25.3	43.7	34.9	32.1	25.4	53.2	53.9	35.8	-
32島根県	55.7	39.6	62.6	55.1	31.4	60.5	57.9	43.6	66.0	43.2	43.2	-	40.7	50.5	62.4	52.2	28.2	22.3
33岡山県	48.3	29.7	53.3	51.4	32.3	54.6	46.0	27.7	52.3	37.9	30.3	46.9	28.1	22.8	55.0	41.8	38.4	7.3
34広島県	41.7	30.4	44.9	41.9	36.0	43.0	43.6	25.6	51.3	37.3	30.3	40.4	25.3	31.1	47.6	40.4	13.7	21.6
35山口県	49.5	40.3	53.7	49.6	35.9	53.0	51.5	41.6	58.0	40.9	43.7	37.6	36.1	39.4	56.3	43.2	13.5	7.2
36徳島県	44.4	31.0	52.6	47.8	19.8	59.4	42.0	34.6	44.5	39.4	39.4	-	30.2	41.9	54.3	39.9	13.4	5.2
37香川県	40.3	28.1	46.4	36.5	13.2	41.9	47.0	33.8	55.4	35.9	31.9	40.6	26.6	29.5	47.1	45.6	10.7	3.9
38愛媛県	42.1	28.0	46.4	43.7	29.4	46.0	43.7	25.5	52.9	33.0	34.1	32.6	27.1	32.8	48.3	38.4	22.9	12.2
39高知県	44.6	32.4	51.1	48.2	33.4	51.4	41.8	31.9	55.9	35.9	32.2	41.5	28.7	30.3	52.6	42.8	22.3	-
40福岡県	36.9	32.4	38.3	39.0	35.6	39.5	35.5	35.2	35.7	33.0	22.8	39.2	24.6	18.8	38.9	39.8	15.9	28.6
41佐賀県	42.7	31.0	48.6	39.6	27.7	43.0	51.3	33.2	62.5	32.7	32.3	34.3	29.6	31.8	56.1	49.5	11.4	21.0
42長崎県	47.8	29.6	52.9	46.4	29.1	52.2	44.2	31.6	54.3	28.0	28.0	23.4	27.4	28.5	54.1	41.9	31.1	13.5
43熊本県	42.8	27.4	51.5	47.1	32.3	52.2	41.6	26.1	51.8	33.2	23.7	34.1	30.8	20.9	52.9	47.1	15.1	11.8
44大分県	40.4	29.5	48.0	39.6	29.9	42.8	44.4	29.7	57.7	34.1	28.7	69.8	29.9	26.9	48.1	54.0	20.1	17.8
45宮崎県	44.7	31.8	51.9	48.4	21.0	53.9	46.7	40.2	51.9	29.9	31.4	21.0	33.5	27.4	51.7	41.3	20.6	2.8
46鹿児島県	42.9	30.7	49.1	46.7	30.7	49.7	42.3	30.5	43.3	33.0	31.0	52.2	28.2	29.2	51.1	37.9	12.1	19.0
47沖縄県	30.7	29.7	34.2	30.4	27.3	35.0	30.9	30.2	33.6	30.8	31.0	19.5	38.7	28.9	33.8	30.4	22.7	4.2
運輸局等(再掲) <sup>3)</sup>																		
北海道運輸局	36.2	28.7	45.5	41.8	34.7	47.3	38.0	29.0	48.0	26.6	24.6	33.1	27.8	20.4	45.9	31.6	19.5	20.5
東北運輸局	45.1	30.8	52.1	47.0	28.1	51.5	46.3	33.2	53.7	33.6	29.6	45.4	32.1	27.9	54.2	48.0	26.5	31.2
関東運輸局	40.1	28.9	43.6	44.1	34.3	47.9	40.6	33.1	42.0	33.7	32.8	35.3	33.8	35.2	45.8	34.0	25.6	18.6
北陸信越運輸局	39.1	28.5	49.4	41.4	24.8	51.3	38.9	32.3	47.3	32.7	27.1	45.0	28.9	24.5	49.7	40.6	19.6	17.7
中部運輸局	42.3	32.4	48.1	46.4	31.2	51.1	41.8	35.7	46.1	31.2	28.9	35.8	33.6	30.5	49.6	39.2	18.3	14.7
近畿運輸局	33.1	30.1	36.2	33.1	28.0	37.0	34.1	31.5	36.5	31.5	30.8	33.0	28.6	33.6	35.7	30.6	22.8	18.4
中国運輸局	46.5	33.3	51.3	47.6	32.3	50.8	47.6	33.7	54.7	37.5	34.0	40.7	33.0	30.4	53.2	43.3	19.0	16.1
四国運輸局	42.4	29.6	48.2	43.5	23.7	29.6	48.0	44.2	43.5	44.2	34.2	36.9	27.8	32.3	49.7	41.8	16.2	8.1
九州運輸局	40.4	30.4	45.3	42.5	31.2	45.0	41.1	31.8	46.8	32.0	27.6	41.0	41.7	25.7	46.3	41.7	16.5	20.1
沖縄総合事務局	30.7	29.7	34.2	30.4	27.3	35.0	30.9	30.2	33.6	30.8	31.0	19.5	38.7	28.9	33.8	30.4	22.7	4.2

1) 宿泊目的割合不詳を含む。

2) 宿泊施設タイプ不詳を含む。

3) 長野県は北陸信越運輸局、福井県は中部運輸局に含まれる。

参考第9表 年、月(12区分)、施設所在地(47区分及び運輸局等)、従業者数(3区分)、宿泊目的割合(2区分)別客室稼働率並びに年、月(12区分)、施設所在地(47区分及び運輸局等)、宿泊施設タイプ(6区分)別客室稼働率(従業者数10人以上の施設)(続き)(%)

施設所在地(47区分及び運輸局等)	従業者数(3区分)、宿泊目的割合(2区分)										宿泊施設タイプ(6区分)												
	10~29人					30~99人					100人以上												
	客室稼働率 1)、2)	観光目的の 宿泊者が 50%未満	観光目的の 宿泊者が 50%以上	観光目的の 宿泊者が 50%未満	観光目的の 宿泊者が 50%以上	1)	観光目的の 宿泊者が 50%未満	観光目的の 宿泊者が 50%以上	観光目的の 宿泊者が 50%未満	観光目的の 宿泊者が 50%以上	1)	観光目的の 宿泊者が 50%未満	観光目的の 宿泊者が 50%以上	観光目的の 宿泊者が 50%未満	観光目的の 宿泊者が 50%以上	1)	旅館	リゾート ホテル	ビジネス ホテル	シティ ホテル	簡易宿所	会社・団体 の宿泊所	
令和3年1月	26.3	17.4	32.9	30.4	19.3	35.1	26.7	18.0	33.1	17.3	15.0	22.4	16.3	14.9	33.5	20.8	14.4	11.4					
01北海道	22.4	15.4	30.9	27.0	18.7	32.7	23.9	15.3	32.9	14.8	13.4	19.6	16.3	14.6	29.8	15.3	12.8	12.5					
02青森県	35.3	26.0	38.8	38.4	35.7	39.1	35.4	21.8	39.5	17.8	18.4	16.0	20.2	20.6	41.9	26.0	6.4	-					
03岩手県	26.4	19.0	46.1	41.9	22.3	46.1	19.4	45.4	22.7	35.4	17.2	57.2	16.1	17.6	47.3	41.4	24.4	26.5					
04宮城県	39.3	15.9	33.7	31.7	13.0	33.7	31.5	19.1	35.9	13.6	13.7	13.2	16.2	12.6	35.2	20.6	34.1	12.6					
05秋田県	36.3	21.7	43.9	40.7	26.7	45.4	32.1	18.6	43.6	29.4	20.5	32.9	22.2	25.0	46.4	39.7	18.9	0.0					
06山形県	29.6	13.6	37.2	31.0	15.9	37.3	29.1	13.3	37.6	24.9	5.3	35.9	16.3	11.3	38.3	31.9	1.1	50.2					
07福島県	33.7	16.4	43.1	39.1	15.5	44.2	40.6	18.2	46.6	24.8	14.7	18.4	20.1	21.5	45.0	46.8	4.0	10.3					
08茨城県	39.9	15.6	44.6	42.6	9.4	45.9	40.5	18.2	46.6	24.8	19.2	26.2	13.5	25.1	46.1	25.3	3.0	24.3					
09栃木県	25.1	12.9	38.7	28.0	11.6	44.5	25.9	15.1	34.8	11.3	10.8	22.9	14.2	10.9	38.7	25.9	14.8	7.5					
10群馬県	30.0	16.5	45.3	36.5	20.4	45.9	29.4	17.3	44.3	10.3	10.3	-	16.8	11.5	49.1	26.4	14.9	6.9					
11埼玉県	38.7	16.8	41.5	46.7	20.7	47.6	33.5	14.3	38.3	29.9	35.0	29.4	23.1	8.5	44.0	31.4	7.5	0.2					
12千葉県	28.0	18.9	38.3	34.5	18.8	42.7	31.5	23.3	39.6	22.2	16.9	32.2	17.1	18.9	35.4	42.2	14.2	5.4					
13東京都	22.7	20.5	24.2	28.3	29.1	28.6	22.3	21.9	22.4	15.7	15.0	16.7	31.5	4.0	27.5	15.7	13.4	8.5					
14神奈川県	30.3	23.4	34.4	33.4	24.2	37.2	31.0	27.4	32.6	22.6	19.3	29.4	23.1	20.2	37.7	22.3	21.3	8.5					
15新潟県	29.3	15.9	37.5	35.7	14.3	41.7	26.3	17.1	33.6	21.0	15.7	29.7	16.6	15.8	40.1	29.1	17.2	15.1					
16富山県	24.4	10.3	29.2	26.7	8.1	30.4	23.9	11.3	30.5	16.5	11.3	18.2	8.9	8.3	30.3	17.4	0.9	11.8					
17石川県	21.3	14.3	29.5	25.7	16.4	32.0	19.2	14.5	26.7	11.5	10.4	17.5	13.3	10.0	27.3	15.7	7.7	11.2					
18福井県	32.6	15.9	42.8	31.8	10.8	38.8	36.2	19.1	46.2	13.6	13.6	-	13.6	29.7	45.4	24.3	2.1	-					
19山梨県	23.4	10.3	42.5	23.1	5.6	40.4	25.7	11.9	45.1	15.8	15.4	35.2	9.2	10.6	42.5	21.9	13.7	13.5					
20長野県	23.9	15.4	36.7	25.1	13.0	37.2	24.2	17.3	36.4	19.4	16.2	16.2	13.1	14.8	38.4	35.1	4.2	7.4					
21岐阜県	27.4	12.7	44.3	32.4	14.6	44.9	27.9	12.7	43.1	10.2	10.2	-	11.5	12.1	43.4	22.0	15.0	5.8					
22静岡県	29.5	19.5	38.2	33.7	22.2	38.2	29.3	19.1	41.3	18.9	17.5	23.6	20.7	16.3	41.3	27.1	6.7	7.4					
23愛知県	28.6	18.0	31.7	34.6	23.1	37.0	23.0	16.8	25.0	19.3	11.6	16.8	12.9	15.3	31.9	25.2	13.6	23.8					
24三重県	31.5	19.2	41.0	38.9	24.9	43.7	31.5	22.2	38.2	13.6	12.2	29.8	17.1	14.4	42.6	22.4	24.6	14.1					
25滋賀県	30.7	18.0	39.2	35.2	22.9	39.0	33.4	18.4	39.5	17.2	15.3	38.6	16.8	15.3	41.0	21.6	9.6	3.2					
26京都府	15.9	13.0	22.0	16.4	11.8	22.3	17.5	15.7	21.4	11.4	11.5	-	8.3	14.9	19.6	11.3	13.7	11.2					
27大阪府	30.0	23.4	34.3	30.4	20.3	34.6	32.2	20.8	37.4	26.4	26.6	17.2	22.0	20.9	39.0	30.3	4.4	13.0					
28兵庫県	24.7	19.3	45.3	22.7	11.8	51.4	29.9	27.7	36.4	20.0	20.0	-	13.1	25.0	38.1	14.0	6.6	-					
29奈良県	30.5	19.5	50.1	40.5	21.3	57.1	27.1	18.0	38.4	18.0	15.0	44.6	16.6	18.4	51.8	45.3	31.0	25.6					
30和歌山県	29.8	13.4	40.1	38.7	13.6	48.4	26.1	15.0	34.2	8.4	5.8	14.3	14.9	17.3	40.1	36.6	31.7	-					
31鳥取県	34.9	14.4	44.2	37.5	15.2	43.0	34.9	15.4	46.1	10.1	10.1	-	13.8	13.2	44.2	35.7	19.9	28.9					
32島根県	37.7	17.5	43.8	41.6	22.4	45.0	35.8	15.5	43.9	19.8	9.0	29.3	15.4	12.1	46.5	28.1	19.0	0.0					
33岡山県	27.2	14.4	30.9	29.5	18.2	31.4	28.1	12.5	35.7	19.5	11.9	22.3	11.6	14.8	33.8	23.7	9.0	8.6					
34広島県	40.0	29.2	44.4	43.4	35.4	44.9	38.7	26.3	46.8	28.1	28.6	27.5	22.3	21.4	47.5	30.6	11.3	4.2					
35山口県	29.7	15.4	39.5	29.4	5.8	40.9	33.1	20.2	37.9	22.6	22.6	-	10.3	25.7	40.5	28.2	5.9	2.2					
36徳島県	28.3	11.5	35.6	28.2	5.2	33.4	32.1	14.7	41.1	19.7	12.4	27.5	12.1	11.2	36.1	33.2	6.3	1.2					
37香川県	28.1	12.0	33.2	31.5	14.5	34.5	26.7	10.7	34.8	20.9	12.0	24.2	11.0	23.7	34.2	25.7	18.6	8.0					
38愛媛県	28.0	13.1	36.3	34.5	14.7	38.7	20.7	13.6	32.2	16.3	10.8	24.7	11.5	10.8	36.3	25.8	8.5	-					
39高知県	23.7	19.4	25.3	26.9	25.6	27.1	21.1	18.9	22.3	19.1	13.4	23.5	14.9	8.5	25.8	22.9	11.4	21.5					
40福岡県	32.7	18.8	41.1	36.9	18.5	40.4	32.5	17.9	45.1	21.1	20.8	22.7	16.0	20.7	52.2	27.3	5.0	17.8					
42長崎県	27.8	12.0	42.9	36.2	15.3	43.1	29.2	13.9	43.0	8.6	8.5	19.5	10.3	10.7	42.8	29.0	40.7	14.9					
43熊本県	29.1	12.9	38.1	33.7	16.6	39.8	28.4	11.3	38.9	17.0	11.8	23.9	15.3	8.7	40.0	25.5	8.1	3.2					
44大分県	27.2	14.3	36.3	29.9	17.1	34.3	27.9	13.8	40.0	14.7	11.9	50.0	15.8	9.4	37.7	29.8	4.5	8.9					
45宮崎県	25.4	13.2	31.7	29.4	12.6	32.6	27.9	18.4	32.3	9.6	10.5	2.5	21.9	9.9	31.6	18.9	5.9	0.0					
46鹿児島県	31.3	16.5	39.0	35.8	22.9	38.5	31.2	14.7	39.7	18.0	15.0	37.2	16.7	16.9	40.6	23.6	4.9	7.4					
47沖縄県	21.1	17.8	32.7	25.0	18.8	32.8	22.3	19.6	32.5	15.9	15.9	-	31.7	15.4	28.9	19.7	23.9	1.5					
運輸局等(再掲) <sup>3)</sup>																							
北海道運輸局	22.4	15.4	30.9	27.0	18.7	32.7	23.9	15.3	32.9	14.8	13.4	19.6	16.3	14.6	29.8	15.3	12.8	12.5					
東北運輸局	32.9	17.9	39.6	36.5	20.1	40.2	33.1	18.7	40.4	17.9	14.4	27.1	20.5	15.5	41.3	32.7	22.3	25.4					
関東運輸局	26.4	19.0	31.4	22.2	22.2	35.1	27.3	15.7	32.2	18.1	15.7	20.5	16.6	15.7	33.5	19.7	15.7	10.1					
北陸信越運輸局	24.8	14.9	34.1	28.0	13.8	36.3	34.5	16.0	32.4	18.2	14.5	26.8	13.7	14.6	34.6	22.8	8.9	9.1					
中部運輸局	29.4	17.9	36.2	34.4	20.8	38.9	28.0	18.4	34.8	17.3	13.9	24.1	16.7	15.6	37.6	25.3	10.9	11.0					
近畿運輸局	21.7	17.5	26.2	23.4	18.4	27.6	22.6	18.1	26.8	17.1	16.0	19.8	14.9	16.0	25.6	18.4	14.6	11.3					
中国運輸局	33.0	17.7	38.5	36.3	20.8	41.0	32.6	16.8	41.0	19.6	14.4	23.5	15.9	15.1	41.1	27.5	11.1	9.6					
四国運輸局	28.4	12.8	35.3	31.1	10.0	36.1	35.2	13.6	37.2	19.7	14.6	25.4	11.2	15.2	36.0	28.5	8.5	4.6					
九州運輸局	26.9	15.6	32.7	30.7	19.9	33.3	26.5	15.5	33.4	15.8	12.1	24.3	15.3	11.0	33.6	24.4	10.7	13.4					
沖縄総合事務局	21.1	17.8	32.7	25.0	18.8	32.8	22.3	19.6	32.5	15.9	15.9	-	31.7	15.4	28.9	19.7	23.9	1.5					

1) 宿泊目的割合不詳を含む。  
2) 宿泊施設タイプ不詳を含む。  
3) 長野県は北陸信越運輸局、福井県は中部運輸局に含まれる。

参考第9表 年、月（12区分）、施設所在地（47区分及び運輸局等）、従業者数（3区分）、宿泊目的割合（2区分）別客室稼働率及びに年、月（12区分）、施設所在地（47区分及び運輸局等）、宿泊施設タイプ（6区分）別客室稼働率（従業者数10人以上の施設）（続き）（%）

施設所在地(47区分及び運輸局等)	従業者数(3区分)、宿泊目的割合(2区分)										宿泊施設タイプ(6区分)							
	10～29人					30～99人					100人以上							
	1)	観光目的の宿泊者が50%以上	観光目的の宿泊者が50%未満	1)	観光目的の宿泊者が50%以上	観光目的の宿泊者が50%未満	1)	観光目的の宿泊者が50%以上	観光目的の宿泊者が50%未満	1)	観光目的の宿泊者が50%以上	観光目的の宿泊者が50%未満	旅館	リゾートホテル	ビジネスホテル	シティホテル	簡易宿所	会社・団体の宿泊所
令和3年2月	30.7	20.3	38.4	35.5	25.0	41.2	31.0	21.3	38.4	20.4	17.7	26.1	19.1	17.4	39.1	24.7	15.7	13.4
01北海道	28.8	19.8	39.5	35.3	22.1	41.8	30.1	20.8	40.8	18.7	15.6	28.6	19.3	15.5	38.6	21.7	15.4	15.1
02青森県	41.8	28.7	47.0	46.5	40.9	48.0	41.8	26.3	47.4	15.2	14.2	18.6	21.1	18.7	50.5	32.8	8.8	-
03岩手県	44.2	26.4	55.1	47.6	26.9	51.9	35.0	30.8	57.8	26.2	45.7	30.0	26.2	20.3	17.9	35.0	49.1	26.5
04宮城県	36.2	19.8	41.8	37.9	14.8	40.4	39.2	20.8	45.9	21.3	21.0	22.3	20.5	14.7	43.8	28.0	36.5	14.5
05秋田県	42.5	27.2	50.3	48.5	31.6	54.0	37.0	24.9	47.4	31.5	22.4	35.0	28.6	39.1	52.8	44.0	12.6	3.2
06山形県	36.6	18.5	46.1	39.5	22.3	48.2	34.6	17.5	43.9	30.3	6.7	43.5	23.1	13.8	45.5	42.2	2.3	64.6
07福島県	39.3	16.9	51.7	46.7	15.7	53.4	38.0	18.2	51.4	17.7	16.6	18.2	21.6	16.7	54.2	54.9	16.5	12.3
08茨城県	44.8	17.1	50.1	44.4	5.1	49.1	48.5	22.7	55.4	26.5	20.2	28.3	15.0	26.8	51.8	26.4	4.7	23.7
09栃木県	29.5	14.2	45.8	33.7	12.3	50.7	31.4	18.3	42.4	9.6	8.8	26.0	15.7	11.1	46.9	26.7	19.7	1.9
10群馬県	33.1	21.1	46.4	44.0	24.5	55.2	28.1	24.1	33.0	11.3	11.3	-	21.4	16.2	49.4	34.3	22.0	7.8
11埼玉県	40.8	17.4	43.9	49.0	15.0	50.1	35.9	15.2	41.1	29.9	39.0	29.0	23.4	9.5	46.3	31.1	7.9	0.2
12千葉県	28.6	18.3	39.6	38.3	17.6	48.4	30.7	20.3	40.1	21.7	17.6	29.4	17.0	21.0	37.4	34.3	12.4	5.2
13東京都	27.8	25.0	29.8	33.9	31.6	35.2	28.0	29.1	27.4	19.7	18.7	21.3	33.6	4.5	33.5	20.1	18.1	21.1
14神奈川県	34.6	27.3	38.7	38.5	25.5	43.6	34.0	35.4	35.4	27.4	25.7	30.1	25.1	23.5	42.2	27.0	22.9	10.1
15新潟県	35.4	21.6	43.9	41.1	19.1	47.3	32.2	22.4	39.8	29.2	22.5	40.1	22.3	22.9	46.2	34.0	21.7	19.6
16富山県	26.9	11.9	31.8	30.3	9.1	34.8	25.4	13.2	31.1	18.8	13.4	20.6	11.3	8.6	33.3	19.5	0.1	15.9
17石川県	26.0	19.8	33.8	30.7	21.7	36.6	24.2	20.8	31.7	14.9	13.4	19.2	15.7	12.6	32.5	23.1	11.1	15.5
18福井県	37.4	21.7	46.8	36.5	14.5	43.6	41.0	26.2	49.7	18.9	18.9	-	18.5	39.9	49.5	28.9	4.2	-
19山梨県	25.4	11.0	51.2	27.2	8.9	47.9	25.9	10.7	56.0	16.3	15.8	41.4	7.6	11.3	47.7	24.9	15.8	11.4
20長野県	28.6	19.4	43.1	29.1	17.4	42.6	28.4	18.9	44.6	27.4	24.5	39.9	15.7	20.0	45.0	40.9	2.7	7.3
21岐阜県	30.5	14.2	47.7	35.6	17.4	48.0	33.6	16.0	50.3	7.5	7.6	6.3	12.9	11.1	48.1	25.8	22.1	9.5
22静岡県	34.0	22.7	43.2	39.1	27.0	43.7	33.8	21.8	46.4	21.3	19.9	25.6	26.5	18.9	46.4	32.2	10.8	6.1
23愛知県	30.8	21.1	33.4	36.9	25.8	38.9	25.1	21.1	26.4	21.9	14.3	26.4	13.6	14.5	33.9	29.8	29.8	26.6
24三重県	34.9	20.3	45.8	42.3	24.3	48.0	36.3	26.0	43.7	13.5	11.9	31.9	20.2	15.0	47.3	23.7	28.7	12.4
25滋賀県	38.3	26.3	46.7	44.9	29.7	49.4	36.2	25.1	41.9	27.5	25.3	52.7	24.6	20.8	48.7	34.1	11.2	4.2
26京都市	20.1	17.6	25.8	21.3	17.8	25.6	20.6	18.5	26.6	15.8	15.9	-	9.6	14.1	25.2	16.2	14.5	12.0
27大阪府	21.6	18.4	24.3	25.9	22.5	24.2	25.9	18.7	25.4	16.0	13.0	19.1	12.3	15.1	23.8	19.0	16.1	4.3
28兵庫県	33.3	26.6	37.7	35.1	18.5	40.9	34.4	26.6	38.2	29.3	30.4	27.2	25.3	24.7	42.5	31.4	4.3	14.9
29奈良県	29.3	21.3	55.4	28.6	13.3	62.2	34.7	31.5	44.0	20.8	20.8	-	14.0	28.4	43.5	22.4	6.6	-
30和歌山県	33.5	21.9	55.0	45.6	24.7	63.4	27.8	23.4	38.7	20.5	17.2	49.5	17.7	23.8	56.6	52.5	20.4	21.1
31鳥取県	33.7	14.5	46.1	41.9	17.5	50.9	32.0	16.5	6.2	32.2	2.7	16.9	15.7	22.1	46.2	39.3	52.2	-
32島根県	43.2	24.4	52.0	45.5	21.3	51.6	41.6	23.6	52.6	32.5	32.5	-	24.6	43.8	51.3	40.3	29.2	29.5
33岡山県	43.5	20.0	51.0	49.3	27.0	53.1	40.2	16.9	49.9	19.5	9.9	33.2	19.3	9.6	54.1	33.8	11.7	0.2
34広島県	35.8	19.8	40.4	38.2	28.2	40.0	33.4	15.7	42.1	32.2	13.9	39.1	13.8	15.3	43.1	38.6	13.0	10.5
35山口県	43.5	23.8	51.9	49.1	28.2	53.7	41.5	23.5	53.0	23.1	17.3	30.3	16.7	13.8	54.7	32.2	14.7	1.8
36徳島県	38.7	21.6	51.2	40.7	14.7	55.3	40.3	23.8	46.6	28.0	28.0	-	19.0	27.2	53.9	33.2	8.0	2.4
37香川県	32.6	9.4	42.8	34.2	7.5	40.4	37.4	13.5	49.3	18.3	5.6	32.7	10.7	8.0	43.8	37.7	10.5	0.4
38愛媛県	33.4	15.5	38.8	35.9	16.1	39.4	35.2	14.2	44.7	21.2	18.8	22.0	14.9	26.1	41.1	26.6	12.3	8.4
39高知県	38.9	23.5	47.1	44.4	20.7	48.8	34.3	26.2	47.6	26.5	22.1	33.4	16.4	25.3	47.5	42.9	7.8	-
40福岡県	27.6	20.9	29.8	30.9	26.9	31.5	26.0	22.8	27.6	20.2	11.4	26.7	18.4	8.2	30.4	27.1	8.4	17.5
41佐賀県	36.5	16.7	46.9	39.6	18.5	45.8	36.7	12.8	51.9	19.9	19.8	20.1	15.5	17.6	57.9	31.2	5.1	26.0
42長崎県	30.8	11.9	48.5	41.8	19.6	48.4	31.1	11.9	48.9	8.5	8.3	20.1	9.2	10.3	49.2	31.0	44.2	1.6
43熊本県	33.8	13.2	44.6	40.6	19.4	47.9	32.0	10.4	45.3	19.2	12.1	30.5	17.2	6.5	47.0	33.0	10.2	6.6
44大分県	31.2	15.8	41.6	35.2	20.3	39.9	31.8	17.8	44.6	14.4	8.0	50.0	19.3	9.8	43.1	36.5	5.9	5.8
45宮崎県	42.4	31.1	48.8	44.6	14.3	50.4	45.9	42.9	49.6	28.6	31.4	3.9	38.2	27.4	48.4	41.5	17.9	1.2
46鹿児島県	36.5	18.6	45.8	41.5	23.5	45.2	37.0	16.4	46.8	19.9	18.4	41.0	17.2	19.0	47.1	30.7	6.1	12.2
47沖縄県	23.9	20.7	35.7	26.1	20.2	35.0	24.8	21.5	36.6	21.0	42.1	38.4	38.4	18.1	31.3	25.8	20.6	0.6
運輸局等(再掲) <sup>3)</sup>																		
北海道運輸局	28.8	19.8	39.5	35.3	25.1	41.8	30.1	20.8	40.8	18.7	15.6	28.6	19.3	15.5	38.6	21.7	15.4	15.1
東北運輸局	39.4	21.6	47.8	43.7	23.6	48.4	39.8	23.0	48.9	21.8	17.5	33.5	24.4	18.2	49.8	40.0	25.1	29.8
関東運輸局	30.4	21.7	36.2	36.4	24.1	41.4	36.2	20.7	35.2	20.7	18.3	24.4	18.1	17.7	38.7	22.7	17.5	13.9
北陸信越運輸局	29.6	19.5	39.5	32.6	18.2	41.4	27.9	19.6	38.1	24.9	21.3	32.9	17.0	19.9	40.1	28.4	9.4	10.5
中部運輸局	32.8	20.7	39.6	38.1	23.9	42.4	31.9	22.0	38.6	18.9	15.2	25.9	20.6	17.2	41.2	29.9	14.2	11.2
近畿運輸局	24.5	19.7	29.9	26.8	20.1	32.3	25.1	20.4	29.8	19.4	18.3	21.7	17.4	19.5	29.0	20.2	13.6	12.7
中国運輸局	39.6	20.5	46.6	43.8	25.6	47.5	37.5	18.9	47.7	27.1	15.5	36.6	18.2	15.5	49.1	36.9	14.5	9.3
四国運輸局	35.1	16.9	43.2	38.4	14.5	44.1	36.6	18.2	46.8	22.3	17.5	27.6	14.9	17.1	44.9	34.3	9.7	4.8
九州運輸局	32.0	17.6	39.2	36.5	21.7	39.7	32.0	17.8	40.5	18.3	14.1	28.0	17.6	12.7	40.3	29.9	11.3	12.8
沖縄総合事務局	23.9	20.7	35.7	26.1	20.2	35.0	24.8	21.5	36.6	21.0	42.1	38.4	38.4	18.1	31.3	25.8	20.6	0.6

1) 宿泊目的割合不詳を含む。  
2) 宿泊施設タイプ不詳を含む。  
3) 長野県は北陸信越運輸局、福井県は中部運輸局に含まれる。

参考第9表 年、月(12区分)、施設所在地(47区分及び運輸局等)、従業者数(3区分)、宿泊目的割合(2区分)別客室稼働率並びに年、月(12区分)、施設所在地(47区分及び運輸局等)、宿泊施設タイプ(6区分)別客室稼働率(従業者数10人以上の施設)(続き)(%)

施設所在地(47区分及び運輸局等)	従業者数(3区分)、宿泊目的割合(2区分)											宿泊施設タイプ(6区分)						
	10～29人			30～99人			100人以上					旅館	リゾートホテル	ビジネスホテル	シティホテル	簡易宿所	会社・団体の宿泊所	
	1)	観光目的の宿泊者が50%以上	観光目的の宿泊者が50%未満	1)	観光目的の宿泊者が50%以上	観光目的の宿泊者が50%未満	1)	観光目的の宿泊者が50%以上	観光目的の宿泊者が50%未満	観光目的の宿泊者が50%以上	観光目的の宿泊者が50%未満							
令和3年3月	40.0	30.8	46.9	43.8	30.7	49.3	41.0	33.1	47.0	30.6	28.4	35.2	31.1	28.2	47.9	33.6	21.3	17.4
01北海道	34.0	26.3	43.2	38.7	31.3	43.9	36.7	27.9	46.5	24.5	21.7	33.2	23.7	20.1	43.9	27.2	17.3	13.9
02青森県	45.0	29.8	51.2	50.6	44.1	53.2	44.1	25.1	50.8	19.2	18.9	20.3	26.1	12.1	55.0	34.3	7.5	-
03岩手県	49.7	31.5	60.0	53.0	29.1	58.0	51.0	32.9	61.2	32.9	24.4	35.3	38.2	27.8	24.4	59.4	28.1	21.4
04宮城県	44.0	27.0	46.6	46.6	17.4	49.8	46.5	31.7	52.3	27.2	26.1	30.9	27.9	17.7	52.5	35.9	38.6	19.9
05秋田県	44.5	17.7	58.4	50.1	21.8	59.4	38.5	14.9	59.1	40.0	20.5	47.5	19.4	23.0	62.7	50.3	9.7	0.0
06山形県	42.9	24.7	52.7	45.1	24.7	55.8	41.6	27.8	49.0	37.6	14.9	50.4	21.8	21.8	52.7	45.1	3.4	59.7
07福島県	49.1	26.2	61.3	53.9	19.9	62.9	47.7	29.6	60.5	29.9	44.1	42.3	30.0	24.3	64.6	63.8	10.1	5.6
08茨城県	54.2	29.6	58.7	53.0	13.8	56.9	57.9	36.4	63.7	41.8	33.9	43.9	27.0	45.5	60.1	37.7	7.8	45.7
09栃木県	42.5	29.2	56.0	43.9	21.6	61.5	43.3	32.0	52.2	35.0	34.7	39.9	28.2	31.4	56.3	36.4	34.9	15.6
10群馬県	46.1	35.6	57.3	52.6	35.0	62.8	42.7	33.5	49.3	33.5	33.5	-	37.9	25.6	60.4	47.0	25.2	3.2
11埼玉県	46.9	28.2	49.6	53.7	22.9	54.7	42.4	26.6	46.6	41.2	49.3	40.3	36.3	25.3	51.1	42.7	12.0	0.7
12千葉県	34.4	25.0	44.8	44.9	24.9	55.5	36.9	29.0	44.4	26.6	23.2	33.2	25.7	27.9	42.3	37.3	18.0	13.0
13東京都	32.7	30.4	34.3	38.0	37.2	38.9	33.2	35.0	32.4	24.9	24.0	26.2	31.8	7.3	39.0	25.1	19.0	19.2
14神奈川県	41.7	39.2	43.3	45.6	35.4	49.7	40.3	44.6	38.3	36.6	37.8	34.4	38.2	39.4	47.2	36.1	22.9	16.1
15新潟県	43.6	29.3	52.6	50.1	23.5	57.6	41.4	32.9	47.9	34.8	29.4	43.6	33.3	26.3	54.3	45.5	35.8	26.2
16富山県	39.8	25.5	44.1	41.9	19.7	46.5	38.2	24.3	43.9	37.0	49.0	33.1	27.9	16.0	45.2	32.1	10.8	26.3
17石川県	37.8	32.9	44.8	43.4	35.3	49.5	34.3	33.9	37.6	28.1	26.5	36.2	30.4	24.7	43.4	33.9	19.0	12.1
18福井県	51.8	38.1	59.8	47.2	20.4	56.1	56.8	45.6	62.8	41.6	41.6	-	36.1	50.5	63.2	38.7	10.6	-
19山梨県	38.9	26.4	58.1	37.4	16.3	62.5	40.1	37.4	53.7	39.7	29.8	63.5	23.4	26.6	58.8	37.6	29.2	26.8
20長野県	37.9	28.4	52.4	36.8	23.8	50.4	40.7	31.2	57.2	34.1	31.7	44.9	28.3	26.1	54.8	49.0	5.8	12.1
21岐阜県	41.8	27.4	56.6	45.8	26.1	58.3	42.7	29.5	56.6	26.0	26.9	16.4	31.3	21.5	57.0	34.4	18.4	11.5
22静岡県	44.5	36.6	51.3	46.5	33.3	51.5	45.5	37.7	54.4	37.2	38.0	37.1	42.1	34.4	53.6	43.9	13.9	13.5
23愛知県	42.1	47.4	45.2	47.4	34.5	49.6	37.9	31.4	40.5	32.0	26.0	35.7	24.7	33.9	33.9	39.7	21.9	38.0
24三重県	47.9	37.2	55.5	51.7	31.8	57.6	50.0	44.4	53.7	33.5	32.8	44.9	33.6	33.6	57.2	36.9	4.8	12.2
25滋賀県	44.8	36.6	51.2	46.3	32.4	53.5	43.8	37.9	47.5	34.8	32.4	59.1	38.3	29.2	54.2	38.6	25.1	5.4
26京都市	33.1	31.5	37.3	34.1	32.4	36.8	34.4	32.9	38.9	27.8	28.0	-	17.5	25.9	39.0	27.4	31.5	24.7
27大阪府	33.4	33.8	34.5	29.6	29.2	37.4	33.8	29.8	30.6	30.9	26.8	35.7	25.1	38.8	34.5	31.1	26.1	6.8
28兵庫県	46.0	42.0	48.9	45.0	21.0	51.0	47.2	40.0	50.5	46.0	50.0	39.6	45.6	36.6	54.6	44.3	8.9	16.1
29奈良県	38.0	32.0	68.9	35.4	20.2	68.4	45.1	43.7	72.8	31.2	31.2	-	20.6	42.0	54.0	28.0	13.2	-
30和歌山県	46.5	37.1	65.3	56.0	35.4	75.9	43.5	42.4	46.2	34.9	32.1	61.7	32.8	38.6	65.4	64.9	47.4	27.7
31鳥取県	49.3	31.3	61.1	50.4	17.8	63.5	53.0	42.4	60.6	22.5	18.8	33.8	37.0	36.5	18.8	57.7	59.4	33.7
32島根県	62.1	46.9	69.0	60.9	69.0	66.5	64.7	50.9	73.1	54.7	54.7	-	49.7	64.7	68.5	53.7	28.5	34.0
33岡山県	55.9	33.3	63.0	58.5	44.4	61.5	54.8	23.7	66.3	43.4	35.2	53.2	27.7	27.5	66.6	45.3	37.0	8.2
34広島県	47.1	31.2	51.8	50.2	39.2	52.2	43.2	24.8	52.7	43.8	30.5	49.2	24.2	31.5	54.7	48.9	15.8	16.3
35山口県	50.4	39.2	55.4	52.3	36.2	55.9	51.5	41.0	58.5	36.8	39.0	34.0	32.1	37.4	58.8	42.8	11.3	4.8
36徳島県	50.1	33.3	62.0	52.3	22.3	67.9	52.4	45.0	55.2	37.3	37.3	-	34.7	36.2	65.9	39.2	14.0	7.3
37香川県	45.6	29.9	52.5	40.4	15.2	46.0	53.9	34.0	64.2	41.0	36.8	45.8	32.1	30.9	52.3	51.9	15.2	2.0
38愛媛県	48.0	31.1	53.2	48.4	30.5	51.6	51.1	29.1	61.8	38.9	38.4	39.0	30.7	40.7	55.2	43.4	25.8	16.8
39高知県	46.5	35.2	51.8	50.8	40.0	52.7	43.3	36.2	51.7	36.0	29.8	45.4	31.7	36.9	53.3	42.9	24.8	-
40福岡県	38.6	35.4	39.6	42.9	44.3	42.7	34.5	38.2	33.8	34.0	25.2	40.2	26.7	18.0	41.2	40.3	15.3	31.0
41佐賀県	48.2	31.7	58.9	48.4	25.0	57.2	53.9	38.8	65.4	30.4	30.8	28.5	29.5	33.7	62.9	41.0	45.4	26.1
42長崎県	45.6	30.1	60.6	52.9	32.7	59.0	48.3	33.3	63.4	25.8	25.6	34.6	32.6	26.5	63.0	44.8	27.7	10.2
43熊本県	43.1	31.0	51.5	44.2	31.4	56.0	43.7	25.0	58.7	32.9	27.2	64.6	34.1	24.9	52.6	51.4	28.2	21.0
44大分県	46.0	27.5	55.7	49.3	15.2	55.1	50.3	31.4	59.7	27.2	30.0	3.2	27.5	26.7	56.2	30.1	17.9	1.1
45宮崎県	48.6	31.4	57.7	53.9	31.0	58.4	48.4	30.8	57.1	33.8	32.3	54.2	31.4	29.6	59.0	43.3	11.3	25.9
46鹿児島県	33.4	31.8	39.7	33.6	31.6	36.6	35.7	32.8	45.7	31.2	31.2	-	67.1	28.5	39.4	36.9	23.8	3.4
運輸局等(再掲) <sup>3)</sup>																		
北海道運輸局	34.0	26.3	43.2	38.7	31.3	43.9	36.7	27.9	46.5	24.5	21.7	33.2	23.7	20.1	43.9	27.2	17.3	13.9
東北運輸局	46.1	26.6	55.3	50.4	25.0	56.3	45.9	28.8	55.2	30.1	24.8	43.6	29.1	22.7	57.8	47.2	26.5	27.8
関東運輸局	37.1	30.4	41.8	42.4	31.5	46.9	38.4	34.5	40.7	27.8	26.7	34.5	30.9	28.6	44.8	28.6	19.7	16.8
北陸信越運輸局	39.6	29.6	49.4	42.2	26.6	51.7	39.0	31.7	47.9	33.5	30.3	41.0	30.0	25.7	50.0	39.2	17.1	15.2
中部運輸局	44.2	34.1	50.0	47.4	31.4	52.2	44.4	36.9	49.9	33.8	32.9	35.8	36.6	32.8	51.2	40.2	18.1	18.3
近畿運輸局	36.5	32.2	41.3	37.5	31.0	42.7	37.3	33.8	40.9	33.4	31.7	37.3	31.1	35.5	40.5	32.1	27.4	16.3
中国運輸局	51.8	35.5	57.8	53.8	36.7	57.5	52.0	35.0	61.2	41.7	32.0	47.3	35.1	32.9	60.2	48.8	19.1	14.4
四国運輸局	43.2	31.0	53.8	47.4	26.1	52.3	51.1	34.2	60.3	38.7	35.4	42.4	31.9	34.4	55.4	45.5	18.9	11.0
九州運輸局	47.0	49.4	47.0	47.0	33.8	49.8	43.1	31.8	50.1	32.2	27.5	42.5	31.3	24.4	50.7	42.9	18.1	21.4
沖縄総合事務局	33.4	31.8	39.7	33.6	31.6	36.6	35.7	32.8	45.7	31.2	31.2	-	67.1	28.5	39.4	36.9	23.8	3.4

1) 宿泊目的割合不詳を含む。  
2) 宿泊施設タイプ不詳を含む。  
3) 長野県は北陸信越運輸局、福井県は中部運輸局に含まれる。

参考第9表 年、月(12区分)、施設所在地(47区分及び運輸局等)、従業者数(3区分)、宿泊目的割合(2区分)別客室稼働率並びに年、月(12区分)、施設所在地(47区分及び運輸局等)、宿泊施設タイプ(6区分)別客室稼働率(従業者数10以上の施設)(続き)(%)

施設所在地(47区分及び運輸局等)	従業者数(3区分)、宿泊目的割合(2区分)										宿泊施設タイプ(6区分)							
	10~29人					30~99人					100人以上							
	1)	観光目的の宿泊者が50%未満	観光目的の宿泊者が50%以上	1)	観光目的の宿泊者が50%未満	観光目的の宿泊者が50%以上	1)	観光目的の宿泊者が50%未満	観光目的の宿泊者が50%以上	1)	観光目的の宿泊者が50%未満	観光目的の宿泊者が50%以上	旅館	リゾートホテル	ビジネスホテル	シティホテル	簡易宿所	会社・団体の宿泊所
令和3年4月	35.8	26.0	43.1	39.7	26.1	45.5	36.5	27.6	43.2	26.9	24.3	32.5	24.5	24.0	43.8	29.7	19.3	20.0
01北海道	30.8	22.1	41.5	35.7	25.5	43.4	33.2	24.6	42.7	21.1	17.6	31.9	23.3	10.9	41.4	25.5	15.6	29.9
02青森県	41.0	29.3	46.0	44.6	36.1	47.0	41.6	30.1	46.4	16.7	16.3	17.9	22.8	14.4	49.2	36.8	6.9	-
03岩手県	34.3	24.3	51.9	46.4	23.8	51.2	41.9	13.5	28.9	52.1	31.4	21.2	31.4	20.4	16.5	49.5	25.5	16.5
04宮城県	33.6	15.8	39.6	35.0	11.7	37.3	37.8	20.0	44.2	16.2	13.1	26.7	15.3	14.7	42.3	27.4	21.0	9.6
05秋田県	43.0	22.8	57.5	47.2	20.5	59.7	37.8	21.6	55.4	41.7	39.0	45.2	24.5	22.0	61.8	46.4	6.7	7.0
06山形県	34.1	14.1	44.5	33.5	12.3	45.5	35.6	17.3	44.1	32.4	12.6	41.8	18.1	10.7	45.2	37.2	0.7	53.9
07福島県	40.9	23.1	51.0	44.1	18.7	23.1	49.4	24.3	55.9	27.8	25.0	24.6	22.5	46.0	54.6	56.6	14.1	4.4
08茨城県	50.8	25.3	55.6	49.0	14.7	52.8	55.0	29.7	62.0	39.3	31.2	41.3	21.4	46.0	57.2	37.0	11.1	31.5
09栃木県	39.8	27.1	52.4	40.7	19.9	57.7	40.8	30.2	48.8	32.3	32.3	33.6	25.9	29.4	52.7	36.4	19.6	17.5
10群馬県	43.4	32.1	56.1	50.1	31.6	61.2	41.7	35.6	48.9	26.4	26.4	-	37.5	19.6	58.5	48.3	23.4	10.6
11埼玉県	48.0	28.4	48.0	50.7	35.7	51.4	42.0	24.9	45.7	43.4	44.9	43.2	42.8	34.0	44.4	39.2	31.5	0.6
12千葉県	35.4	29.4	42.3	42.2	29.0	49.5	34.6	28.9	40.2	32.0	29.7	36.5	30.2	34.0	38.4	37.5	24.3	11.2
13東京都	34.0	31.5	35.7	40.5	39.1	41.3	34.5	36.9	33.3	25.6	24.6	26.8	33.7	8.2	40.2	25.6	22.6	24.3
14神奈川県	42.2	35.6	46.0	46.1	33.8	50.8	40.7	39.1	41.4	37.0	34.2	43.4	31.5	35.2	48.9	36.6	26.0	21.8
15新潟県	38.2	16.0	51.6	46.9	16.1	55.4	35.9	19.4	49.4	24.0	12.4	18.3	41.3	10.6	54.2	42.0	32.8	23.2
16富山県	37.0	23.9	41.6	38.6	14.8	44.2	35.4	25.6	40.2	36.9	44.8	33.9	25.3	17.0	42.2	32.6	15.1	17.0
17石川県	33.1	26.8	42.5	39.2	29.6	46.6	29.2	27.1	35.8	22.7	21.0	30.8	24.9	21.3	40.4	25.3	13.5	18.0
18福井県	42.3	20.1	55.9	44.9	13.3	44.3	24.1	18.2	56.2	18.2	18.2	-	17.3	32.0	59.1	36.4	5.7	-
19山梨県	33.5	23.0	49.5	34.0	16.4	53.0	24.5	44.8	28.1	27.6	52.4	20.6	23.9	27.9	49.3	27.1	23.9	26.2
20長野県	31.0	18.9	48.9	31.3	14.0	49.8	34.0	23.3	49.3	22.3	18.2	40.3	18.2	15.5	50.8	47.9	11.1	11.7
21岐阜県	36.4	20.5	53.1	40.4	17.0	54.5	37.9	23.4	53.6	20.8	21.2	16.9	24.9	16.2	53.6	27.9	8.0	9.8
22静岡県	39.5	29.7	47.6	43.0	29.5	48.4	40.7	32.2	49.6	27.5	25.3	33.9	35.3	25.9	49.6	37.8	16.8	15.3
23愛知県	24.4	25.4	45.3	44.8	29.9	47.6	35.1	26.8	30.4	17.3	36.8	16.5	24.6	17.3	38.6	42.6	20.5	37.8
24三重県	38.5	27.1	48.0	43.1	25.9	49.0	40.5	31.3	47.6	24.6	23.9	33.5	24.5	24.4	49.6	30.0	23.5	12.2
25滋賀県	40.3	29.6	43.1	48.9	37.1	52.7	38.4	30.4	43.8	27.0	25.4	48.8	26.2	27.1	52.5	32.4	17.3	3.6
26京都市	23.3	21.2	28.4	25.6	23.3	29.3	22.7	21.1	26.6	18.0	18.0	-	11.3	20.5	28.2	17.8	20.0	16.8
27大阪府	25.0	21.1	27.9	27.2	24.2	28.9	25.2	19.2	29.4	21.2	19.8	22.9	16.6	23.6	23.6	22.0	16.3	9.9
28兵庫県	36.0	27.3	41.3	37.2	23.0	42.1	36.9	24.7	42.7	33.1	31.5	35.9	24.8	25.1	44.5	35.9	9.3	24.7
29奈良県	31.9	24.4	55.0	32.8	16.7	65.0	34.2	32.7	38.6	25.2	25.2	-	17.2	34.1	43.6	25.6	14.7	-
30和歌山県	36.3	26.8	53.6	44.9	24.1	63.3	32.9	30.7	37.6	26.6	24.5	45.9	24.6	26.7	55.4	50.6	26.3	16.9
31鳥取県	41.6	22.7	53.0	47.4	15.9	57.4	41.6	30.0	50.1	13.1	9.5	24.1	27.2	26.4	51.9	47.9	31.6	-
32島根県	57.3	34.0	67.0	57.6	29.1	63.4	60.7	38.8	73.0	29.0	29.0	-	37.1	70.1	66.6	45.9	21.2	29.2
33岡山県	48.1	26.9	54.3	52.7	32.5	56.1	45.1	24.4	53.0	32.7	20.6	43.0	23.2	23.0	56.6	40.7	38.9	4.6
34広島県	42.4	26.9	46.6	44.3	33.9	46.1	43.1	21.5	52.2	34.5	26.0	37.9	18.6	27.0	49.7	37.1	16.1	40.9
35山口県	45.3	33.5	51.2	45.9	32.9	49.0	48.0	34.2	57.2	35.8	32.7	39.7	37.1	30.0	53.4	45.0	9.5	3.9
36徳島県	45.6	26.1	57.8	46.5	14.2	60.7	48.9	35.2	54.1	32.1	32.1	-	23.4	36.8	60.8	34.8	6.6	6.0
37香川県	37.7	18.7	46.9	37.0	10.5	43.1	43.7	22.2	57.0	26.9	20.2	34.4	17.7	19.8	48.8	41.5	10.7	7.9
38愛媛県	35.7	18.2	40.8	39.3	23.6	41.5	35.0	22.2	45.4	25.7	19.1	28.0	17.0	30.6	43.0	29.6	21.1	8.3
39高知県	42.1	28.2	50.3	46.1	28.4	50.0	39.7	29.5	60.1	31.8	26.0	40.8	27.0	28.1	51.5	36.3	11.6	-
40福岡県	37.2	31.3	39.1	41.1	33.6	42.1	39.3	34.6	34.1	31.5	23.2	37.7	20.9	17.3	39.8	37.7	17.3	31.5
41佐賀県	38.4	22.4	46.4	38.5	19.3	43.5	43.5	25.4	55.2	22.8	22.3	25.3	21.0	23.4	54.8	36.4	11.0	22.2
42長崎県	41.8	28.4	53.5	45.6	28.0	51.3	45.5	31.0	56.8	26.3	26.4	24.9	28.8	26.4	55.0	38.9	30.0	14.4
43熊本県	46.6	28.0	57.1	44.9	35.2	57.1	44.9	24.9	57.9	37.8	26.2	53.2	30.7	19.2	59.0	51.2	16.4	17.4
44大分県	40.0	27.2	49.3	40.3	26.7	45.2	43.2	28.9	56.2	31.4	25.5	64.1	28.2	23.4	50.1	50.0	16.5	18.6
45宮崎県	41.7	23.5	51.8	47.4	16.2	53.6	43.1	24.4	52.5	23.9	26.3	2.3	21.0	21.6	51.7	31.4	23.5	1.1
46鹿児島県	40.6	24.8	48.7	45.5	26.2	49.0	41.2	26.1	48.5	24.2	22.8	43.2	22.7	25.9	50.1	34.0	7.3	18.2
47沖縄県	31.1	30.7	32.6	29.6	28.6	31.1	31.3	29.6	38.2	32.4	32.6	18.9	26.3	29.7	34.1	30.6	18.3	4.6
運輸局等(再掲) 3)																		
北海道運輸局	30.8	22.1	41.5	35.7	25.5	43.4	33.2	24.6	42.7	21.1	17.6	31.9	23.3	10.9	41.4	25.5	15.6	29.9
東北運輸局	38.4	21.4	46.7	41.0	19.4	46.2	39.8	24.2	48.7	23.9	18.8	38.2	22.6	19.3	49.3	40.6	16.9	23.2
関東運輸局	37.3	30.6	41.8	42.6	46.8	33.7	40.5	29.0	40.3	27.5	31.3	38.6	29.3	30.0	44.3	28.9	23.6	20.5
北陸信越運輸局	34.1	20.7	47.3	38.0	18.5	50.0	33.5	24.1	45.3	24.0	17.8	31.6	21.0	14.9	47.6	35.2	17.3	14.0
中部運輸局	39.1	26.4	46.6	43.5	26.3	49.0	38.9	29.4	45.4	27.2	22.4	36.6	27.3	24.5	47.3	37.3	17.5	19.3
近畿運輸局	27.6	22.6	32.9	30.0	23.7	34.8	27.6	22.1	32.8	23.3	22.0	26.4	19.7	24.6	31.9	17.9	20.2	20.2
中国運輸局	46.0	27.8	52.1	48.4	30.5	51.9	46.7	28.8	55.8	32.4	25.0	38.3	27.4	27.4	54.2	40.7	20.2	24.3
四国運輸局	39.1	22.4	46.7	41.5	18.9	46.5	40.7	23.2	47.1	28.3	24.5	32.4	20.3	25.8	48.8	35.6	11.9	7.0
九州運輸局	40.3	27.8	46.4	43.6	28.9	46.7	40.5	29.4	47.1	29.4	24.7	40.3	26.0	22.6	47.5	39.1	16.7	22.4
沖縄総合事務局	31.1	30.7	32.6	29.6	28.6	31.1	31.3	29.6	38.2	32.4	32.6	18.9	26.3	29.7	34.1	30.6	18.3	4.6

1) 宿泊目的割合不詳を含む。

2) 宿泊施設タイプ不詳を含む。

3) 長野県は北陸信越運輸局、福井県は中部運輸局に含まれる。

参考第9表 年、月(12区分)、施設所在地(47区分及び運輸局等)、従業者数(3区分)、宿泊目的割合(2区分)別客室稼働率並びに年、月(12区分)、施設所在地(47区分及び運輸局等)、宿泊施設タイプ(6区分)別客室稼働率(従業者数10人以上の施設)(続き)(%)

施設所在地(47区分及び運輸局等)	従業者数(3区分)、宿泊目的割合(2区分)										宿泊施設タイプ(6区分)							
	10～29人					30～99人					100人以上							
	1)	観光目的の宿泊者が50%未満	観光目的の宿泊者が50%以上	1)	観光目的の宿泊者が50%未満	観光目的の宿泊者が50%以上	1)	観光目的の宿泊者が50%未満	観光目的の宿泊者が50%以上	1)	観光目的の宿泊者が50%未満	観光目的の宿泊者が50%以上	旅館	リゾートホテル	ビジネスホテル	シティホテル	簡易宿所	会社・団体の宿泊所
令和3年5月	30.2	22.4	36.0	33.7	22.9	38.2	31.1	24.5	36.1	21.9	19.8	26.0	25.7	21.5	36.6	24.0	16.9	16.4
01北海道	26.1	19.3	34.9	30.6	24.0	36.5	28.6	20.4	37.6	17.0	14.9	23.5	19.7	13.4	34.4	20.8	14.1	17.8
02青森県	39.1	27.2	44.1	44.2	47.6	37.5	37.5	25.8	42.2	19.9	22.0	12.3	21.9	16.7	47.1	29.3	10.2	-
03岩手県	42.7	38.2	49.1	46.0	35.2	48.1	43.9	36.8	49.4	25.9	18.5	36.8	37.4	26.8	48.5	49.2	36.7	29.3
04宮城県	33.3	19.2	37.9	34.1	16.5	35.7	36.6	23.0	41.6	20.8	16.3	32.1	20.4	15.7	39.2	29.9	28.7	15.1
05秋田県	43.8	33.1	50.7	44.3	28.7	51.2	44.1	36.0	52.7	38.5	37.9	38.7	36.0	31.6	52.4	52.1	7.4	14.2
06山形県	35.5	19.4	44.2	34.7	18.2	44.2	37.5	22.1	45.1	32.6	16.5	41.6	22.4	19.6	44.2	39.9	2.6	45.0
07福島県	34.5	23.4	42.1	38.2	27.0	41.5	35.4	24.1	44.3	21.5	20.0	33.1	22.5	34.3	50.5	36.6	15.4	24.2
08茨城県	45.7	24.3	49.5	44.4	14.5	47.6	49.0	29.3	53.8	36.1	25.4	39.0	21.3	34.3	50.5	36.6	15.4	24.2
09栃木県	38.4	28.6	48.2	40.4	24.8	52.9	38.4	30.2	44.8	31.5	31.3	35.9	27.9	30.0	48.4	33.7	26.9	19.5
10群馬県	36.3	27.3	45.8	41.3	28.2	48.7	35.0	28.2	41.7	22.4	22.4	-	30.2	17.7	48.3	29.0	16.5	8.8
11埼玉県	41.7	29.6	43.3	46.2	38.9	46.6	39.6	26.1	42.7	34.5	43.4	33.5	36.5	23.0	44.3	38.9	32.2	1.6
12千葉県	32.9	24.4	43.2	41.7	26.3	51.2	34.4	26.1	42.6	27.0	27.3	29.8	26.3	19.4	36.7	25.1	16.2	6.7
13東京都	27.2	27.1	27.3	30.9	29.4	31.6	29.0	35.8	25.7	20.8	21.3	20.1	30.9	15.1	31.3	21.3	19.3	21.2
14神奈川県	40.5	36.1	42.9	43.2	32.7	46.8	39.4	40.6	38.8	37.1	35.2	41.0	34.8	35.8	45.9	36.1	23.8	14.9
15新潟県	35.8	15.9	48.0	44.4	17.5	51.8	33.0	20.2	43.1	23.3	9.7	44.4	22.0	32.1	50.6	36.2	32.1	25.5
16富山県	31.3	20.7	35.4	34.1	13.1	39.0	29.2	23.0	32.9	27.3	29.8	26.3	19.4	14.9	36.7	25.1	16.2	16.1
17石川県	25.2	20.9	31.2	30.6	23.7	35.9	21.3	21.1	22.5	16.6	14.3	23.0	18.1	18.3	30.3	22.1	11.6	12.8
18福井県	36.4	20.2	46.1	39.5	13.3	48.2	37.0	24.0	44.4	18.6	18.6	-	17.9	31.8	48.9	28.1	4.4	-
19山梨県	37.0	26.6	53.7	37.6	20.6	56.1	37.8	30.4	50.2	31.5	37.8	58.8	23.8	27.6	53.4	37.8	35.2	17.4
20長野県	31.8	21.3	46.9	31.6	16.8	47.0	33.4	24.8	47.5	27.5	23.1	43.0	18.8	19.0	48.9	49.6	15.1	10.3
21岐阜県	31.4	19.7	44.3	34.5	19.8	44.4	33.7	21.8	46.8	16.5	17.0	11.0	21.9	13.6	45.3	23.4	23.6	8.5
22静岡県	38.6	28.5	47.0	43.3	29.7	48.2	38.8	30.3	47.9	26.5	24.2	33.8	31.9	27.3	48.8	39.0	19.3	10.9
23愛知県	32.7	23.1	35.6	38.0	27.5	40.1	28.2	28.2	27.9	23.6	17.5	16.6	22.7	17.5	36.0	29.1	15.1	33.9
24三重県	34.7	23.4	44.0	41.0	24.9	46.5	35.3	27.0	41.4	20.0	19.1	32.1	21.2	20.7	45.6	26.7	11.9	6.4
25滋賀県	36.9	27.6	44.7	44.7	33.9	48.3	34.2	26.5	39.5	25.9	25.1	37.0	25.0	24.7	48.4	28.0	14.9	1.6
26京都府	16.1	14.2	20.1	18.0	16.6	19.9	16.2	14.2	20.5	10.3	10.3	-	9.1	12.4	19.2	11.9	15.9	6.1
27大阪府	19.5	13.7	18.8	19.3	16.5	20.8	16.5	14.2	18.0	13.1	10.3	16.4	11.3	9.5	19.0	14.1	4.6	40.5
28兵庫県	26.5	19.7	30.7	28.8	15.1	32.8	27.4	17.5	32.1	22.6	23.0	21.9	18.3	17.0	34.0	25.6	6.0	17.4
29奈良県	22.9	20.0	31.8	22.2	14.4	37.8	24.8	25.9	21.5	21.1	21.1	39.5	21.7	26.7	28.4	22.2	11.0	-
30和歌山県	32.2	23.0	48.9	41.0	21.5	58.8	28.8	26.0	34.3	22.8	21.1	26.5	21.7	22.2	50.4	41.9	23.5	15.3
31鳥取県	36.2	20.9	47.0	41.8	15.5	53.0	35.1	25.5	43.2	14.7	12.5	19.9	24.7	25.2	46.4	39.9	35.3	-
32島根県	51.3	31.1	59.6	51.1	25.2	56.1	54.6	35.4	65.1	28.4	28.0	-	35.0	29.7	59.1	49.8	23.6	4.2
33岡山県	36.9	21.1	41.5	43.0	28.5	45.4	31.7	16.9	37.3	24.1	18.0	30.7	20.4	16.3	43.9	28.4	16.6	6.2
34広島県	33.0	23.2	35.5	34.1	32.9	34.4	34.4	16.9	41.0	26.3	19.1	29.2	15.5	19.9	38.8	28.9	9.3	29.9
35山口県	43.7	17.5	49.7	43.4	29.3	46.9	47.8	31.4	58.2	29.4	29.5	29.2	26.6	28.4	52.1	36.3	18.7	5.2
36徳島県	31.5	17.5	40.7	34.6	11.3	44.9	30.3	16.9	35.4	24.3	24.3	-	16.9	26.1	41.4	26.3	8.8	3.6
37香川県	30.0	16.2	37.0	27.5	7.9	32.8	37.5	22.3	46.6	19.7	14.3	25.8	13.3	18.2	38.3	33.2	7.7	1.6
38愛媛県	27.9	14.3	32.2	32.0	18.1	34.1	27.0	12.7	35.7	16.6	13.6	17.6	13.5	17.4	34.5	22.0	12.9	5.9
39高知県	37.6	25.1	44.5	42.4	28.8	45.2	35.6	27.2	49.1	23.8	18.5	32.0	24.2	22.5	30.9	30.9	11.3	-
40福岡県	25.7	20.0	27.4	29.2	24.6	29.8	22.3	21.8	22.6	22.3	11.3	18.4	14.1	10.8	27.5	26.4	14.1	17.1
41佐賀県	31.9	22.2	37.0	31.4	19.4	34.9	37.0	26.9	43.5	19.7	19.9	18.9	21.0	11.1	43.9	30.8	8.5	17.8
42長崎県	29.5	16.0	41.4	34.7	16.9	40.4	30.8	15.4	42.9	16.2	16.2	14.7	15.6	15.7	42.5	25.1	20.6	5.8
43熊本県	35.4	19.5	44.2	39.6	22.8	45.3	35.0	18.5	45.2	22.9	15.9	53.2	21.4	16.8	34.5	38.2	13.9	6.0
44大分県	28.3	20.2	34.2	28.7	20.2	30.6	31.4	20.7	41.5	19.5	16.9	16.9	53.2	21.4	34.5	38.2	13.9	15.1
45宮崎県	29.4	17.7	35.9	35.5	15.5	39.2	28.9	19.3	34.0	16.2	17.6	2.2	20.9	16.4	36.0	19.2	18.7	5.4
46鹿児島県	35.1	22.9	40.9	37.8	25.8	39.8	35.9	23.2	42.4	23.8	21.2	40.1	22.8	24.5	41.7	30.2	15.1	24.0
47沖縄県	26.1	25.9	26.8	25.5	25.0	26.3	26.4	25.9	28.5	26.4	26.5	19.2	21.9	24.8	28.5	25.8	20.0	0.0
運輸局等(再掲) 3)																		
北海道運輸局	26.1	19.3	34.9	30.6	24.0	36.5	28.6	20.4	37.6	17.0	14.9	23.5	19.7	13.4	34.4	20.8	14.1	17.8
東北運輸局	36.9	25.0	43.0	38.9	25.6	42.4	38.7	28.3	44.7	23.8	19.0	36.8	25.9	21.9	44.8	39.1	20.7	21.7
関東運輸局	32.7	27.7	36.0	36.4	27.8	39.9	34.7	24.1	32.6	35.8	24.8	24.1	25.9	28.3	28.0	25.2	21.2	16.5
北陸信越運輸局	31.3	20.0	42.3	34.9	18.6	44.8	29.9	22.7	39.5	23.8	16.8	37.7	19.6	16.1	42.7	31.4	18.3	13.1
中部運輸局	35.1	24.7	41.3	39.7	25.8	43.9	34.5	26.9	39.7	23.2	20.4	29.7	24.9	23.9	42.4	30.7	17.1	15.4
近畿運輸局	19.8	15.9	23.8	22.4	17.1	26.3	19.7	16.3	22.9	15.5	14.3	18.1	15.8	16.0	23.4	15.6	11.8	19.3
中国運輸局	38.3	25.1	43.0	40.5	28.0	43.0	39.1	24.3	46.3	25.9	22.0	24.3	22.9	16.3	35.1	32.1	11.9	17.6
四国運輸局	31.1	18.1	37.2	34.0	16.1	38.2	32.3	19.6	40.7	20.3	17.8	22.9	16.3	20.7	39.1	28.0	9.5	4.5
九州運輸局	29.7	19.6	34.5	32.6	22.2	34.9	29.6	20.3	35.1	20.6	16.4	29.2	20.0	16.8	35.1	27.9	14.0	13.4
沖縄総合事務局	26.1	25.9	26.8	25.5	25.0	26.3	26.4	25.9	28.5	26.4	26.5	19.2	21.9	24.8	28.5	25.8	20.0	0.0

1) 宿泊目的割合不詳を含む。  
2) 宿泊施設タイプ不詳を含む。  
3) 長野県は北陸信越運輸局、福井県は中部運輸局に含まれる。

参考第9表 年、月(12区分)、施設所在地(47区分及び運輸局等)、従業者数(3区分)、宿泊目的割合(2区分)別客室稼働率並びに年、月(12区分)、施設所在地(47区分及び運輸局等)、宿泊施設タイプ(6区分)別客室稼働率(従業者数10人以上の施設)(続き)(%)

施設所在地(47区分及び運輸局等)	従業者数(3区分)、宿泊目的割合(2区分)										宿泊施設タイプ(6区分)							
	10～29人					30～99人					100人以上							
	1)	観光目的の宿泊者が50%以上	観光目的の宿泊者が50%未満	1)	観光目的の宿泊者が50%以上	観光目的の宿泊者が50%未満	1)	観光目的の宿泊者が50%以上	観光目的の宿泊者が50%未満	1)	観光目的の宿泊者が50%以上	観光目的の宿泊者が50%未満	旅館	リゾートホテル	ビジネスホテル	シティホテル	簡易宿所	会社・団体の宿泊所
令和3年6月	32.7	22.6	40.0	36.5	22.9	42.2	33.2	24.4	40.1	23.8	20.5	30.7	20.5	19.8	40.3	29.1	17.0	15.7
01北海道	27.8	18.8	38.7	34.3	24.8	41.3	30.2	19.4	41.8	16.0	14.5	21.0	19.2	12.0	37.8	22.5	12.3	14.6
02青森県	44.2	27.0	50.9	55.2	38.2	41.4	23.2	47.9	18.3	17.6	21.2	21.0	19.2	16.2	54.2	37.1	12.4	-
03岩手県	47.1	29.6	57.6	52.2	26.3	29.6	48.0	36.0	57.4	24.9	48.0	65.5	33.9	23.9	65.5	60.5	27.2	23.5
04宮城県	39.6	22.0	45.5	41.1	16.5	43.4	42.6	25.0	49.8	25.5	20.8	37.4	23.7	16.1	47.8	36.4	32.2	17.2
05秋田県	47.6	29.1	60.3	49.5	25.9	60.4	44.8	30.0	62.3	50.1	45.0	52.0	32.6	26.1	62.6	63.4	7.9	23.3
06山形県	41.2	21.5	51.6	40.9	18.4	52.7	43.1	27.0	51.4	36.6	17.0	47.6	24.5	25.6	51.6	49.7	6.1	42.8
07福島県	37.3	22.0	46.3	39.7	14.7	45.3	40.3	23.7	52.2	24.3	25.2	19.6	24.3	36.7	52.7	36.8	13.2	32.4
08茨城県	46.6	20.6	51.6	45.5	10.1	49.6	49.6	25.5	56.0	37.8	49.2	41.4	16.0	36.7	52.7	36.8	13.2	32.4
09栃木県	38.3	25.1	51.4	39.1	20.2	54.0	40.6	28.7	49.8	25.7	25.4	31.1	26.0	25.0	51.6	36.0	19.9	10.9
10群馬県	37.1	23.0	50.8	45.3	24.8	56.0	33.6	24.5	43.2	17.7	17.7	-	23.5	16.8	54.9	34.3	11.1	7.5
11埼玉県	42.4	35.6	43.5	51.9	62.9	50.6	33.7	23.4	39.7	38.4	31.9	33.7	38.4	18.1	45.9	38.6	41.8	4.6
12千葉県	34.1	25.2	44.9	44.7	27.9	55.0	34.4	25.9	43.3	27.9	23.9	35.9	23.5	27.9	41.3	39.4	22.4	7.9
13東京都	32.7	31.7	33.8	36.8	36.5	38.2	34.1	41.6	30.4	26.1	24.1	28.7	40.5	16.6	36.7	28.1	20.8	24.3
14神奈川県	41.3	34.8	45.1	44.8	32.6	49.1	40.0	37.4	41.1	37.1	34.2	43.4	33.7	33.7	48.6	37.2	23.8	12.5
15新潟県	39.0	16.0	52.3	46.8	16.7	54.3	38.5	21.9	51.0	23.7	8.7	47.1	22.4	8.4	54.8	39.9	40.5	30.6
16富山県	32.1	18.4	37.0	34.6	10.4	40.3	30.4	20.8	35.5	27.4	30.7	26.1	19.3	10.2	37.4	30.9	5.2	11.3
17石川県	24.7	18.6	32.5	31.4	24.0	35.9	19.8	16.4	27.0	16.0	14.9	21.0	14.4	12.6	31.2	21.2	18.3	12.4
18福井県	43.7	21.6	56.3	46.1	11.0	56.3	46.6	29.8	56.3	13.9	13.9	-	20.9	31.9	60.0	31.4	1.0	-
19山梨県	34.5	21.2	57.5	34.1	16.2	53.4	37.7	24.5	64.7	25.1	24.4	57.6	19.0	20.8	57.8	34.1	25.5	21.0
20長野県	32.2	20.9	48.6	32.3	15.8	50.6	33.9	25.4	46.7	27.1	22.4	43.6	16.1	19.8	50.5	52.4	13.8	9.9
21岐阜県	30.3	14.8	46.9	36.1	17.7	47.5	31.0	14.2	49.2	11.2	11.7	6.3	16.3	8.7	48.4	19.2	18.9	9.8
22静岡県	37.1	24.9	46.1	42.9	24.3	47.7	36.1	26.3	46.2	27.4	23.0	36.0	28.6	22.6	48.1	41.0	13.4	10.5
23愛知県	36.1	24.3	39.4	42.9	29.6	45.4	29.4	23.5	31.3	26.2	18.1	31.4	13.8	18.2	39.6	35.6	15.1	27.0
24三重県	37.0	24.6	47.7	42.4	27.0	48.2	38.6	26.8	47.8	22.1	21.0	36.5	21.2	21.4	49.1	37.9	15.9	7.4
25滋賀県	37.1	22.7	48.4	47.2	28.6	53.4	34.2	21.7	41.4	22.2	20.3	47.1	16.4	21.2	50.1	29.8	13.0	6.5
26京都府	19.8	17.9	24.0	21.3	19.0	24.5	19.9	18.6	22.9	15.5	15.5	-	9.1	15.0	23.7	16.5	16.8	9.3
27大阪府	33.2	23.2	25.1	23.6	21.3	25.0	24.1	20.9	26.1	20.5	28.1	33.1	19.5	19.4	42.4	22.8	1.8	5.7
28兵庫県	33.0	23.2	39.2	33.5	14.8	39.2	35.4	22.1	42.0	30.0	28.1	33.1	19.5	19.4	42.4	35.0	8.5	18.1
29奈良県	24.1	21.1	35.0	23.0	13.6	41.5	25.8	27.4	18.7	23.9	23.9	-	14.2	30.8	29.3	24.3	8.6	-
30和歌山県	35.2	22.6	58.0	46.3	21.6	66.1	29.9	25.2	41.3	23.6	20.3	54.8	18.3	24.9	59.5	55.7	23.3	18.9
31鳥取県	37.9	19.7	50.3	44.9	15.9	56.4	35.9	23.6	46.3	14.9	10.3	25.9	23.3	28.7	49.0	43.7	32.1	-
32島根県	50.4	28.6	59.8	50.9	17.5	58.0	52.7	35.4	62.4	27.3	27.3	-	31.0	67.3	59.2	39.6	34.2	0.0
33岡山県	42.1	18.8	48.1	49.6	26.3	52.8	36.9	18.0	43.9	18.2	10.1	25.2	19.4	12.9	50.8	31.9	18.9	0.8
34広島県	29.3	16.3	32.7	30.1	24.2	31.0	30.0	12.2	37.6	24.9	11.5	30.8	10.7	12.9	35.0	31.3	7.1	20.5
35山口県	43.2	27.9	50.4	44.8	27.0	49.7	45.3	29.2	54.9	28.0	25.9	30.5	21.9	29.8	52.4	35.8	8.9	5.6
36徳島県	36.0	26.9	47.5	40.0	10.6	52.0	34.8	13.2	42.0	25.6	25.6	-	14.6	23.1	47.7	33.7	9.6	3.3
37香川県	31.2	13.5	40.7	32.0	5.8	38.1	35.5	16.9	49.9	21.3	14.2	29.6	9.9	16.2	41.8	36.6	5.1	0.0
38愛媛県	37.1	16.1	43.6	41.4	20.9	44.5	37.2	13.3	49.4	22.4	16.9	24.8	14.0	21.1	45.9	32.5	19.8	8.0
39高知県	31.8	18.2	39.5	36.0	20.2	39.3	30.3	19.0	48.8	19.9	14.8	27.7	14.6	17.9	40.6	28.7	18.9	-
40福岡県	27.7	22.3	29.3	30.9	26.8	31.4	24.4	22.5	25.4	24.5	16.1	28.2	14.0	11.2	29.4	30.1	11.3	23.6
41佐賀県	33.4	17.2	41.1	31.8	16.3	35.7	41.3	17.4	56.2	18.4	18.1	20.0	16.1	18.4	48.9	31.7	7.0	19.6
42長崎県	31.9	16.0	45.0	39.1	18.6	45.5	33.1	15.1	44.5	15.5	15.4	25.4	15.4	13.5	46.9	31.1	17.7	6.4
43熊本県	34.0	15.4	45.2	39.8	20.2	46.7	32.6	14.3	45.3	20.6	11.6	34.9	17.6	10.9	46.0	38.1	10.3	10.7
44大分県	30.0	15.9	40.5	30.4	17.8	35.1	32.8	14.5	50.0	22.3	15.6	59.1	14.9	14.1	40.6	44.7	15.2	5.6
45宮崎県	36.2	20.9	45.5	41.9	15.7	47.8	37.7	25.5	45.4	18.4	20.4	0.0	18.3	16.5	45.6	22.8	14.8	0.0
46鹿児島県	33.1	16.4	41.0	38.0	19.7	41.2	32.4	16.0	40.6	19.3	15.1	44.2	14.2	17.5	41.7	29.4	10.8	17.6
47沖縄県	20.6	19.5	24.2	20.6	17.6	24.8	21.6	20.7	24.6	19.6	19.8	9.6	6.5	18.5	23.3	22.1	15.3	0.0
運輸局等(再掲) <sup>3)</sup>																		
北海道運輸局	27.8	18.8	38.7	34.3	24.8	41.3	30.2	19.4	41.8	16.0	14.5	21.2	19.2	12.0	37.8	22.5	12.3	14.6
東北運輸局	41.6	24.5	50.0	44.1	21.8	49.4	43.3	28.3	52.2	26.9	20.9	41.9	25.0	22.5	52.3	47.5	24.2	21.9
関東運輸局	35.6	29.0	40.4	40.2	39.0	44.6	37.2	36.5	33.1	39.0	27.7	25.1	26.3	25.1	26.3	42.4	30.8	22.0
北陸信越運輸局	32.3	19.1	44.7	36.1	17.6	46.9	31.3	21.9	42.5	23.6	16.3	39.7	17.6	15.7	44.8	33.5	20.4	13.5
中部運輸局	36.4	23.1	43.9	41.9	24.4	47.1	34.7	24.6	41.6	24.1	19.4	32.5	22.5	20.4	45.0	35.7	14.5	14.1
近畿運輸局	24.9	20.0	30.0	26.3	19.7	31.3	25.6	20.8	30.0	21.4	19.4	26.0	15.0	20.0	28.8	23.1	11.8	15.1
中国運輸局	38.0	23.1	43.6	40.4	23.1	43.7	38.5	22.1	46.6	23.9	17.0	29.9	21.9	18.5	45.8	34.0	9.7	12.1
四国運輸局	34.1	15.9	42.5	37.4	14.2	42.5	35.2	15.9	48.0	21.0	17.6	27.1	13.1	18.3	44.0	33.4	11.9	5.5
九州運輸局	31.0	18.0	37.2	34.4	20.6	37.3	30.7	18.0	38.4	21.9	15.9	30.4	15.7	13.9	37.9	31.3	11.2	16.1
沖縄総合事務局	20.6	19.5	24.2	20.6	17.6	24.8	21.6	20.7	24.6	19.6	19.8	9.6	6.5	18.5	23.3	22.1	15.3	0.0

1) 宿泊目的割合不詳を含む。

2) 宿泊施設タイプ不詳を含む。

3) 長野県は北陸信越運輸局、福井県は中部運輸局に含まれる。

参考第9表 年、月(12区分)、施設所在地(47区分及び運輸局等)、従業者数(3区分)、宿泊目的割合(2区分)別客室稼働率並びに年、月(12区分)、施設所在地(47区分及び運輸局等)、宿泊施設タイプ(6区分)別客室稼働率(従業者数10人以上の施設)(続き)(%)

施設所在地(47区分及び運輸局等)	従業者数(3区分)、宿泊目的割合(2区分)										宿泊施設タイプ(6区分)						
	10~29人					30~99人					100人以上						
	1)	観光目的の宿泊者が50%以上	観光目的の宿泊者が50%未満	1)	観光目的の宿泊者が50%以上	観光目的の宿泊者が50%未満	1)	観光目的の宿泊者が50%以上	観光目的の宿泊者が50%未満	1)	観光目的の宿泊者が50%以上	観光目的の宿泊者が50%未満	旅館	リゾートホテル	ビジネスホテル	シティホテル	簡易宿所
令和3年7月	43.3	35.0	49.2	45.4	32.4	50.7	37.4	49.6	37.0	34.7	41.7	33.6	34.1	49.7	39.8	26.3	21.6
01北海道	42.4	33.1	53.9	49.8	41.5	56.3	34.0	56.9	29.8	27.0	38.8	30.5	23.0	53.8	37.4	25.7	23.8
02青森県	53.1	38.6	59.1	60.3	44.2	65.3	49.6	54.7	35.3	36.0	62.5	47.3	26.2	62.5	64.5	16.2	-
03岩手県	53.2	62.7	57.7	36.6	38.7	62.8	54.6	62.0	45.7	70.9	46.5	31.2	34.0	22.4	64.1	41.8	27.6
04宮城県	46.6	29.4	52.6	48.5	21.0	51.3	48.3	30.6	34.8	31.6	48.4	22.7	22.7	54.0	45.9	42.6	26.9
05秋田県	55.1	34.6	69.4	56.5	29.0	68.6	51.7	70.9	66.0	56.4	69.6	37.6	37.6	72.0	68.4	14.1	2.6
06山形県	49.0	31.8	47.9	47.9	28.9	58.0	51.3	36.0	59.4	45.7	54.1	34.9	32.3	58.8	54.7	11.0	46.4
07福島県	43.6	30.9	51.0	44.3	23.5	30.9	49.2	32.6	35.2	34.3	40.0	26.7	35.2	54.6	52.1	14.7	18.4
08茨城県	52.2	32.9	55.5	48.6	20.7	51.7	56.8	37.0	61.5	48.8	48.8	28.1	45.9	56.4	46.6	16.4	46.7
09栃木県	46.5	37.6	55.5	48.3	32.2	60.8	46.4	39.7	41.0	41.1	38.9	36.6	34.9	55.2	43.8	34.7	23.3
10群馬県	45.9	35.7	56.2	52.0	34.1	61.9	43.2	37.8	48.7	34.2	35.7	31.9	31.9	59.4	43.5	23.3	25.6
11埼玉県	52.2	40.6	53.8	58.1	60.7	57.9	48.2	29.3	51.7	47.7	56.2	46.9	45.0	54.2	56.0	41.7	6.8
12千葉県	44.6	37.1	53.4	52.7	37.0	61.5	44.9	37.9	51.4	39.9	46.5	40.8	41.4	48.9	48.0	31.7	13.3
13東京都	45.8	42.3	47.8	48.2	39.8	50.6	47.7	50.0	46.7	41.0	39.8	45.8	33.8	50.9	40.0	26.0	32.6
14神奈川県	48.4	43.8	50.9	50.5	39.7	54.1	49.9	44.1	49.6	45.1	47.0	34.6	42.9	55.2	45.9	25.2	15.2
15新潟県	48.5	48.4	28.9	60.1	53.8	61.4	50.7	38.9	59.8	33.7	19.7	38.5	32.3	62.9	50.1	42.3	37.9
16富山県	42.4	32.1	46.0	45.9	23.7	50.8	39.5	34.0	42.3	39.7	47.6	36.7	33.4	46.8	34.5	25.8	21.8
17石川県	39.3	35.4	44.8	45.4	41.8	47.6	34.8	33.3	39.3	31.4	30.2	31.7	31.4	43.3	38.3	35.6	32.6
18福井県	54.5	40.8	62.7	51.5	24.8	60.7	59.1	49.9	64.4	37.4	37.4	40.6	47.1	65.6	43.7	12.3	-
19山梨県	41.5	34.8	52.3	39.7	42.4	58.5	45.2	40.7	44.6	45.1	45.1	38.3	39.0	52.6	48.4	29.8	26.0
20長野県	45.0	35.5	59.2	42.2	25.2	61.2	47.3	40.9	57.8	48.2	47.2	51.8	30.3	61.0	59.4	20.2	18.0
21岐阜県	45.3	31.5	60.6	49.0	29.9	61.6	46.6	34.5	60.8	30.6	29.9	38.7	25.6	60.2	38.4	34.4	14.7
22静岡県	48.3	37.4	56.7	51.4	34.0	57.5	49.4	40.5	58.9	37.7	35.0	43.8	36.2	60.6	50.9	19.3	14.8
23愛知県	44.2	35.0	46.7	50.4	39.5	35.9	39.4	33.4	38.6	35.9	33.4	26.6	23.7	47.4	42.9	28.0	24.9
24三重県	47.2	38.1	54.3	48.4	32.9	53.6	51.2	45.1	55.7	44.9	43.6	37.1	35.1	56.0	39.1	4.0	10.7
25滋賀県	47.4	42.3	51.4	49.7	42.0	52.0	46.2	40.5	49.7	44.9	43.6	60.9	36.8	41.4	46.4	30.1	7.6
26京都府	30.5	29.7	32.6	30.0	29.1	31.4	32.8	32.2	35.1	27.8	27.8	26.0	26.0	34.2	26.0	30.9	19.8
27大阪府	30.7	29.6	31.3	29.5	26.5	31.1	32.3	30.6	31.9	32.5	30.5	28.7	39.0	30.7	30.5	20.3	7.0
28兵庫県	43.7	38.4	46.8	41.8	25.7	38.4	47.0	48.6	44.4	45.8	42.1	48.4	46.7	48.4	46.7	17.0	26.1
29奈良県	32.1	30.6	36.7	28.4	22.5	40.1	34.4	35.6	31.0	36.4	36.4	24.0	48.2	33.3	33.1	19.3	-
30和歌山県	52.0	46.2	62.5	55.0	38.0	70.0	52.0	53.7	48.4	47.0	45.5	42.8	48.8	63.5	62.5	46.4	39.6
31鳥取県	46.4	29.1	58.0	51.7	21.4	61.8	45.6	34.4	55.5	25.3	22.5	33.9	17.3	56.6	52.8	31.3	-
32島根県	58.4	41.7	65.5	59.2	33.5	64.8	59.7	47.2	66.6	40.8	40.8	42.9	67.3	65.1	53.5	30.6	31.4
33岡山県	48.9	31.6	53.0	50.8	30.8	54.1	46.7	31.8	50.8	47.5	33.1	28.2	32.1	53.2	46.8	45.6	8.8
34広島県	44.0	33.1	47.4	43.8	39.2	44.8	46.6	25.6	56.1	39.6	36.0	26.9	35.8	50.2	39.6	15.9	22.3
35山口県	49.8	42.1	53.5	50.1	34.7	54.1	44.0	56.0	44.0	49.7	44.0	49.0	49.0	55.9	43.1	10.5	11.5
36徳島県	46.4	37.9	50.9	52.9	25.1	63.6	37.6	39.4	37.1	48.6	48.6	35.3	54.5	52.8	40.0	24.5	6.2
37香川県	43.5	31.4	49.5	40.1	16.1	45.5	49.9	36.3	58.6	38.5	35.9	26.2	34.8	51.2	46.6	13.5	10.5
38愛媛県	46.6	34.0	50.5	49.0	39.5	50.4	48.6	29.7	58.9	34.4	40.5	31.5	45.4	53.4	40.1	24.8	16.2
39高知県	46.7	34.8	53.4	49.7	35.3	52.8	46.1	35.8	63.0	37.4	32.9	34.3	20.5	55.0	45.0	26.2	-
40福岡県	38.7	33.9	40.0	40.3	34.9	41.1	37.6	38.2	37.3	35.5	21.8	41.7	20.5	41.1	41.4	15.5	31.6
41佐賀県	44.6	36.8	48.4	37.7	35.2	38.4	57.5	37.8	69.6	41.5	37.5	34.2	39.1	55.5	62.7	13.7	18.7
42長崎県	45.1	30.3	53.0	49.8	37.0	53.8	44.3	29.8	53.2	33.0	22.6	28.3	31.6	53.5	48.2	34.4	26.0
43熊本県	42.3	31.5	49.9	40.1	31.5	43.3	45.9	28.9	61.0	35.1	35.1	29.4	23.1	49.2	61.5	37.6	19.4
44大分県	54.5	39.9	61.2	57.3	23.6	62.6	56.8	50.5	62.1	38.4	39.9	32.8	36.5	61.1	54.4	30.3	9.7
45宮崎県	47.3	32.0	54.6	50.8	34.9	53.8	47.2	31.6	54.8	35.8	30.9	64.6	27.0	56.2	43.7	16.5	17.8
46鹿児島県	29.2	29.2	29.1	26.9	24.5	30.8	29.6	30.6	26.1	31.2	31.2	46.1	29.7	28.6	29.6	22.0	0.8
運輸局等(再掲) <sup>3)</sup>																	
北海道運輸局	42.4	33.1	53.9	49.8	41.5	56.3	34.0	56.9	29.8	27.0	38.8	30.5	26.0	53.8	37.4	25.7	23.8
東北運輸局	48.6	33.3	56.4	50.5	29.5	55.8	50.0	36.5	57.8	37.3	32.0	33.4	31.5	58.5	54.5	32.2	31.6
関東運輸局	46.4	40.0	50.5	49.2	36.0	53.7	47.3	49.5	43.8	39.8	43.8	39.8	39.8	52.4	42.0	27.3	23.6
北陸信越運輸局	44.3	33.9	54.3	46.4	29.0	56.5	44.0	37.7	52.1	41.3	35.9	32.6	32.3	54.4	45.2	29.4	22.1
中部運輸局	46.6	36.3	52.5	50.4	34.3	55.2	46.7	40.2	51.2	35.0	32.3	39.8	36.7	54.2	44.4	24.2	17.0
近畿運輸局	34.5	32.2	36.8	33.4	28.4	37.1	36.0	34.1	37.5	34.1	34.3	32.5	38.8	36.0	32.0	26.7	19.8
中国運輸局	48.2	35.3	52.8	49.2	33.9	52.4	49.2	35.5	55.9	40.1	37.3	42.3	36.1	54.3	44.2	23.5	18.4
四国運輸局	45.7	34.0	50.8	47.4	28.6	51.4	46.8	34.2	54.5	38.3	39.0	37.6	30.3	53.1	43.2	21.0	10.6
九州運輸局	43.3	33.5	48.0	44.6	33.8	46.9	44.6	35.1	50.3	35.9	30.6	44.8	29.5	51.8	45.5	18.9	25.6
沖縄総合事務局	29.2	29.2	29.1	26.9	24.5	30.8	29.6	30.6	26.1	31.2	31.2	46.1	29.7	28.6	29.6	22.0	0.8

1) 観光目的の割合(再掲)を含む。

2) 宿泊施設タイプ不詳を含む。

3) 長野県は北陸信越運輸局、福井県は中部運輸局に含まれる。

参考第9表 年、月(12区分)、施設所在地(47区分及び運輸局等)、従業者数(3区分)、宿泊目的割合(2区分)別客室稼働率及びに年、月(12区分)、施設所在地(47区分及び運輸局等)、宿泊目的割合(2区分)別客室稼働率(従業者数10人以上の施設)(続き)(%)

施設所在地(47区分及び運輸局等)	従業者数(3区分)、宿泊目的割合(2区分)										宿泊施設タイプ(6区分)										
	10~29人					30~99人					100人以上					旅行	リゾートホテル	ビジネスホテル	シティホテル	簡易宿所	会社・団体の宿泊所
	客室稼働率 1)、2)	観光目的の 宿泊者が 50%以上	観光目的の 宿泊者が 50%未満	1)	観光目的の 宿泊者が 50%以上	観光目的の 宿泊者が 50%未満	1)	観光目的の 宿泊者が 50%以上	観光目的の 宿泊者が 50%未満	1)	観光目的の 宿泊者が 50%以上	観光目的の 宿泊者が 50%未満	1)	観光目的の 宿泊者が 50%以上	観光目的の 宿泊者が 50%未満						
令和3年8月	40.8	35.9	44.4	42.0	32.8	45.9	38.6	44.4	36.3	35.7	37.6	36.8	36.7	45.2	36.4	25.0	18.9				
01北海道	42.5	36.4	50.2	49.3	44.9	53.3	44.3	53.0	31.3	30.5	33.5	34.9	29.2	51.5	37.4	28.5	19.2				
02青森県	52.9	39.6	58.2	60.5	65.2	48.8	37.8	52.9	36.0	37.4	30.8	37.3	24.4	61.2	47.0	17.0	-				
03岩手県	44.6	33.7	51.3	49.0	36.7	51.4	44.3	34.2	31.2	24.2	62.9	34.6	28.7	49.6	38.1	36.9	23.2				
04宮城県	41.3	32.0	44.9	41.6	44.3	43.3	43.2	46.9	34.7	32.5	53.9	33.9	27.3	47.0	36.8	29.5	23.2				
05秋田県	52.6	37.1	64.0	54.0	33.2	63.5	49.6	37.0	60.3	52.8	70.6	38.5	38.5	66.3	63.2	17.3	1.0				
06山形県	50.1	36.3	57.4	50.2	32.6	58.9	51.8	41.9	32.9	32.9	50.0	39.8	35.4	58.3	48.5	7.3	63.1				
07福島県	39.7	31.4	44.3	38.3	19.4	42.7	35.5	49.7	34.4	35.6	28.5	26.7	34.4	46.4	44.8	15.3	19.1				
08茨城県	45.7	34.5	47.8	42.2	25.7	44.2	51.6	38.5	35.0	40.7	33.5	30.3	45.3	48.6	43.4	28.1	36.6				
09栃木県	45.3	41.3	49.1	45.3	34.6	53.3	45.3	44.2	46.2	45.2	32.6	38.3	46.6	49.9	28.5	42.4	23.6				
10群馬県	46.4	42.3	50.5	52.1	39.0	60.0	43.0	47.3	39.1	38.3	-	42.1	39.1	53.4	37.6	18.6	18.6				
11埼玉県	49.9	43.1	50.7	55.1	37.8	55.6	46.5	42.0	47.4	46.1	44.8	59.1	48.2	50.8	48.8	33.4	2.3				
12千葉県	42.1	37.8	47.0	47.5	42.4	50.5	41.1	39.8	42.2	39.6	35.5	50.1	40.6	41.4	47.5	34.5	15.0				
13東京都	41.3	39.8	42.2	42.8	36.5	45.0	42.5	47.0	40.6	38.2	38.3	52.1	36.6	45.4	36.5	25.7	23.9				
14神奈川県	46.9	48.6	46.0	47.2	43.9	48.2	46.9	49.6	45.6	46.4	51.2	46.7	53.2	50.1	43.8	23.8	16.2				
15新潟県	48.8	34.4	57.5	52.4	34.4	58.6	51.1	43.5	29.2	37.7	41.2	27.0	27.4	60.5	45.0	34.9	38.4				
16富山県	43.6	33.2	47.1	45.9	26.0	49.8	42.1	34.5	45.9	39.6	46.5	37.0	33.5	48.2	33.9	31.1	22.3				
17石川県	32.3	30.9	34.5	35.7	33.2	37.1	29.4	30.6	28.5	28.6	32.8	32.7	30.4	32.8	30.0	34.2	22.2				
18福井県	54.2	42.5	61.5	55.9	32.6	63.8	54.1	44.8	59.7	47.7	47.7	43.9	48.5	64.3	37.9	16.3	-				
19山梨県	48.3	38.4	43.3	29.8	24.8	50.1	45.2	40.0	54.6	54.4	62.0	34.0	34.8	54.4	47.8	46.4	35.2				
20長野県	46.4	38.6	58.5	42.4	27.6	60.0	49.5	44.6	47.6	57.9	51.2	51.1	34.9	42.2	50.0	18.4	18.4				
21岐阜県	44.0	34.0	55.4	47.0	31.7	57.2	44.8	37.3	53.7	33.3	38.2	38.5	28.7	55.1	43.5	36.4	13.1				
22静岡県	49.4	45.4	52.5	49.2	37.9	53.2	52.1	49.3	55.1	43.1	37.7	48.5	46.0	56.1	46.7	15.1	12.7				
23愛知県	41.6	36.6	43.0	47.2	39.9	48.6	35.1	37.0	34.6	34.7	30.6	37.5	31.6	44.2	38.7	20.9	13.7				
24三重県	48.8	44.8	52.0	49.2	39.6	52.5	52.0	52.1	51.9	40.3	43.0	45.1	43.7	53.1	36.2	20.6	12.9				
25滋賀県	46.9	44.5	48.7	50.4	42.7	52.2	42.2	41.8	42.4	48.1	63.4	43.6	46.0	50.7	42.5	36.0	6.1				
26京都府	27.5	26.7	29.7	28.4	27.4	30.3	28.4	28.6	28.5	23.3	-	18.7	26.5	30.8	23.5	28.6	19.5				
27大阪府	30.1	30.0	30.1	28.2	26.4	29.2	32.9	32.7	29.1	30.7	27.4	30.2	38.2	30.8	28.6	19.6	2.1				
28兵庫県	43.7	43.8	43.7	40.1	31.0	43.1	44.6	42.1	45.7	47.5	51.8	40.7	42.2	45.3	47.2	22.9	22.4				
29奈良県	33.1	33.3	32.2	28.7	24.4	37.3	37.0	40.9	19.6	36.5	-	25.9	50.3	33.4	34.1	22.6	-				
30和歌山県	57.3	51.9	66.8	58.9	41.8	74.3	57.7	59.9	53.6	53.5	51.7	70.7	49.3	53.7	66.6	63.9	60.8				
31鳥取県	41.9	27.0	63.8	49.8	31.0	63.8	39.1	31.5	45.7	24.1	35.1	30.0	30.0	50.1	53.7	45.9	-				
32島根県	52.7	41.9	57.6	52.5	36.1	56.5	54.4	45.9	59.1	42.0	42.0	42.8	69.7	57.6	47.7	34.7	22.1				
33岡山県	42.2	31.8	44.4	44.5	40.4	46.8	40.3	32.3	42.4	33.6	35.8	28.3	36.2	45.4	37.2	41.4	7.4				
34広島県	39.9	32.7	42.1	40.8	30.0	40.4	39.4	24.8	45.8	37.9	33.9	27.8	36.1	44.4	38.1	14.1	14.2				
35山口県	48.5	42.9	51.3	47.2	36.3	50.1	51.8	43.9	57.0	42.6	51.2	38.8	51.8	54.0	40.5	15.2	11.5				
36徳島県	48.6	42.4	51.9	50.8	28.1	59.4	42.4	41.0	42.8	56.5	56.5	38.8	67.9	54.7	37.7	25.1	2.9				
37香川県	38.7	36.4	39.9	32.2	16.2	35.7	45.9	42.0	48.5	40.1	44.0	32.0	40.3	40.5	41.8	15.3	6.5				
38愛媛県	41.2	33.8	43.4	42.6	34.7	43.8	43.0	29.9	50.2	32.0	46.2	33.0	36.2	46.0	34.1	27.8	16.0				
39高知県	44.2	36.2	48.5	46.5	36.0	48.8	43.8	36.2	56.1	36.4	36.3	32.9	38.1	50.3	39.5	27.3	-				
40福岡県	32.5	28.1	33.9	35.1	31.0	35.7	32.3	33.0	31.9	24.9	14.9	20.2	14.3	35.0	35.0	11.7	30.5				
41佐賀県	44.4	35.1	48.6	36.9	30.8	38.5	60.0	40.5	69.0	35.2	33.9	41.2	32.9	55.6	58.3	9.3	26.1				
42長崎県	36.7	28.7	43.8	38.3	23.8	43.1	39.6	32.4	45.0	27.7	27.8	21.5	27.9	44.9	37.1	24.0	12.9				
43熊本県	37.1	26.9	44.4	43.1	34.8	46.1	35.0	23.9	43.5	30.3	33.3	29.5	20.9	45.6	41.4	17.2	11.3				
44大分県	38.1	33.4	41.4	34.3	31.4	35.3	32.0	51.9	42.3	37.4	69.5	31.5	33.0	41.3	48.7	26.4	25.7				
45宮崎県	40.3	30.6	45.5	43.5	17.2	48.9	39.1	33.7	43.3	33.9	23.1	27.8	31.1	44.8	39.6	18.2	4.3				
46鹿児島県	39.8	32.3	43.9	41.8	33.6	43.5	40.8	34.2	44.4	30.0	29.0	28.7	37.1	45.4	31.1	14.5	21.3				
47沖縄県	28.7	29.2	26.9	26.7	25.2	29.2	29.1	30.6	24.2	30.3	42.6	56.6	30.4	27.7	25.9	21.1	0.0				
運輸局等(再掲)3)																					
北海道運輸局	42.5	36.4	50.2	49.3	44.9	53.3	44.3	36.4	53.0	31.3	30.5	34.9	29.2	51.5	37.4	28.5	19.2				
東北運輸局	44.8	34.0	50.3	46.1	30.1	49.8	45.9	36.6	51.3	36.6	33.5	34.1	31.8	52.4	46.9	25.6	39.5				
関東運輸局	43.3	40.7	44.9	44.8	37.3	47.7	44.2	43.6	39.9	39.6	45.2	41.9	43.3	46.8	38.7	28.1	20.0				
北陸信越運輸局	43.4	35.4	51.2	43.8	29.0	52.4	43.9	39.5	50.0	40.8	37.5	48.0	35.8	36.7	50.9	26.2	21.8				
中部運輸局	46.1	41.5	48.8	48.4	37.3	51.8	46.2	45.7	46.6	39.0	39.5	37.8	43.6	43.3	50.7	40.8	13.0				
近畿運輸局	33.6	32.3	35.0	32.2	28.1	35.4	35.4	35.0	35.9	33.4	34.5	36.2	40.4	34.7	30.2	27.1	16.6				
中国運輸局	43.7	35.1	46.8	44.9	34.7	47.2	43.8	34.6	48.3	37.5	37.5	31.7	37.3	48.3	40.1	22.8	13.4				
四国運輸局	42.2	36.7	44.6	42.0	28.4	44.9	44.0	36.5	48.7	39.0	45.5	33.5	44.4	46.6	38.2	22.4	8.6				
九州運輸局	36.5	29.8	39.9	37.8	30.0	37.7	39.6	37.7	41.6	29.4	27.1	33.8	28.8	27.3	36.9	14.1	21.9				
沖縄総合事務局	28.7	29.2	26.9	26.7	25.2	29.2	29.1	30.6	24.2	30.3	42.6	56.6	30.4	27.7	25.9	21.1	0.0				

1) 宿泊目的割合不詳を含む。  
2) 宿泊施設タイプ不詳を含む。  
3) 長野県は北陸信越運輸局、福井県は中部運輸局に含まれる。

参考第9表 年、月(12区分)、施設所在地(47区分及び運輸局等)、従業者数(3区分)、宿泊目的割合(2区分)別客室稼働率並びに年、月(12区分)、施設所在地(47区分及び運輸局等)、宿泊施設タイプ(6区分)別客室稼働率(従業者数10人以上の施設)(%)

施設所在地(47区分及び運輸局等)	従業者数(3区分)、宿泊目的割合(2区分)										宿泊施設タイプ(6区分)						
	客室稼働率 1)、2)		10～29人		30～99人		100人以上		旅館	リゾートホテル	ビジネスホテル	シティホテル	簡易宿所	会社・団体の宿泊所			
	観光目的の宿泊者が50%以上	観光目的の宿泊者が50%未満	観光目的の宿泊者が50%以上	観光目的の宿泊者が50%未満	観光目的の宿泊者が50%以上	観光目的の宿泊者が50%未満	観光目的の宿泊者が50%以上	観光目的の宿泊者が50%未満									
令和3年9月	35.4	28.2	40.5	27.0	43.1	35.5	30.2	39.4	25.9	27.2	32.6	25.8	27.0	41.5	31.8	20.0	14.6
01北海道	36.5	29.1	45.6	44.1	37.9	49.1	49.1	49.1	37.3	28.6	46.9	25.6	28.9	25.9	23.7	31.4	17.2
02青森県	49.3	33.0	55.9	39.0	64.3	39.0	64.3	39.0	44.4	28.4	50.0	30.4	32.8	31.3	27.3	46.5	14.2
03岩手県	43.9	27.6	52.0	47.7	30.8	51.1	41.9	28.6	35.0	35.0	28.6	27.4	21.9	10.8	18.2	59.3	-
04宮城県	37.6	24.1	42.7	38.7	16.9	40.9	39.6	25.1	45.3	27.9	25.6	27.4	20.1	24.4	20.9	44.6	19.6
05秋田県	52.1	34.0	65.2	56.0	29.6	67.7	46.7	60.2	56.0	46.6	68.8	37.8	33.3	67.2	59.3	11.5	17.7
06山形県	29.9	29.9	56.1	47.9	57.3	48.6	33.2	57.2	39.5	26.4	46.8	32.6	30.4	57.2	47.5	3.2	63.2
07福島県	37.3	25.7	44.1	38.4	17.0	43.6	40.3	29.9	47.2	27.7	29.9	22.2	29.0	47.0	47.5	13.5	14.7
08茨城県	42.8	17.8	46.7	45.6	42.2	45.6	46.3	50.7	26.3	11.2	30.4	15.9	9.3	47.3	40.2	13.8	23.8
09栃木県	37.7	30.4	44.4	39.7	25.6	49.8	37.4	33.1	31.8	32.3	20.9	30.0	33.0	45.0	27.7	21.3	13.7
10群馬県	37.6	30.6	44.2	46.9	29.3	56.7	30.7	28.8	28.3	28.3	-	31.9	24.9	46.6	35.6	16.9	13.8
11埼玉県	42.6	31.7	44.0	50.2	30.0	50.8	36.9	30.4	38.4	37.9	45.3	37.1	45.6	37.9	39.6	30.7	0.4
12千葉県	38.1	33.7	43.1	45.1	37.9	49.0	34.9	32.6	37.0	33.0	42.5	31.0	38.3	39.6	42.2	23.4	9.9
13東京都	34.5	33.9	34.8	37.7	34.0	38.8	34.7	42.3	30.9	29.7	30.5	32.5	23.0	38.5	29.6	26.0	17.4
14神奈川県	42.2	39.0	43.9	44.3	36.0	46.6	41.1	38.9	42.0	40.0	41.2	37.8	34.2	43.0	38.6	20.6	11.7
15新潟県	41.9	20.9	54.4	49.8	18.7	57.9	51.3	25.7	11.6	46.9	29.7	12.1	11.6	57.4	38.6	37.5	34.6
16富山県	35.2	20.1	39.9	42.3	14.3	47.6	29.0	21.5	32.4	30.3	28.5	18.0	19.2	40.6	28.7	18.7	11.1
17石川県	26.2	24.2	29.5	31.1	29.6	32.2	21.8	23.8	22.2	20.7	20.7	21.7	19.4	28.6	25.7	26.6	22.9
18福井県	44.7	23.7	56.6	48.1	16.2	58.3	45.6	28.1	55.1	22.2	22.2	23.8	30.5	60.0	30.7	2.4	-
19山梨県	39.4	29.1	44.8	35.6	21.5	54.1	34.5	44.8	41.2	36.7	62.4	25.6	29.1	50.0	36.7	37.2	33.6
20長野県	36.4	29.3	49.5	48.5	39.1	51.1	40.5	34.4	51.2	37.1	35.4	43.2	24.9	56.5	49.5	9.9	12.4
21岐阜県	34.7	22.3	48.8	40.7	22.6	52.1	34.0	45.7	18.0	18.7	10.6	25.6	16.5	48.4	34.9	26.4	6.9
22静岡県	36.8	27.6	44.0	40.6	24.9	46.1	38.7	31.8	46.3	21.9	21.9	22.0	26.9	47.7	31.7	10.4	6.0
23愛知県	35.8	26.2	38.4	43.8	32.5	45.7	28.7	27.6	29.0	22.9	17.2	17.2	32.8	22.1	32.8	12.9	11.0
24三重県	34.5	22.7	44.2	40.9	21.8	47.3	35.0	28.7	17.4	16.5	28.1	20.3	22.1	44.8	23.7	1.8	3.1
25滋賀県	36.8	26.8	44.8	42.5	30.6	46.2	46.2	42.8	27.1	25.8	43.5	21.4	26.4	47.4	29.9	12.2	1.1
26京都府	25.2	24.1	28.0	25.7	24.4	28.1	26.7	26.4	27.9	21.0	-	11.3	17.5	29.9	22.2	22.3	14.3
27大阪府	28.8	28.1	28.6	27.4	26.1	28.1	30.3	31.8	29.5	28.9	29.7	19.1	35.0	29.1	28.5	15.0	29.3
28兵庫県	36.3	31.5	39.2	35.7	19.5	40.8	36.7	30.3	39.5	36.7	38.6	33.1	30.8	29.0	39.8	10.9	14.8
29奈良県	30.9	29.5	35.9	26.3	18.6	41.7	35.4	38.5	21.3	34.3	34.3	18.6	44.7	34.0	35.2	7.6	-
30和歌山県	45.4	35.7	62.0	53.3	31.6	70.2	44.1	41.7	48.5	34.8	32.2	60.0	36.5	61.7	59.3	41.1	19.7
31鳥取県	43.6	21.4	61.4	49.4	18.2	62.9	53.1	25.6	62.4	16.2	11.1	32.0	23.8	58.1	55.2	35.6	-
32島根県	50.9	34.7	57.7	48.3	26.9	53.1	56.0	39.1	65.1	37.2	37.2	32.0	50.3	58.1	41.1	18.1	13.7
33岡山県	39.0	19.8	43.6	44.5	20.4	48.4	33.7	20.0	38.1	26.8	16.4	18.4	23.5	44.6	32.2	22.5	1.7
34広島県	33.3	19.3	37.4	34.6	27.2	35.9	35.0	43.1	25.5	12.5	31.5	17.6	13.7	39.0	32.8	9.4	18.0
35山口県	41.4	31.5	46.2	43.4	28.1	47.4	42.1	48.5	30.2	34.5	25.0	27.0	36.0	40.0	32.5	9.2	2.0
36徳島県	39.8	27.3	47.1	46.6	19.1	57.4	33.0	28.5	34.4	34.2	34.2	26.6	40.0	49.7	31.8	12.3	4.2
37香川県	32.2	21.6	37.7	28.6	6.9	33.7	39.5	29.4	46.9	26.8	22.3	32.2	17.7	38.1	38.8	6.1	0.0
38愛媛県	35.3	22.3	39.0	37.8	23.7	40.1	37.8	21.5	44.8	21.8	22.4	21.5	21.5	41.3	29.6	19.3	9.3
39高知県	39.4	24.9	46.4	45.3	27.5	48.9	34.2	25.5	44.2	25.3	21.7	30.9	22.6	24.3	48.8	19.2	-
40福岡県	31.0	25.7	32.5	33.1	27.8	33.8	29.8	30.5	27.0	16.3	31.7	14.8	16.7	33.0	33.7	5.9	21.5
41佐賀県	37.9	22.4	44.6	34.7	17.0	39.1	48.2	28.3	57.4	22.7	22.5	23.7	21.4	52.0	48.4	8.9	22.7
42長崎県	31.3	20.2	40.8	35.4	20.4	40.7	34.0	22.5	41.3	18.3	13.3	14.8	19.6	42.8	32.6	11.6	2.5
43熊本県	36.3	19.9	45.5	41.1	26.7	45.8	35.4	18.6	46.9	24.7	14.0	18.6	14.6	47.5	36.1	11.5	3.7
44大分県	34.6	25.1	41.3	31.6	25.9	33.6	40.2	24.2	54.9	32.3	25.4	26.1	21.7	40.3	56.3	11.8	10.6
45宮崎県	32.2	20.2	38.3	36.6	11.2	41.3	32.9	36.7	19.1	19.3	17.9	19.4	16.1	38.6	25.9	18.0	0.0
46鹿児島県	32.0	20.8	37.7	37.9	25.6	40.2	30.3	28.2	34.5	18.7	16.8	42.6	19.2	41.1	21.0	4.4	17.4
47沖縄県	24.6	24.5	24.7	23.5	20.7	27.8	24.3	25.4	20.6	26.0	26.3	15.5	24.9	25.0	23.9	17.0	0.0
運輸局等(再掲)3)																	
北海道運輸局	36.5	29.1	45.6	44.1	37.9	49.1	28.6	46.9	25.6	23.7	31.3	27.3	22.3	46.5	31.4	17.2	14.2
東北運輸局	42.3	27.9	49.4	44.8	25.7	49.4	29.5	49.9	31.5	27.3	44.8	27.8	25.4	51.8	45.5	23.7	37.1
関東運輸局	37.2	31.4	39.6	40.7	33.4	43.7	36.7	36.5	32.8	32.0	34.0	29.7	35.2	41.8	32.4	25.5	14.3
北陸越前運輸局	36.5	25.6	47.1	40.4	22.7	50.8	42.4	29.3	23.9	19.4	41.5	24.9	25.2	46.8	33.9	21.5	16.6
中部運輸局	36.4	25.5	42.5	42.3	25.7	47.1	35.1	29.5	39.1	21.2	19.4	25.0	25.8	44.4	32.3	12.8	7.1
近畿運輸局	30.2	27.8	32.7	29.8	24.8	33.6	30.4	32.5	29.0	28.6	29.7	23.2	30.3	32.9	28.6	19.1	17.0
中国運輸局	39.3	24.5	41.4	44.6	24.9	44.8	40.0	25.4	47.4	26.5	21.0	30.7	19.7	46.0	35.4	13.5	11.0
四国運輸局	35.9	23.6	41.2	38.5	18.8	42.9	33.0	43.4	25.9	18.6	26.8	21.4	26.5	43.2	33.5	13.0	6.2
九州運輸局	32.7	22.5	35.0	35.0	24.1	37.3	33.3	38.7	24.0	18.6	33.6	20.7	18.9	38.6	33.4	8.9	13.8
沖縄総合事務局	24.6	24.5	24.7	23.5	20.7	27.8	24.3	25.4	20.6	26.0	26.3	15.5	24.9	25.0	23.9	17.0	0.0

1) 宿泊目的割合不詳を含む。  
2) 宿泊施設タイプ不詳を含む。  
3) 長野県は北陸越前運輸局、福井県は中部運輸局に含まれる。

参考第9表 年、月(12区分)、施設所在地(47区分及び運輸局等)、従業者数(3区分)、宿泊目的割合(2区分)別客室稼働率及びに年、月(12区分)、施設所在地(47区分及び運輸局等)、宿泊施設タイプ(6区分)別客室稼働率(従業者数10人以上の施設)(%)

施設所在地(47区分及び運輸局等)	従業者数(3区分)、宿泊目的割合(2区分)										宿泊施設タイプ(6区分)						
	10~29人					30~99人					100人以上						
	客室稼働率 1)、2)	観光目的の 宿泊者が 50%未満	1)	観光目的の 宿泊者が 50%以上	観光目的の 宿泊者が 50%未満	1)	観光目的の 宿泊者が 50%以上	観光目的の 宿泊者が 50%未満	1)	観光目的の 宿泊者が 50%以上	観光目的の 宿泊者が 50%未満	旅館	リゾート ホテル	ビジネス ホテル	シティ ホテル	簡易宿所	会社・団体 の宿泊所
令和3年10月	46.8	40.1	51.7	48.6	37.0	53.4	48.2	43.5	51.7	40.6	39.0	43.9	41.9	39.1	42.8	26.3	21.4
01北海道	47.7	40.7	56.5	53.6	47.9	58.2	48.6	38.9	59.8	38.6	37.4	42.4	41.2	31.4	43.6	24.0	33.1
02青森県	62.0	50.8	66.4	67.0	54.9	67.0	62.6	50.3	66.9	45.2	45.2	45.4	48.1	36.3	69.2	56.5	17.9
03岩手県	57.2	46.3	63.9	58.7	44.0	61.9	60.0	53.1	65.6	39.8	32.1	74.7	50.4	40.4	64.7	67.7	44.4
04宮城県	53.1	41.3	57.2	53.4	32.6	63.6	54.7	40.3	60.1	47.2	45.8	53.5	46.5	34.2	58.5	48.7	32.4
05秋田県	61.7	47.4	71.1	61.1	42.2	68.9	61.5	49.5	73.5	66.6	55.5	81.6	48.2	51.6	75.0	63.3	16.2
06山形県	55.3	40.2	63.7	53.3	35.2	62.9	59.1	48.0	65.6	51.5	34.6	61.0	45.7	39.5	64.0	61.7	5.1
07福島県	54.8	45.2	60.3	53.8	34.1	58.5	58.4	49.0	63.9	50.4	49.2	43.2	45.2	47.2	63.3	64.3	8.8
08茨城県	54.3	31.9	58.2	53.5	12.5	58.5	56.2	41.7	59.3	48.1	45.3	48.8	28.5	41.0	58.6	54.4	48.5
09栃木県	53.4	48.2	58.6	55.0	44.0	62.6	53.1	50.6	55.1	49.4	49.4	49.3	49.3	49.5	58.0	46.5	44.2
10群馬県	51.7	43.5	60.2	58.0	40.6	68.9	47.4	46.0	48.7	43.3	43.4	-	42.4	39.4	63.7	42.4	16.1
11埼玉県	50.2	35.8	52.0	54.0	28.6	54.7	46.9	34.8	49.9	47.9	52.4	47.4	51.2	28.3	52.1	50.8	3.4
12千葉県	45.1	40.4	50.2	49.9	41.0	54.9	40.5	34.8	45.6	45.3	42.8	50.0	38.0	47.0	44.8	50.2	32.9
13東京都	40.8	39.6	41.3	45.3	43.8	45.6	41.5	46.9	38.8	34.3	34.0	34.8	47.0	24.8	45.7	35.1	21.0
14神奈川県	51.9	47.9	54.1	56.5	45.8	60.2	50.1	49.6	50.3	46.1	48.1	42.4	43.0	48.7	59.0	45.8	22.7
15新潟県	53.8	34.7	53.8	34.7	31.9	65.0	58.2	47.0	67.0	37.5	22.1	61.4	47.2	20.4	68.0	56.4	48.0
16富山県	49.6	42.3	52.2	49.6	28.8	55.4	47.7	45.6	48.9	52.8	65.1	48.3	45.4	40.5	52.6	46.3	22.3
17石川県	41.5	38.7	45.4	46.6	43.1	48.8	35.2	34.8	37.3	42.1	39.9	47.5	37.4	34.3	44.3	42.6	32.9
18福井県	57.5	44.4	65.1	52.0	29.6	59.8	63.6	53.2	69.1	41.1	41.1	-	45.2	51.1	67.9	42.2	10.1
19山梨県	43.4	36.6	53.9	42.2	22.9	65.3	42.5	44.1	40.2	52.5	51.4	94.1	33.6	40.2	53.3	51.1	50.7
20長野県	52.9	43.7	66.4	49.0	30.1	69.6	59.0	56.6	62.6	49.5	46.2	61.0	43.5	42.7	67.9	68.5	22.9
21岐阜県	47.7	34.3	63.3	52.8	30.4	67.9	48.3	41.7	55.3	30.9	30.9	-	41.7	31.0	59.7	47.8	13.7
22静岡県	45.4	35.6	53.2	49.3	32.9	54.8	46.8	39.4	54.9	32.2	31.1	34.9	41.4	31.4	57.3	42.0	15.6
23愛知県	49.0	42.3	52.1	56.0	42.6	58.7	42.1	41.1	42.3	38.5	26.6	46.7	29.7	33.9	52.6	48.7	15.4
24三重県	48.4	31.0	53.3	48.0	31.0	52.9	58.0	50.3	54.8	39.9	39.7	41.7	41.4	38.5	39.7	41.1	18.8
25滋賀県	51.7	47.9	54.4	52.3	47.5	53.8	53.4	50.2	54.7	48.2	47.1	63.4	41.1	49.1	57.3	50.5	3.6
26京都府	36.5	36.5	36.7	33.5	33.5	33.6	41.4	40.9	43.3	36.4	36.4	-	29.0	31.2	39.2	35.9	33.5
27大阪府	37.4	36.3	38.2	34.9	31.4	36.8	39.2	38.2	39.0	37.2	40.8	41.0	27.7	52.5	36.4	37.8	6.6
28兵庫県	46.7	42.5	50.0	44.3	27.4	50.9	48.4	44.1	50.5	47.8	48.9	45.3	43.5	41.3	51.9	51.5	22.3
29奈良県	38.2	39.9	33.0	37.7	34.4	44.4	33.5	40.3	14.7	48.1	48.1	-	33.5	57.0	32.4	48.3	-
30和歌山県	56.2	46.3	73.6	58.4	33.6	76.8	60.4	57.1	67.5	45.4	42.4	74.5	45.4	46.1	73.3	72.7	32.5
31鳥取県	53.8	36.5	66.5	59.4	17.7	75.0	52.8	46.6	58.6	34.7	61.4	46.0	43.6	28.3	61.6	66.5	9.2
32島根県	66.6	53.3	72.4	64.4	43.9	69.1	70.1	64.4	56.5	61.4	61.4	-	53.3	67.9	72.2	67.4	21.9
33岡山県	55.3	37.4	59.9	55.5	32.8	59.5	55.0	39.2	60.3	55.5	45.6	60.6	37.2	33.5	60.8	50.9	4.0
34広島県	49.1	40.3	51.7	45.8	44.7	46.0	56.5	38.2	63.8	44.3	36.9	48.5	37.2	42.7	54.6	46.7	18.9
35山口県	58.8	56.5	59.9	56.6	45.4	59.2	62.1	59.7	63.7	57.0	65.6	46.4	55.5	56.7	62.7	51.1	14.0
36徳島県	50.1	42.4	54.2	57.3	30.9	66.4	42.6	49.4	40.7	47.4	47.4	-	47.8	49.6	53.6	56.4	6.0
37香川県	47.9	37.7	53.0	40.2	17.1	45.6	58.2	48.0	64.9	45.8	39.9	52.8	36.7	37.5	53.5	55.1	0.0
38愛媛県	49.6	34.2	54.1	51.3	40.8	52.9	51.1	28.6	61.9	40.3	42.0	39.7	31.8	41.1	56.2	46.7	15.2
39高知県	54.0	40.1	60.7	57.3	38.5	61.2	52.7	40.1	66.5	44.9	41.8	49.1	33.6	39.8	63.5	52.7	-
40福岡県	46.7	44.3	47.6	46.1	42.2	46.8	47.7	48.8	47.0	46.9	37.5	52.9	33.9	29.0	48.1	53.6	18.0
41佐賀県	50.2	39.0	55.9	43.6	34.7	46.1	62.9	40.3	76.6	43.1	47.4	47.4	39.2	39.6	61.1	61.0	23.2
42長崎県	52.4	42.5	62.6	54.7	41.1	60.2	57.7	48.3	65.9	37.5	37.6	21.7	43.4	39.8	63.6	53.2	26.8
43熊本県	50.4	37.3	57.7	54.7	43.8	58.5	48.2	35.0	56.5	44.7	33.7	39.4	40.6	31.3	58.4	60.1	33.5
44大分県	50.4	48.0	58.3	46.4	35.3	49.6	58.2	38.9	74.8	46.7	33.4	87.4	37.2	38.9	56.5	76.5	19.9
45宮崎県	55.6	45.9	62.0	59.4	32.0	65.7	57.7	60.5	60.6	41.4	42.8	34.5	49.1	36.4	61.7	55.9	0.5
46鹿児島県	49.8	38.7	55.8	55.2	36.8	58.6	47.5	40.3	54.5	40.3	37.7	72.7	35.7	36.8	58.3	44.7	23.5
47沖縄県	36.4	35.7	39.0	35.9	31.4	42.1	34.3	34.1	31.7	39.1	39.5	16.6	42.4	36.7	38.2	32.3	4.5
運輸局等(再掲) <sup>3)</sup>																	
北海道運輸局	47.7	40.7	56.5	53.6	47.9	58.2	48.6	38.9	59.8	38.6	37.4	42.4	41.2	31.4	43.6	24.0	33.1
東北運輸局	56.2	44.7	62.0	56.2	39.1	60.4	58.7	48.3	64.4	48.6	44.8	60.7	46.5	41.9	63.9	59.1	35.9
関東運輸局	45.2	41.3	47.6	49.2	40.5	52.2	45.3	39.3	44.9	45.4	39.4	39.6	40.2	44.7	50.2	38.7	21.2
北陸信越運輸局	50.1	40.4	59.4	51.0	33.6	61.2	51.5	47.6	56.9	43.8	37.1	57.0	43.2	35.6	59.3	52.1	27.5
中部運輸局	48.0	37.4	54.1	52.5	35.1	57.7	47.5	42.6	50.9	35.7	32.2	42.8	40.6	33.4	55.7	46.5	12.9
近畿運輸局	40.1	38.3	42.2	37.7	32.8	41.5	42.7	42.6	42.9	40.9	40.2	42.5	37.8	45.2	41.2	39.6	26.6
中国運輸局	54.9	44.4	58.7	53.3	38.9	56.3	48.2	48.4	64.2	44.1	46.5	50.1	45.8	42.6	60.3	52.3	21.7
四国運輸局	50.1	38.1	55.2	50.9	31.2	54.8	52.2	39.7	59.1	44.1	42.5	45.8	35.5	40.5	56.7	51.6	9.6
九州運輸局	49.6	41.2	53.9	49.7	39.5	52.3	51.5	44.3	56.3	43.7	38.3	54.9	39.3	36.0	54.5	54.9	20.0
沖縄総合事務局	36.4	35.7	39.0	35.9	31.4	42.1	34.3	34.1	34.7	39.1	39.5	16.6	42.4	36.7	38.2	32.3	29.1

1) 宿泊目的割合不詳を含む。

2) 宿泊施設タイプ不詳を含む。

3) 長野県は北陸信越運輸局、福井県は中部運輸局に含まれる。

参考第9表 年、月(12区分)、施設所在地(47区分及び運輸局等)、従業者数(3区分)、宿泊目的割合(2区分)別客室稼働率並びに年、月(12区分)、施設所在地(47区分及び運輸局等)、宿泊施設タイプ(6区分)別客室稼働率(従業者数10人以上の施設)(%)

施設所在地(47区分 及び運輸局等)	従業者数(3区分)、宿泊目的割合(2区分)										宿泊施設タイプ(6区分)									
	10～29人					30～99人					100人以上					リゾート ホテル	ビジネス ホテル	シティ ホテル	簡易宿所	会社・団体 の宿泊所
	客室稼働率 1、2)	観光目的の 宿泊者が 50%未満	観光目的の 宿泊者が 50%以上	1)	観光目的の 宿泊者が 50%未満	観光目的の 宿泊者が 50%以上	1)	観光目的の 宿泊者が 50%未満	観光目的の 宿泊者が 50%以上	1)	観光目的の 宿泊者が 50%未満	観光目的の 宿泊者が 50%以上	1)	旅館	52.0					
令和3年11月	54.3	49.1	58.0	55.0	44.6	59.3	55.7	52.7	58.0	50.3	49.3	52.4	52.0	46.8	59.0	51.4	33.0	24.9		
01北海道	64.9	39.1	58.0	55.0	44.6	59.3	55.7	52.7	58.0	50.3	49.3	52.4	52.0	46.8	59.0	51.4	33.0	24.9		
02青森県	46.0	48.5	69.8	52.9	56.5	67.8	48.2	38.7	59.3	48.2	37.4	45.0	45.0	17.5	58.5	48.3	25.6	26.3		
03岩手県	62.0	51.2	68.8	63.5	64.3	67.1	66.1	60.9	70.6	39.1	40.7	54.1	54.1	27.0	72.7	59.1	15.0	-		
04宮城県	57.5	51.6	59.7	55.3	34.3	57.5	59.9	52.2	62.9	57.9	57.5	59.3	59.3	44.2	69.6	74.2	45.9	46.5		
05秋田県	59.7	40.3	72.5	57.9	29.7	69.4	60.4	44.6	76.1	69.1	56.9	85.7	43.7	34.6	76.2	63.0	20.8	10.3		
06山形県	56.0	44.0	63.2	51.8	36.5	61.2	61.0	51.0	66.8	57.1	53.2	59.3	49.7	33.4	63.8	60.8	3.6	51.3		
07福島県	56.9	51.1	60.3	54.4	40.5	57.8	60.0	50.9	65.8	57.8	58.3	50.1	48.7	71.2	65.4	61.9	16.7	27.2		
08茨城県	60.8	45.6	63.3	59.2	21.4	63.6	62.8	58.6	63.7	58.7	58.0	59.0	63.2	71.2	63.2	62.6	20.6	66.5		
09栃木県	62.1	60.3	63.9	62.0	52.2	68.9	61.0	62.4	60.0	67.0	67.0	62.4	63.3	61.7	63.2	56.6	27.4	46.6		
10群馬県	58.5	55.8	61.4	66.7	50.6	77.1	49.7	59.3	39.4	57.5	57.5	57.5	63.6	37.5	64.7	45.5	43.2	23.3		
11埼玉県	54.3	47.3	55.3	56.7	56.8	54.3	52.0	41.4	54.5	53.7	52.0	52.4	67.8	31.4	55.5	58.2	35.0	7.7		
12千葉県	54.4	53.8	55.1	55.9	48.5	59.7	47.4	43.3	51.3	58.0	60.1	53.8	45.7	65.3	49.6	54.4	39.3	14.5		
13東京都	48.9	46.7	50.0	53.2	49.7	54.1	49.2	55.2	46.4	43.1	41.3	45.7	48.9	31.3	53.5	43.0	41.4	24.4		
14神奈川県	58.6	58.8	61.7	53.5	64.8	64.8	55.8	61.1	53.3	57.6	61.1	51.0	56.2	58.0	62.8	56.0	28.5	26.0		
15新潟県	55.6	37.4	66.8	59.3	34.0	66.5	61.2	51.8	68.5	39.1	23.2	63.8	52.1	19.6	70.1	59.5	23.8	44.4		
16富山県	58.3	51.7	60.7	57.3	33.3	62.4	57.5	55.0	58.9	66.9	89.2	58.6	57.5	43.3	60.9	59.7	10.1	30.4		
17石川県	54.8	55.4	54.5	55.9	55.8	55.9	51.5	53.4	49.1	61.2	59.8	67.8	54.4	45.3	55.5	62.4	24.1	33.0		
18福井県	68.9	57.1	75.4	64.0	40.1	72.1	73.7	64.9	78.0	59.9	59.9	-	58.0	61.7	78.2	55.9	16.9	-		
19山梨県	53.2	47.4	62.6	50.4	29.1	71.0	58.5	56.6	47.0	64.4	63.6	94.7	46.8	33.2	70.4	71.5	19.2	21.1		
20長野県	50.6	38.5	69.2	46.6	25.8	69.2	58.1	51.3	70.5	44.7	39.3	63.5	42.0	33.2	40.4	51.5	21.1	21.1		
21岐阜県	56.4	47.4	67.3	58.3	36.6	72.7	56.5	56.2	56.7	50.3	50.3	44.5	56.9	45.9	64.5	51.3	17.7	16.4		
22静岡県	55.6	49.7	60.1	55.9	42.6	60.4	58.1	53.3	48.1	49.6	49.6	44.5	56.9	45.9	64.5	51.3	17.7	16.4		
23愛知県	52.5	45.1	54.8	58.4	58.4	60.4	46.9	48.5	46.5	46.4	45.7	50.8	43.0	55.7	55.7	50.7	27.7	20.5		
24三重県	59.9	59.5	60.2	56.6	47.1	59.7	63.8	66.8	67.4	58.4	59.1	50.6	54.8	54.8	63.2	54.4	13.2	12.5		
25滋賀県	60.2	59.6	60.6	58.4	56.4	59.0	61.5	59.4	62.3	62.1	61.3	72.5	51.8	59.0	64.2	61.5	34.4	12.4		
26京都府	55.2	55.8	53.7	50.7	52.1	48.7	60.6	59.4	64.4	58.0	58.0	-	46.4	44.3	58.7	55.3	42.6	55.8		
27大阪府	44.3	41.8	46.1	41.5	37.6	43.7	44.9	44.2	46.8	48.2	45.7	50.4	40.4	64.0	43.3	34.2	11.9	11.9		
28兵庫県	57.9	56.6	59.4	53.6	36.4	60.3	59.4	60.8	56.6	62.0	63.9	58.2	61.9	55.6	63.9	65.1	18.6	23.8		
29奈良県	48.4	53.8	29.5	49.1	52.9	39.4	37.3	45.0	15.6	67.8	67.8	-	44.6	75.8	35.1	68.4	26.6	-		
30和歌山県	63.0	56.5	74.9	63.1	43.4	80.4	67.0	68.4	64.2	56.7	54.3	79.7	52.1	60.3	76.0	79.0	44.4	46.9		
31鳥取県	62.3	51.0	59.8	62.3	20.7	77.1	61.1	65.0	68.0	66.2	73.5	73.5	58.9	44.9	63.5	76.5	36.3	-		
32島根県	74.4	68.0	77.2	71.9	52.9	76.2	76.7	73.2	78.8	81.5	81.5	-	67.1	76.0	77.2	78.5	62.7	23.5		
33岡山県	66.6	51.9	70.4	65.3	51.7	57.3	67.4	52.7	72.6	72.6	62.6	76.5	51.5	45.1	71.4	61.8	61.8	27.1		
34広島県	59.6	53.1	61.5	56.3	51.7	57.3	64.8	52.2	69.7	59.2	57.2	60.0	51.7	63.1	63.5	58.6	22.6	28.0		
35山口県	65.5	61.0	66.6	61.0	49.4	63.9	70.2	66.4	72.8	68.0	76.3	66.4	63.9	59.1	68.9	63.6	15.8	16.7		
36徳島県	59.6	53.8	62.9	60.3	34.7	68.0	56.3	56.6	56.1	65.6	65.6	-	58.0	66.4	63.4	64.5	15.2	8.8		
37香川県	58.3	52.3	61.5	49.3	26.2	55.3	66.3	61.0	70.0	62.6	61.2	64.4	53.7	54.6	61.5	63.8	12.6	3.3		
38愛媛県	63.7	54.2	66.6	60.9	48.4	63.0	66.9	50.0	74.9	64.0	76.6	59.5	54.3	57.2	67.4	65.3	31.2	21.9		
39高知県	65.6	56.2	70.2	65.2	50.5	68.3	65.5	52.6	79.7	67.1	66.4	68.0	68.0	47.9	72.0	73.6	38.0	-		
40福岡県	54.2	51.6	55.1	52.5	48.5	53.2	57.4	60.5	55.9	52.8	38.0	62.0	47.4	33.9	55.2	61.3	31.4	38.5		
41佐賀県	58.7	55.3	60.4	51.1	51.4	51.0	72.2	56.3	81.5	57.5	59.0	50.4	56.0	55.5	66.9	69.8	21.4	14.2		
42長崎県	65.6	57.0	73.7	67.2	49.1	73.6	69.2	63.0	74.2	55.4	55.8	27.9	52.8	56.9	73.9	69.7	44.4	26.3		
43熊本県	61.1	50.8	67.0	64.5	53.1	68.1	59.8	52.5	65.0	55.3	43.6	71.3	52.7	42.1	68.3	72.5	21.6	12.1		
44大分県	60.3	53.3	64.3	56.5	52.2	57.6	66.4	53.7	77.5	59.0	52.6	89.3	52.7	51.6	64.0	76.7	29.1	34.1		
45鹿児島県	65.4	54.2	72.9	68.4	35.5	76.1	68.7	71.0	72.2	50.4	52.2	42.0	54.6	47.2	72.1	65.0	34.9	6.1		
46鹿児島県	60.3	56.0	62.5	61.9	46.0	64.8	57.4	54.8	58.8	64.2	62.7	83.3	55.8	44.6	66.1	61.8	19.6	33.0		
47沖縄県	45.1	43.9	49.4	45.3	40.8	52.6	44.6	44.2	45.8	45.8	45.9	28.7	51.0	42.4	49.9	43.9	28.3	29.5		
運輸局等(再掲)3)																				
北海道運輸局	46.9	39.1	56.5	52.9	46.6	57.5	48.2	38.7	59.1	37.4	35.3	45.0	39.6	17.5	58.5	48.3	25.6	26.3		
東北運輸局	58.9	48.9	63.9	57.5	40.1	61.8	61.7	52.0	67.3	54.7	52.6	61.7	50.6	45.6	66.6	61.8	31.8	36.8		
関東運輸局	53.2	51.2	54.4	56.2	47.9	59.1	52.3	55.1	50.7	49.7	50.4	48.6	55.1	38.7	56.2	46.5	38.7	24.7		
北陸信越運輸局	53.9	43.5	64.0	53.3	35.0	43.5	64.2	52.3	63.7	47.3	39.9	63.3	48.7	30.6	64.8	63.2	20.7	26.0		
中部運輸局	55.8	50.1	59.1	57.7	44.5	61.7	56.4	55.5	57.0	48.2	48.1	48.5	55.4	48.0	61.1	51.6	23.3	17.5		
近畿運輸局	51.0	50.7	51.4	48.0	45.5	50.2	52.6	52.7	52.6	54.1	54.8	52.4	52.0	58.2	51.6	50.1	37.0	28.2		
中国運輸局	64.3	56.8	67.1	61.6	46.9	64.8	67.8	60.1	71.7	64.5	66.6	60.1	63.0	59.2	58.6	63.4	32.2	24.2		
四国運輸局	61.9	53.9	65.4	58.9	39.8	63.0	64.9	55.1	70.7	64.4	66.0	62.8	53.7	55.5	66.3	66.3	22.9	13.7		
九州運輸局	59.1	53.6	61.8	58.0	40.8	60.1	61.7	58.2	64.1	55.4	51.3	63.8	64.8	47.4	62.7	64.8	28.3	27.5		
沖縄総合事務局	45.1	43.9	49.4	45.3	40.8	52.6	44.6	44.2	45.8	45.8	45.9	28.7	51.0	42.4	49.9	43.9	28.3	29.5		

1) 宿泊目的割合不詳を含む。  
 2) 宿泊施設タイプ不詳を含む。  
 3) 長野県は北陸信越運輸局、福井県は中部運輸局に含まれる。

参考第9表 年、月(12区分)、施設所在地(47区分及び運輸局等)、従業者数(3区分)、宿泊目的割合(2区分)別客室稼働率並びに年、月(12区分)、施設所在地(47区分及び運輸局等)、宿泊施設タイプ(6区分)別客室稼働率(従業者数10人以上の施設)(続き)(%)

施設所在地(47区分 及び運輸局等)	客室稼働率 1)、2)	従業者数(3区分)、宿泊目的割合(2区分)					宿泊施設タイプ(6区分)										
		10~29人		30~99人		100人以上	旅館	リゾート ホテル	ビジネス ホテル	シティ ホテル	簡易宿所	会社・団体 の宿泊所					
		1)	観光目的の 宿泊者が 50%以上	1)	観光目的の 宿泊者が 50%未満	1)							観光目的の 宿泊者が 50%以上	観光目的の 宿泊者が 50%未満			
令和3年12月	54.1	58.3	54.7	44.0	59.1	54.7	49.8	58.3	51.9	50.6	54.8	46.8	46.0	59.0	54.4	32.7	23.2
01北海道	46.7	41.4	53.6	49.9	47.0	52.7	38.4	57.2	42.6	41.0	48.1	36.1	28.2	56.5	46.9	25.2	23.4
02青森県	58.2	44.3	63.8	60.2	61.9	59.2	39.5	66.2	37.9	52.9	52.9	43.4	16.4	66.8	57.9	11.4	-
03岩手県	56.3	41.5	64.6	44.6	64.8	56.8	47.3	64.6	35.9	54.0	79.1	63.4	35.9	79.5	37.7	47.5	47.5
04宮城県	57.1	50.1	60.0	55.1	34.6	58.1	59.6	62.2	55.7	57.2	62.6	56.3	42.5	61.0	55.5	41.9	28.9
05秋田県	51.8	28.9	65.0	54.0	32.1	61.1	49.4	70.1	49.8	27.1	76.6	30.9	39.1	68.3	51.1	19.1	0.0
06山形県	49.6	35.6	57.8	47.9	31.3	57.7	39.8	60.1	47.3	40.4	51.1	39.9	28.9	57.5	56.2	3.6	57.8
07福島県	51.6	45.6	58.0	50.3	32.1	54.6	55.2	41.2	63.7	45.5	66.8	39.9	38.2	62.4	70.0	14.4	30.8
08茨城県	59.9	48.5	61.9	55.9	29.4	59.7	64.1	65.0	58.9	58.0	58.0	48.8	44.6	61.8	61.8	16.9	72.6
09栃木県	53.8	46.6	61.2	54.1	37.7	66.7	53.9	56.9	52.0	50.3	56.9	49.3	46.8	60.2	53.3	27.7	33.7
10群馬県	56.8	51.4	62.0	67.1	49.0	76.5	48.7	41.6	46.5	46.5	-	55.8	37.8	65.0	49.3	43.1	17.6
11埼玉県	58.2	43.8	60.3	58.2	60.3	60.9	56.3	61.0	57.0	72.1	56.0	50.6	33.2	59.7	65.7	46.5	6.5
12千葉県	56.5	57.5	55.3	60.5	60.5	63.9	47.7	43.2	51.8	59.8	48.2	46.3	69.9	50.3	32.6	14.8	14.8
13東京都	53.9	51.4	55.3	57.9	56.6	58.3	55.8	61.0	53.2	46.8	51.0	55.0	15.9	58.1	49.4	45.9	24.3
14神奈川県	62.7	61.6	63.3	63.4	56.9	65.6	61.2	60.3	61.6	64.0	66.5	59.2	57.5	67.0	66.3	39.6	25.9
15新潟県	53.1	37.4	62.8	54.8	32.3	61.2	56.5	64.4	44.1	30.3	65.7	62.8	27.1	65.6	62.8	15.1	38.4
16富山県	51.4	47.0	52.9	48.8	52.1	53.4	52.1	51.5	61.1	74.0	56.3	51.9	42.1	53.0	53.7	2.7	25.3
17石川県	51.7	53.3	50.0	53.9	56.8	52.1	47.7	42.0	56.1	53.4	68.3	51.2	38.6	52.6	59.5	19.1	38.1
18福井県	61.9	46.0	70.4	57.9	33.1	66.3	65.5	48.1	73.5	56.5	-	47.7	44.6	73.1	49.3	18.5	-
19山梨県	43.5	37.4	52.4	44.8	23.5	65.1	38.6	41.6	33.6	58.1	91.8	36.9	37.6	52.5	51.3	32.1	29.8
20長野県	43.2	31.2	61.4	43.2	61.6	46.3	38.1	61.6	35.9	30.6	59.5	32.5	27.2	62.6	63.4	15.9	16.9
21岐阜県	52.4	37.7	67.2	57.2	30.0	72.7	50.9	43.0	59.2	40.8	38.6	40.7	37.5	64.0	60.1	22.8	19.3
22静岡県	57.2	52.4	61.0	54.8	43.8	61.6	55.1	55.1	61.8	55.2	54.8	62.9	46.7	61.9	56.0	23.0	18.8
23愛知県	56.7	51.6	58.2	62.7	45.5	64.2	52.7	49.5	49.4	46.6	51.6	44.1	49.5	60.2	54.6	27.2	23.6
24三重県	57.8	63.1	63.1	58.0	45.3	62.7	62.4	64.4	46.2	45.8	50.9	52.3	44.9	64.9	62.0	6.0	11.2
25滋賀県	56.1	50.0	60.2	52.9	41.0	56.0	60.7	66.1	55.8	54.6	71.5	45.0	50.3	62.6	60.0	21.4	6.0
26京都府	48.7	49.1	47.5	44.0	44.9	42.6	53.7	52.1	57.6	53.0	-	38.9	41.0	51.1	51.3	36.4	42.8
27大阪府	49.7	49.3	50.0	48.1	46.2	49.2	49.8	47.9	53.7	52.2	55.1	56.0	69.8	47.7	51.5	40.2	12.5
28兵庫県	55.5	54.8	56.6	50.4	33.7	57.1	56.9	58.6	56.1	61.1	62.2	62.3	60.2	57.9	64.6	14.2	17.8
29奈良県	40.8	43.1	31.7	36.8	37.1	36.2	34.0	36.7	22.2	63.0	-	36.4	69.1	30.6	56.9	10.9	-
30和歌山県	59.2	50.9	74.5	58.6	38.4	76.6	61.6	58.1	69.3	56.4	79.9	50.7	51.5	74.5	78.9	39.4	44.3
31鳥取県	54.0	41.4	63.3	52.7	15.5	69.0	56.1	52.7	53.8	58.1	47.1	48.2	54.1	56.6	69.5	39.7	-
32島根県	64.2	55.5	68.0	60.5	36.9	65.9	67.7	61.3	71.3	74.1	-	54.6	54.1	68.4	68.7	3.4	19.7
33岡山県	62.8	44.9	67.2	61.6	41.0	64.4	63.4	44.5	70.4	69.3	75.4	43.7	38.8	68.0	60.6	60.1	16.9
34広島県	58.5	51.9	60.5	55.0	48.2	56.3	61.8	45.6	68.4	63.5	69.8	60.6	61.8	62.1	59.0	20.6	27.5
35山口県	63.2	61.3	64.1	58.2	47.7	61.0	68.2	65.4	70.1	66.5	58.5	62.1	51.9	67.0	63.7	17.1	4.3
36徳島県	58.1	44.0	66.2	64.1	31.7	75.1	53.7	50.4	54.8	49.8	-	51.9	46.6	67.2	61.6	13.4	7.8
37香川県	55.9	49.5	59.5	46.8	21.6	53.2	63.6	55.4	70.1	60.7	58.9	50.2	50.7	59.0	63.8	13.8	12.1
38愛媛県	56.7	48.8	59.0	53.3	41.5	55.3	61.8	50.0	67.4	53.4	57.0	48.3	53.1	59.6	59.0	25.9	13.2
39高知県	58.9	52.6	62.6	59.8	50.0	52.6	46.9	64.7	60.7	63.5	56.8	46.8	38.3	66.4	59.1	31.5	-
40福岡県	58.0	60.0	60.0	58.6	60.0	59.6	57.8	56.4	58.5	56.1	41.4	65.3	36.9	59.3	65.5	30.9	43.7
41佐賀県	54.9	54.4	55.1	48.0	47.6	48.1	67.2	73.5	57.7	58.9	51.9	55.6	54.2	61.6	72.1	14.0	17.7
42長崎県	63.7	55.7	70.6	63.0	45.1	69.2	65.9	55.4	72.8	60.8	61.2	42.9	60.5	70.8	67.2	43.9	14.3
43熊本県	58.1	48.7	63.4	57.5	47.5	61.1	59.1	50.2	65.0	55.7	67.8	49.0	44.1	65.2	69.0	19.7	6.2
44大分県	58.7	49.1	65.3	56.4	49.3	58.7	65.0	49.7	78.0	51.3	47.9	95.3	47.6	65.5	76.4	23.3	31.6
45宮崎県	66.3	56.0	72.9	67.2	37.0	73.8	70.2	68.1	75.0	54.3	57.3	56.8	53.8	71.5	66.8	25.0	4.3
46鹿児島県	60.2	55.8	62.7	60.0	42.4	63.3	57.6	51.5	61.2	69.4	68.3	82.4	53.8	66.1	70.9	16.6	14.3
47沖縄県	47.0	46.4	49.4	45.2	41.0	52.1	44.8	44.7	45.1	51.2	51.2	37.2	46.1	48.8	48.8	31.5	14.4
運輸局等(再掲)3)																	
北海道運輸局	46.7	41.4	53.6	49.9	47.0	52.7	46.7	38.4	42.6	41.0	48.1	36.1	28.2	56.5	46.9	25.2	23.4
東北運輸局	54.3	41.4	60.9	54.2	36.5	58.8	56.4	42.9	63.7	43.9	62.4	45.0	36.8	63.0	60.3	30.4	40.3
関東運輸局	55.6	52.4	57.6	58.6	50.1	61.5	54.7	54.1	55.0	52.2	51.7	55.0	56.1	59.2	52.1	42.6	23.6
関西運輸局	48.8	39.0	58.0	49.3	34.0	58.0	49.9	56.7	44.3	36.4	44.3	41.5	28.3	59.1	60.2	15.3	21.5
中部運輸局	56.9	49.6	61.0	59.7	44.3	64.1	56.0	53.4	57.8	50.4	49.4	52.3	45.6	63.1	55.2	24.5	19.5
近畿運輸局	50.8	49.8	52.1	47.5	43.8	50.6	52.0	51.5	52.4	55.3	55.9	48.4	56.1	51.0	53.4	34.1	21.7
中国運輸局	60.5	51.5	63.8	57.6	40.9	61.1	63.4	53.4	68.5	64.1	65.9	62.7	51.4	64.8	61.7	31.0	18.4
四国運輸局	57.1	49.2	60.8	54.8	37.3	49.2	60.2	51.4	65.6	57.1	58.8	55.4	47.6	62.0	60.9	20.5	9.8
九州運輸局	63.1	63.1	68.1	61.4	48.0	61.4	61.1	54.3	65.4	57.8	65.1	49.7	48.4	63.7	67.5	25.0	24.9
沖縄総合事務局	47.0	46.4	49.4	45.2	41.0	52.1	44.8	44.7	45.1	51.2	51.2	37.2	46.1	48.8	48.8	31.5	14.4

1) 宿泊目的割合不詳を含む。

2) 宿泊施設タイプ不詳を含む。

3) 長野県は北陸信越運輸局、福井県は中部運輸局に含まれる。

参考第10表 年、月(12区分)、施設所在地(47区分及び運輸局等)、宿泊目的割合(2区分)、居住地(2区分) 別延べ宿泊者数(従業者数10人以上の施設)  
(人泊)

施設所在地(47区分 及び運輸局等)	宿泊目的割合(2区分)、居住地(2区分)						観光目的の宿泊者が50%以上						観光目的の宿泊者が50%未満					
	延べ 宿泊者数 D)、E)		県内 1)		県外 1)		2)		県内		県外		2)		県内		県外	
	D)	E)																
令和3年1～12月 計	258,876,780	80,328,450	167,908,540	115,952,420	37,199,130	74,635,610	142,480,100	43,014,440	92,983,120									
01北海道	15,812,120	8,915,510	8,084,690	4,382,870	3,606,270	7,726,750	4,532,290	2,844,540	2,844,540									
02青森県	2,788,990	1,000,270	1,716,280	781,940	290,080	462,340	2,007,050	710,190	1,253,940									
03岩手県	3,660,190	1,510,260	2,141,020	1,448,150	799,560	644,710	2,212,030	710,700	1,496,310									
04宮城県	5,631,070	2,006,570	3,495,330	1,624,720	851,770	756,950	4,006,340	1,154,800	2,738,380									
05秋田県	2,195,210	913,470	1,278,280	812,790	383,810	373,810	1,382,420	475,160	904,460									
06山形県	2,696,320	818,210	1,672,540	952,750	384,150	501,140	1,739,250	434,050	1,167,070									
07福島県	5,536,090	1,653,080	3,532,880	2,191,650	719,450	1,344,030	3,344,450	933,620	2,188,850									
08茨城県	3,636,180	942,810	2,438,780	589,650	192,680	381,820	3,046,520	750,130	2,056,960									
09栃木県	5,672,830	1,129,400	4,257,810	3,234,270	551,570	2,496,010	2,438,020	577,830	1,761,800									
10群馬県	4,286,760	1,141,180	3,083,180	2,490,040	608,590	1,843,930	1,796,450	532,550	1,239,030									
11埼玉県	3,133,160	1,000,390	1,930,240	443,390	202,940	240,450	2,689,770	797,450	1,689,790									
12千葉県	11,994,130	2,859,620	8,582,220	7,192,340	1,576,210	5,224,590	4,801,790	1,283,420	3,357,630									
13東京都	31,559,300	12,382,950	17,721,460	12,170,840	5,131,910	6,508,470	19,235,500	7,204,920	11,131,380									
14神奈川県	11,557,630	4,078,340	6,788,680	5,087,510	1,913,510	2,950,910	6,470,130	2,164,820	3,837,770									
15新潟県	5,477,170	1,967,050	3,311,080	2,035,350	948,060	1,025,640	3,441,830	1,018,990	2,285,420									
16富山県	2,075,620	574,730	1,493,910	618,170	286,390	324,800	1,457,450	288,350	1,169,100									
17石川県	4,149,660	895,010	3,105,700	2,482,370	690,730	755,280	1,587,150	181,160	1,293,400									
18福井県	1,929,450	448,740	1,382,780	790,990	292,430	494,600	1,138,460	156,310	888,180									
19山梨県	3,489,960	499,590	2,850,450	2,211,670	256,360	1,876,200	1,278,290	248,240	974,220									
20長野県	8,058,270	1,830,330	6,053,080	4,855,520	951,080	3,778,790	3,202,750	879,250	2,274,290									
21岐阜県	3,027,650	669,430	2,212,920	1,521,620	342,350	1,065,440	1,506,030	327,080	1,147,480									
22静岡県	11,597,060	2,872,050	8,263,700	5,861,460	1,271,090	4,400,740	5,722,680	1,600,280	3,842,550									
23愛知県	9,743,600	3,195,420	5,779,320	2,276,270	1,000,170	975,010	7,440,840	2,187,310	4,785,750									
24三重県	4,267,050	927,010	3,186,660	2,188,130	490,590	1,607,070	2,078,920	436,490	1,579,590									
25滋賀県	2,474,740	561,690	1,862,440	1,210,430	294,200	915,100	1,264,310	267,490	947,340									
26京都府	9,703,940	1,803,330	7,597,680	7,115,580	1,281,370	5,579,140	2,516,150	514,780	1,958,420									
27大阪府	15,357,680	5,359,630	9,629,830	6,817,710	2,548,560	4,209,780	8,539,160	2,810,260	5,420,050									
28兵庫県	7,626,220	2,473,170	4,843,220	3,561,750	1,340,600	1,967,040	4,064,470	1,132,570	2,876,180									
29奈良県	1,046,680	203,370	833,510	823,740	150,460	664,920	222,900	168,580	52,920									
30和歌山県	2,870,980	560,710	1,936,180	1,481,480	400,780	1,481,560	934,800	159,930	750,660									
31鳥取県	1,505,210	428,690	1,047,360	607,440	190,640	406,380	897,770	238,050	640,980									
32島根県	2,231,380	603,250	1,610,790	727,330	204,270	517,940	1,504,050	398,980	1,092,860									
33岡山県	3,125,080	650,760	2,038,230	567,520	178,950	315,650	2,546,830	470,220	1,713,420									
34広島県	4,982,680	1,771,040	3,108,340	1,167,800	521,140	644,580	3,814,890	1,249,890	2,463,760									
35山口県	2,573,720	737,220	1,620,980	956,610	369,970	552,610	1,617,120	367,260	1,068,370									
36徳島県	1,155,080	208,220	768,330	481,750	96,420	282,250	673,330	111,800	486,070									
37香川県	2,057,400	328,070	1,647,870	739,330	151,480	587,660	1,318,080	176,590	1,060,210									
38愛媛県	2,184,600	509,480	1,615,220	548,490	129,790	399,060	1,638,120	379,680	1,216,160									
39高知県	1,502,910	380,790	1,004,910	501,500	124,850	322,010	1,001,410	255,950	682,900									
40福岡県	8,212,970	2,497,150	5,737,820	2,190,960	917,300	1,268,260	6,022,000	1,579,850	4,305,560									
41佐賀県	1,348,170	333,150	969,390	524,230	185,010	337,340	823,940	148,140	632,040									
42熊本県	3,505,500	973,290	2,262,800	1,677,570	542,100	1,101,960	1,827,930	431,200	1,160,840									
43鹿嶋市	3,806,060	1,162,490	2,548,460	1,336,110	502,580	830,040	2,469,950	659,910	1,718,420									
44大分県	3,266,990	707,310	2,432,740	1,556,450	316,320	1,204,950	1,710,540	390,990	1,227,790									
45宮崎県	2,280,950	745,650	1,443,590	722,370	300,010	369,680	1,493,920	423,640	1,031,240									
46鹿児島県	3,672,910	1,267,990	2,262,040	1,262,500	489,610	755,880	2,403,360	778,380	1,496,160									
47沖縄県	8,409,440	1,830,590	6,245,400	6,972,800	1,389,950	5,282,800	1,426,180	435,560	957,210									
運輸局等(再掲) 3)																		
北海道運輸局	15,812,120	8,915,510	8,084,690	4,382,870	3,606,270	7,726,750	7,726,750	4,532,290	2,844,540									
東北運輸局	22,507,870	7,901,850	13,836,330	7,812,020	3,483,330	4,082,980	14,691,520	4,418,520	9,749,020									
関東運輸局	75,329,940	24,034,270	47,652,770	33,419,700	10,433,770	21,522,380	41,756,470	13,554,350	26,048,580									
北陸信越運輸局	19,760,720	5,267,130	13,963,750	9,991,400	2,876,260	6,884,510	9,689,180	2,367,750	7,022,210									
中部運輸局	30,564,800	8,112,650	20,815,380	12,638,460	3,396,560	8,542,860	17,886,930	4,707,470	12,243,550									
近畿運輸局	39,080,240	10,961,890	26,998,900	21,465,400	6,015,960	14,817,540	17,541,830	4,837,950	12,121,230									
中国運輸局	14,418,080	4,190,950	9,425,700	4,026,690	1,464,980	2,437,160	10,380,650	2,724,400	6,979,390									
四国運輸局	6,900,000	1,426,560	5,036,330	2,271,060	502,530	1,590,990	4,628,940	924,030	3,445,340									
九州運輸局	26,093,560	7,687,030	17,482,840	9,270,200	3,252,920	5,868,120	16,751,640	4,412,110	11,572,050									
沖縄総合事務局	8,409,440	1,830,590	6,245,400	6,972,800	1,389,950	5,282,800	1,426,180	435,560	957,210									

1)宿泊目的割合不詳を含む。  
2)居住地不詳を含む。  
3)長野県は北陸信越運輸局、福井県は中部運輸局に含まれる。

参考第10表 年、月（12区分）、施設所在地（47区分及び運輸局等）、宿泊目的割合（2区分）、居住地（2区分）別延べ宿泊者数（従業者数10人以上の施設）（続き）（人泊）

施設所在地(47区分 及び運輸局等)	宿泊目的割合(2区分)、居住地(2区分)									
	延べ 宿泊者数 1)、2)		宿泊目的割合が50%以上				観光目的の宿泊者が50%未満			
	県内 1)	県外 1)	2)	県内	県外	2)	県内	県外		
令和3年1月	13,713,540	4,508,410	8,581,030	5,053,620	1,768,920	3,070,850	8,622,740	2,728,760	5,487,770	131,380
01北海道	812,700	528,820	253,580	377,370	243,940	121,500	434,650	284,520	53,410	64,500
02青森県	164,320	76,120	81,940	42,320	22,710	17,430	122,000	53,410	54,840	99,980
03岩手県	224,560	92,270	132,210	69,740	37,430	32,230	154,820	54,840	79,360	158,430
04宮城県	309,010	119,920	184,000	66,130	40,550	25,580	242,870	79,360	33,970	54,700
05秋田県	135,150	66,530	65,820	43,680	32,560	11,120	91,460	25,990	69,200	168,370
06山形県	148,310	37,700	99,640	40,560	11,710	26,110	103,410	70,120	44,940	133,610
07福島県	346,890	104,220	227,100	98,090	34,100	58,720	248,810	143,470	30,350	83,560
08茨城県	224,380	52,200	150,430	24,450	7,270	16,820	199,920	60,340	88,050	253,750
09栃木県	247,590	59,040	174,950	103,570	23,930	71,760	143,470	408,200	144,380	220,510
10群馬県	214,610	48,640	160,080	95,480	18,050	76,290	118,870	66,340	113,960	113,960
11埼玉県	206,650	68,050	122,400	16,150	7,710	8,440	190,510	60,340	88,050	253,750
12千葉県	669,130	157,250	482,690	317,140	69,190	228,940	351,990	408,200	408,200	557,010
13東京都	1,614,170	687,460	844,390	594,200	278,220	285,800	1,016,250	144,380	144,380	220,510
14神奈川県	628,000	241,090	349,800	242,570	96,700	129,290	385,430	192,660	67,500	109,220
15新潟県	298,740	101,740	172,810	106,080	34,240	63,590	192,660	67,500	62,300	22,120
16富山県	102,720	32,350	70,370	18,290	10,220	8,070	84,430	22,120	13,110	84,620
17石川県	195,250	45,630	140,680	88,480	31,260	53,430	102,880	12,080	16,540	66,660
18福井県	96,420	19,850	68,270	29,120	7,770	20,640	67,300	52,120	33,330	77,720
19山梨県	160,830	24,570	119,260	69,460	8,030	10,510	186,150	22,390	238,730	279,900
20長野県	411,630	93,690	313,850	225,480	41,570	180,510	333,330	154,980	30,590	114,920
21岐阜県	168,570	34,410	126,850	66,640	12,030	49,120	101,920	18,480	29,830	126,530
22静岡県	622,280	151,170	448,140	270,030	53,670	208,190	349,160	97,450	140,980	279,900
23愛知県	561,270	189,410	330,420	104,740	46,580	46,990	451,150	153,590	285,270	181,570
24三重県	243,680	49,260	185,900	92,860	18,680	70,980	150,820	30,590	18,480	62,930
25滋賀県	128,560	31,630	93,400	43,610	13,150	30,470	84,950	29,830	126,530	285,270
26京都府	400,680	81,090	309,090	244,330	51,260	182,570	156,360	6,560	13,240	45,780
27大阪府	813,330	288,050	491,290	349,800	133,650	206,020	462,730	153,590	76,460	181,570
28兵庫県	436,830	144,920	274,920	177,240	68,460	93,360	259,590	6,560	13,240	45,780
29奈良県	60,180	18,730	40,810	40,380	12,170	27,570	19,800	6,560	13,240	45,780
30和歌山県	138,050	26,200	106,130	77,270	13,810	60,350	60,780	12,390	45,780	14,540
31鳥取県	76,950	22,290	54,060	21,640	7,760	13,280	55,310	14,540	24,680	57,800
32島根県	107,490	31,010	73,250	21,780	6,340	15,450	85,710	30,400	30,400	30,400
33岡山県	191,460	40,230	120,390	26,590	7,650	14,170	163,870	32,580	105,220	133,260
34広島県	248,060	90,820	154,790	39,910	18,380	21,530	208,150	72,440	26,330	65,990
35山口県	169,670	59,820	99,000	52,860	25,670	27,190	116,810	34,150	71,810	71,810
36徳島県	59,800	13,570	38,480	20,340	6,460	8,440	39,460	7,110	11,400	66,980
37香川県	102,740	16,060	83,120	20,800	4,680	16,140	81,950	26,330	38,460	38,460
38愛媛県	118,940	33,670	78,510	20,700	7,340	12,510	98,240	103,640	208,620	208,620
39高知県	72,640	20,240	48,020	15,560	4,970	9,560	57,080	15,260	38,460	38,460
40福岡県	434,390	151,780	273,110	113,890	48,140	64,490	320,500	103,640	40,460	40,460
41佐賀県	77,650	13,440	60,050	25,750	5,730	19,590	51,900	7,710	27,350	76,080
42長崎県	166,210	43,440	108,600	48,680	16,090	32,520	117,530	38,680	109,220	109,220
43熊本県	202,300	57,790	139,580	49,460	19,110	30,350	152,840	22,780	74,980	74,980
44大分県	162,000	32,510	119,620	55,570	9,730	44,630	106,430	22,030	49,350	49,350
45宮崎県	100,300	28,360	66,470	22,220	5,680	14,920	75,230	22,030	49,350	49,350
46鹿児島県	208,450	81,610	120,640	52,040	25,560	26,180	155,820	56,040	94,470	94,470
47沖縄県	429,980	99,790	322,130	310,550	69,060	235,020	109,410	26,080	81,740	81,740
運輸局等(再掲)3)										
北海道運輸局	812,700	528,820	253,580	377,370	243,940	121,500	434,650	284,520	53,410	64,500
東北運輸局	1,328,230	496,750	790,710	360,530	179,070	171,190	963,380	317,680	615,190	1,532,240
関東運輸局	3,965,360	1,338,300	2,404,000	1,463,020	509,100	869,940	2,487,810	828,130	1,532,240	389,480
北陸信越運輸局	1,008,340	273,410	697,720	438,330	117,290	305,610	586,110	154,860	303,470	758,910
中部運輸局	1,692,220	444,110	1,159,580	563,390	138,730	395,920	1,120,350	297,320	715,320	715,320
近畿運輸局	1,977,650	590,610	1,315,650	932,640	292,480	600,330	1,044,200	178,380	408,870	408,870
中国運輸局	793,630	244,170	501,480	162,780	65,790	91,620	629,850	60,100	201,460	201,460
四国運輸局	354,130	83,530	248,120	77,390	23,430	46,660	276,730	60,100	201,460	201,460
九州運輸局	1,351,300	408,920	888,060	367,610	130,030	232,670	980,260	278,230	653,180	653,180
沖縄総合事務局	429,980	99,790	322,130	310,550	69,060	235,020	109,410	26,080	81,740	81,740

1)宿泊目的割合不詳を含む。  
2)居住地不詳を含む。  
3)長野県は北陸信越運輸局、福井県は中部運輸局に含まれる。

参考第10表 年、月（12区分）、施設所在地（47区分及び運輸局等）、宿泊目的割合（2区分）、居住地（2区分）別延べ宿泊者数（従業者数10人以上の施設）（続き）（人泊）

施設所在地(47区分 及び運輸局等)	宿泊目的割合(2区分)、居住地(2区分)						観光目的の宿泊者が50%未満		
	延べ 宿泊者数 1)、2)		観光目的の宿泊者が50%以上		観光目的の宿泊者が50%未満		県内	県外	
	県内 1)	県外 1)	2)	県内	2)	県外			
令和3年2月	14,228,230	4,541,330	9,005,950	5,141,980	1,808,200	3,124,840	9,084,410	2,728,280	5,864,730
01北海道	898,520	577,830	294,610	396,540	255,340	137,500	501,980	322,490	157,110
02青森県	174,640	78,690	81,330	44,750	23,680	18,450	129,890	55,010	62,890
03岩手県	241,240	98,910	142,130	84,780	50,610	33,980	156,460	48,310	108,150
04宮城県	350,240	124,940	215,310	72,520	46,260	26,260	177,720	78,680	189,050
05秋田県	146,490	76,860	69,630	49,320	40,240	9,080	97,160	36,620	60,540
06山形県	166,670	42,540	110,940	47,840	16,610	27,090	118,820	25,930	83,450
07福島県	350,390	105,860	227,680	87,500	22,200	60,020	262,890	83,660	167,660
08茨城県	223,060	47,010	152,310	22,390	6,230	15,920	200,670	40,770	136,400
09栃木県	241,480	56,950	170,730	86,240	21,450	56,260	155,240	35,490	114,470
10群馬県	227,320	55,930	166,510	110,400	24,420	85,480	116,920	31,510	81,030
11埼玉県	196,020	156,420	126,480	7,010	8,970	180,050	48,410	117,510	117,510
12千葉県	586,970	154,640	401,110	264,990	66,410	187,220	321,980	88,240	213,900
13東京都	1,791,670	707,100	996,110	661,320	287,540	344,810	1,127,100	418,370	649,250
14神奈川県	637,660	238,460	357,570	238,260	97,960	121,090	399,400	140,300	236,480
15新潟県	330,170	102,910	209,800	128,710	38,330	80,840	201,470	64,580	128,960
16富山県	101,750	27,120	74,630	19,920	8,630	81,830	15,830	66,000	66,000
17石川県	212,690	42,710	161,920	101,310	30,400	69,360	107,650	11,460	89,690
18福井県	103,510	20,090	75,120	36,260	11,390	24,680	67,250	8,710	50,440
19山梨県	144,480	26,440	110,200	60,160	8,200	51,350	84,320	18,240	58,850
20長野県	451,050	98,980	345,230	258,320	43,570	208,660	192,730	55,410	136,570
21岐阜県	165,200	30,930	128,010	60,730	9,150	46,580	104,470	21,780	81,440
22静岡県	627,100	153,850	443,230	259,330	51,430	198,880	366,220	102,330	242,890
23愛知県	532,220	172,750	323,950	103,830	44,080	49,020	421,470	126,490	270,180
24三重県	223,470	43,250	171,440	79,820	16,810	58,790	143,650	26,430	112,640
25滋賀県	145,090	38,270	103,270	56,650	17,230	39,410	88,450	21,040	63,860
26京都府	457,050	89,480	351,740	294,960	58,940	220,190	162,090	30,540	131,550
27大阪府	769,010	271,030	468,450	305,610	131,760	170,880	463,390	139,270	297,570
28兵庫県	442,180	143,120	284,080	182,510	69,950	98,610	259,670	73,180	185,470
29奈良県	64,940	18,120	45,640	40,120	11,350	27,820	24,810	6,780	17,820
30和歌山県	132,100	20,100	105,990	74,220	11,770	58,810	57,880	8,330	46,780
31鳥取県	82,560	25,600	56,290	21,020	6,580	13,760	61,550	19,020	42,530
32島根県	122,690	33,750	85,450	30,420	9,330	21,080	92,270	24,410	64,370
33岡山県	203,460	36,680	128,460	27,170	8,370	14,020	176,280	28,310	114,440
34広島県	295,390	105,580	185,210	48,010	22,260	25,760	247,380	83,330	159,450
35山口県	161,830	42,430	103,410	36,180	12,170	24,010	125,650	30,260	79,400
36徳島県	70,950	17,760	45,620	25,220	9,250	11,430	45,720	8,510	34,190
37香川県	104,660	14,910	85,030	14,960	3,210	11,750	89,710	11,700	73,280
38愛媛県	125,200	30,990	86,130	21,670	6,430	13,800	103,520	24,360	72,320
39高知県	89,670	25,060	59,920	22,200	5,690	15,290	67,470	19,370	44,630
40福岡県	442,560	139,910	291,190	100,650	44,900	55,240	342,010	95,010	235,940
41佐賀県	78,660	12,330	62,460	19,380	4,910	14,460	59,290	7,420	48,000
42長崎県	165,610	40,120	106,200	41,390	13,380	27,790	124,220	26,750	78,410
43熊本県	213,370	51,150	156,790	44,230	15,050	29,140	169,140	36,100	127,650
44大分県	165,050	36,790	119,100	50,090	9,810	39,120	114,960	26,980	79,980
45宮崎県	145,900	26,190	108,040	39,120	6,550	29,870	100,990	19,090	72,930
46鹿児島県	214,470	73,040	131,930	50,300	20,140	28,590	163,550	52,910	103,340
47沖縄県	411,850	108,760	280,370	304,760	78,580	205,090	107,090	30,180	75,270
運輸局等(再掲)3)									
北海道運輸局	898,520	577,830	294,610	396,540	255,340	137,500	501,980	322,490	157,110
東北運輸局	1,429,660	527,800	846,620	386,720	199,600	174,850	1,042,940	328,210	671,740
関東運輸局	4,048,650	1,341,940	2,481,720	1,459,740	519,210	871,090	2,585,670	821,540	1,607,890
北陸信越運輸局	1,095,660	271,720	791,590	508,260	123,600	367,490	583,670	147,270	421,230
中部運輸局	1,651,510	420,860	1,141,740	539,970	132,860	377,950	1,103,070	285,740	757,590
近畿運輸局	2,010,360	580,120	1,358,770	954,080	300,980	615,730	1,086,290	279,130	743,040
中国運輸局	865,930	244,040	558,810	162,800	58,710	98,630	703,130	185,320	460,190
四国運輸局	390,480	88,730	276,690	64,050	24,590	306,420	64,140	224,420	224,420
九州運輸局	1,425,620	379,540	975,700	345,060	114,730	224,220	1,074,160	264,260	746,250
沖縄総合事務局	411,850	108,760	280,370	304,760	78,580	205,090	107,090	30,180	75,270

1)宿泊目的割合不詳を含む。

2)居住地不詳を含む。

3)長野県は北陸信越運輸局、福井県は中部運輸局に含まれる。

参考第10表 年、月（12区分）、施設所在地（47区分及び運輸局等）、宿泊目的割合（2区分）、居住地（2区分）別延べ宿泊者数（従業者数10人以上の施設）（続き）（人泊）

施設所在地(47区分 及び運輸局等)	宿泊目的割合(2区分)、居住地(2区分)						観光目的の宿泊者が50%未満					
	延べ 宿泊者数 1)、2)		観光目的の宿泊者が50%以上		観光目的の宿泊者が50%未満		延べ 宿泊者数 1)、2)		観光目的の宿泊者が50%以上		観光目的の宿泊者が50%未満	
	県内 1)	県外 1)	県内 2)	県外	県内	県外	県内 1)	県外 1)	県内 2)	県外	県内	県外
令和3年3月	22,287,670	6,635,200	14,652,470	9,791,770	3,051,210	6,341,290	12,447,290	3,566,760	8,222,590	204,780	204,780	204,780
01北海道	1,256,990	788,170	435,560	639,630	406,510	230,580	617,360	381,660	89,420	89,420	89,420	89,420
02青森県	208,740	91,090	113,720	53,590	26,860	24,300	165,140	64,230	60,430	138,250	138,250	138,250
03岩手県	313,890	128,990	184,900	115,220	68,560	46,650	198,670	60,430	246,390	246,390	246,390	246,390
04宮城県	477,870	170,760	302,070	118,810	63,130	55,680	359,060	107,630	80,450	80,450	80,450	80,450
05秋田県	154,570	57,990	96,590	34,750	18,610	16,140	119,820	39,370	101,040	101,040	101,040	101,040
06山形県	224,700	61,520	143,760	75,950	26,840	42,720	148,750	34,670	231,230	231,230	231,230	231,230
07福島県	510,780	148,470	324,460	156,440	51,550	93,240	345,330	96,920	183,730	183,730	183,730	183,730
08茨城県	328,260	75,900	219,710	50,220	13,870	35,980	278,040	62,030	103,300	103,300	103,300	103,300
09栃木県	469,780	83,180	354,070	247,900	42,570	191,810	221,880	50,610	162,260	162,260	162,260	162,260
10群馬県	377,340	111,660	262,440	218,060	55,690	159,140	159,280	55,970	103,300	103,300	103,300	103,300
11埼玉県	257,540	78,380	162,250	33,010	15,280	17,730	224,530	63,100	144,520	144,520	144,520	144,520
12千葉県	844,860	209,700	600,790	447,570	105,400	320,140	397,290	104,300	280,640	280,640	280,640	280,640
13東京都	2,366,200	954,020	1,286,910	909,670	396,590	470,850	1,435,490	544,450	807,990	807,990	807,990	807,990
14神奈川県	937,940	324,380	539,960	440,900	166,810	241,620	497,040	157,570	298,340	298,340	298,340	298,340
15新潟県	467,210	155,890	290,440	198,230	77,070	110,560	268,980	78,820	179,870	179,870	179,870	179,870
16富山県	184,200	66,370	117,770	48,810	28,250	20,500	135,390	38,120	97,270	97,270	97,270	97,270
17石川県	385,120	73,800	298,520	226,180	58,690	164,740	154,150	13,730	130,380	130,380	130,380	130,380
18福井県	169,100	41,320	119,840	73,970	29,500	43,760	95,140	11,820	76,080	76,080	76,080	76,080
19山梨県	292,900	39,930	223,220	171,810	15,860	137,720	211,090	85,510	24,070	24,070	24,070	24,070
20長野県	695,950	188,310	492,730	427,280	110,780	302,970	268,670	77,530	189,760	189,760	189,760	189,760
21岐阜県	276,150	50,060	215,930	138,010	24,770	105,190	138,130	25,290	110,740	110,740	110,740	110,740
22静岡県	1,037,920	239,170	741,800	537,210	109,750	404,530	497,900	129,280	334,310	334,310	334,310	334,310
23愛知県	848,360	257,310	516,380	200,140	85,830	641,160	172,440	425,000	158,720	158,720	158,720	158,720
24三重県	404,640	77,750	306,040	202,890	40,710	147,310	201,750	37,040	189,760	189,760	189,760	189,760
25滋賀県	210,960	45,380	161,020	101,890	23,280	78,600	109,070	22,100	82,420	82,420	82,420	82,420
26京都府	912,070	145,090	741,240	604,920	103,900	540,290	245,120	40,990	199,100	199,100	199,100	199,100
27大阪府	1,402,260	403,760	930,080	595,940	191,500	398,050	806,330	212,260	532,030	532,030	532,030	532,030
28兵庫県	722,910	217,820	474,880	337,530	112,440	195,940	385,380	105,380	278,940	278,940	278,940	278,940
29奈良県	101,450	19,430	80,200	77,160	14,090	61,610	24,290	5,340	18,590	18,590	18,590	18,590
30和歌山県	260,600	31,740	220,690	182,910	23,330	154,960	77,680	8,410	65,720	65,720	65,720	65,720
31鳥取県	147,980	48,050	98,810	60,470	37,680	21,670	37,680	87,510	26,380	26,380	26,380	26,380
32島根県	218,660	58,530	152,580	79,980	26,170	51,140	138,690	32,350	101,430	101,430	101,430	101,430
33岡山県	302,510	49,060	199,190	155,390	11,980	34,330	242,820	37,080	160,550	160,550	160,550	160,550
34広島県	461,370	141,970	306,940	100,110	39,860	60,250	361,270	102,110	248,290	248,290	248,290	248,290
35山口県	221,050	54,590	149,060	75,490	20,480	51,590	145,560	34,110	97,470	97,470	97,470	97,470
36徳島県	114,370	27,750	71,460	47,650	12,530	24,950	66,720	15,230	46,510	46,510	46,510	46,510
37香川県	194,330	28,260	158,370	61,460	11,180	50,290	132,870	17,080	108,080	108,080	108,080	108,080
38愛媛県	208,270	47,030	150,790	53,740	14,180	37,070	154,520	32,850	113,710	113,710	113,710	113,710
39高知県	137,000	33,540	91,270	42,730	9,670	28,950	94,270	23,870	62,320	62,320	62,320	62,320
40福岡県	746,920	219,940	510,400	208,200	79,050	128,790	538,720	140,890	381,600	381,600	381,600	381,600
41佐賀県	121,560	24,710	93,590	49,150	12,680	35,030	72,410	12,030	58,560	58,560	58,560	58,560
42長崎県	332,140	94,930	218,960	153,820	55,190	98,630	178,310	39,740	120,320	120,320	120,320	120,320
43熊本県	341,170	92,330	234,860	108,900	34,840	74,060	232,270	57,510	160,800	160,800	160,800	160,800
44大分県	301,940	50,000	235,610	143,310	21,430	119,230	158,630	28,570	116,380	116,380	116,380	116,380
45宮崎県	194,580	47,240	144,120	53,410	16,230	33,960	135,250	30,000	105,250	105,250	105,250	105,250
46鹿児島県	354,730	117,510	226,130	114,570	42,740	70,980	239,520	74,770	155,160	155,160	155,160	155,160
47沖縄県	787,790	152,430	593,450	656,770	115,810	505,200	131,020	36,610	88,250	88,250	88,250	88,250
運輸局等(再掲)3)												
北海道運輸局	1,256,990	788,170	435,560	639,630	406,510	230,580	617,360	381,660	204,780	204,780	204,780	204,780
東北運輸局	1,890,550	638,810	1,165,490	554,770	255,560	278,730	1,335,790	403,250	886,760	886,760	886,760	886,760
関東運輸局	5,874,810	1,887,150	3,649,350	2,519,140	812,050	1,574,980	3,334,630	1,062,120	2,066,300	2,066,300	2,066,300	2,066,300
北陸運輸局	1,732,490	484,370	1,199,470	900,500	274,800	598,770	827,200	208,200	597,280	597,280	597,280	597,280
中部運輸局	2,736,180	665,610	1,899,690	1,152,220	288,080	786,620	1,574,090	375,860	1,104,860	1,104,860	1,104,860	1,104,860
近畿運輸局	3,610,260	863,210	2,669,110	1,960,350	468,530	1,429,470	1,647,870	394,490	1,176,800	1,176,800	1,176,800	1,176,800
中国運輸局	1,351,580	352,190	908,170	371,440	120,160	235,000	975,840	232,030	668,870	668,870	668,870	668,870
四国運輸局	653,970	136,580	471,890	205,590	47,550	141,260	448,380	89,030	330,620	330,620	330,620	330,620
九州運輸局	2,393,030	646,690	1,663,660	831,360	262,160	560,680	1,555,110	383,510	1,098,070	1,098,070	1,098,070	1,098,070
沖縄総合事務局	787,790	152,430	593,450	656,770	115,810	505,200	131,020	36,610	88,250	88,250	88,250	88,250

1)宿泊目的割合不詳を含む。  
2)居住地不詳を含む。  
3)長野県は北陸運輸局、福井県は中部運輸局に含まれる。

参考第10表 年、月（12区分）、施設所在地（47区分及び運輸局等）、宿泊目的割合（2区分）、居住地（2区分）別延べ宿泊者数（従業者数10人以上の施設）（続き）（人泊）

施設所在地(47区分 及び運輸局等)	宿泊目的割合(2区分)、居住地(2区分)						観光目的の宿泊者が50%未満					
	延べ 宿泊者数 1)、2)		観光目的の宿泊者が50%以上		観光目的の宿泊者が50%未満		2)		2)		2)	
	県内 1)	県外 1)	県内 2)	県外 2)	県内 2)	県外 2)	県内 2)	県外 2)	県内 2)	県外 2)	県内 2)	県外 2)
令和3年4月	18,354,360	5,657,570	11,936,880	7,449,960	2,366,080	4,818,830	10,872,970	3,284,720	7,096,750			
01北海道	1,026,610	636,650	361,520	460,260	296,680	162,470	566,360	339,970	199,650			
02青森県	188,930	55,780	130,990	52,790	14,410	37,200	136,140	41,370	93,780			
03岩手県	242,940	95,280	147,670	81,440	45,930	35,520	161,500	49,350	112,150			
04宮城県	339,470	116,310	214,060	59,360	28,120	31,240	280,100	88,190	182,820			
05秋田県	146,720	55,890	90,830	46,750	21,260	25,490	99,970	34,630	65,340			
06山形県	152,620	42,070	98,210	33,550	10,950	19,550	119,070	31,120	78,660			
07福島県	402,430	111,100	264,960	124,880	34,700	82,080	277,540	76,400	182,880			
08茨城県	287,980	71,290	194,520	42,910	11,320	31,220	245,070	59,970	163,300			
09栃木県	396,670	81,020	299,350	199,080	34,070	155,470	197,590	46,950	143,880			
10群馬県	335,630	121,970	207,060	189,760	69,430	114,350	145,860	52,940	93,320			
11埼玉県	242,950	74,330	151,400	28,790	12,740	16,050	214,160	61,600	135,350			
12千葉県	876,560	195,030	651,660	519,450	104,660	393,420	357,120	90,370	258,240			
13東京都	2,310,200	942,290	1,262,720	882,690	385,420	455,320	1,421,820	555,210	804,910			
14神奈川県	859,680	281,850	524,760	363,080	119,110	222,760	496,600	162,740	302,000			
15新潟県	349,000	121,640	218,510	91,400	42,880	48,520	257,600	78,770	169,990			
16富山県	156,110	48,010	107,370	42,310	19,420	22,160	113,800	28,580	85,210			
17石川県	299,700	61,890	225,930	170,420	49,690	118,490	124,920	11,260	104,630			
18福井県	119,930	21,000	88,470	36,150	10,980	24,810	83,780	10,030	63,650			
19山梨県	234,830	33,940	199,130	135,520	13,850	119,900	99,310	20,090	79,230			
20長野県	476,510	100,780	368,210	236,990	38,980	192,020	239,520	61,800	176,190			
21岐阜県	214,870	44,720	162,680	91,160	19,760	70,020	123,710	24,960	92,660			
22静岡県	837,370	209,340	585,310	393,300	91,790	288,240	442,310	117,430	295,420			
23愛知県	731,610	224,320	439,910	140,880	58,340	62,410	585,140	164,410	373,490			
24三重県	300,050	56,980	227,990	143,070	25,320	108,320	156,980	31,750	119,680			
25滋賀県	172,790	39,710	129,870	77,940	18,040	59,500	94,840	21,660	69,970			
26京都府	568,100	109,490	432,100	395,170	74,180	304,900	165,620	34,790	122,230			
27大阪府	977,120	355,740	596,390	397,320	153,810	240,130	579,800	201,930	356,260			
28兵庫県	505,520	157,550	319,180	206,490	75,830	111,330	299,030	81,720	207,850			
29奈良県	76,920	16,340	59,720	49,080	9,350	38,870	27,830	6,990	20,840			
30和歌山県	177,160	26,460	143,130	110,590	17,360	89,090	66,570	9,100	54,050			
31鳥取県	111,380	30,200	80,290	36,390	11,730	23,780	74,990	18,480	56,510			
32島根県	180,510	51,590	127,430	49,860	12,290	36,080	130,650	39,300	91,360			
33岡山県	240,270	45,310	167,820	38,850	8,750	22,610	198,920	35,720	143,570			
34広島県	396,640	136,420	254,170	172,540	30,960	41,040	324,100	105,460	213,130			
35山口県	184,110	47,030	123,940	60,400	19,600	39,180	123,700	27,430	84,760			
36徳島県	91,330	21,160	57,890	33,420	9,770	16,610	57,910	11,390	41,280			
37香川県	138,980	19,650	114,750	37,160	6,100	31,060	101,820	13,550	83,690			
38愛媛県	140,900	35,620	102,240	25,950	5,610	19,600	114,950	30,010	82,640			
39高知県	109,760	28,320	75,320	35,650	11,060	22,120	74,110	17,260	53,200			
40福岡県	651,720	201,300	439,750	162,360	67,950	92,200	489,360	133,350	347,560			
41佐賀県	92,180	16,210	74,400	29,020	6,360	22,650	63,160	9,850	51,740			
42長崎県	278,660	86,080	179,390	129,660	49,120	80,290	149,000	36,960	99,100			
43熊本県	338,740	102,460	226,210	108,500	43,100	64,810	230,240	59,360	161,440			
44大分県	249,630	54,120	181,170	115,480	26,580	86,820	134,140	27,540	94,340			
45鹿児島県	168,420	45,890	120,740	43,380	13,960	27,630	121,190	31,200	89,990			
46沖縄県	275,540	86,890	173,640	79,550	25,500	53,490	195,990	61,390	120,150			
47沖縄県	698,610	140,530	533,510	589,170	109,340	457,610	109,050	30,800	75,910			
運輸局等(再掲) 3)												
北海道運輸局	1,026,610	636,650	361,520	460,260	296,680	162,470	566,360	339,970	199,650			
東北運輸局	1,473,110	476,430	946,710	398,770	155,370	231,080	1,074,330	321,060	715,630			
関東運輸局	5,544,510	1,801,720	3,491,290	2,361,290	750,600	1,508,490	3,177,530	1,049,470	1,980,220			
北陸信越運輸局	1,281,320	332,320	929,030	541,120	150,970	381,190	735,840	180,410	535,420			
中部運輸局	2,203,840	556,360	1,504,370	804,550	206,100	553,500	1,391,930	348,570	944,900			
近畿運輸局	2,477,610	705,280	1,680,390	1,236,610	348,570	844,210	1,233,700	356,200	831,210			
中国運輸局	1,112,910	310,550	753,660	258,050	83,320	162,680	852,360	226,380	589,330			
四国運輸局	480,970	104,760	350,190	132,180	32,480	89,390	348,790	72,210	260,800			
九州運輸局	2,054,880	592,960	1,395,500	667,960	232,580	427,890	1,383,080	359,650	964,280			
沖縄総合事務局	698,610	140,530	533,510	589,170	109,340	457,610	109,050	30,800	75,910			

1)宿泊目的割合不詳を含む。  
2)居住地不詳を含む。  
3)長野県は北陸信越運輸局、福井県は中部運輸局に含まれる。

参考第10表 年、月（12区分）、施設所在地（47区分及び運輸局等）、宿泊目的割合（2区分）、居住地（2区分）別延べ宿泊者数（従業者数10人以上の施設）（続き）（人泊）

施設所在地(47区分 及び運輸局等)	宿泊目的割合(2区分)、居住地(2区分)						観光目的の宿泊者が50%未満					
	延べ 宿泊者数 1)、2)		観光目的の宿泊者が50%以上		観光目的の宿泊者が50%未満		延べ 宿泊者数 1)、2)		観光目的の宿泊者が50%以上		観光目的の宿泊者が50%未満	
	県内 1)	県外 1)	県内 2)	県外	県内	県外	県内 1)	県外 1)	県内 2)	県外	県内	県外
令和3年5月	16,470,340	5,354,260	10,434,000	6,826,540	2,345,290	4,240,490	9,622,760	3,005,570	6,181,410			
01北海道	949,080	567,880	344,900	449,150	269,160	173,600	499,930	298,670	171,290			
02青森県	188,750	60,480	121,100	50,740	14,500	30,230	138,010	45,990	90,870			
03岩手県	291,480	142,540	148,940	120,110	80,880	39,240	171,370	61,660	109,700			
04宮城県	358,330	121,180	229,030	178,390	42,900	35,490	279,940	78,280	193,540			
05秋田県	173,660	81,140	92,520	72,740	43,260	29,480	100,920	37,870	63,040			
06山形県	178,470	98,450	178,470	53,220	22,610	26,870	125,260	35,840	80,960			
07福島県	356,450	102,190	233,190	139,970	47,540	84,990	216,480	54,650	147,190			
08茨城県	278,550	68,350	193,580	39,620	10,460	28,780	238,930	57,890	164,800			
09栃木県	422,000	82,250	316,110	222,500	39,390	169,760	199,510	42,860	146,650			
10群馬県	282,230	68,770	210,800	155,500	32,090	120,750	126,730	36,680	90,050			
11埼玉県	230,930	74,760	138,830	32,370	15,350	17,020	198,560	59,410	121,810			
12千葉県	816,400	213,740	578,100	454,180	115,770	320,370	382,220	97,970	257,730			
13東京都	1,981,000	880,280	993,680	808,060	382,370	383,210	1,166,860	496,480	608,860			
14神奈川県	865,470	323,880	497,050	362,100	151,280	197,010	503,370	172,600	300,050			
15新潟県	359,500	126,220	223,930	103,150	50,090	52,790	256,360	76,130	171,140			
16富山県	131,470	28,920	101,590	37,470	12,790	23,720	94,010	16,130	77,880			
17石川県	241,170	37,880	194,770	137,350	29,810	105,290	98,730	7,420	85,050			
18福井県	116,150	22,240	87,620	39,490	13,300	25,810	76,660	8,940	61,810			
19山梨県	271,680	47,740	221,560	161,180	22,660	136,150	110,500	25,080	85,410			
20長野県	533,470	118,650	403,460	291,110	55,000	231,590	242,360	63,650	171,880			
21岐阜県	198,630	42,400	146,050	93,370	18,130	67,150	105,260	24,270	78,900			
22静岡県	869,780	215,390	617,880	404,000	94,330	297,040	462,810	120,840	318,100			
23愛知県	638,490	219,910	368,970	141,690	68,260	59,450	496,720	151,610	309,480			
24三重県	275,990	62,370	205,380	124,650	31,260	87,410	151,330	31,110	117,960			
25滋賀県	170,940	41,630	126,770	79,050	22,420	56,620	91,900	19,210	70,150			
26京都府	403,870	99,050	286,700	206,970	65,780	190,910	135,100	33,280	95,790			
27大阪府	663,510	294,130	357,700	252,100	126,290	123,660	411,410	167,840	234,050			
28兵庫県	392,740	144,170	225,500	150,650	65,220	71,480	242,200	78,950	154,020			
29奈良県	58,510	13,950	44,160	41,700	9,260	32,040	16,810	4,690	12,120			
30和歌山県	165,350	23,390	135,060	100,180	13,680	82,860	65,170	9,710	52,200			
31鳥取県	99,030	28,570	69,700	35,400	12,210	22,430	16,360	47,270	17,150			
32島根県	176,760	45,490	131,270	47,760	14,170	33,590	129,000	31,310	97,680			
33岡山県	196,610	41,190	133,950	33,440	9,570	17,700	161,290	31,220	116,770			
34広島県	338,030	121,970	203,470	64,440	29,940	34,210	273,590	92,030	169,260			
35山口県	186,820	51,590	117,200	58,220	20,820	32,750	128,600	30,770	84,450			
36徳島県	67,650	11,920	44,650	24,600	3,470	14,600	43,050	8,450	30,050			
37香川県	117,620	16,090	95,440	32,470	5,610	26,860	85,150	10,470	68,580			
38愛媛県	114,390	27,670	84,260	22,060	5,390	16,060	92,320	22,280	68,200			
39高知県	108,310	30,530	71,520	33,940	12,250	19,350	74,360	18,280	52,180			
40福岡県	473,370	148,600	316,780	106,950	46,390	60,490	386,420	102,210	256,290			
41佐賀県	83,350	20,580	61,070	31,460	11,250	20,200	51,900	9,330	40,860			
42長崎県	194,880	44,540	134,900	72,580	16,850	55,070	122,300	27,690	79,840			
43熊本県	266,090	72,470	184,710	79,200	23,730	54,840	186,890	48,740	129,880			
44大分県	193,690	42,200	143,480	90,430	16,750	70,090	103,260	25,450	73,400			
45宮崎県	122,460	36,080	84,370	32,570	9,260	21,310	87,460	26,190	61,270			
46鹿児島県	257,180	91,150	146,940	76,620	29,660	45,310	179,860	61,300	103,630			
47沖縄県	610,040	139,700	454,190	521,730	112,110	394,890	88,280	27,560	59,300			
運輸局等(再掲)3)												
北海道運輸局	949,080	567,880	344,900	449,150	269,160	173,600	499,930	298,670	171,290			
東北運輸局	1,547,140	565,980	931,610	515,170	251,690	246,290	1,031,970	314,290	685,320			
関東運輸局	5,148,260	1,759,770	3,150,070	2,235,510	769,370	1,373,040	2,906,680	988,970	1,775,370			
北陸運輸局	1,265,610	311,670	923,760	569,070	147,690	413,380	691,450	163,340	505,950			
中部運輸局	2,099,030	562,310	1,425,900	803,200	225,280	536,870	1,282,780	336,770	886,250			
近畿運輸局	1,854,930	616,330	1,175,910	890,540	302,650	557,570	962,600	313,680	618,330			
中国運輸局	997,250	288,820	657,580	239,270	86,730	140,670	756,100	201,690	515,430			
四国運輸局	407,960	86,210	295,870	113,080	26,730	76,870	294,880	59,480	219,010			
九州運輸局	1,591,040	455,640	1,074,260	489,810	153,890	327,300	1,098,090	304,110	745,160			
沖縄総合事務局	610,040	139,700	454,190	521,730	112,110	394,890	88,280	27,560	59,300			

1)宿泊目的割合不詳を含む。

2)居住地不詳を含む。

3)長野県は北陸越境運輸局、福井県は中部運輸局に含まれる。

参考第10表 年、月(12区分)、施設所在地(47区分及び運輸局等)、宿泊目的割合(2区分)、居住地(2区分)別延べ宿泊者数(従業者数10人以上の施設)(続き)(人泊)

施設所在地(47区分及び運輸局等)	宿泊目的割合(2区分)、居住地(2区分)						観光目的の宿泊者が50%未満		
	延べ宿泊者数 1)、2)		観光目的の宿泊者が50%以上		県内	県外	2)	県外	
	県内 1)	県外 1)	2)	県内					
令和3年6月	16,199,060	5,180,120	10,380,730	6,081,350	2,081,150	3,768,780	10,098,970	3,094,040	6,602,830
01北海道	874,710	499,660	346,790	359,290	190,340	162,810	515,420	309,320	183,980
02青森県	194,150	56,990	133,810	42,430	12,020	28,410	151,720	44,960	105,390
03岩手県	282,340	119,030	163,210	97,130	58,080	38,950	185,210	60,950	124,270
04宮城県	401,720	143,430	253,230	87,100	46,840	40,260	314,620	96,590	212,970
05秋田県	162,070	72,300	89,770	56,720	31,530	25,190	105,350	40,770	64,580
06山形県	195,360	61,630	119,250	54,970	21,880	28,680	140,400	39,750	90,570
07福島県	354,270	99,640	232,770	121,110	33,600	77,170	233,160	66,050	155,590
08茨城県	258,880	69,940	172,630	32,700	9,530	22,800	226,180	60,420	149,840
09栃木県	370,620	76,430	271,730	176,800	32,420	131,390	183,820	44,010	139,940
10群馬県	252,730	60,010	191,740	112,790	18,590	93,220	139,950	41,420	98,520
11埼玉県	223,580	73,700	135,900	37,300	18,820	18,480	186,290	54,880	117,420
12千葉県	787,660	212,960	551,400	429,910	114,280	299,100	357,750	98,680	252,290
13東京都	2,269,850	940,790	1,209,340	881,610	377,550	441,780	1,378,530	560,060	763,630
14神奈川県	817,280	303,410	481,980	333,040	144,220	188,540	484,230	159,180	293,040
15新潟県	371,400	139,200	222,030	97,550	58,310	39,240	273,850	80,890	182,790
16富山県	123,630	32,480	91,160	29,070	15,030	14,050	94,560	17,450	77,110
17石川県	202,790	34,160	159,880	98,610	23,180	72,940	100,390	10,370	83,750
18福井県	119,770	27,750	85,840	31,980	14,280	17,580	87,790	13,460	68,260
19山梨県	219,570	29,590	187,680	116,350	10,790	104,600	103,220	18,790	83,080
20長野県	490,200	114,160	370,650	253,700	47,620	202,660	236,500	66,540	167,990
21岐阜県	165,020	85,610	122,610	58,250	11,770	41,180	106,770	23,840	81,430
22静岡県	748,170	194,570	526,010	370,030	70,580	226,700	441,140	123,990	299,300
23愛知県	660,470	206,890	405,610	124,790	52,130	58,280	535,530	154,680	347,260
24三重県	269,860	59,750	209,290	118,020	30,030	82,410	151,840	29,720	119,880
25滋賀県	153,730	31,660	118,610	58,330	13,620	44,710	95,400	18,040	73,900
26京都府	483,170	105,650	354,010	330,320	68,460	239,640	151,560	37,200	114,370
27大阪府	886,940	329,290	540,730	359,870	155,110	202,610	527,070	174,170	338,420
28兵庫県	455,520	144,240	292,890	159,450	61,230	82,530	296,070	83,010	210,370
29奈良県	55,210	11,850	43,210	40,500	8,360	32,000	14,710	3,500	11,210
30和歌山県	155,000	30,420	117,650	87,430	17,790	67,560	12,620	51,880	11,210
31鳥取県	95,160	27,180	67,400	31,590	13,940	16,640	64,000	13,240	50,770
32島根県	151,890	45,060	106,830	39,770	15,710	24,060	112,110	29,350	82,770
33岡山県	207,930	36,500	142,010	23,950	6,820	13,580	182,920	29,350	127,700
34広島県	267,620	96,640	163,430	38,580	17,750	20,590	229,040	78,890	142,840
35山口県	165,470	40,930	106,190	45,680	17,260	23,690	119,790	23,670	82,500
36徳島県	69,580	11,510	46,880	20,360	4,290	11,020	49,210	7,220	35,860
37香川県	110,890	15,370	91,630	22,940	4,590	18,160	88,050	10,780	73,470
38愛媛県	140,890	37,820	100,010	21,070	7,100	13,260	119,820	30,710	86,750
39高知県	77,690	20,060	53,370	19,650	6,130	12,390	58,030	13,930	40,970
40福岡県	479,680	134,780	336,190	100,320	37,700	62,590	379,360	97,080	273,590
41佐賀県	79,190	16,850	60,560	21,600	8,050	13,550	57,590	8,800	47,010
42長崎県	182,950	50,460	114,870	59,420	21,180	37,750	123,520	29,280	77,120
43熊本県	219,530	61,460	153,360	54,310	18,020	36,020	165,220	43,440	117,350
44大分県	174,540	36,750	132,630	62,780	11,310	50,090	111,760	25,440	82,530
45宮崎県	142,260	47,210	88,800	40,790	19,610	19,040	99,560	26,870	68,570
46鹿児島県	208,760	72,630	125,030	46,620	19,400	26,760	161,450	53,220	98,260
47沖縄県	419,150	111,740	297,950	338,190	84,270	245,900	80,940	27,460	52,050
運輸局等(再掲)3)									
北海道運輸局	874,710	499,660	346,790	359,290	190,340	162,810	515,420	309,320	183,980
東北運輸局	1,589,910	553,020	992,030	459,440	203,950	238,660	1,130,460	349,070	753,370
関東運輸局	5,200,280	1,766,820	3,201,590	2,120,500	726,210	1,299,910	3,069,960	1,037,440	1,897,760
北陸信越運輸局	1,188,020	320,000	843,710	478,930	144,140	328,890	705,300	175,250	511,640
中部運輸局	1,963,290	524,570	1,342,370	640,070	178,800	426,150	1,323,070	345,690	916,140
近畿運輸局	2,189,570	653,110	1,467,100	1,035,910	324,570	667,260	1,152,360	328,540	799,840
中国運輸局	888,060	246,300	585,870	179,130	71,490	98,560	707,870	174,490	486,580
四国運輸局	399,150	84,760	291,890	84,030	22,120	54,840	315,120	62,640	237,050
九州運輸局	1,486,920	420,140	1,011,430	385,850	135,270	245,810	1,098,460	284,140	764,430
沖縄総合事務局	419,150	111,740	297,950	338,190	84,270	245,900	80,940	27,460	52,050

1) 宿泊目的割合不詳を含む。

2) 居住地不詳を含む。

3) 長野県は北陸信越運輸局、福井県は中部運輸局に含まれる。

参考第10表 年、月（12区分）、施設所在地（47区分及び運輸局等）、宿泊目的割合（2区分）、居住地（2区分）別延べ宿泊者数（従業者数10人以上の施設）（続き）

(人泊)

施設所在地(47区分 及び運輸局等)	宿泊目的割合(2区分)、居住地(2区分)						観光目的の宿泊者が50%未満					
	延べ 宿泊者数 1)、2)		観光目的の宿泊者が50%以上		観光目的の宿泊者が50%未満		延べ 宿泊者数 1)、2)		観光目的の宿泊者が50%以上		観光目的の宿泊者が50%未満	
	県内 1)	県外 1)	2)	県内	県外	2)	県内	県外	2)	県内	県外	
令和3年7月	24,408,230	7,584,430	15,851,520	11,034,090	3,466,620	7,170,430	13,336,170	4,059,530	8,654,680	317,000		
01北海道	1,602,240	812,160	736,050	810,250	376,100	419,040	791,990	436,060	317,000			
02青森県	257,060	75,350	175,820	73,320	21,150	49,880	183,740	54,200	125,940			
03岩手県	362,660	159,050	202,660	156,810	90,810	205,850	68,250	137,440				
04宮城県	529,350	181,460	340,790	139,920	66,750	73,170	389,430	114,710	267,630			
05秋田県	209,730	86,760	122,970	80,370	41,470	38,500	129,370	45,290	84,080			
06山形県	258,950	82,530	158,950	92,540	40,660	46,010	166,410	41,870	112,580			
07福島県	483,100	134,840	304,430	203,040	53,780	132,600	280,060	81,060	171,830			
08茨城県	330,580	83,620	222,410	58,260	15,860	41,430	272,330	67,760	180,980			
09栃木県	525,150	99,490	402,130	306,230	50,180	241,560	218,920	49,320	160,570			
10群馬県	384,460	83,090	293,350	218,630	32,670	182,390	165,820	50,420	110,960			
11埼玉県	302,930	100,940	187,060	47,670	22,540	25,130	255,260	78,400	161,920			
12千葉県	1,154,220	287,430	809,520	688,900	159,100	488,450	465,320	128,330	321,070			
13東京都	3,209,300	1,241,770	1,797,730	1,205,160	512,330	632,890	1,988,660	727,390	1,154,240			
14神奈川県	1,017,490	372,990	595,220	423,160	171,790	246,320	594,320	201,200	348,900			
15新潟県	524,120	196,920	308,500	195,470	99,880	89,000	328,650	97,040	219,490			
16富山県	200,200	52,490	146,230	62,590	27,100	34,010	137,610	25,390	112,220			
17石川県	405,050	80,680	310,650	244,960	58,990	183,010	152,080	19,890	121,440			
18福井県	191,810	42,390	142,240	87,980	29,110	58,600	103,820	13,280	83,630			
19山梨県	335,670	50,380	281,280	222,540	29,400	189,140	113,130	20,990	92,140			
20長野県	813,740	181,030	615,980	517,360	97,970	408,280	296,380	83,060	207,700			
21岐阜県	294,610	70,970	209,990	152,670	39,350	101,650	141,940	31,630	108,340			
22静岡県	1,091,970	261,850	784,340	547,950	117,810	412,900	544,020	144,040	371,430			
23愛知県	896,830	286,270	537,780	213,290	89,990	94,520	683,320	196,160	443,160			
24三重県	399,240	89,700	291,520	210,670	50,140	153,630	188,570	39,560	137,890			
25滋賀県	249,800	52,500	192,920	134,660	28,060	106,600	115,140	24,440	86,320			
26京都府	836,710	167,440	653,280	620,870	120,520	489,840	209,600	46,130	157,980			
27大阪府	1,363,530	481,890	851,020	611,650	231,690	375,200	751,880	250,210	475,820			
28兵庫県	720,400	215,360	470,460	340,900	114,010	198,610	379,500	101,350	271,850			
29奈良県	88,430	17,230	70,820	69,510	12,550	56,590	18,920	4,680	14,230			
30和歌山県	296,490	59,240	231,430	184,490	46,870	166,740	78,000	12,370	64,690			
31鳥取県	140,730	40,040	99,940	58,420	18,110	39,550	82,310	21,930	60,380			
32島根県	196,750	55,500	141,250	64,210	19,170	45,040	132,540	36,330	96,210			
33岡山県	271,030	55,130	175,730	47,460	14,860	26,990	223,570	40,270	148,740			
34広島県	445,090	163,840	277,730	113,400	51,030	62,020	331,690	112,820	215,710			
35山口県	223,040	63,020	139,530	87,750	35,580	46,380	135,290	27,440	93,150			
36徳島県	113,160	19,170	76,550	50,950	9,450	30,950	62,210	9,720	45,600			
37香川県	197,610	29,840	158,250	74,200	12,760	61,440	123,420	17,080	96,810			
38愛媛県	206,460	53,200	149,250	55,380	17,370	36,480	151,080	35,820	112,780			
39高知県	136,240	29,370	99,690	48,530	9,280	36,460	87,710	20,090	63,230			
40福岡県	721,990	224,230	478,530	183,720	79,360	104,240	538,260	144,870	374,290			
41佐賀県	124,010	35,120	87,140	53,320	23,550	29,770	70,690	11,570	57,370			
42長崎県	335,410	99,250	204,250	175,200	56,990	106,830	160,220	42,960	97,410			
43熊本県	352,160	117,790	226,020	122,770	47,140	74,420	229,390	70,650	151,590			
44大分県	297,360	73,380	215,530	148,600	35,330	111,320	148,770	38,050	104,210			
45宮崎県	248,300	83,370	142,160	75,320	35,390	33,060	165,420	54,460	105,050			
46鹿児島県	344,580	130,140	202,920	108,270	45,040	61,030	235,840	85,100	141,890			
47沖縄県	718,510	144,190	529,920	610,770	107,900	463,150	107,730	36,290	66,770			
運輸局等(再掲)3)												
北海道運輸局	1,602,240	812,160	736,050	810,250	376,100	419,040	791,990	436,060	317,000			
東北運輸局	2,100,850	720,000	1,305,270	745,990	314,620	405,770	1,354,860	405,380	899,500			
関東運輸局	7,259,800	2,319,720	4,588,690	3,170,550	993,860	2,047,330	4,073,770	1,323,800	2,530,770			
北陸信越運輸局	1,943,110	511,110	1,381,360	1,020,390	283,940	714,300	914,720	225,380	660,860			
中部運輸局	2,874,460	751,190	1,965,850	1,212,560	326,400	821,300	1,661,680	424,660	1,144,450			
近畿運輸局	3,555,350	993,670	2,469,930	1,996,080	553,690	1,393,580	1,533,020	439,190	1,070,890			
中国運輸局	1,276,640	371,530	834,180	371,230	138,740	219,980	905,400	238,790	614,200			
四国運輸局	653,470	131,570	483,740	229,050	48,860	165,320	424,420	82,710	318,420			
九州運輸局	2,423,820	773,290	1,556,540	867,200	322,510	520,670	1,548,580	447,270	1,031,820			
沖縄総合事務局	718,510	144,190	529,920	610,770	107,900	463,150	107,730	36,290	66,770			

1)宿泊目的割合不詳を含む。

2)居住地的不詳を含む。

3)長野県は北陸信越運輸局、福井県は中部運輸局に含まれる。

参考第10表 年、月(12区分)、施設所在地(47区分及び運輸局等)、宿泊目的割合(2区分)、居住地(2区分)別延べ宿泊者数(従業者数10人以上の施設)(続き)(人泊)

施設所在地(47区分及び運輸局等)	宿泊目的割合(2区分)、居住地(2区分)						観光目的の宿泊者が50%未満		
	延べ宿泊者数(1)、(2)		観光目的の宿泊者が50%以上		観光目的の宿泊者が50%未満		県内	県外	
	1)	2)	1)	2)	1)	2)			
令和3年8月	24,946,320	7,656,800	16,204,210	12,680,900	3,852,080	8,316,030	12,236,650	3,797,940	7,866,400
01北海道	1,730,450	857,010	824,640	976,250	447,610	516,090	754,200	409,400	308,550
02青森県	275,980	93,260	179,050	89,110	33,390	55,720	186,870	59,860	123,340
03岩手県	317,110	119,750	194,760	138,470	65,000	72,750	178,640	54,750	121,960
04宮城県	513,150	181,970	314,190	177,420	80,560	91,350	335,730	101,410	222,840
05秋田県	213,580	90,960	122,630	96,790	49,590	47,200	116,790	41,370	75,430
06山形県	289,930	91,750	176,160	119,050	52,700	57,500	170,880	39,050	118,660
07福島県	476,590	110,940	318,010	225,370	47,610	158,800	251,210	63,330	159,200
08茨城県	295,240	68,100	210,050	66,910	15,500	50,050	228,340	52,590	160,000
09栃木県	568,570	87,560	443,220	364,710	42,370	296,180	203,860	45,190	147,030
10群馬県	440,240	85,830	347,190	288,220	44,760	240,360	152,020	41,070	106,830
11埼玉県	296,470	107,790	174,390	56,060	25,840	30,220	240,410	81,950	144,170
12千葉県	1,180,770	317,430	802,140	767,680	203,960	516,350	413,090	113,470	285,790
13東京都	2,955,830	1,275,630	1,541,740	1,172,220	564,020	568,610	1,774,640	708,630	967,130
14神奈川県	1,102,090	399,940	630,900	546,870	203,400	304,790	555,220	196,530	326,110
15新潟県	593,940	186,710	381,430	265,460	98,880	151,860	328,480	87,820	229,570
16富山県	217,250	51,890	163,090	72,510	23,530	46,690	144,750	28,350	116,390
17石川県	371,960	73,530	299,540	240,240	57,710	179,060	125,520	15,010	108,090
18福井県	223,060	45,060	169,740	112,910	81,390	110,150	13,840	88,350	88,350
19山梨県	414,960	49,830	339,010	309,330	24,760	258,450	105,630	25,070	80,560
20長野県	927,670	169,950	725,230	632,920	88,520	518,360	294,740	81,430	206,860
21岐阜県	312,830	62,060	230,730	184,420	33,720	132,600	128,420	28,340	98,130
22静岡県	1,299,980	298,120	952,900	780,970	143,950	613,970	519,010	154,170	338,930
23愛知県	893,470	307,720	509,510	260,550	119,770	99,750	632,730	187,840	409,680
24三重県	470,450	114,990	346,220	285,650	70,230	208,640	184,800	44,760	137,580
25滋賀県	269,640	61,630	201,970	160,060	40,530	119,530	109,580	21,100	82,430
26京都府	797,390	185,450	584,950	608,680	142,170	442,260	181,990	42,370	136,880
27大阪府	1,361,680	511,330	827,490	637,970	259,210	373,620	723,710	252,120	453,870
28兵庫県	805,560	278,360	494,260	433,140	171,640	235,030	372,420	106,720	259,230
29奈良県	95,230	19,920	74,660	79,360	16,240	62,460	15,870	3,680	12,190
30和歌山県	374,290	57,840	311,290	277,280	40,240	232,770	97,010	17,600	78,440
31鳥取県	126,550	23,080	102,490	57,480	8,210	48,280	69,070	14,870	54,200
32島根県	188,450	52,020	134,870	72,310	19,720	51,620	116,140	32,300	83,240
33岡山県	255,590	63,370	159,520	54,160	20,800	28,450	201,430	42,580	131,070
34広島県	428,760	169,920	248,460	113,270	55,480	57,130	315,500	114,450	191,330
35山口県	230,950	66,080	147,010	101,020	39,350	59,150	129,930	26,730	87,850
36徳島県	124,340	18,860	80,160	63,960	7,720	39,030	60,390	11,140	41,120
37香川県	208,590	29,790	172,450	100,210	16,040	84,180	108,380	13,750	88,270
38愛媛県	198,040	44,430	149,820	62,910	14,020	47,240	135,130	30,410	102,570
39高知県	150,180	35,460	106,500	61,500	13,470	44,100	88,680	21,990	62,400
40福岡県	627,260	197,480	420,980	176,870	76,500	100,200	450,400	120,980	320,780
41佐賀県	130,370	36,040	82,710	53,290	21,680	31,610	77,080	14,360	51,090
42長崎県	290,140	69,310	194,340	153,090	38,650	104,870	137,040	30,660	89,470
43熊本県	300,610	100,460	194,080	129,760	51,530	77,480	170,840	48,930	116,600
44大分県	299,010	67,830	217,190	168,480	33,340	130,460	130,530	34,490	86,730
45宮崎県	182,400	46,220	117,330	62,970	19,710	38,160	113,660	24,540	74,660
46鹿児島県	326,580	116,730	190,490	135,960	52,930	80,290	190,400	63,800	110,200
47沖縄県	793,150	157,440	601,920	687,790	124,280	531,350	105,360	33,150	70,570
運輸局等(再掲)3)									
北海道運輸局	1,730,450	857,010	824,640	976,250	447,610	516,090	754,200	409,400	308,550
東北運輸局	2,086,330	688,620	1,304,740	846,210	328,860	483,320	1,240,120	359,760	821,420
関東運輸局	7,254,160	2,392,090	4,888,630	3,571,990	1,224,620	2,265,010	3,673,200	1,264,500	2,217,630
北陸運輸局	2,110,820	482,070	1,562,290	1,211,130	268,650	895,970	893,490	212,610	660,920
中部運輸局	3,199,790	827,960	2,209,110	1,624,490	398,890	1,136,350	1,575,110	428,960	1,072,670
近畿運輸局	3,703,800	1,114,520	2,494,530	2,196,490	670,030	1,465,670	1,500,580	443,590	1,023,040
中国運輸局	1,230,310	374,480	794,340	398,230	143,550	244,630	832,070	230,930	547,700
四国運輸局	681,150	128,550	508,920	288,570	51,240	214,560	392,570	77,300	294,370
九州運輸局	2,156,370	634,070	1,417,110	879,730	294,350	563,080	1,269,950	337,750	849,530
沖縄総合事務局	793,150	157,440	601,920	687,790	124,280	531,350	105,360	33,150	70,570

1)宿泊目的割合不詳を含む。  
2)居住地不詳を含む。  
3)長野県は北陸運輸局、福井県は中部運輸局に含まれる。

参考第10表 年、月(12区分)、施設所在地(47区分及び運輸局等)、宿泊目的割合(2区分)、居住地(2区分)別延べ宿泊者数(従業者数10人以上の施設)(続き)(人泊)

施設所在地(47区分及び運輸局等)	宿泊目的割合(2区分)、居住地(2区分)						観光目的の宿泊者が50%未満			
	延べ宿泊者数(1)、2)		観光目的の宿泊者が50%以上		観光目的の宿泊者が50%未満		県内		県外	
	1)	2)	1)	2)	1)	2)	1)	2)	1)	2)
令和3年9月	18,456,690	5,627,620	12,077,710	7,987,750	2,440,540	5,245,810	10,446,770	3,181,180	6,816,190	250,750
01北海道	1,292,120	661,580	594,290	658,610	304,990	343,530	633,500	356,590	250,750	
02青森県	220,160	66,740	143,670	55,780	13,490	39,360	164,380	53,250	104,310	
03岩手県	227,670	69,480	157,910	67,850	25,010	42,560	159,820	44,470	115,350	
04宮城県	388,590	124,900	251,740	98,690	43,430	51,210	289,900	81,470	200,530	
05秋田県	186,160	74,650	111,510	73,180	35,320	37,870	112,980	39,330	73,640	
06山形県	234,380	64,540	159,920	78,380	30,150	42,050	156,010	34,390	108,870	
07福島県	375,010	91,060	259,760	143,960	36,700	97,700	231,060	54,360	162,060	
08茨城県	255,800	69,070	171,800	25,810	7,600	18,210	229,990	61,480	153,590	
09栃木県	379,630	66,300	295,200	205,000	27,580	165,830	174,630	38,730	129,370	
10群馬県	292,720	51,040	238,890	161,590	22,620	138,610	131,130	28,430	99,980	
11埼玉県	230,600	80,430	137,980	31,120	14,130	16,980	199,480	66,290	121,000	
12千葉県	916,530	221,340	655,980	555,850	123,120	406,080	360,680	98,220	249,900	
13東京都	2,426,950	1,031,100	1,287,780	975,620	451,070	481,780	1,441,860	576,210	800,350	
14神奈川県	892,790	319,070	512,530	376,400	134,200	212,350	516,390	184,870	300,180	
15新潟県	405,510	126,090	268,910	119,970	52,810	67,160	285,540	73,280	201,750	
16富山県	145,610	26,100	119,510	32,960	9,790	23,170	112,650	16,310	96,340	
17石川県	246,000	46,620	191,600	151,280	35,300	113,700	90,700	10,800	74,400	
18福井県	137,550	30,510	99,950	44,350	17,160	27,190	93,200	13,340	72,770	
19山梨県	277,250	38,410	217,530	180,610	22,420	145,680	96,650	15,990	71,850	
20長野県	641,800	133,650	494,110	387,850	67,350	313,880	253,950	66,300	180,240	
21岐阜県	196,010	35,440	146,530	92,490	15,700	64,700	103,520	19,740	81,840	
22静岡県	772,890	175,980	567,030	368,250	62,750	292,950	404,640	113,220	274,080	
23愛知県	666,370	215,020	403,930	338,800	52,850	68,450	527,390	162,080	335,590	
24三重県	251,820	49,450	194,270	110,640	16,950	87,870	141,190	32,500	106,400	
25滋賀県	157,500	33,650	121,020	69,300	15,640	53,660	88,600	18,010	67,380	
26京都府	626,360	129,320	464,310	456,620	93,590	339,710	164,070	35,000	119,660	
27大阪府	1,161,890	440,600	697,380	532,390	230,110	300,200	629,500	210,490	397,180	
28兵庫県	530,510	173,030	337,690	240,250	89,320	134,370	290,270	83,710	203,320	
29奈良県	75,310	14,450	60,730	59,500	11,230	48,130	15,820	3,220	12,600	
30和歌山県	226,180	42,420	178,900	144,740	27,520	113,260	81,440	14,900	65,630	
31鳥取県	105,980	31,370	73,770	34,510	7,640	26,030	71,470	23,730	47,740	
32島根県	159,970	39,070	120,900	46,810	9,720	37,090	113,160	29,350	83,810	
33岡山県	207,240	38,660	140,500	30,320	7,950	18,660	176,920	30,710	121,840	
34広島県	301,060	106,090	188,170	52,620	23,220	29,390	248,440	82,870	188,780	
35山口県	166,400	43,290	106,760	56,360	21,540	33,220	110,040	21,750	73,540	
36徳島県	82,500	10,970	57,320	32,790	4,720	20,350	49,710	6,250	36,970	
37香川県	133,110	18,420	110,030	45,320	8,130	37,200	87,780	10,300	72,840	
38愛媛県	143,230	30,340	110,670	29,880	5,000	24,070	113,350	25,340	86,600	
39高知県	109,610	28,180	75,160	30,900	7,130	21,950	78,710	21,050	53,210	
40福岡県	541,670	162,780	372,590	123,220	48,880	74,280	418,450	113,900	298,310	
41佐賀県	95,570	26,910	67,120	27,720	10,600	17,110	67,860	16,310	50,010	
42長崎県	190,450	43,320	131,810	76,050	20,570	55,060	114,400	22,760	76,740	
43熊本県	245,470	71,640	170,580	74,820	27,320	47,500	170,650	44,320	123,080	
44大分県	224,200	44,760	172,380	106,080	19,630	84,590	118,110	25,130	87,790	
45宮崎県	125,880	33,980	90,150	32,920	10,920	22,000	90,700	22,340	66,620	
46鹿児島県	218,060	72,860	136,200	65,890	22,160	42,040	151,610	50,700	94,160	
47沖縄県	568,220	122,940	420,540	483,730	95,530	367,070	84,480	27,410	53,470	
運輸局等(再掲)3)										
北海道運輸局	1,292,120	661,580	594,290	658,610	304,990	343,530	633,500	356,590	250,750	
東北運輸局	1,631,980	491,370	1,075,510	517,830	184,090	310,740	1,114,150	307,280	704,770	
関東運輸局	5,672,270	1,876,760	3,517,400	2,511,990	802,730	1,585,530	3,150,800	1,070,210	1,926,220	
北陸信越運輸局	1,438,920	332,460	1,074,130	692,060	165,240	517,910	742,830	166,690	552,720	
中部運輸局	2,024,650	506,390	1,411,710	754,530	165,410	541,150	1,269,930	340,880	870,480	
近畿運輸局	2,778,160	833,470	1,860,030	1,502,780	467,410	989,330	1,269,700	365,330	865,750	
中国運輸局	940,640	258,460	630,160	220,610	70,080	144,390	720,030	188,410	485,700	
四国運輸局	468,450	87,910	353,180	138,890	24,980	103,570	329,560	62,940	249,620	
九州運輸局	1,641,290	456,260	1,140,520	506,700	160,080	342,590	1,131,780	295,450	796,710	
沖縄総合事務局	568,220	122,940	420,540	483,730	95,530	367,070	84,480	27,410	53,470	

1)宿泊目的割合不詳を含む。

2)居住地不詳を含む。

3)長野県は北陸信越運輸局、福井県は中部運輸局に含まれる。

参考第10表 年、月（12区分）、施設所在地（47区分及び運輸局等）、宿泊目的割合（2区分）、居住地（2区分）別延べ宿泊者数（従業者数10人以上の施設）（続き）（人泊）

施設所在地(47区分 及び運輸局等)	宿泊目的割合(2区分)、居住地(2区分)						観光目的の宿泊者が50%未満	
	延べ 宿泊者数 1)、2)		観光目的の宿泊者が50%以上		観光目的の宿泊者が50%未満		県内	県外
	1)	2)	1)	2)	1)	2)		
令和3年10月	26,315,600	7,913,010	12,360,180	3,810,780	8,181,240	13,907,660	4,091,570	9,202,730
01北海道	1,774,370	968,260	758,320	496,420	447,440	814,250	471,830	310,880
02青森県	306,680	91,520	208,860	23,260	71,310	210,580	68,260	137,550
03岩手県	375,340	140,060	235,170	168,330	78,140	207,010	61,920	145,100
04宮城県	598,960	196,840	374,480	193,970	87,610	404,990	109,230	274,580
05秋田県	242,810	85,490	157,120	106,150	45,160	136,660	40,330	96,330
06山形県	291,150	91,120	176,060	118,500	63,190	172,650	44,450	112,870
07福島県	607,590	195,760	390,640	272,450	165,030	335,140	90,460	225,610
08茨城県	342,440	91,830	233,040	53,170	19,320	32,890	289,280	200,150
09栃木県	631,690	106,750	499,200	400,070	54,560	329,650	231,610	169,550
10群馬県	434,970	113,490	317,810	262,420	57,890	200,850	172,550	55,600
11埼玉県	281,350	87,050	178,970	38,490	16,850	21,640	242,870	70,200
12千葉県	1,133,060	261,730	821,290	700,820	153,370	512,980	432,250	108,360
13東京都	2,971,850	1,101,020	1,753,050	1,128,820	448,790	640,350	1,820,290	646,640
14神奈川県	1,096,530	349,410	656,100	481,060	152,430	291,360	615,480	196,970
15新潟県	583,380	215,610	344,180	222,440	115,410	106,990	360,970	100,190
16富山県	223,050	55,350	166,240	77,410	30,580	45,630	24,770	120,870
17石川県	424,770	93,640	315,870	255,180	67,810	183,400	161,980	23,710
18福井県	195,720	56,030	132,040	87,930	39,430	48,230	107,780	16,600
19山梨県	352,830	37,760	296,570	238,670	21,450	215,630	114,170	16,310
20長野県	943,130	208,270	710,710	602,150	119,380	468,120	340,980	88,890
21岐阜県	304,790	61,720	226,960	164,100	30,520	121,010	140,690	31,200
22静岡県	1,006,400	267,860	711,710	493,280	108,580	373,250	512,380	159,220
23愛知県	992,240	316,800	608,750	222,870	94,590	100,720	769,380	222,210
24三重県	404,600	81,770	312,020	225,150	46,810	171,160	179,450	34,960
25滋賀県	247,780	54,470	189,010	129,490	31,310	98,170	118,290	23,160
26京都府	1,058,250	179,790	849,400	793,680	132,410	634,980	255,000	46,470
27大阪府	1,634,200	542,880	1,059,520	752,600	258,250	491,790	881,600	284,630
28兵庫県	725,110	232,630	468,950	352,630	129,040	205,740	372,480	103,590
29奈良県	108,450	14,680	92,980	91,560	11,730	79,260	16,890	2,950
30和歌山県	285,650	70,290	206,950	188,510	47,750	135,170	97,140	22,940
31鳥取県	159,030	45,150	103,120	68,980	25,820	42,090	90,050	19,330
32島根県	227,650	62,430	165,220	80,060	20,840	59,220	147,590	41,590
33岡山県	303,850	69,340	193,510	63,740	23,080	34,840	240,110	46,260
34広島県	512,670	170,940	328,750	148,660	59,920	88,740	364,000	111,020
35山口県	271,660	78,650	171,010	117,460	49,140	65,200	154,200	29,510
36徳島県	106,460	16,350	74,020	47,570	8,600	30,630	58,880	7,740
37香川県	212,920	39,110	165,360	82,100	19,360	62,730	130,820	19,750
38愛媛県	218,550	42,680	172,650	55,800	9,690	44,860	162,740	32,990
39高知県	151,770	36,560	99,560	49,010	10,760	30,670	102,770	25,810
40福岡県	884,560	254,800	617,200	266,050	110,790	155,140	618,500	144,010
41佐賀県	132,930	35,850	95,340	55,830	20,880	34,950	77,110	14,980
42長崎県	384,600	128,490	231,150	214,870	86,830	127,290	169,720	41,650
43熊本県	384,010	121,580	253,310	146,140	53,300	92,840	237,880	68,280
44大分県	341,070	69,410	262,280	159,960	32,060	125,040	181,110	37,360
45宮崎県	238,240	84,440	147,040	84,520	38,830	38,930	147,390	43,630
46鹿児島県	355,980	118,260	231,510	133,700	48,760	83,690	221,520	69,500
47沖縄県	850,490	169,090	646,260	707,660	121,270	557,890	142,830	47,820
運輸局等(再掲)3)								
北海道運輸局	1,774,370	968,260	758,320	496,420	447,440	814,250	471,830	310,880
東北運輸局	2,422,530	800,810	1,542,320	955,490	386,150	550,290	1,467,040	414,660
関東運輸局	7,244,740	2,149,030	4,756,040	3,303,510	924,670	2,245,350	3,918,480	1,210,770
北陸運輸局	2,174,320	572,870	1,536,990	1,157,150	333,190	803,880	1,009,570	237,560
中部運輸局	2,903,760	784,190	1,991,470	1,193,330	319,930	814,380	1,709,690	464,190
近畿運輸局	4,059,430	1,094,750	2,868,810	2,308,460	610,490	1,645,120	1,741,400	483,350
中国運輸局	1,474,860	426,500	961,620	478,900	178,790	290,090	985,950	247,700
四国運輸局	689,700	134,700	511,600	234,470	48,420	168,900	455,220	86,290
九州運輸局	2,721,400	812,820	1,837,830	1,061,070	391,440	657,580	1,653,230	419,400
沖縄総合事務局	850,490	169,090	646,260	707,660	121,270	557,890	142,830	47,820

1)宿泊目的割合不詳を含む。

2)居住地不詳を含む。

3)長野県は北陸信越運輸局、福井県は中部運輸局に含まれる。

参考第10表 年、月（12区分）、施設所在地（47区分及び運輸局等）、宿泊目的割合（2区分）、居住地（2区分）別延べ宿泊者数（従業者数10人以上の施設）（続き）（人泊）

施設所在地(47区分 及び運輸局等)	宿泊目的割合(2区分)、居住地(2区分)						観光目的の宿泊者が50%未満					
	延べ 宿泊者数 1)、2)		観光目的の宿泊者が50%以上		観光目的の宿泊者が50%未満		延べ 宿泊者数 1)、2)		観光目的の宿泊者が50%以上		観光目的の宿泊者が50%未満	
	県内 1)	県外 1)	2)	県内	県外	2)	県内	県外	2)	県内	県外	
令和3年11月	30,788,250	9,185,910	20,491,470	15,360,470	4,738,570	10,181,380	15,365,770	4,433,860	10,269,810	313,250	313,250	
01北海道	1,734,220	992,670	704,260	922,030	525,400	391,010	812,190	467,270	81,950	141,950		
02青森県	314,400	119,880	190,120	89,210	38,210	48,170	225,200	81,680	67,620	144,370		
03岩手県	403,150	169,240	230,660	188,250	101,630	86,300	214,900	67,620	116,860	291,040		
04宮城県	675,450	245,970	416,370	254,440	129,110	125,330	421,010	116,860	38,930	96,900		
05秋田県	222,010	78,450	143,330	86,180	39,520	46,430	135,830	38,930	107,650	209,580		
06山形県	292,410	92,770	174,850	129,600	54,300	67,200	162,810	38,470	107,650	209,580		
07福島県	650,690	219,750	396,300	333,390	131,000	186,730	317,300	88,740	215,430	182,080		
08茨城県	397,850	120,490	257,270	78,700	34,970	41,840	319,160	85,520	62,130	182,080		
09栃木県	743,850	146,650	564,900	488,770	84,520	382,820	255,080	62,130	182,080	120,310		
10群馬県	529,300	163,470	355,570	352,470	111,400	235,260	176,830	52,060	120,310	236,460		
11埼玉県	314,260	96,480	192,660	55,210	25,500	29,720	259,050	70,990	162,940	329,590		
12千葉県	1,424,050	305,290	1,040,440	952,360	181,380	710,850	123,910	722,360	1,309,670	399,570		
13東京都	3,460,230	1,189,000	2,118,400	1,321,400	461,850	795,970	2,114,320	198,840	336,460	236,460		
14神奈川県	1,256,080	415,640	782,100	604,520	216,800	382,530	651,560	198,840	336,460	236,460		
15新潟県	593,210	247,330	336,620	244,920	144,760	100,160	348,300	102,570	236,460	399,570		
16富山県	255,520	69,160	186,370	92,450	45,070	47,380	163,080	24,090	138,990	144,410		
17石川県	582,930	133,390	428,320	388,490	108,210	275,690	182,150	21,120	96,630	244,110		
18福井県	232,270	56,300	165,480	108,630	39,380	68,850	123,640	16,920	390,090	106,460		
19山梨県	427,470	58,300	360,530	302,980	37,290	263,900	124,490	21,010	96,630	244,110		
20長野県	866,870	213,530	637,950	531,670	125,290	393,840	335,200	88,240	33,340	106,460		
21岐阜県	378,250	105,480	254,760	234,530	72,140	148,310	143,720	33,340	106,460	390,090		
22静岡県	1,281,380	335,140	909,670	701,670	169,570	519,580	579,710	165,390	390,090	300,420		
23愛知県	1,069,800	353,120	628,850	294,310	128,840	126,310	775,150	224,100	502,380	695,380		
24三重県	522,470	130,310	368,830	317,670	84,510	218,200	204,790	45,800	150,630	99,750		
25滋賀県	294,090	62,290	226,650	159,980	33,080	126,500	134,120	29,220	300,420	112,250		
26京都府	1,648,070	235,430	1,392,020	1,259,650	164,570	1,077,280	373,250	324,820	695,380	324,980		
27大阪府	1,926,080	589,830	1,301,270	879,410	265,000	605,900	1,046,670	324,820	695,380	112,250		
28兵庫県	923,180	289,720	605,760	479,250	177,470	280,780	443,930	112,250	324,980	112,250		
29奈良県	141,200	17,530	122,500	127,340	15,250	111,220	13,850	2,270	11,270	75,350		
30和歌山県	326,270	79,290	238,900	234,590	63,900	163,550	91,680	15,400	75,350	61,520		
31鳥取県	188,980	44,930	133,910	98,300	24,820	72,390	90,680	20,110	122,860	39,500		
32島根県	265,950	62,930	203,020	103,590	23,430	80,160	162,360	39,500	193,110	286,120		
33岡山県	373,440	79,370	243,610	89,500	30,130	50,500	283,940	49,240	107,610	107,610		
34広島県	625,320	218,820	394,200	187,570	79,490	108,080	437,750	139,330	286,120	8,380		
35山口県	294,490	91,660	180,210	128,660	52,530	72,600	165,820	39,130	107,610	107,610		
36徳島県	126,130	17,750	88,030	59,190	9,380	39,560	66,950	8,380	48,470	552,610		
37香川県	261,230	46,610	203,630	117,640	28,100	89,530	143,590	18,510	114,100	134,480		
38愛媛県	287,100	58,170	222,010	87,470	14,960	68,540	199,630	43,220	130,710	69,370		
39高知県	182,710	44,150	118,060	67,330	15,010	39,630	115,370	29,140	78,430	552,610		
40福岡県	1,038,210	294,170	730,160	307,400	129,610	177,540	730,810	164,560	552,610	130,710		
41佐賀県	166,160	44,130	120,180	76,830	26,020	50,810	89,320	18,110	69,370	174,900		
42長崎県	493,020	141,430	319,490	282,050	92,730	188,650	210,970	48,700	130,710	144,740		
43熊本県	463,240	153,270	300,060	204,530	79,370	125,160	258,700	73,890	46,350	114,040		
44大分県	421,320	92,050	314,840	222,320	45,700	170,100	199,000	55,520	114,040	165,580		
45宮崎県	289,900	117,370	162,770	112,000	58,330	43,910	169,560	55,520	114,040	165,580		
46鹿児島県	441,300	140,420	285,940	191,620	68,190	120,350	248,390	72,230	165,580	113,910		
47沖縄県	982,790	206,760	739,720	810,520	150,650	625,820	172,270	56,110	113,910	313,250		
運輸局等(再掲)3)	1,734,220	992,670	704,260	922,030	525,400	391,010	812,190	467,270	313,250	313,250		
北海道運輸局	2,558,100	926,070	1,551,640	1,081,060	493,770	560,160	1,477,040	432,290	991,480	2,816,230		
東北運輸局	8,553,070	2,495,320	5,671,860	4,156,390	1,153,710	2,842,880	4,372,170	1,336,820	2,633,960	1,246,180		
関東運輸局	2,298,540	663,400	1,589,260	1,257,520	423,320	817,070	1,028,730	236,020	763,960	1,507,150		
北陸信越運輸局	3,484,160	980,340	2,327,590	1,656,810	494,630	1,081,260	1,827,010	485,530	1,246,180	1,507,150		
中部運輸局	5,258,880	1,274,100	3,887,100	3,140,120	719,280	2,365,630	2,103,500	553,880	1,507,150	1,507,150		
近畿運輸局	1,748,180	497,710	1,154,950	607,620	210,400	383,730	1,140,550	287,310	771,220	394,470		
中国運輸局	857,160	166,690	631,740	331,630	67,440	237,270	525,530	99,250	394,470	1,351,960		
四国運輸局	3,313,130	982,850	2,233,340	1,396,760	499,970	876,560	1,906,760	479,370	1,351,960	1,351,960		
九州運輸局	982,790	206,760	739,720	810,520	150,650	625,820	172,270	56,110	113,910	313,250		
沖縄総合事務局												

1)宿泊目的割合不詳を含む。  
2)居住地不詳を含む。  
3)長野県は北陸信越運輸局、福井県は中部運輸局に含まれる。

参考第10表 年、月(12区分)、施設所在地(47区分及び運輸局等)、宿泊目的割合(2区分)、居住地(2区分)別延べ宿泊者数(従業者数10人以上の施設)(続き)  
(人泊)

施設所在地(47区分 及び運輸局等)	延べ 宿泊者数 (1)、(2)		宿泊目的割合(2区分)、居住地(2区分)				観光目的の宿泊者が50%未満				
	県内 1)	県外 1)	観光目的の宿泊者が50%以上		観光目的の宿泊者が50%未満		県内 2)	県外 2)	県内	県外	
			県内 2)	県外 2)	県内	県外					
令和3年12月	32,708,490	10,533,800	20,937,170	16,183,830	5,469,710	10,175,630	16,457,940	5,042,220	10,717,240		
01北海道	1,860,090	1,024,880	796,830	1,075,170	570,380	500,290	784,920	454,500	296,540		
02青森県	295,190	134,380	155,870	91,810	46,410	41,880	203,370	87,970	113,990		
03岩手県	377,800	175,660	200,850	160,030	97,490	61,250	217,770	78,170	139,600		
04宮城県	688,940	278,890	400,060	277,980	176,500	101,480	410,960	102,390	298,570		
05秋田県	202,260	86,460	115,560	66,160	39,790	26,130	136,100	46,670	89,430		
06山形県	263,370	91,590	156,730	108,590	49,060	54,170	154,790	42,520	102,570		
07福島県	621,910	229,230	354,590	285,450	121,350	146,950	336,450	107,880	207,640		
08茨城県	413,140	125,020	261,030	94,520	45,880	43,620	84,260	215,150			
09栃木県	675,810	173,770	466,320	433,410	98,530	303,520	242,410	75,240	162,800		
10群馬県	515,220	177,270	331,440	324,730	120,980	197,230	190,490	56,290	134,210		
11埼玉県	349,870	103,070	221,900	51,250	21,190	30,060	298,610	81,880	191,840		
12千葉県	1,603,910	323,090	1,187,100	1,093,490	179,560	840,690	510,420	143,530	346,410		
13東京都	4,201,960	1,432,490	2,629,630	1,630,070	586,160	1,007,100	2,549,690	840,910	1,605,750		
14神奈川県	1,446,650	508,240	861,120	675,560	258,790	413,270	771,090	249,450	447,850		
15新潟県	600,990	246,780	333,910	262,010	135,380	114,930	338,980	111,400	218,980		
16富山県	234,100	84,520	149,580	84,370	53,320	31,060	149,720	31,200	118,520		
17石川県	582,230	171,080	385,010	379,860	139,690	236,180	186,000	23,290	140,560		
18福井県	224,160	66,190	148,180	102,220	48,900	53,050	121,950	17,290	95,130		
19山梨県	357,490	62,710	294,450	243,060	41,650	201,080	114,430	21,060	93,370		
20長野県	806,250	209,340	574,960	490,680	115,060	357,890	315,570	94,280	217,070		
21岐阜県	352,720	95,630	241,820	185,250	55,310	117,940	167,470	40,310	123,880		
22静岡県	1,401,800	369,610	965,980	798,430	196,690	564,500	603,370	172,920	401,480		
23愛知県	1,252,450	445,890	705,250	330,410	161,370	123,280	921,680	284,330	581,800		
24三重県	500,770	111,460	374,760	277,020	59,180	212,350	223,750	52,280	162,420		
25滋賀県	273,460	68,860	197,930	139,480	37,830	100,520	133,980	31,030	97,410		
26京都府	1,512,210	276,050	1,178,840	1,179,510	205,600	916,580	316,410	68,260	248,150		
27大阪府	2,398,130	851,110	1,508,510	1,143,060	412,190	721,730	1,255,070	438,920	786,790		
28兵庫県	965,750	332,250	594,650	501,810	206,010	259,260	463,940	126,240	335,390		
29奈良県	120,840	21,150	98,080	107,510	18,890	87,340	133,330	2,270	10,740		
30和歌山県	333,850	93,320	234,580	239,960	76,760	158,210	93,880	16,550	76,360		
31鳥取県	170,870	62,240	107,590	83,670	32,170	50,460	87,200	30,070	57,130		
32島根県	234,610	65,880	168,730	90,780	27,370	63,410	143,830	38,510	105,320		
33岡山県	371,680	95,900	231,550	176,940	28,990	39,810	294,740	66,910	191,730		
34広島県	662,680	248,010	401,420	188,700	92,850	95,850	473,990	155,170	305,570		
35山口県	298,250	98,150	177,650	136,530	55,830	77,640	161,720	42,320	100,010		
36徳島県	128,820	21,430	87,260	55,680	10,770	34,670	73,140	10,660	52,590		
37香川県	274,610	53,960	209,810	130,060	31,740	98,330	144,550	22,220	111,480		
38愛媛県	282,660	67,860	208,900	91,850	22,710	65,560	190,800	45,150	143,330		
39高知県	177,330	49,320	106,530	74,510	19,430	41,540	102,830	29,890	64,990		
40福岡県	1,170,630	367,380	786,960	341,420	148,030	193,050	829,210	219,350	593,910		
41佐賀県	166,530	50,970	104,780	80,890	33,280	47,600	85,640	17,680	57,170		
42長崎県	491,430	131,930	318,960	270,750	74,820	187,180	220,680	57,110	131,780		
43熊本県	479,370	160,060	308,890	213,490	90,070	123,420	265,880	69,990	185,480		
44大分県	437,190	107,480	318,930	233,340	54,640	173,460	203,850	52,840	145,460		
45宮崎県	322,320	139,290	171,600	123,860	65,540	46,880	187,500	67,760	119,740		
46鹿児島県	467,300	166,740	278,680	207,360	89,520	117,170	259,410	77,220	161,510		
47沖縄県	1,138,870	277,240	823,430	951,130	221,150	693,820	187,730	56,090	129,620		
運輸局等(再掲) 3)											
北海道運輸局	1,860,090	1,024,880	796,830	1,075,170	570,380	500,290	784,920	454,500	296,540		
東北運輸局	2,449,480	996,190	1,383,670	990,030	530,600	431,870	1,459,440	465,600	951,800		
関東運輸局	9,564,050	2,905,650	6,252,990	4,546,080	1,347,630	3,038,830	4,995,770	1,552,600	3,197,380		
北陸信越運輸局	2,223,570	711,720	1,443,460	1,216,930	443,450	740,060	990,270	260,170	695,140		
中部運輸局	3,731,910	1,088,770	2,435,980	1,693,330	521,450	1,071,100	2,038,220	567,140	1,364,710		
近畿運輸局	5,604,250	1,642,730	3,812,580	3,311,340	957,280	2,243,630	2,276,610	683,270	1,554,840		
中国運輸局	1,738,100	570,190	1,086,940	576,620	237,220	327,170	1,161,480	332,980	759,760		
四国運輸局	863,430	192,570	612,500	352,110	84,640	240,090	511,310	107,930	372,400		
九州運輸局	3,534,760	1,123,850	2,288,790	1,471,090	555,900	888,770	2,052,180	561,960	1,395,050		
沖縄総合事務局	1,138,870	277,240	823,430	951,130	221,150	693,820	187,730	56,090	129,620		

1) 宿泊目的割合不詳を含む。

2) 居住地不詳を含む。

3) 長野県は北陸信越運輸局、福井県は中部運輸局に含まれる。

参考第11表 年、月(12区分)、施設所在地(47区分及び運輸局等)、宿泊施設タイプ(6区分)、居住地(2区分) 別延べ宿泊者数(従業員数10人以上の施設)

施設所在地(47区分及び運輸局等)	宿泊施設タイプ(6区分)、居住地(2区分)																								会社・団体の宿泊所										
	リゾートホテル				ビジネスホテル				シティホテル				簡易宿所				2)		県内		県外		2)		県内		県外								
	2)		県内		県外		2)		県内		県外		2)		県内		県外		2)		県内		県外		2)		県内		県外						
	延べ宿泊者数 1、2)	県内	県外	2)	延べ宿泊者数 1、2)	県内	県外	2)	延べ宿泊者数 1、2)	県内	県外	2)	延べ宿泊者数 1、2)	県内	県外	2)	延べ宿泊者数 1、2)	県内	県外	2)	延べ宿泊者数 1、2)	県内	県外	2)	延べ宿泊者数 1、2)	県内	県外	2)	延べ宿泊者数 1、2)	県内	県外	2)			
令和1年1～12月計	258,876,780	80,328,540	167,908,540	36,206,540	13,463,840	21,800,800	37,501,820	9,279,820	26,218,630	138,829,100	41,366,670	91,422,520	39,208,450	13,318,040	24,698,380	5,124,510	2,249,770	2,571,130	1,952,100	631,170	1,168,920	47,250	41,030	6,220	-	-	-	-	-	-	-				
01北海道	15,812,990	8,915,510	6,451,130	2,350,630	1,721,770	601,030	1,967,970	1,169,530	765,960	8,447,790	4,622,330	3,487,370	2,828,550	1,239,440	1,543,330	160,400	116,140	42,930	47,250	41,030	6,220	-	-	-	-	-	-	-	-	-	-	-			
02青森県	2,788,990	1,000,270	1,716,280	457,130	194,850	262,190	111,110	36,890	74,220	2,006,660	678,860	1,255,660	193,880	79,470	114,410	20,290	10,200	9,800	-	-	1,430	-	-	-	-	-	-	-	-	-	-	-			
03岩手県	3,660,190	1,510,260	2,141,020	908,840	392,630	512,540	179,110	284,510	1,676,590	526,660	1,145,080	420,100	128,110	289,960	46,760	19,190	22,410	17,880	18,880	13,720	5,160	-	-	-	-	-	-	-	-	-	-	-	-		
04宮城県	5,631,070	2,006,570	3,495,330	1,081,560	629,110	451,770	364,080	172,160	176,600	3,503,500	969,610	2,408,380	425,150	94,190	330,970	237,890	107,780	122,460	18,880	13,720	5,160	-	-	-	-	-	-	-	-	-	-	-	-		
05秋田県	2,195,210	913,470	1,278,280	672,990	356,740	316,250	156,230	92,960	63,270	1,063,120	338,220	722,100	259,190	95,890	163,300	40,570	26,630	13,280	3,120	3,040	80	-	-	-	-	-	-	-	-	-	-	-	-		
06山形県	2,696,320	818,210	1,672,540	879,490	328,660	432,020	220,220	54,160	65,930	1,350,020	336,100	907,330	232,420	59,890	172,530	10,850	1,330	1,330	101,970	8,560	93,400	-	-	-	-	-	-	-	-	-	-	-	-		
07福島県	5,536,090	1,653,080	3,632,880	1,328,610	556,330	769,950	982,240	186,390	694,150	2,893,610	825,170	1,861,990	244,090	58,990	186,010	21,040	6,330	44,380	6,890	6,060	2,360	-	-	-	-	-	-	-	-	-	-	-	-	-	
08茨城県	3,636,180	942,810	2,438,780	416,390	116,830	284,410	79,830	33,510	46,320	2,843,470	683,210	1,926,380	270,300	93,640	171,110	11,650	6,550	14,540	10,530	4,010	-	-	-	-	-	-	-	-	-	-	-	-	-	-	
09栃木県	5,627,830	1,129,400	4,257,810	1,637,050	297,700	1,256,400	1,433,270	253,360	112,190	2,357,560	546,280	1,705,520	46,440	89,090	52,190	9,870	42,310	57,230	5,740	43,300	-	-	-	-	-	-	-	-	-	-	-	-	-	-	
10群馬県	4,286,760	1,141,180	3,063,180	1,790,030	475,780	1,278,580	594,620	114,320	480,300	501,410	1,204,330	128,110	33,940	91,450	26,120	10,970	33,290	19,720	15,000	4,720	-	-	-	-	-	-	-	-	-	-	-	-	-	-	
11埼玉県	3,133,160	1,000,390	1,930,240	156,050	77,480	78,560	164,240	65,150	99,090	2,346,820	670,460	1,480,130	149,410	164,060	249,050	37,390	6,890	2,360	6,890	2,360	-	-	-	-	-	-	-	-	-	-	-	-	-	-	
12千葉県	2,075,620	574,370	1,493,910	381,880	220,510	161,140	98,460	38,480	59,990	1,375,800	278,410	1,097,400	175,220	24,060	151,170	36,110	9,480	19,930	8,140	3,800	4,280	-	-	-	-	-	-	-	-	-	-	-	-	-	
14東京都	31,559,300	12,382,950	17,721,460	351,490	203,270	138,070	171,680	97,450	73,620	20,047,260	4,983,170	12,059,280	9,873,670	4,346,580	824,900	374,070	288,700	267,140	77,340	166,400	-	-	-	-	-	-	-	-	-	-	-	-	-	-	
15神奈川県	11,557,630	4,078,340	6,788,680	1,026,200	399,930	607,090	1,763,230	553,580	1,115,170	6,200,310	2,027,270	3,697,140	2,141,880	891,080	1,152,310	112,440	49,640	262,380	94,040	167,330	-	-	-	-	-	-	-	-	-	-	-	-	-	-	
14神奈川県	5,477,170	1,967,050	3,111,060	1,394,080	766,590	625,290	615,640	181,370	410,680	2,934,670	827,450	1,697,120	151,020	164,560	216,560	89,440	29,890	59,270	39,760	10,730	28,530	-	-	-	-	-	-	-	-	-	-	-	-	-	
16富山県	2,075,620	574,370	1,493,910	381,880	220,510	161,140	98,460	38,480	59,990	1,375,800	278,410	1,097,400	175,220	24,060	151,170	36,110	9,480	19,930	8,140	3,800	4,280	-	-	-	-	-	-	-	-	-	-	-	-	-	
17石川県	4,149,660	895,010	3,105,700	1,139,600	417,070	722,420	195,310	49,670	112,140	2,142,350	266,920	1,067,600	585,880	115,020	470,870	76,460	41,110	34,830	5,220	4,840	-	-	-	-	-	-	-	-	-	-	-	-	-	-	
18福井県	1,929,590	448,740	1,382,780	634,670	261,840	368,870	131,710	27,060	103,650	1,035,680	138,610	825,340	115,500	14,200	78,970	11,890	7,030	4,860	-	-	-	-	-	-	-	-	-	-	-	-	-	-	-	-	
19山梨県	3,489,960	499,590	2,850,430	957,930	115,270	831,700	952,740	91,090	794,000	1,301,810	986,550	57,370	8,830	48,540	194,360	24,580	169,780	25,760	19,850	19,850	-	-	-	-	-	-	-	-	-	-	-	-	-	-	
20長野県	8,058,270	1,830,330	6,053,080	1,964,360	558,380	1,349,230	2,185,200	239,960	914,020	3,188,400	875,330	2,263,860	381,390	104,310	277,090	228,560	37,340	188,810	110,360	15,020	61,730	-	-	-	-	-	-	-	-	-	-	-	-	-	-
21岐阜県	3,027,650	669,430	2,212,920	815,400	198,260	605,920	440,100	104,750	329,240	1,519,330	161,240	1,112,420	152,980	29,340	95,510	69,080	10,040	49,840	30,760	10,780	19,990	-	-	-	-	-	-	-	-	-	-	-	-	-	-
22静岡県	11,597,060	2,872,050	8,253,700	2,576,880	523,170	2,009,880	2,744,390	570,560	2,023,690	5,250,650	1,433,030	3,360,360	644,070	204,140	431,600	195,560	96,240	98,550	185,500	129,640	-	-	-	-	-	-	-	-	-	-	-	-	-	-	-
23愛知県	9,743,600	3,195,420	5,779,320	535,690	326,200	132,080	491,380	198,160	94,500	6,803,500	2,011,880	4,443,710	1,641,980	474,650	1,023,460	193,510	144,930	48,560	76,980	39,150	36,920	-	-	-	-	-	-	-	-	-	-	-	-	-	-
24三重県	4,267,050	927,010	3,186,660	1,001,910	253,320	691,230	954,640	212,110	709,350	2,218,500	443,310	1,712,350	72,030	13,400	58,630	7,730	1,030	6,690	12,240	3,850	8,390	-	-	-	-	-	-	-	-	-	-	-	-	-	-
25滋賀県	2,474,740	561,690	1,862,440	362,700	87,650	275,050	476,570	108,060	367,380	1,265,980	276,650	939,800	284,640	75,820	208,820	70,260	9,890	60,370	14,640	3,620	11,020	-	-	-	-	-	-	-	-	-	-	-	-	-	-
26京都府	9,703,940	1,803,330	7,597,680	1,501,710	727,990	546,080	68,940	353,990	5,345,980	1,066,190	4,192,270	2,231,640	320,360	1,912,990	591,120	184,300	367,280	56,620	13,370	43,250	-	-	-	-	-	-	-	-	-	-	-	-	-	-	-
27大阪府	15,357,680	6,359,630	9,629,830	3,267,300	832,300	2,635,160	1,313,310	452,140	1,179,170	8,640,480	2,947,770	5,363,160	4,700,730	1,712,740	2,966,930	226,340	141,960	82,670	226,340	19,370	10,550	-	-	-	-	-	-	-	-	-	-	-	-	-	-
28兵庫県	7,626,220	2,473,170	4,843,220	1,406,640	662,170	823,330	1,240,750	823,330	616,780	3,186,830	902,190	2,252,440	1,497,870	515,500	974,960	108,710	60,050	46,950	185,420	40,730	128,760	-	-	-	-	-	-	-	-	-	-	-	-	-	-
29奈良県	1,046,680	203,370	833,510	213,800	34,110	173,810	141,050	24,770	116,280	375,700	84,320	289,950	278,660	46,620	231,830	37,460	13,540	21,630	12,680	14,960	-	-	-	-	-	-	-	-	-	-	-	-	-	-	
30和歌山県	2,870,980	560,710	2,047,210	886,960	200,420	685,580	821,380	157,970	663,400	898,740	140,290	681,350	90,310	22,720	145,950	26,620	119,330	27,650	12,680	14,960	-	-	-	-	-	-	-	-	-	-	-	-	-	-	
31徳島県	1,505,210	428,690	1,047,260	620,260	169,800	380,040	7																												

参考第11表 年、月(12区分)、施設所在地(47区分及び運輸局等)、宿泊施設タイプ(6区分)、居住地(2区分)別延べ宿泊者数(従業者数10人以上の施設)(続き)

(人泊)

施設所在地(47区分 及び運輸局等)	宿泊施設タイプ(6区分)、居住地(2区分)										簡易宿所		会社・団体の宿泊所						
	延べ 宿泊者数 1)、2)		旅館		リゾートホテル		ビジネスホテル		シティホテル		2)		県内		県外				
	1)	2)	県内	県外	2)	県内	県外	2)	県内	県外	2)	県内	県外	2)	県内	県外			
令和3年1月	13,713,540	4,508,410	8,581,030	1,552,070	617,670	379,800	1,034,540	8,441,680	2,649,880	5,405,020	1,847,370	720,130	1,071,590	241,890	101,930	115,430	103,020	31,460	63,570
01北海道	812,700	528,820	253,580	127,820	100,370	19,570	112,590	67,590	452,270	285,860	148,760	64,670	40,150	8,910	6,790	1,590	1,590	1,420	160
02青森県	164,320	76,120	81,940	25,480	15,850	9,640	6,670	120,910	49,520	64,820	10,190	6,380	3,810	1,070	850	220	330	310	20
03岩手県	224,560	92,270	132,210	52,270	31,990	20,880	27,840	17,200	39,450	77,790	23,130	9,000	14,050	3,750	1,490	2,260	330	500	20
04宮城県	309,010	119,920	184,000	42,960	29,990	14,450	10,030	215,580	69,780	140,710	19,770	6,280	13,480	15,640	4,340	11,300	620	300	120
05秋田県	135,150	66,530	65,820	34,860	25,190	9,670	8,180	71,050	24,150	44,100	15,870	6,510	9,360	5,190	4,480	710	0	0	0
06山形県	148,310	37,700	99,640	39,000	10,270	23,210	4,400	84,760	21,170	58,140	13,210	4,040	9,180	140	120	20	6,780	680	6,100
07福島県	346,890	104,220	227,100	71,730	28,070	42,840	4,600	210,010	61,220	140,370	18,610	4,800	13,800	3,220	660	570	2,720	400	670
08茨城県	224,380	52,200	150,430	15,710	3,780	11,570	4,160	191,300	41,700	128,220	12,400	7,720	7,680	220	70	150	590	400	190
09栃木県	247,590	59,040	174,950	57,960	11,760	39,700	37,090	26,940	140,870	100,620	8,310	3,070	5,240	1,730	690	1,040	1,610	210	1,410
10群馬県	214,610	48,640	160,080	66,610	15,010	50,860	21,720	19,470	116,240	82,190	7,940	1,730	6,210	1,000	250	350	840	60	780
11埼玉県	206,650	68,050	122,400	6,390	3,450	2,940	4,450	2,270	168,180	150,900	101,490	26,820	11,300	15,120	770	30	30	30	10
12千葉県	669,130	157,250	482,690	36,870	13,700	20,800	234,560	38,170	183,720	76,120	190,880	106,790	25,300	11,470	3,040	7,610	2,680	920	1,700
13東京都	1,614,170	687,460	844,390	20,820	12,120	7,780	4,870	1,112,880	441,340	634,630	411,940	205,520	178,770	47,710	20,770	11,650	15,060	5,060	8,460
14神奈川県	628,000	241,090	349,800	59,520	18,170	30,900	75,710	20,800	39,470	385,040	143,850	94,040	45,550	47,860	11,830	8,290	11,790	4,430	7,370
15静岡県	298,740	101,740	172,810	49,220	28,180	29,780	47,440	6,870	33,590	55,260	96,700	18,050	10,420	4,520	550	3,960	1,620	470	1,160
16富山県	102,720	32,350	70,370	11,260	7,710	3,550	2,820	1,330	1,490	80,350	20,510	59,840	7,650	2,370	10	140	480	280	200
17石川県	195,250	45,630	140,680	44,250	19,120	25,120	5,730	1,890	2,600	120,050	16,350	96,260	22,470	7,010	15,460	1,100	450	310	140
18福井県	96,420	19,850	68,270	20,280	6,770	12,810	7,820	870	6,960	62,140	11,150	44,550	5,950	890	220	180	50	-	-
19山梨県	160,830	24,570	119,260	29,050	3,740	25,300	29,770	18,860	90,200	15,960	66,070	2,540	1,720	8,260	1,720	6,540	1,010	240	770
20長野県	411,630	93,690	313,850	84,680	24,990	57,540	111,850	8,410	103,440	90,490	53,540	134,260	17,550	5,780	3,730	460	5,330	490	3,580
21岐阜県	168,570	34,410	126,850	30,330	6,660	22,810	21,530	3,360	18,170	103,870	21,940	75,480	7,620	1,740	5,880	200	1,540	520	1,020
22静岡県	622,280	151,170	448,140	117,180	20,310	94,090	113,810	19,030	89,020	336,230	95,290	228,520	33,290	8,440	24,840	3,890	13,160	3,370	7,770
23愛知県	561,270	189,410	330,420	24,680	13,850	7,000	18,980	8,340	4,820	412,270	127,290	282,120	90,660	31,180	50,540	8,950	5,190	2,140	3,050
24三重県	185,900	49,260	138,900	43,150	8,920	31,510	32,030	7,580	23,970	162,670	32,070	125,280	3,700	650	730	1,340	300	90	1,260
25滋賀県	128,560	31,630	93,400	17,200	3,850	13,350	13,670	4,080	9,590	83,300	19,300	60,470	12,090	3,970	8,120	1,480	570	180	390
26京都府	400,680	81,090	309,090	28,270	7,210	20,650	25,380	3,500	12,170	241,040	48,080	192,960	81,360	14,560	66,410	22,650	1,980	580	1,400
27大阪府	813,330	288,500	471,290	7,000	3,600	930	48,990	16,860	32,130	518,830	164,820	325,430	225,580	95,430	127,270	12,320	6,890	610	440
28兵庫県	436,830	144,920	274,390	69,750	26,910	39,700	46,160	12,060	19,920	212,010	63,100	147,580	93,990	37,640	56,360	3,290	1,390	1,830	9,470
29奈良県	60,180	18,730	40,810	8,740	3,920	4,690	6,340	2,400	4,040	33,590	9,700	23,890	10,400	2,720	7,680	1,110	90	-	-
30和歌山県	138,050	26,200	106,130	36,780	7,390	29,380	30,690	4,440	26,250	58,440	11,190	41,540	5,270	1,450	3,820	5,310	1,570	940	630
31鳥取県	76,950	22,290	54,060	19,950	6,670	12,680	4,140	570	3,580	42,280	12,080	30,200	9,510	2,170	7,350	1,060	810	250	-
32島根県	107,490	31,010	73,250	18,560	5,560	13,000	1,000	200	900	80,450	23,570	53,650	6,200	1,390	4,810	320	850	250	600
33岡山県	191,460	40,230	120,390	13,290	4,070	8,990	5,630	1,610	4,020	145,480	26,800	90,420	24,310	6,730	15,250	2,750	1,030	170	0
34広島県	248,060	59,820	154,790	10,080	4,990	5,080	14,060	7,330	6,730	181,250	63,110	115,690	34,850	11,590	23,260	6,480	3,310	1,330	490
35山口県	169,670	59,820	99,000	30,930	17,820	13,110	5,510	3,090	2,420	123,310	34,850	88,300	3,610	3,610	5,230	800	220	580	220
36徳島県	59,800	13,570	38,480	5,710	2,310	2,540	9,380	2,180	2,620	34,470	6,190	28,280	8,610	2,170	4,130	800	500	380	220
37香川県	102,740	16,060	83,120	11,020	2,480	8,540	7,550	1,440	6,110	64,430	8,820	55,600	18,390	2,680	12,140	1,350	10	10	10
38愛媛県	118,940	33,670	78,510	15,950	6,090	9,490	3,100	820	1,810	83,360	22,820	54,620	14,430	3,590	10,840	1,460	200	150	490
39高知県	72,640	20,240	48,020	7,410	2,000	4,380	3,550	1,350	2,200	52,940	14,940	34,630	8,080	1,410	6,660	670	530	140	-
40福岡県	434,390	151,780	273,110	15,620	12,320	3,020	13,600	9,020	4,580	324,160	101,760	217,310	71,560	25,950	45,390	5,400	1,560	1,050	4,060
41佐賀県	77,650	13,440	60,050	17,450	4,200	12,810	7,420	1,280	6,140	47,380	6,840	36,820	3,300	840	2,460	1,430	200	1,230	670
42長崎県	166,210	43,440	108,600	13,770	5,100	8,610	23,660	5,460	18,200	102,060	23,030	64,930	22,600	6,560	16,040	2,930	2,140	790	1,180
43熊本県	202,300	57,790	139,580	29,020	11,510	17,910	13,950	4,470	9,230	141,970	35,820	101,210	15,080	4,240	10,840	2,270	1,570	180	80
44大分県	162,000	32,510	119,620	29,950	24,680	13,700	17,910	3,990	13,530	101,940	20,120	73,150	11,080	3,520	7,550	280	80	200	340
45宮崎県	100,300	28,360	66,470	7,830	1,320	5,370	13,340	3,320	9,530	72,100	21,440	46,810	5,830	1,540	4,290	1,200	730	470	0
46鹿児島県	208,450	81,610	120,640	23,400	10,860	11,660	19,980	10,650	9,330	143,350	50,110	87,930	19,960	8,410	11,550	1,010	740	640	110
47沖縄県	429,980	99,790	322,130	2,230	1,700	188,730	36,750	147,370	166,280	42,840	121,860	51,140	9,880	41,260	11,290	3,700	270	270	0
運輸局等(再掲)3)																			
北海道運輸局	812,700	528,820	253,580	127,820	100,370	19,570	112,590	67,590	452,270	285,860	148,760	64,670	40,150	8,910	6,790	1,590	1,590	1,420	160
東北運輸局	1,328,230	496,750	790,710	266,310	140,750	119,220	102,140	39,580	59,870	819,550	525,940	100,780	37,010	63,680	29,010	11,930	10,450	1,890	6,910
関東運輸局	3,965,360	1,338																	

参考第1表 年、月(12区分)、施設所在地(47区分及び運輸局等)、宿泊施設タイプ(6区分)、居住地(2区分) 別延べ宿泊者数(従業者数10人以上の施設) (続き)

(人泊)

施設所在地(47区分 及び運輸局等)	宿泊施設タイプ(6区分)、居住地(2区分)												会社・団体の宿泊所												
	延べ 宿泊者数 1)、2)		旅館		リゾートホテル		ビジネスホテル		シティホテル		簡易宿所		2)												
	県内 1)	県外 1)	県内 2)	県外 2)	県内 2)	県外 2)	県内 2)	県外 2)	県内 2)	県外 2)	県内 2)	県外 2)	県内 2)	県外 2)											
令和3年2月	14,228,230	4,541,330	9,005,950	1,538,320	621,130	871,420	1,505,930	393,880	1,010,930	8,863,690	2,683,640	5,728,180	1,992,660	726,540	1,220,660	229,110	89,050	109,910	91,260	24,690	1,570	1,280	59,990	300	
01北海道	898,620	577,830	294,610	121,410	97,480	21,960	100,490	66,090	34,000	530,980	329,490	180,400	135,650	77,700	55,960	8,410	5,790	1,900	1,570	1,280	-	-	-	-	
02青森県	174,640	78,690	81,330	23,950	15,880	8,070	5,580	3,140	2,440	132,340	52,280	65,450	11,790	5,080	970	680	290	-	-	-	-	-	-	-	-
03岩手県	241,240	98,910	142,130	58,190	36,390	21,460	32,250	15,990	16,060	120,430	35,910	84,520	26,950	8,610	18,340	3,210	1,470	3,210	2,100	1,070	1,790	720	350	20	
04宮城県	350,240	124,940	215,310	46,510	33,940	12,570	14,780	9,430	5,350	248,990	70,230	170,750	24,820	6,880	17,940	14,080	3,740	8,350	10,770	1,070	1,790	720	350	20	
05秋田県	146,490	76,860	69,630	42,140	33,170	8,970	11,680	9,940	1,740	73,930	25,500	48,430	16,030	5,950	10,080	2,630	2,220	410	80	80	80	80	0	0	
06山形県	166,670	42,540	110,940	48,280	19,100	25,300	5,420	2,240	3,190	88,260	19,230	63,230	16,050	4,990	11,060	320	310	10	8,330	580	1,070	580	7,760	0	
07福島県	350,390	105,860	227,680	61,220	20,640	40,120	39,840	4,490	32,510	224,370	75,220	139,530	19,080	4,910	14,170	2,800	4,100	550	3,080	410	3,080	410	790	0	
08茨城県	223,060	47,010	152,310	14,230	3,330	10,660	3,910	1,800	2,110	193,250	38,500	131,250	10,780	5,980	360	540	360	540	540	360	540	360	180	320	
09栃木県	241,480	56,950	170,730	48,940	10,720	31,140	30,650	8,560	20,650	151,710	33,770	112,660	7,770	3,260	4,510	2,100	640	1,460	310	710	310	0	310	660	
10群馬県	227,320	55,940	166,510	75,450	20,710	54,740	28,180	3,250	24,920	112,710	29,890	78,310	9,350	1,060	1,060	170	390	390	710	390	710	50	660	310	
11埼玉県	196,020	55,420	126,480	5,940	3,060	2,880	4,570	1,550	3,020	165,580	43,470	108,470	19,210	7,140	11,590	690	200	490	2,390	2,390	2,390	1,000	1,130	1,300	
12千葉県	586,970	154,640	401,110	32,340	14,770	16,910	21,470	40,940	160,280	246,610	72,110	155,450	85,860	23,610	62,250	8,290	2,210	5,090	17,940	17,940	5,540	5,540	10,560	6,870	
13東京都	1,791,670	707,100	996,110	19,080	10,600	8,490	4,650	2,400	2,240	1,212,060	446,570	717,680	486,950	221,100	242,590	50,980	20,890	14,550	10,290	3,420	7,580	2,760	6,870	6,870	
14神奈川県	637,660	238,460	397,870	45,790	16,530	26,890	77,570	21,310	39,860	400,150	140,270	237,470	99,510	49,350	43,730	10,340	7,580	2,760	10,290	3,420	7,580	2,760	6,870	6,870	
15新潟県	330,170	102,910	229,800	68,160	29,920	37,740	20,800	9,380	45,290	172,760	52,570	112,260	19,800	9,790	10,010	4,230	690	3,540	1,530	570	960	960	360	360	
16富山県	101,750	27,120	74,630	13,310	9,170	4,140	2,970	1,560	1,410	77,170	14,950	62,220	7,660	1,150	6,510	10	10	0	630	280	630	280	360	360	
17石川県	212,690	42,710	161,920	40,990	17,160	23,830	6,230	1,860	2,820	133,760	16,020	111,300	28,250	5,480	22,770	2,940	1,850	1,040	530	350	530	350	180	180	
18福井県	103,510	20,090	75,120	24,380	9,880	14,310	10,290	1,160	9,130	61,570	8,020	46,500	6,750	550	5,740	520	480	40	-	-	-	-	-	-	
19山梨県	144,480	26,440	110,200	19,020	2,740	15,670	25,820	2,250	23,610	88,050	19,840	61,640	2,760	720	2,040	8,150	1,420	6,720	680	1,420	680	510	510	510	
20長野県	451,050	98,980	345,230	93,120	24,800	65,890	131,940	10,250	119,210	199,840	56,940	142,160	19,860	6,080	13,780	2,290	3,990	1,890	3,990	530	3,990	530	2,300	2,300	
21岐阜県	165,200	30,930	128,010	27,730	12,010	21,990	17,520	2,250	15,270	105,500	20,940	78,830	7,870	1,520	6,340	4,680	310	4,380	1,900	1,900	690	690	1,210	1,210	
22静岡県	627,100	153,850	443,230	124,800	22,430	99,660	107,490	20,470	84,570	342,300	94,220	223,760	35,680	10,470	25,210	9,020	4,720	4,300	7,810	1,540	4,720	4,300	5,730	5,730	
23愛知県	532,220	172,750	323,950	122,170	11,310	5,380	323,950	5,800	4,690	388,460	119,860	248,010	93,630	29,570	58,900	8,370	4,760	3,620	4,800	1,450	3,350	3,350	3,350	3,350	
24三重県	223,470	43,250	171,440	40,570	9,250	29,240	27,380	6,170	19,060	150,400	26,770	119,060	3,340	530	2,810	740	40	700	1,040	470	1,040	470	570	570	
25滋賀県	145,090	38,270	103,270	20,340	6,480	13,860	17,130	5,150	11,970	88,850	21,000	64,310	16,770	5,400	11,370	1,590	240	1,350	1,420	470	1,420	470	420	420	
26京都府	457,050	89,460	351,740	23,600	5,680	17,600	24,450	2,660	13,060	293,490	59,000	229,140	92,220	16,410	75,810	21,510	5,290	14,780	1,780	1,780	430	430	1,340	1,340	
27大阪府	769,010	271,030	468,450	5,440	3,090	850	37,490	12,400	25,090	503,780	168,460	308,230	213,780	82,400	130,580	8,040	4,350	3,570	470	330	470	330	140	140	
28兵庫県	442,180	143,120	284,980	70,910	29,970	42,630	62,010	19,910	28,460	211,460	61,560	148,920	84,620	31,720	52,900	2,710	1,100	1,610	10,480	860	10,480	860	9,570	9,570	
29奈良県	64,940	18,120	45,640	8,230	3,330	4,560	6,480	2,450	4,040	35,100	8,370	26,520	13,960	3,920	10,040	1,150	60	490	-	-	-	-	-	-	
30和歌山県	132,100	20,100	105,890	29,520	5,020	24,510	34,650	5,230	29,410	55,880	7,260	42,210	5,960	1,290	4,280	5,620	810	4,820	860	490	860	490	370	370	
31鳥取県	82,560	25,600	56,290	18,850	5,030	13,150	4,970	1,740	3,230	47,180	13,970	33,200	9,850	3,720	6,140	1,710	1,140	560	-	-	-	-	-	-	
32島根県	122,690	33,750	85,450	25,510	8,550	16,960	1,320	210	1,110	85,820	23,190	59,140	8,880	1,560	7,320	370	70	300	780	170	780	170	620	620	
33岡山県	203,460	36,680	128,460	13,070	4,860	8,710	4,480	1,860	2,610	156,680	23,450	97,840	27,420	6,520	17,980	1,790	490	1,300	10	10	10	10	10	10	
34広島県	295,390	105,580	185,210	12,240	6,310	5,930	11,500	4,950	6,540	212,940	74,750	132,720	49,910	14,900	35,010	8,230	4,240	3,990	1,490	440	1,490	440	1,020	1,020	
35山口県	161,830	42,430	103,410	17,350	7,240	10,110	3,940	1,360	2,370	130,300	30,270	84,030	9,050	2,900	6,150	1,030	290	750	160	160	160	160	0	0	
36徳島県	70,950	17,760	45,620	10,040	4,350	4,660	8,520	2,560	2,460	41,490	7,850	33,640	9,430	2,300	4,110	670	480	170	790	220	790	220	570	570	
37香川県	104,660	14,910	85,030	7,570	1,640	5,930	5,610	1,170	4,440	69,880	8,920	60,960	20,160	2,820	12,620	1,450	380	1,070	0	0	0	0	0	0	
38愛媛県	125,200	30,990	86,130	17,370	5,080	11,730	2,720	660	1,170	89,560	21,390	61,550	14,210	3,280	10,930	760	110	650	580	470	580	470	110	110	
39高知県	89,670	25,060	59,920	8,880	2,380	5,280	6,290	1,930	4,360	62,270	19,270	39,530	11,660	1,050	10,610	560	420	140	-	-	-	-	-	-	
40福岡県	442,560	139,910	291,190	16,550	13,130	3,360	12,910	8,330	4,170	322,240	90,800	223,390	77,220	22,990	54,220	4,460	1,680	610	1,920	510	1,920	510	590	590	
41佐賀県	78,660	12,330	62,460	13,490	3,880	9,610	5,710	740	4,970	53,480	6,060	43,550	4,100	1,310	2,790	1,000	240	760	880	100	880	100	780	780	
42長崎県	165,610	40,																							

参考第1-1表 年、月(12区分)、施設所在地(47区分及び運輸局等)、宿泊施設タイプ(6区分)、居住地(2区分) 別延べ宿泊者数(従業員数10人以上の施設) (続き)

(人泊)

施設所在地(47区分 及び運輸局等)	宿泊施設タイプ(6区分)、居住地(2区分)												簡易宿所		会社・団体の宿泊所			
	延べ 宿泊者数 1)、2)		旅館		リゾートホテル		ビジネスホテル		シティホテル		2)		県内	県外	2)	県内	県外	
	県内 1)	県外 1)	県内 2)	県外 2)	県内 2)	県外 2)	県内 2)	県外 2)	県内 2)	県外 2)	県内 2)	県外 2)	2)	県内	県外	2)	県内	県外
令和3年3月	22,287,870	6,635,270	3,136,070	3,060,140	711,420	2,132,520	12,285,240	3,503,770	8,155,440	3,212,770	1,039,350	2,089,710	421,700	162,620	220,080	164,160	48,160	101,640
01北海道	1,256,990	788,170	188,200	169,990	25,920	155,360	694,410	411,940	254,270	198,930	101,930	93,170	11,990	9,180	2,820	1,670	1,510	170
02青森県	208,740	91,090	31,540	18,460	3,330	2,370	156,740	61,780	91,100	13,480	6,610	6,870	1,270	900	380	-	-	-
03岩手県	313,890	128,990	29,570	17,850	48,280	22,310	146,340	43,210	103,130	20,450	27,160	3,230	1,550	2,680	320	280	50	50
04宮城県	477,870	170,760	30,270	17,060	44,170	31,080	214,500	98,040	224,200	35,750	7,890	27,860	16,520	8,630	7,900	1,950	1,000	590
05秋田県	154,570	57,990	29,890	15,100	14,780	6,820	41,330	2,690	31,670	19,690	5,460	14,230	2,250	1,620	630	0	0	0
06山形県	224,700	61,520	143,760	74,290	39,520	9,580	5,170	111,610	27,090	76,050	4,770	13,950	590	0	0	9,910	850	9,060
07福島県	510,780	148,470	62,730	32,460	46,770	62,730	308,870	44,170	308,870	195,100	4,570	21,720	1,730	1,190	510	2,520	70	230
08茨城県	328,260	75,900	32,700	26,120	9,840	4,220	5,610	265,490	56,660	176,550	18,040	7,660	240	1,330	910	430	620	430
09栃木県	469,780	93,180	121,630	18,800	93,950	116,490	22,520	89,330	212,830	11,000	5,020	5,980	5,020	1,120	3,900	2,810	400	2,410
10群馬県	377,340	111,660	163,980	47,220	113,980	45,640	7,710	37,920	198,310	14,000	2,700	11,300	1,500	380	660	240	0	240
11埼玉県	257,540	78,380	162,250	11,560	5,280	6,280	7,510	198,850	53,980	128,420	30,670	19,040	1,260	340	920	140	50	80
12千葉県	844,860	209,700	600,790	62,320	25,600	34,940	327,760	55,900	252,040	115,250	32,130	83,120	20,000	4,930	15,070	6,560	2,140	3,430
13東京都	2,866,200	954,020	1,286,910	21,980	12,710	9,270	9,680	5,620	4,060	1,562,830	579,630	920,590	64,610	23,880	20,290	23,340	8,150	12,880
14神奈川県	937,940	324,380	539,960	95,210	36,380	55,810	147,580	39,870	79,320	493,990	134,560	298,480	12,930	9,040	3,890	23,920	7,890	17,810
15新潟県	467,210	155,990	229,440	121,840	67,720	80,880	11,530	58,760	224,390	60,250	34,480	14,510	15,970	1,180	5,580	2,850	700	1,660
16富山県	184,200	66,370	117,770	34,370	23,590	10,780	6,400	3,250	3,150	126,040	36,570	15,220	1,940	1,290	590	880	440	390
17石川県	385,120	73,800	298,820	98,420	38,830	59,590	16,660	4,590	9,820	212,740	21,110	181,580	49,850	3,080	3,830	540	320	210
18福井県	169,100	41,320	119,840	55,690	26,650	28,300	14,460	2,650	11,800	87,080	10,450	70,990	920	7,770	640	-	-	-
19山梨県	292,900	39,930	223,220	68,870	7,980	59,890	74,810	8,650	8,270	576,760	157,440	383,470	149,990	17,980	16,360	2,020	520	1,500
20長野県	695,950	188,310	492,730	183,530	75,000	105,570	197,630	25,020	165,850	274,420	24,840	88,180	17,980	5,600	9,200	7,930	800	3,320
21岐阜県	276,150	50,060	215,930	75,360	15,370	59,320	39,820	6,890	32,930	140,880	24,670	106,730	12,330	5,020	4,740	2,730	740	2,000
22静岡県	1,037,920	239,170	741,800	239,120	42,080	192,160	254,310	54,400	185,490	453,230	114,890	301,740	57,910	16,520	41,380	16,360	5,400	13,130
23愛知県	848,360	257,310	516,380	49,330	28,070	13,350	48,270	18,650	8,270	576,760	157,440	383,470	149,990	100,310	15,020	9,430	5,590	5,400
24三重県	404,640	77,750	306,940	96,090	20,850	69,180	90,010	17,710	63,500	210,780	37,930	166,860	6,350	890	60	1,170	310	850
25滋賀県	210,960	45,380	161,020	39,170	8,670	30,500	31,750	5,040	26,710	110,810	11,140	23,750	5,690	4,440	410	4,030	410	580
26京都府	912,070	145,090	741,240	64,680	10,190	53,580	38,680	7,730	29,900	530,170	88,940	425,780	209,720	22,820	186,900	62,730	14,030	40,370
27大阪府	1,402,260	403,760	930,080	11,890	7,020	3,730	138,000	25,880	112,120	803,670	232,910	505,190	422,100	120,880	300,070	25,230	15,940	8,730
28兵庫県	722,910	217,820	474,880	162,660	55,010	102,850	87,010	23,510	39,770	402,880	84,090	218,320	147,730	47,630	100,100	9,280	4,740	4,540
29奈良県	101,450	19,430	80,200	14,550	2,530	11,500	13,190	1,740	11,460	48,400	11,130	36,910	21,410	3,310	18,100	3,910	720	2,250
30和歌山県	260,600	31,740	220,690	77,060	10,290	66,740	81,730	9,980	71,750	74,370	7,840	6,200	17,980	2,160	15,820	1,620	640	980
31鳥取県	147,980	48,050	98,810	57,150	20,420	35,590	9,970	2,930	7,040	61,660	19,070	42,590	18,190	4,820	13,370	1,010	810	210
32島根県	218,660	58,530	152,580	70,900	24,890	43,350	14,010	3,600	2,050	129,820	30,500	94,420	13,990	2,620	11,380	420	100	320
33岡山県	302,510	49,060	199,190	24,890	5,200	18,560	14,070	3,010	11,070	213,590	29,190	135,770	44,250	9,200	30,540	5,350	3,320	300
34広島県	461,370	141,970	308,540	28,060	11,380	16,670	29,190	12,140	17,050	314,770	93,730	210,600	73,610	18,140	55,470	13,670	6,070	7,590
35山口県	221,050	54,590	149,060	42,660	12,790	29,870	10,320	2,870	4,030	152,660	34,560	104,110	13,300	3,080	10,220	1,560	900	660
36徳島県	114,370	27,570	71,460	21,690	7,550	13,060	13,900	4,800	4,320	60,930	14,120	46,820	14,570	4,060	5,520	1,420	1,420	790
37香川県	194,330	28,260	158,370	31,480	5,060	26,410	25,270	4,730	20,540	101,370	13,120	88,250	32,540	4,110	20,720	3,650	1,230	30
38愛媛県	208,270	33,540	150,790	42,880	10,940	30,530	5,510	1,230	3,190	129,700	28,030	93,710	26,610	5,140	21,470	2,200	1,010	360
39高知県	137,000	37,030	91,270	22,070	4,580	13,400	12,390	3,160	9,230	85,020	15,480	69,540	10,020	5,710	10,020	2,030	860	1,170
40福岡県	746,920	219,400	510,400	219,400	20,180	7,410	30,870	18,850	11,820	523,480	132,270	378,810	147,150	40,150	107,000	10,020	5,710	7,670
41佐賀県	121,560	24,710	93,590	34,240	9,100	23,700	14,700	3,070	11,620	65,640	10,590	53,230	3,910	1,390	2,520	2,100	460	1,630
42長崎県	332,140	94,930	218,960	44,220	27,100	17,120	81,820	18,030	63,200	159,730	36,090	105,970	41,550	9,770	31,780	3,640	2,800	850
43熊本県	341,170	92,350	234,860	63,300	22,380	40,920	33,550	8,350	25,000	205,540	51,870	146,060	33,190	6,000	20,840	4,470	2,080	320
44大分県	301,940	50,000	235,610	67,560	8,440	58,200	67,150	12,320	53,090	145,810	24,340	107,800	19,550	4,560	14,990	1,210	340	660
45宮崎県	194,580	47,240	144,120	12,070	2,630	7,460	39,800	10,840	27,720	132,620	28,860	103,760	6,370	2,800	3,710	1,110	10	0
46鹿児島県	354,730	117,510	226,130	50,260	18,550	30,220	41,930	17,610	24,330	221,250	66,800	144,860	37,470	12,360	25,120	1,300	850	450
47沖縄県	787,790	152,430	593,450	6,110	5,130	980	433,600	69,530	334,030	240,440	57,550	176,730	90,150	15,210	74,940	16,920	4,480	570
運輸局等(再掲) 3)																		
北海道運輸局	1,256,990	788,170	188,200	169,990	25,920	155,360	694,410	411,940	254,270	198,930	101,930	93,170	11,990	9,180	2,820	1,670	1,510	170
東北運輸局	1,890,550	658,810	1,165,490	398,630	190,680	152,660	56,380	87,150	114,670	349,380	753,840	397,580	111,800	26,600	14,470	12,100	14,350	2,190
関東運輸局	5,874,810	1,887,150	3,649,350	578,250	160,190	400,240	746,870	147,270	529,520	2,081,240	1,038,660	459,740	537,410	124,170	41,560	61,730	62,360	20,080
北陸信越運輸																		

参考第11表 年、月(12区分)、施設所在地(47区分及び運輸局等)、宿泊施設タイプ(6区分)、居住地(2区分)別延べ宿泊者数(従業員数10人以上の施設)(続き)

(人泊)

施設所在地(47区分 及び運輸局等)	宿泊施設タイプ(6区分)、居住地(2区分)												延べ 宿泊者数 1)、2)		会社・団体の宿泊所			
	旅館		リゾートホテル		ビジネスホテル		シティホテル		簡易宿所		2)		県内	県外	県内	県外		
	1)	2)	1)	2)	1)	2)	1)	2)	1)	2)	1)	2)						
令和3年4月	18,354,360	5,657,570	1,309,760	2,437,570	585,120	1,716,200	10,677,410	3,202,660	7,019,860	2,599,520	887,370	1,633,390	312,770	132,500	159,190	162,430	49,460	98,580
01北海道	1,026,610	636,650	138,140	118,940	19,060	78,000	18,520	616,720	351,360	239,600	181,490	85,310	8,290	6,250	2,040	3,970	3,700	270
02青森県	188,930	55,780	17,670	8,060	1,960	6,340	4,390	14,230	41,470	98,610	13,860	9,960	770	400	370	-	-	-
03岩手県	242,940	95,280	147,670	55,800	33,150	22,650	13,940	16,770	36,710	82,780	28,280	7,160	21,120	3,240	1,880	200	130	60
04宮城県	339,470	116,310	214,060	17,660	13,640	16,770	7,090	252,080	77,170	165,810	23,420	4,900	18,510	11,010	6,280	730	480	250
05秋田県	146,720	55,890	90,830	37,000	17,490	19,510	9,270	3,950	81,390	26,300	55,090	16,940	1,900	1,080	820	210	210	0
06山形県	152,620	42,210	98,210	34,350	10,940	3,780	3,860	2,220	93,050	26,610	15,330	3,640	80	60	20	5,840	170	5,670
07福島県	402,430	111,100	264,960	82,350	30,420	54,450	7,220	39,760	241,290	67,610	156,800	20,850	2,440	430	460	1,050	440	0
08茨城県	297,980	71,290	194,520	27,880	5,020	22,490	9,050	3,720	55,770	154,800	16,910	5,840	11,070	880	310	890	660	260
09栃木県	396,670	81,020	299,350	91,900	17,680	68,650	95,720	77,320	190,850	42,450	141,640	5,310	5,730	3,470	3,690	490	3,200	0
10群馬県	335,630	121,970	207,660	144,620	55,040	83,870	37,650	24,390	137,070	48,240	88,820	14,120	3,070	410	1,120	250	860	0
11埼玉県	242,950	74,330	151,400	11,240	5,570	5,670	7,700	19,110	54,650	118,710	27,550	16,920	2,840	2,840	2,350	100	50	50
12千葉県	876,560	195,030	651,660	58,660	23,390	33,470	402,970	57,770	325,870	278,740	79,550	190,800	20,780	4,650	16,130	6,200	1,710	4,130
13東京都	2,310,200	942,290	1,262,720	26,000	16,730	9,270	9,520	5,060	1,543,370	576,640	907,610	655,090	50,360	27,660	18,880	25,850	8,240	14,950
14神奈川県	899,680	281,850	524,760	64,230	25,170	38,500	127,110	36,210	71,590	474,700	153,340	289,560	152,000	12,540	8,790	29,100	8,840	20,200
15静岡県	349,000	121,640	218,510	67,720	36,280	31,430	26,000	6,990	19,010	219,780	64,950	145,990	6,210	1,700	4,510	1,720	590	1,130
16富山県	156,110	48,010	107,370	25,320	15,190	10,130	6,890	2,390	4,500	109,110	28,630	80,480	12,200	1,180	11,020	350	270	240
17石川県	299,700	61,890	225,930	74,780	31,560	43,220	15,990	5,490	8,260	170,880	17,160	144,090	32,550	4,810	27,740	730	440	290
18福井県	119,930	21,000	88,470	26,750	9,300	17,090	7,400	1,430	5,970	76,940	8,690	59,810	8,460	90	300	-	-	-
19山梨県	234,830	33,940	199,130	56,160	7,980	46,420	19,130	2,580	57,230	100,980	20,720	80,260	3,540	670	2,870	12,600	1,440	1,300
20長野県	476,510	100,780	368,210	95,900	18,940	74,730	100,460	11,330	87,420	241,200	62,460	177,210	25,070	5,990	19,080	6,740	810	3,870
21岐阜県	214,870	44,720	162,860	56,050	11,850	43,400	24,580	5,590	18,710	119,010	23,800	89,120	11,170	2,560	8,310	1,880	1,940	1,260
22静岡県	837,370	209,340	585,310	186,480	42,200	140,360	166,440	37,970	116,560	407,830	105,810	275,990	46,920	13,430	5,180	16,270	2,680	12,740
23愛知県	731,610	224,320	439,910	29,720	15,790	31,080	11,930	5,900	519,900	149,520	334,580	128,310	14,330	11,290	8,280	2,430	5,850	2,300
24三重県	300,050	56,980	227,990	59,620	11,110	44,290	66,110	12,930	48,830	167,930	32,490	129,880	4,360	710	3,650	650	420	760
25滋賀県	172,790	39,710	129,870	52,600	5,050	17,540	32,520	7,330	25,180	95,760	22,210	70,340	17,320	4,330	12,900	730	380	510
26京都府	508,110	109,490	432,100	22,370	6,650	23,640	37,910	4,150	20,200	345,250	72,830	271,810	115,290	34,380	8,890	17,790	2,890	740
27大阪府	977,120	355,740	596,390	6,500	3,230	2,050	80,480	32,420	48,060	601,790	213,620	364,850	62,720	12,820	6,520	880	740	140
28兵庫県	505,520	157,550	319,180	74,160	29,240	44,890	74,680	21,340	34,280	243,490	68,030	169,980	89,470	6,150	3,070	2,830	3,330	10,270
29奈良県	76,920	16,340	59,720	10,980	1,930	8,230	38,120	8,640	29,480	16,270	8,640	29,480	16,270	3,000	13,270	2,360	-	-
30和歌山県	177,160	26,460	143,130	50,570	7,380	43,110	45,860	8,060	37,800	65,000	13,190	49,330	5,640	1,030	4,610	8,820	1,270	390
31鳥取県	111,380	30,200	80,290	34,710	10,630	23,200	6,540	4,610	13,560	42,270	13,390	3,210	10,180	920	880	-	-	-
32島根県	180,510	51,590	127,430	46,520	11,480	33,550	2,480	2,260	119,600	37,280	82,320	10,880	10,880	2,370	8,510	240	690	140
33岡山県	240,270	45,310	167,820	16,920	4,290	12,040	12,190	3,640	8,550	171,450	28,650	119,540	33,410	6,560	23,550	160	0	160
34広島県	396,640	136,420	254,170	18,470	8,280	9,640	20,690	9,620	11,070	290,420	99,880	189,380	49,480	11,430	38,050	4,300	4,840	120
35山口県	184,110	47,030	123,940	34,020	12,300	20,230	7,910	3,390	4,400	127,230	27,140	88,580	12,660	3,430	9,230	1,850	380	30
36徳島県	91,330	21,160	57,890	12,240	4,100	7,240	13,800	3,140	4,520	52,900	11,060	39,470	10,320	2,210	5,250	510	170	340
37香川県	138,980	19,650	114,750	16,290	2,810	13,480	17,340	2,500	14,840	79,400	10,700	68,700	23,660	2,860	16,210	1,370	150	0
38愛媛県	140,900	35,620	102,240	20,470	4,290	15,940	2,370	540	1,330	99,990	27,560	70,130	15,910	2,590	13,320	1,560	590	390
39高知県	109,760	28,320	75,320	18,370	5,250	10,650	9,090	3,010	6,080	68,960	17,000	48,310	12,200	2,240	9,960	1,150	820	320
40福岡県	651,720	201,300	439,750	20,620	15,550	5,010	25,190	17,000	8,190	477,580	130,250	339,920	114,870	30,960	83,910	7,570	3,970	1,240
41佐賀県	92,180	16,210	74,400	23,480	5,360	18,120	6,060	850	5,210	57,010	8,140	47,300	2,910	950	1,960	220	1,740	70
42長崎県	278,660	86,080	179,390	40,470	21,740	18,490	64,600	19,620	44,980	135,900	33,140	89,810	31,960	7,000	24,950	4,010	3,260	700
43熊本県	338,740	102,460	226,210	58,190	26,480	31,120	32,590	10,330	22,260	212,750	52,950	150,330	28,550	8,220	20,340	4,280	2,380	120
44大分県	249,630	54,120	181,170	50,550	11,310	38,270	57,990	14,620	42,260	122,430	23,570	86,600	16,870	4,200	12,670	750	640	20
45宮崎県	168,420	45,890	120,740	10,020	3,060	5,640	30,490	8,160	21,880	119,060	30,680	88,380	5,910	2,090	3,820	1,010	10	10
46鹿児島県	275,540	86,890	173,640	29,410	9,150	19,710	34,670	12,080	22,590	179,250	52,500	112,300	30,180	11,820	18,360	1,250	890	440
47沖縄県	698,610	140,530	533,510	1,530	1,080	450	418,530	65,460	342,300	187,230	52,860	128,550	81,270	18,280	56,040	400	80	320
運輸局等(再掲)3)																		
北海道運輸局	1,026,610	636,650	361,520	138,140	118,940	19,060	78,000	18,520	616,720	351,360	239,600	181,490	85,310	8,290	6,250	2,040	3,970	3,700
東北運輸局	1,473,110	476,450	946,710	273,810	121,590	146,190	119,420	39,380	72,570	933,540	276,020	623,230	118,880	28,410	90,470	8,030	1,430	5,990
関東運輸局	5,544,510	1,801,720	3,941,200	480,700	156,580	308,630	138,450	573,890	3,148,180	1,031,350	1,972,210	989,480	44,470	53,210	44,470	68,690	20,660	44,960
北陸運輸局	1,281,320	320,030	929,030	332,320	92,030	101,970	159,520	149,340	26,200	119,190	740,970	173,190	97,400	23,200	74,280	30,190	5,730	2,110</

参考第1表 年、月(12区分)、施設所在地(47区分及び運輸局等)、宿泊施設タイプ(6区分)、居住地(2区分)別延べ宿泊者数(従業者数10人以上の施設)(続き)

施設所在地(47区分 及び運輸局等)	宿泊施設タイプ(6区分)、居住地(2区分)												会社・団体の宿泊所								
	延べ 宿泊者数 1)、2)		旅館		リゾートホテル		ビジネスホテル		シティホテル		簡易宿所		県内	県外	2)	県内	県外				
	県内 1)	県外 1)	県内 2)	県外 2)	県内 2)	県外 2)	県内 2)	県外 2)	県内 2)	県外 2)	県内 2)	県外 2)									
令和3年5月	16,470,340	5,354,260	10,434,000	2,114,350	780,420	1,275,410	2,263,630	597,280	1,554,310	9,388,700	2,942,630	6,039,350	2,259,370	853,200	1,329,160	306,770	135,810	152,820	132,900	43,250	80,190
01北海道	949,080	567,830	344,900	133,230	98,890	31,460	103,570	78,790	23,390	539,720	306,680	206,910	160,440	75,540	79,130	9,830	5,950	3,700	2,290	1,980	310
02青森県	188,750	60,480	121,100	26,250	9,220	17,020	7,770	2,440	5,330	142,030	44,460	90,400	16,440	7,540	7,660	1,240	570	680	-	-	-
03岩手県	291,480	142,540	148,940	33,230	51,120	34,530	32,430	17,510	12,910	167,580	36,780	30,980	11,540	11,540	19,440	4,270	2,340	3,900	440	390	50
04宮城県	358,330	121,180	229,030	53,790	33,010	20,780	62,410	8,040	8,360	243,190	67,570	167,500	30,610	6,330	24,280	13,230	5,420	7,820	1,090	800	290
05秋田県	173,660	81,140	92,520	61,490	35,880	25,610	14,840	9,500	5,340	74,180	25,610	48,570	20,320	8,200	12,120	2,310	1,420	890	530	0	0
06山形県	178,470	58,450	107,830	48,490	18,840	23,130	7,860	3,470	4,300	99,820	31,560	62,700	16,360	3,720	12,840	670	540	90	5,080	320	4,750
07福島県	356,450	102,190	232,190	77,390	27,100	50,290	58,310	10,270	41,810	205,420	62,200	130,230	10,990	1,870	9,120	2,590	390	460	1,750	360	290
08茨城県	278,550	68,350	193,580	26,300	4,910	21,010	6,440	2,500	3,950	226,730	53,270	157,220	17,260	6,790	10,470	1,080	420	650	740	450	290
09栃木県	422,000	82,250	316,410	108,840	21,530	77,730	100,430	14,400	82,260	193,740	41,910	141,830	10,670	2,930	7,740	4,590	950	3,650	3,730	530	3,200
10群馬県	282,230	68,770	216,800	118,210	26,250	89,430	30,000	4,920	25,090	122,640	35,340	87,310	9,050	1,660	7,380	1,020	490	400	1,310	120	1,190
11埼玉県	230,830	74,760	138,830	11,090	5,920	5,180	12,250	5,990	6,260	174,930	50,580	107,540	28,980	10,520	17,930	3,230	1,350	1,880	450	400	50
12千葉県	816,400	213,740	578,100	59,550	27,970	29,260	33,630	61,530	259,550	288,410	83,900	198,010	104,850	29,600	75,250	23,620	9,260	14,070	3,610	1,470	1,950
13東京都	1,981,000	880,280	993,680	23,750	17,710	6,040	10,170	6,030	4,130	1,267,740	526,110	686,550	609,090	296,790	265,290	45,000	25,370	16,300	20,610	6,380	12,590
14神奈川県	865,470	323,850	497,050	171,590	30,840	40,070	131,550	41,290	77,130	478,500	163,040	284,830	153,690	72,270	81,420	12,360	9,730	2,630	17,780	6,710	10,980
15新潟県	359,500	126,220	223,930	78,270	40,790	37,470	26,020	9,870	16,150	220,610	63,550	147,980	25,560	10,100	15,460	6,300	1,330	4,700	2,740	360	2,170
16富山県	131,470	28,920	101,590	19,530	8,890	10,650	6,860	1,870	4,990	90,570	15,710	74,860	10,860	1,320	9,550	3,060	900	1,200	590	230	360
17石川県	241,170	37,880	194,770	56,490	15,490	41,000	12,520	2,260	8,010	135,230	12,280	116,700	32,550	5,360	27,180	3,820	2,270	1,540	560	220	350
18福井県	116,150	22,240	87,620	29,720	11,830	17,510	8,110	1,260	6,850	70,650	8,330	58,040	7,210	570	5,000	450	200	200	-	-	-
19山梨県	271,680	47,740	221,560	66,710	10,420	53,910	72,090	7,990	64,090	111,830	26,110	85,720	4,600	1,430	15,040	15,040	1,990	13,050	430	420	1,000
20長野県	533,470	118,650	403,460	111,370	23,130	84,990	125,240	16,290	108,950	243,480	64,780	171,870	28,430	7,240	21,790	19,440	6,370	13,070	5,510	3,400	3,000
21岐阜県	198,630	42,400	146,050	52,050	10,320	41,200	21,840	4,660	16,840	107,370	23,580	77,310	10,630	2,840	6,060	4,990	530	3,360	1,760	480	1,280
22静岡県	869,780	215,390	617,880	177,420	36,810	138,300	190,370	39,840	137,650	420,170	109,710	289,440	46,350	12,740	33,810	19,380	10,250	9,100	15,890	6,040	9,590
23愛知県	638,490	219,910	368,970	31,650	20,760	6,290	31,070	12,600	10,440	453,000	143,570	283,670	105,780	33,200	61,380	9,250	6,860	2,390	7,740	2,920	4,820
24三重県	175,990	62,370	106,380	46,000	14,140	28,850	62,690	15,080	44,640	161,870	32,270	127,340	4,280	580	3,700	560	60	500	590	230	350
25滋賀県	170,940	41,630	126,770	32,560	7,760	15,800	32,590	7,670	24,920	94,020	19,460	72,020	16,340	5,390	10,950	4170	1,350	2,820	260	0	260
26京都府	403,870	99,050	286,700	24,920	7,140	15,940	25,820	2,820	13,630	252,030	64,310	187,720	73,540	17,510	56,940	26,370	6,930	12,830	1,190	350	840
27大阪府	663,510	294,130	357,500	5,610	3,870	760	31,020	21,380	6,190	433,270	179,010	245,060	186,440	85,600	99,550	3,500	800	2,500	7,120	3,480	3,650
28兵庫県	392,740	144,170	225,500	56,170	25,110	31,020	54,920	18,320	23,120	196,960	68,860	120,320	66,750	28,350	38,410	4,090	2,180	1,570	13,850	1,350	11,500
29奈良県	58,510	13,950	44,160	8,890	1,830	7,000	6,850	1,360	5,480	26,500	6,380	20,120	14,680	3,550	10,920	1,590	820	630	-	-	-
30和歌山県	165,350	23,390	135,060	42,610	6,170	36,400	45,070	6,130	38,940	63,600	8,740	48,000	5,240	1,140	4,110	7,640	920	7,620	1,180	290	890
31鳥取県	99,030	28,570	69,700	33,390	10,580	22,050	6,900	1,770	5,130	33,480	12,620	38,850	8,770	1,320	1,060	260	260	260	1,320	1,060	260
32島根県	176,610	45,490	131,270	45,390	13,350	32,040	17,490	11,200	11,200	118,230	29,240	88,990	9,670	2,120	7,550	490	180	310	300	40	70
33岡山県	196,610	41,190	135,950	16,310	4,890	10,910	8,480	2,370	6,110	142,980	25,760	99,350	25,690	6,200	18,390	2,850	1,690	1,160	300	280	100
34広島県	338,030	121,970	203,470	16,840	8,380	8,170	16,880	8,070	8,810	252,150	91,350	151,290	42,190	10,340	31,850	6,600	3,600	3,000	3,350	240	330
35山口県	186,820	51,590	117,200	32,690	12,500	18,310	8,400	2,800	3,250	37,620	7,540	27,890	8,540	3,210	7,990	2,370	1,460	600	1,750	490	1,260
36徳島県	67,650	11,920	44,650	9,280	1,470	6,970	9,460	520	3,250	37,620	7,540	27,890	8,540	3,210	7,990	2,370	1,460	600	1,750	490	1,260
37香川県	117,620	16,090	95,440	13,690	2,720	10,970	14,000	2,180	11,810	67,080	8,380	56,670	21,300	2,370	14,860	1,550	430	110	1,550	0	10
38愛媛県	114,390	27,670	84,260	17,000	4,120	12,690	2,600	530	1,650	80,410	19,920	58,660	12,960	2,630	10,330	940	150	790	470	320	140
39高知県	108,310	30,530	71,520	19,140	6,170	10,630	7,580	2,830	4,740	69,590	18,060	47,630	10,990	2,880	8,130	1,010	620	390	-	-	-
40福岡県	473,370	148,600	316,780	16,030	12,090	3,870	17,490	11,200	6,290	341,700	95,360	241,700	87,670	25,550	62,000	7,860	3,270	2,090	2,620	1,120	830
41佐賀県	83,950	20,580	61,070	24,150	8,740	15,410	6,800	1,890	4,910	46,990	7,660	37,630	2,960	1,400	1,560	1,820	850	970	630	50	580
42長崎県	194,880	44,540	134,900	20,390	6,250	13,730	38,690	6,640	31,790	111,860	24,740	72,350	20,740	4,390	16,350	2,740	2,090	650	460	430	30
43熊本県	266,090	72,470	184,710	42,390	13,880	27,870	24,180	5,590	18,580	172,490	45,060	119,150	21,790	4,470	17,320	4,570	2,890	1,670	680	570	100
44大分県	193,690	42,200	143,480	40,870	5,990	31,280	44,020	10,270	33,750	95,430	22,650	68,380	12,120	2,970	9,150	700	300	390	550	20	540
45宮崎県	122,460	36,080	84,370	9,060	2,690	5,240	20,520	4,630	15,010	82,640	24,810	57,830	7,940	2,530	5,240	2,240	1,380	860	60	40	10
46鹿児島県	257,180	91,150	148,																		

参考第11表 年、月(12区分)、施設所在地(47区分及び運輸局等)、宿泊施設タイプ(6区分)、居住地(2区分) 別延べ宿泊者数(従業員数10人以上の施設) (続き)

(入泊)

施設所在地(47区分 及び運輸局等)	宿泊施設タイプ(6区分)、居住地(2区分)												簡易宿所		会社・団体の宿泊所						
	延べ 宿泊者数 1)、2)		旅館		リゾートホテル		ビジネスホテル		シェアホテル		2)		県内	県外	2)	県内	県外				
	県内 1)	県外 1)	県内 2)	県外 2)	県内 2)	県外 2)	県内 2)	県外 2)	県内 2)	県外 2)	県内 2)	県外 2)	県内 2)	県外 2)	県内 2)	県外 2)					
令和3年6月	16,199,060	5,180,120	10,380,730	1,702,570	641,790	1,016,170	1,843,180	480,320	1,262,650	9,684,900	2,949,610	6,353,740	2,540,200	916,530	1,532,750	306,210	148,390	147,310	121,940	43,480	68,060
01北海道	874,710	499,660	346,790	97,620	69,840	27,400	80,200	49,490	29,160	532,870	299,320	212,290	155,100	75,260	74,760	7,080	4,510	2,560	1,850	1,230	610
02青森県	194,150	56,990	133,810	20,890	7,320	13,570	6,570	1,940	4,630	152,780	43,060	106,370	12,460	4,100	8,960	1,450	580	880	-	-	-
03岩手県	282,340	119,030	163,210	34,740	25,260	16,370	16,070	14,470	47,620	96,940	34,690	11,710	23,420	2,450	3,000	2,300	1,450	300	2,900	1,700	70
04宮城県	401,720	143,430	253,230	59,220	34,510	24,710	15,510	7,300	8,210	266,010	77,720	183,230	35,710	7,170	28,000	23,810	14,900	8,900	1,460	1,230	170
05秋田県	162,070	72,300	89,770	49,000	26,950	22,950	11,270	6,290	4,980	75,300	27,850	47,450	23,490	9,480	14,010	2,200	1,820	380	800	800	0
06山形県	195,360	61,630	119,250	48,870	16,440	24,360	8,780	3,890	4,990	110,950	33,220	71,130	19,470	5,430	2,580	2,690	2,580	110	4,600	160	4,440
07福島県	354,270	99,640	232,770	65,110	22,290	42,330	59,390	9,750	40,920	212,350	61,890	140,490	9,740	1,700	8,040	5,540	3,610	2,150	400	620	620
08茨城県	258,880	69,940	172,630	87,410	17,010	64,600	8,460	14,380	58,880	188,480	40,810	137,800	8,540	3,260	5,280	3,390	770	2,620	2,350	210	2,140
09栃木県	370,620	76,430	271,330	87,410	17,010	64,600	8,460	14,380	58,880	188,480	40,810	137,800	8,540	3,260	5,280	3,390	770	2,620	2,350	210	2,140
10群馬県	252,730	60,010	191,740	81,610	14,030	66,710	24,600	3,720	20,880	134,920	38,530	96,390	10,340	3,090	7,240	520	140	270	750	500	250
11埼玉県	223,580	73,700	135,900	8,890	4,120	4,770	8,920	3,140	5,770	166,510	48,610	104,390	33,470	15,180	17,810	4,380	1,350	3,030	1,430	1,300	130
12千葉県	787,660	212,960	551,400	51,510	26,180	23,600	314,230	56,140	243,630	282,990	82,660	193,900	108,910	32,760	76,150	25,700	13,970	11,450	4,310	1,250	2,660
13東京都	2,269,950	940,790	1,209,340	30,860	19,020	11,840	10,230	5,640	4,590	1,422,860	555,410	815,090	728,610	328,040	339,460	53,780	26,560	23,620	23,620	6,120	14,990
14神奈川県	171,280	303,410	481,380	63,910	26,090	37,550	111,710	38,830	72,870	458,880	131,970	275,060	156,400	12,200	9,800	2,400	14,170	5,750	8,250	8,250	8,250
15新潟県	371,400	139,200	222,030	74,520	47,250	26,840	22,780	8,300	12,780	237,000	67,810	159,450	26,000	9,930	16,060	10,070	5,180	4,890	2,730	730	2,000
16富山県	123,630	32,480	91,160	17,280	11,530	5,750	4,120	1,630	2,500	89,350	16,630	72,720	11,250	1,680	9,560	1,290	840	450	350	170	180
17石川県	202,790	34,160	159,880	38,380	12,250	26,130	6,980	1,290	3,210	124,170	14,710	103,190	29,630	4,280	25,350	3,260	1,480	1,780	370	150	220
18福井県	119,770	27,750	85,840	25,700	12,730	12,850	6,640	1,690	4,240	80,110	10,590	65,240	7,250	2,740	2,810	80	80	10	-	-	-
19山梨県	219,570	29,590	187,680	51,740	5,130	45,650	48,300	2,210	46,090	104,830	19,800	83,680	3,630	550	3,080	9,960	1,730	8,230	1,110	160	950
20長野県	490,200	114,160	370,650	86,620	24,660	60,960	110,830	11,110	99,160	238,400	66,330	170,100	29,820	8,810	21,010	19,730	2,590	17,140	4,800	660	2,290
21岐阜県	165,020	35,610	122,610	32,490	6,980	25,310	12,600	3,370	9,020	107,050	22,940	78,920	7,800	1,440	6,300	3,320	360	1,830	1,750	530	1,230
22静岡県	748,170	194,570	526,010	131,890	26,350	103,700	136,910	25,960	101,090	394,510	111,580	267,060	53,740	13,350	40,400	13,640	6,660	6,990	17,480	10,680	6,770
23愛知県	660,470	206,890	405,610	22,540	12,120	10,420	20,970	8,360	4,270	481,500	142,780	313,670	119,000	33,480	75,240	10,550	7,820	2,730	5,920	2,330	3,590
24三重県	269,860	59,750	202,290	46,040	14,320	28,270	53,630	13,940	37,560	163,400	30,580	130,570	5,600	650	4,940	50	600	550	200	350	350
25滋賀県	153,730	31,660	118,610	14,550	2,760	11,800	24,670	4,220	20,450	95,240	20,350	71,440	15,220	3,490	11,730	3,570	850	2,720	480	0	480
26京都府	483,170	105,650	354,010	32,460	4,720	23,750	28,460	2,070	13,800	293,100	69,260	218,370	101,290	18,550	81,840	26,530	10,670	15,290	1,350	390	960
27大阪府	886,940	329,290	549,730	5,580	3,580	1,290	64,360	26,530	37,830	526,170	190,740	320,880	288,180	106,940	180,330	1,550	480	610	1,100	1,010	90
28兵庫県	455,520	144,240	292,890	53,320	21,310	31,990	52,710	15,620	21,620	240,240	70,260	169,010	90,820	32,970	57,850	4,840	2,940	1,700	13,580	1,130	10,720
29奈良県	55,210	11,850	43,210	8,940	1,930	6,870	7,260	1,520	5,740	23,450	5,060	18,390	14,330	2,770	11,560	1,230	580	660	-	-	-
30和歌山県	155,000	30,420	117,650	37,390	6,710	30,620	37,260	8,220	29,040	64,910	11,480	46,560	6,540	1,220	5,320	7,430	2,050	5,380	1,470	740	730
31鳥取県	95,160	27,180	67,400	12,180	6,740	6,990	6,690	2,100	4,600	44,560	8,380	36,180	13,510	3,680	9,830	900	840	60	-	-	-
32島根県	151,890	45,060	106,830	36,860	15,080	21,780	2,300	1,420	2,180	104,040	27,610	76,430	8,230	2,130	6,110	0	450	0	0	0	0
33岡山県	207,930	36,500	142,010	13,030	3,710	9,320	4,970	1,420	3,550	162,230	24,870	110,510	24,280	5,420	16,290	3,390	1,080	2,320	30	0	30
34広島県	267,620	96,640	163,430	9,990	4,990	4,770	8,900	3,500	5,400	207,550	75,950	125,980	33,910	9,270	24,640	5,000	2,840	2,160	2,270	100	480
35山口県	165,470	40,930	106,190	24,450	11,420	11,300	6,070	1,920	1,150	124,010	23,860	86,520	9,450	2,610	6,850	710	330	380	790	790	0
36徳島県	69,580	11,510	46,880	7,600	1,820	5,000	7,420	760	2,390	42,670	5,990	34,170	10,140	2,100	4,410	1,080	660	420	670	180	490
37香川県	110,990	15,370	91,630	8,620	2,250	6,180	11,180	1,710	9,470	68,760	8,340	60,410	21,700	2,800	15,090	740	270	470	0	270	0
38愛媛県	140,890	37,820	100,010	14,970	4,730	9,980	2,800	1,160	1,190	104,950	27,470	75,120	16,130	3,610	12,520	1,470	390	1,080	560	450	110
39高知県	77,690	20,060	53,370	8,930	2,400	5,400	5,000	1,360	3,640	53,500	14,040	36,330	8,590	1,420	7,170	1,670	840	830	-	-	-
40福岡県	479,680	134,780	336,190	12,450	9,300	3,110	16,140	8,610	7,530	355,760	90,370	259,940	87,710	23,720	63,990	4,970	1,650	990	2,660	1,120	630
41佐賀県	79,190	16,850	60,560	15,410	6,160	9,250	6,400	1,490	4,910	52,500	7,270	43,450	2,770	1,280	1,490	1,390	580	820	720	80	650
42長崎県	182,950	50,460	114,870	16,160	6,660	9,170	29,910	9,450	20,300	113,150	25,450	70,580	21,020	6,660	14,360	2,220	1,760	460	480	470	10
43熊本県	219,530	61,460	153,360	30,550	10,680	19,600	14,370	4,740	9,630	149,260	37,910	106,910	20,610	4,670	15,940	3,250	2,080	1,170	1,440	1,380	600
44大分県	174,540	36,750	132,630	25,330	4,180	20,270	32,740	6,750	25,500	99,770	21,510	74,480	16,180	4,160	12,020	310	1,510	150	200	0	200
45宮崎県	142,260	47,210	88,800	8,180	3,190	3,100	17,770	7,530	9,990	101,160	26,970	70,080	10,130	5,250	4,880	5,030	4,270	760	0	0	0
46鹿児島県	208,760																				

参考第1表 年、月(12区分)、施設所在地(47区分及び運輸局等)、宿泊施設タイプ(6区分)、居住地(2区分) 別延べ宿泊者数(従業者数10人以上の施設) (続き)

(人泊)

施設所在地(47区分 及び運輸局等)	宿泊施設タイプ(6区分)、居住地(2区分)												簡易宿所		会社・団体の宿泊所					
	延べ 宿泊者数 1), 2)		旅館		リゾートホテル		ビジネスホテル		シティホテル		2)		県内	県外	2)	県内	県外			
	1)	2)	県内	県外	2)	県内	県外	2)	県内	県外	2)	県内	県外	2)	県内	県外				
令和3年7月	24,408,230	7,534,430	15,851,520	3,320,690	1,163,580	3,757,940	917,960	2,654,400	12,833,530	3,876,920	8,385,900	3,713,600	1,231,180	2,357,890	582,440	275,390	276,810	200,040	69,400	111,470
01北海道	1,602,240	812,160	736,050	207,260	129,880	226,610	122,060	104,270	853,160	431,630	372,310	286,290	111,100	172,410	24,220	14,900	9,320	4,690	3,600	1,090
02青森県	287,060	175,820	109,240	41,040	26,850	117,330	3,310	8,420	183,190	49,960	127,340	16,490	6,720	11,770	2,610	1,180	1,430	-	-	-
03岩手県	362,660	159,050	202,660	87,130	50,620	36,040	30,780	35,420	106,300	52,120	106,300	39,950	12,510	37,900	2,610	1,480	690	420	420	270
04宮城県	529,350	181,460	340,790	95,420	50,750	44,670	29,200	17,300	333,120	92,500	233,520	41,000	7,890	37,110	28,150	16,490	11,670	2,460	1,940	520
05秋田県	209,730	86,760	122,970	67,710	33,840	33,880	16,950	9,100	7,860	96,740	31,450	65,290	24,310	9,680	3,790	2,470	1,320	230	230	0
06山形県	288,950	158,950	130,000	80,740	34,360	36,050	12,660	5,030	132,210	34,160	90,550	21,680	5,560	16,130	3,070	2,820	250	8,590	8,000	8,000
07福島県	483,100	134,840	304,430	104,540	38,170	66,370	101,620	14,810	73,520	246,150	73,920	20,840	4,320	16,520	5,160	4,400	150	4,800	150	1,020
08茨城県	330,580	83,620	222,410	39,560	6,990	31,600	8,290	3,420	4,870	257,170	174,920	22,890	7,450	9,890	1,130	430	700	1,530	1,110	430
09栃木県	525,150	99,490	402,130	144,350	24,970	112,490	19,680	119,050	211,300	60,270	151,890	13,460	4,110	9,350	6,070	4,540	230	4,540	230	4,310
10群馬県	384,460	83,090	299,350	143,090	23,820	115,700	66,480	7,280	59,200	156,800	46,640	105,710	12,360	4,030	2,220	1,070	1,150	3,510	240	3,270
11埼玉県	302,830	100,940	187,060	14,160	6,640	7,520	16,980	6,850	10,130	220,970	64,410	142,240	43,540	17,410	25,520	4,880	3,330	1,550	2,400	2,980
12千葉県	1,154,220	287,430	809,520	98,940	42,130	50,860	508,190	69,690	402,530	360,570	115,640	231,930	144,050	42,170	101,880	34,780	17,710	7,690	2,980	4,600
13東京都	3,209,300	1,241,770	1,797,730	371,000	20,230	14,260	23,950	14,130	9,210	2,031,550	749,540	1,203,180	1,011,940	419,670	526,680	74,920	31,740	29,850	6,470	18,620
14神奈川県	1,017,490	372,990	595,220	77,680	30,620	46,570	138,600	47,300	90,350	268,940	187,220	333,490	197,300	84,390	109,120	14,830	10,800	20,530	8,870	11,660
15新潟県	524,120	196,920	308,500	136,000	57,410	77,640	89,000	30,560	29,730	279,430	78,760	188,560	35,950	18,180	12,430	5,260	7,170	4,060	960	3,110
16富山県	200,200	52,490	146,230	35,880	19,050	16,830	10,060	4,100	5,960	133,450	25,800	107,650	13,420	1,490	1,700	6,630	1,700	3,440	760	340
17石川県	405,050	80,680	310,650	109,960	34,160	75,800	21,180	4,650	13,560	205,740	26,250	168,730	56,350	9,310	47,030	10,520	5,620	4,900	1,310	680
18福井県	191,810	42,390	142,240	24,330	45,370	15,390	3,990	11,400	93,380	12,040	76,470	11,750	1,220	8,490	1,310	800	510	-	-	-
19山梨県	335,670	50,380	281,280	89,000	9,690	77,960	101,580	15,060	84,390	218,540	92,560	57,400	690	5,040	22,330	2,650	19,680	1,910	1,540	1,660
20長野県	813,740	181,030	615,980	188,990	52,500	132,000	246,950	26,460	218,250	291,740	81,020	205,110	38,130	11,700	26,430	35,320	7,820	27,010	12,620	7,180
21岐阜県	294,610	70,970	209,990	82,960	23,180	58,480	44,710	12,980	31,050	142,750	30,030	105,120	14,680	2,480	9,770	6,420	1,070	3,090	1,230	1,860
22静岡県	1,091,970	261,850	784,340	229,450	43,010	182,690	268,980	53,730	199,620	488,870	131,560	66,060	69,090	50,670	22,500	12,810	9,180	16,110	5,350	9,840
23愛知県	896,830	286,270	577,780	47,800	26,420	41,060	47,980	21,150	8,440	617,420	173,080	410,240	149,490	39,090	97,440	26,440	21,870	4,580	7,690	4,670
24三重県	399,240	89,700	291,920	92,310	24,110	62,980	97,410	23,630	72,100	201,540	40,400	150,020	6,650	1,050	320	140	180	1,010	380	630
25滋賀県	249,800	52,500	192,920	36,040	7,520	28,520	56,640	11,070	45,580	115,880	24,660	86,840	27,900	7,320	20,580	10,780	1,180	2,560	760	1,800
26京都府	836,710	167,440	653,280	85,720	15,310	66,230	53,710	5,950	47,760	447,560	95,650	346,450	186,130	26,200	155,830	59,480	34,100	4,110	1,180	2,930
27大阪府	1,363,530	481,990	851,020	91,000	6,320	1,620	167,500	51,960	115,540	743,270	253,910	461,570	415,890	264,470	24,280	16,950	7,330	3,480	3,000	490
28兵庫県	720,400	215,360	470,460	117,760	43,630	73,160	140,250	36,110	77,150	279,460	77,300	198,700	147,930	46,010	13,820	7,940	5,550	21,180	4,370	13,980
29奈良県	88,430	17,230	70,820	19,400	3,020	16,000	12,990	1,720	11,270	29,630	6,770	22,860	22,400	4,020	4,170	1,710	2,460	-	-	-
30和歌山県	296,490	59,240	231,430	100,980	21,160	79,470	92,490	21,000	71,500	74,530	10,730	58,340	7,960	1,910	6,040	16,950	2,920	14,040	3,570	2,040
31鳥取県	140,730	40,040	99,940	51,820	15,250	35,810	42,300	1,630	2,670	66,240	17,400	48,840	16,920	4,570	12,360	1,450	250	-	-	-
32島根県	196,750	55,500	141,250	58,250	17,780	40,470	2,850	140	2,700	121,970	34,370	87,600	12,380	2,950	4,300	520	130	770	120	650
33岡山県	271,030	55,130	175,730	22,040	7,800	13,440	8,970	2,600	6,360	189,360	31,410	123,250	40,590	10,180	25,730	9,850	3,060	6,790	220	70
34広島県	445,090	163,840	277,730	33,770	14,530	18,900	35,770	16,770	19,000	297,460	108,160	188,080	61,250	14,830	46,420	14,100	9,150	2,740	410	380
35山口県	223,040	63,020	139,530	50,800	22,120	26,280	15,370	6,860	5,110	139,070	26,820	97,560	12,970	3,980	8,990	2,900	1,530	1,380	1,700	220
36徳島県	113,160	19,170	76,550	17,530	3,970	12,830	22,700	2,000	10,880	54,310	8,620	43,100	12,840	2,170	6,370	3,580	1,430	2,160	2,000	980
37香川県	197,610	29,840	158,250	27,870	4,550	23,320	37,680	6,120	31,560	96,650	13,310	80,190	31,920	4,220	21,320	3,360	1,630	1,730	140	140
38愛媛県	206,460	53,200	149,250	42,560	12,810	29,400	4,250	1,330	1,740	130,900	31,930	96,490	24,670	5,290	19,370	2,820	1,460	1,260	370	890
39高知県	136,240	29,370	99,690	24,470	4,090	17,590	12,790	2,680	10,110	80,110	19,700	56,010	15,910	1,990	13,920	2,970	910	2,060	-	-
40福岡県	721,990	224,230	478,530	25,740	18,890	6,720	34,210	22,810	11,400	506,010	134,230	356,300	135,880	36,930	98,950	13,320	7,750	3,030	6,830	3,610
41佐賀県	124,010	35,120	87,440	37,990	17,190	20,810	15,040	5,500	9,540	61,360	8,780	50,840	4,990	1,840	3,150	3,940	1,710	2,240	670	110
42長崎県	335,410	99,250	204,250	45,150	18,450	15,610	97,040	25,450	71,000	142,280	35,330	86,710	42,370	12,720	29,660	5,590	4,590	1,000	2,980	2,710
43熊本県	352,160	117,790	226,020	67,870	28,030	38,630	37,580	11,070	26,510	205,160	63,150	134,870	30,780	8,580	22,200	7,340	3,820	3,520	3,430	300
44大分県	297,360	73,380	215,530	57,500	11,490	44,060	84,500	23,050	61,450	129,870	31,980	91,980	22,840	6,700	16,140	1,910	730	20	710	710
45宮崎県	248,300	93,370	142,160	23,730	11,510	8,270	44,100	15,320	25,860	151,090	49,460	95,710	19,410	8,730	10,690	9,930	8,290	1,630	50	50
46鹿児島県	344,580	130,140	202,920	39,620	15,880	22,860	44,200	20,300	25,540	211,410	73,100	129,460	41,020	17,110	23,920	3,850	3,080	1,060	680	370

参考第1表 年、月(12区分)、施設所在地(47区分及び運輸局等)、宿泊施設タイプ(6区分)、居住地(2区分) 別延べ宿泊者数(従業員数10人以上の施設) (続き)

(人泊)

施設所在地(47区分 及び運輸局等)	宿泊施設タイプ(6区分)、居住地(2区分)																								
	旅館				リゾートホテル				ビジネスホテル				シティホテル				簡易宿所				会社・団体の宿泊所				
	県内 1)	県外 1)	2)	県内 2)	県外 2)	県内 2)	県外 2)	県内 2)	県外 2)	県内 2)	県外 2)	県内 2)	県外 2)	県内 2)	県外 2)	県内 2)	県外 2)	県内 2)	県外 2)	県内 2)	県外 2)	県内 2)	県外 2)		
令和3年8月	24,946,320	7,656,800	16,204,210	4,088,930	1,340,120	2,646,370	4,559,840	1,058,070	3,222,130	11,912,210	3,658,490	7,724,210	3,601,870	1,288,870	2,181,110	592,670	253,750	312,250	190,790	57,490	118,140	3,300	2,250	1,040	
01北海道	1,730,450	857,010	824,640	271,000	159,000	107,180	289,250	141,980	140,960	1,409,860	423,260	383,250	289,140	109,720	175,580	27,430	20,800	6,630	-	-	-	-	-	-	
02青森県	275,980	93,260	179,050	54,820	19,810	35,010	14,030	4,400	9,630	184,080	60,730	119,680	19,960	6,470	13,090	3,490	1,850	1,640	-	-	-	-	-	-	
03岩手県	317,110	119,750	194,700	76,550	35,760	40,500	61,870	29,130	32,740	141,390	43,550	95,900	32,640	9,330	22,890	4,080	1,810	2,270	580	160	420	1,650	390	0	
04宮城県	513,150	181,970	314,190	114,550	59,470	55,080	41,890	14,680	21,700	301,030	88,790	200,760	32,190	6,010	26,180	21,440	11,370	10,080	2,040	1,650	390	1,080	0	0	
05秋田県	213,580	90,960	122,630	77,610	40,020	37,580	17,330	9,510	7,820	88,010	26,980	61,030	25,480	11,440	14,050	5,070	2,920	2,150	80	80	0	0	0	0	
06山形県	289,930	91,750	176,160	105,900	41,620	50,430	16,810	9,540	10,300	90,330	32,300	57,630	20,460	4,740	15,720	2,080	1,570	510	13,880	640	13,230	0	0	0	
07福島県	467,590	110,940	318,010	113,140	36,070	76,810	12,830	10,420	90,040	217,220	54,050	134,500	19,160	4,440	14,720	1,590	570	710	4,600	340	1,230	1,330	0	0	
08茨城県	295,240	68,100	210,950	49,260	9,120	38,780	7,720	2,410	5,310	207,150	46,850	144,560	28,680	8,390	20,290	1,000	280	730	1,440	1,050	390	1,440	0	0	
09栃木県	568,570	87,560	443,220	165,930	20,720	134,860	179,280	20,570	149,710	199,510	42,080	138,990	9,250	2,460	6,800	8,840	1,210	7,630	5,760	520	5,240	1,520	0	0	
10群馬県	440,240	85,830	347,190	184,030	33,430	147,500	92,830	9,030	83,790	148,050	38,850	105,080	9,130	2,620	6,500	3,440	1,610	1,830	2,770	280	2,490	2,770	0	0	
11埼玉県	296,470	107,790	174,390	22,750	12,830	174,390	9,920	32,780	13,640	19,140	207,960	67,780	126,560	28,790	17,060	3,050	1,850	1,210	1,330	690	1,890	3,690	3,690	0	0
12千葉県	1,180,770	317,430	802,140	139,680	59,360	76,040	59,560	97,460	399,730	314,230	98,040	202,760	145,910	47,290	98,620	34,690	13,390	21,300	6,690	6,690	1,890	6,690	1,890	0	0
13東京都	2,965,830	1,275,630	1,541,740	44,350	27,560	14,880	28,440	16,550	11,880	1,816,310	715,550	1,024,780	974,480	478,860	452,090	68,320	29,730	23,140	23,920	7,370	14,970	23,330	10,970	14,360	
14神奈川県	1,102,090	399,940	630,900	115,720	51,210	63,980	204,960	74,270	130,690	321,970	471,760	135,880	64,340	22,110	42,230	18,860	10,420	5,750	23,330	10,970	14,360	23,330	10,970	14,360	
15新潟県	593,940	186,710	381,430	165,760	71,830	93,870	111,880	31,920	10,660	572,310	163,850	384,240	64,340	44,100	89,900	23,490	18,770	4,720	6,110	4,080	1,170	4,080	1,170	0	0
16富山県	217,250	51,890	163,090	42,780	16,940	25,610	11,150	2,840	8,310	137,710	28,570	109,130	16,190	1,640	14,550	8,600	1,570	4,970	830	320	510	830	320	510	
17石川県	371,960	73,530	292,540	123,170	38,130	85,050	25,630	4,790	17,360	165,550	18,890	144,250	46,540	6,300	40,240	9,860	4,870	4,900	1,210	550	660	1,210	550	660	
18福井県	223,060	45,060	169,740	93,760	27,000	66,460	17,880	3,300	14,380	98,650	12,810	79,720	10,830	710	8,270	1,950	1,040	910	-	-	-	-	-	-	
19山梨県	414,960	49,830	339,010	117,670	13,460	102,650	139,450	3,830	111,060	113,800	27,300	86,500	5,830	720	5,110	35,250	3,720	21,530	2,960	810	2,150	2,960	810	2,150	
20長野県	279,450	61,630	216,220	147,740	47,290	193,890	309,010	25,710	269,780	291,940	81,540	203,950	35,240	8,400	26,840	30,000	6,060	23,750	12,740	940	7,030	12,740	940	7,030	
21岐阜県	312,830	62,060	230,730	93,610	19,210	72,920	54,230	10,740	42,480	129,510	26,970	93,700	17,860	2,240	9,560	14,380	1,810	9,900	3,250	1,090	2,160	3,250	1,090	2,160	
22静岡県	1,299,980	298,120	952,900	317,620	59,070	250,700	411,840	71,950	321,970	471,760	135,880	313,960	64,340	22,110	42,230	18,860	10,420	5,750	15,570	13,900	13,000	15,570	13,900	13,000	
23愛知県	893,470	307,720	569,510	72,130	45,000	18,830	71,880	31,920	10,660	572,310	163,850	384,240	64,340	44,100	89,900	23,490	18,770	4,720	6,110	4,080	1,170	4,080	1,170	0	
24三重県	470,540	114,990	346,220	131,880	36,020	91,150	130,850	31,540	97,230	198,600	43,480	152,670	6,050	3,070	2,980	1,420	220	1,200	1,650	660	1,000	1,650	660	1,000	
25滋賀県	269,640	61,630	207,970	46,170	13,580	32,600	73,940	17,300	56,650	105,220	18,460	80,710	30,290	3,070	2,980	1,420	220	1,200	1,650	660	1,000	1,650	660	1,000	
26京都府	797,390	185,460	584,950	67,760	17,860	49,600	60,280	7,390	35,090	409,810	90,040	314,570	192,470	10,270	20,010	12,670	1,400	11,270	1,340	610	730	1,340	610	730	
27大阪府	1,361,620	511,330	827,490	133,080	9,630	2,280	162,530	59,740	106,960	574,890	270,370	464,750	405,570	158,680	244,960	23,510	15,070	8,440	2,100	1,980	120	2,100	1,980	120	
28兵庫県	805,560	278,360	494,260	175,530	71,110	103,240	166,290	55,600	86,360	271,420	79,230	189,050	151,270	49,100	94,760	22,150	13,750	8,130	13,750	5,420	12,520	13,750	5,420	12,520	
29奈良県	95,230	19,920	74,660	19,950	3,830	15,460	15,170	2,380	12,790	29,820	6,060	23,760	23,930	4,770	19,160	6,370	2,880	3,480	-	-	-	-	-	-	
30和歌山県	374,290	57,840	311,200	140,050	23,680	116,260	104,230	11,880	92,340	92,530	15,520	71,870	9,010	2,410	6,600	24,550	3,210	21,340	3,920	1,130	2,790	3,920	1,130	2,790	
31鳥取県	126,550	23,080	102,490	49,710	5,610	43,110	3,910	980	2,930	53,670	16,250	33,660	12,890	3,360	12,890	3,020	1,540	1,470	-	-	-	-	-	-	
32島根県	188,450	52,020	134,870	63,780	18,080	44,740	3,370	3,600	3,010	108,540	30,690	77,250	11,520	2,560	8,960	710	170	530	540	150	390	540	150	390	
33岡山県	255,590	63,370	159,520	27,190	12,250	13,930	9,770	2,800	6,970	170,590	34,260	108,910	38,270	9,650	24,340	9,450	4,110	5,340	330	300	20	330	300	20	
34広島県	428,760	169,920	248,460	33,730	15,720	17,340	39,100	20,880	18,220	281,240	109,200	162,820	62,290	17,540	44,740	10,460	5,860	4,600	1,960	720	730	1,960	720	730	
35山口県	230,950	66,080	147,010	60,500	24,400	33,650	17,870	8,440	9,350	134,870	26,620	92,910	13,230	3,860	9,360	3,010	1,440	1,570	1,470	1,320	160	1,470	1,320	160	
36徳島県	124,340	18,860	80,160	23,660	3,860	18,140	30,470	1,310	13,610	51,940	9,730	39,380	13,840	2,430	6,130	3,570	1,150	2,430	850	380	470	850	380	470	
37香川県	208,590	29,790	172,450	40,540	7,140	33,400	49,450	7,020	42,420	83,230	10,200	73,030	30,890	4,040	20,490	4,410	1,370	3,030	80	0	70	80	0	70	
38愛媛県	198,040	44,450	149,820	49,940	10,670	38,870	58,880	1,410	3,230	116,290	26,180	87,970	22,010	4,880	17,130	2,490	1,030	1,470	1,430	270	1,160	1,430	270	1,160	
39高知県	150,180	35,460	106,500	31,600	5,790	21,870	18,130	4,520	13,600	81,380	21,210	55,870	15,540	2,460	2,060	3,540	1,470	2,060	-	-	-	-	-	-	
40福岡県	627,260	197,480	420,980	22,460	17,760	4,530	32,220	23,370	8,850	438,180	114,21														

参考第11表 年、月(12区分)、施設所在地(47区分及び運輸局等)、宿泊施設タイプ(6区分)、居住地(2区分)別延べ宿泊者数(従業員数10人以上の施設)(続き)

(人泊)

施設所在地(47区分 及び運輸局等)	宿泊施設タイプ(6区分)、居住地(2区分)												簡易宿所		会社・団体の宿泊所							
	延べ 宿泊者数 1)、2)		旅館		リゾートホテル		ビジネスホテル		シティホテル		2)		県内		県外		2)		県内		県外	
	1)	2)	1)	2)	1)	2)	1)	2)	1)	2)	1)	2)	1)	2)	1)	2)	1)	2)	1)	2)	1)	2)
令和3年9月	18,456,690	5,627,620	2,215,680	731,790	1,427,890	2,635,860	587,220	1,904,040	10,244,100	3,121,890	6,703,660	2,890,720	1,016,520	1,769,890	353,770	141,300	191,290	116,550	28,900	116,550	28,900	80,940
01北海道	1,292,120	661,580	183,430	118,200	64,990	175,140	93,540	72,830	697,790	358,220	315,450	224,230	83,780	137,340	9,970	6,870	3,100	1,540	960	1,540	960	580
02青森県	220,160	66,740	31,230	6,920	24,300	8,370	1,370	6,990	165,070	54,430	100,890	14,150	10,630	860	480	350	1,340	-	-	-	-	-
03岩手県	227,670	69,480	49,640	20,010	29,480	17,940	4,740	13,200	125,340	36,120	89,220	13,040	7,320	23,590	3,460	1,170	730	240	1,170	730	120	120
04宮城県	388,590	124,900	60,960	31,730	29,230	23,530	8,170	11,310	259,070	71,530	179,640	25,250	5,400	19,850	18,680	7,330	11,360	1,090	730	1,090	360	360
05秋田県	186,160	74,650	60,920	29,730	31,190	12,390	6,590	5,800	86,830	26,860	59,970	22,750	9,320	13,430	2,700	1,580	1,120	570	570	570	0	0
06山形県	234,380	64,540	150,920	71,150	26,200	33,790	10,600	4,410	64,940	29,720	83,470	18,150	3,720	80	330	370	80	13,120	460	13,120	460	12,660
07福島県	375,010	91,060	259,760	76,310	26,770	61,440	73,190	47,830	201,790	47,830	140,920	18,450	3,640	14,810	2,340	1,400	420	2,920	1,400	2,920	160	880
08茨城県	255,800	69,070	171,800	13,420	8,200	212,250	56,220	141,110	22,890	7,260	15,630	790	140	650	660	480	170	660	480	660	480	170
09栃木県	379,630	66,300	96,770	13,140	75,410	107,600	15,940	40,990	127,110	27,920	8,610	8,610	2,160	6,450	3,700	530	3,170	2,600	350	2,600	350	2,260
10群馬県	222,720	51,040	238,950	107,600	15,940	46,370	5,380	40,990	127,110	27,920	8,610	8,610	2,160	6,450	3,700	530	3,170	1,520	610	1,520	610	910
11埼玉県	230,600	80,430	137,980	12,330	6,140	6,200	4,880	7,090	172,260	54,340	106,170	31,320	13,490	17,390	2,660	1,580	1,080	60	0	60	0	60
12千葉県	916,530	221,340	655,980	61,740	25,380	34,410	420,980	60,300	336,280	287,160	89,330	185,410	122,950	86,040	17,920	7,280	10,640	5,770	2,140	5,770	2,140	3,200
13東京都	2,426,950	1,031,100	1,287,780	18,970	10,950	6,120	8,520	7,200	1,521,780	595,360	876,610	779,730	376,230	363,650	74,120	35,970	22,410	16,630	4,070	16,630	4,070	11,800
14神奈川県	892,790	319,070	512,530	68,040	28,340	38,810	145,440	48,210	96,380	487,190	175,040	280,920	166,620	94,430	84,080	11,110	7,680	3,420	14,380	3,420	8,910	8,910
15新潟県	405,510	126,090	268,910	88,530	41,680	38,160	11,540	21,620	245,260	61,350	173,400	26,300	8,500	17,800	4,260	2,360	6,580	3,320	3,320	6,580	4,260	2,670
16富山県	145,610	26,100	119,510	17,230	7,050	10,180	4,890	3,790	106,470	16,000	90,460	11,270	1,070	10,210	5,350	3,900	200	390	200	390	200	190
17石川県	246,000	46,620	191,600	63,700	20,250	43,340	2,800	7,590	127,930	14,670	107,760	33,950	4,870	29,080	7,380	3,790	3,390	670	670	3,390	240	430
18福井県	137,550	30,510	99,950	37,190	16,050	21,140	6,700	5,600	86,000	12,270	68,380	7,400	880	4,770	260	210	50	-	-	-	-	-
19山梨県	277,250	38,410	217,530	67,780	4,920	62,550	10,820	56,520	103,180	17,990	84,260	4,260	480	3,780	20,190	3,550	16,640	2,310	650	2,310	650	1,670
20長野県	641,800	133,650	494,110	144,570	40,560	99,820	193,030	16,940	176,990	255,340	65,970	181,960	24,570	6,380	18,190	4,080	14,140	6,080	620	6,080	620	3,020
21岐阜県	196,010	35,440	146,530	49,180	9,450	37,860	23,280	18,670	103,710	19,090	79,020	10,880	1,340	5,840	7,500	890	4,240	1,460	570	1,460	570	900
22静岡県	772,890	175,980	567,030	159,940	28,880	126,780	84,090	145,070	370,950	98,940	257,200	42,840	17,520	25,320	8,420	2,000	6,420	6,660	420	6,660	420	6,240
23愛知県	666,370	215,020	403,930	29,170	15,860	8,730	14,140	3,880	500,010	151,160	327,750	102,010	31,760	60,480	7,980	5,800	2,180	3,060	2,180	3,060	2,180	910
24三重県	251,820	49,650	194,270	45,830	6,660	34,200	50,540	40,850	91,400	33,390	115,800	3,610	480	3,120	120	20	100	250	60	250	60	190
25滋賀県	157,900	33,650	121,020	17,220	2,370	14,860	31,870	6,540	25,330	9,000	66,620	16,740	90,000	12,390	1,860	210	150	150	210	150	150	150
26京都府	626,360	129,320	464,310	31,700	6,140	24,190	30,780	3,400	16,830	372,400	84,150	268,400	151,060	24,590	127,070	37,450	10,620	2,360	420	2,360	420	1,940
27大阪府	1,161,890	440,600	697,580	6,930	5,180	1,190	124,560	37,720	86,840	647,430	237,540	387,970	151,050	211,440	13,960	8,840	5,120	5,080	280	5,080	280	4,800
28兵庫県	530,510	173,030	337,690	89,000	33,010	55,990	82,040	26,660	39,160	224,770	64,800	156,360	40,000	72,350	7,490	3,470	3,690	11,890	2,090	11,890	2,090	9,670
29奈良県	75,310	14,450	60,730	12,180	1,880	10,170	11,120	9,220	28,120	5,930	22,200	2,280	3,850	18,430	1,600	880	720	-	-	-	-	-
30和歌山県	226,180	42,420	178,900	64,000	13,300	50,680	61,080	11,530	49,550	7,460	59,980	13,230	20,100	5,450	14,000	1,780	12,220	1,580	560	1,580	560	1,020
31鳥取県	105,980	31,370	73,770	29,940	6,020	23,080	2,080	1,070	56,930	20,920	36,010	15,600	2,970	12,620	390	390	1,050	-	-	-	-	-
32島根県	159,970	39,070	120,900	40,410	8,960	31,450	2,150	1,400	107,480	28,030	79,440	9,310	17,300	7,570	310	100	230	330	100	330	100	230
33岡山県	207,240	38,660	140,500	13,830	3,300	9,970	14,860	2,110	4,560	153,890	25,930	103,330	29,080	5,930	20,270	3,740	1,400	2,340	30	2,340	30	30
34広島県	301,060	106,090	188,170	18,250	8,390	9,860	10,440	4,830	6,660	110,440	4,830	6,660	110,440	4,830	6,660	110,440	4,830	6,660	110,440	4,830	6,660	110,440
35山口県	166,400	43,290	106,760	30,880	12,340	17,070	10,280	4,960	6,200	113,940	22,200	76,980	9,830	2,620	7,200	1,340	1,030	1,340	130	1,340	130	130
36徳島県	82,500	10,970	57,320	12,060	2,100	9,080	13,950	770	6,350	43,440	5,650	35,300	9,650	1,190	4,450	1,380	490	890	890	890	890	890
37香川県	133,110	18,420	110,030	17,480	3,580	13,900	21,580	3,440	18,140	67,720	7,820	59,900	25,050	3,010	17,390	1,280	710	2,020	770	2,020	770	1,250
38愛媛県	143,230	30,340	110,670	22,010	3,300	18,470	21,880	380	9,720	22,290	74,120	19,030	3,830	15,210	1,420	320	1,100	760	230	760	230	540
39高知県	109,610	28,180	75,160	16,550	3,190	11,540	7,900	1,720	6,180	72,260	20,760	47,050	10,780	1,540	9,240	2,130	1,140	-	-	-	-	-
40福岡県	541,670	162,780	372,590	16,410	13,160	3,190	21,980	12,530	9,460	392,680	106,110	281,270	105,280	28,420	76,870	3,050	1,670	800	1,670	800	440	440
41佐賀県	95,570	26,910	67,120	8,280	1,980	11,980	6,780	1,580	5,200	43,970	6,730	4,220	2,010	1,020	990	200	400	260	400	260	400	760
42長崎県	190,450	43,320	131,810	12,250	4,700	7,550	45,950	9,550	35,960	104,150	21,590	67,660	25,300	5,070	20,230	2,550	2,150	400	260	400	260	400
43熊本県	245,470	71,640	170,580	43,460	15,520	27,940	20,040	5,900	14,140	155,300	40,860	111,180	21,910	6,190	15,710	4,350	2,170	1,560	420	1,560	420	370
44大分県	224,200	44,760	172,380	47,920	9,190	36,860	52,300	10,080	42,220	103,060												

参考第1表 年、月(12区分)、施設所在地(47区分及び運輸局等)、宿泊施設タイプ(6区分)、居住地(2区分) 別延べ宿泊者数(従業員数10人以上の施設) (続き)

(人泊)

施設所在地(47区分 及び運輸局等)	宿泊施設タイプ(6区分)、居住地(2区分)												簡易宿所		会社・団体の宿泊所					
	延べ 宿泊者数 1), 2)		旅館		リゾートホテル		ビジネスホテル		シティホテル		2)		県内	県外	県内	県外	2)	県内	県外	
	1)	2)	県内	県外	2)	県内	県外	2)	県内	県外	2)	県内	県外	2)	県内	県外	2)	県内	県外	
	1)	2)	1)	2)	1)	2)	1)	2)	1)	2)	1)	2)	1)	2)	1)	2)	1)	2)	1)	2)
令和3年10月	26,315,600	7,913,010	4,081,340	1,449,870	2,548,230	4,005,960	991,320	2,845,930	13,473,750	3,882,830	9,035,630	4,005,020	1,254,880	2,609,480	544,050	261,170	254,720	199,690	70,320	116,090
01北海道	1,774,370	968,260	274,940	190,140	81,790	261,850	153,760	97,660	884,870	472,830	381,750	324,810	127,510	193,230	16,830	13,800	13,800	11,080	10,220	850
02青森県	306,680	91,520	58,200	16,050	42,160	16,970	2,700	14,280	207,030	64,710	136,010	22,180	7,250	810	2,290	810	1,480	-	-	-
03岩手県	375,340	140,060	103,190	49,200	53,990	68,930	31,300	37,630	155,900	46,210	109,680	42,390	11,060	31,220	4,370	1,850	1,450	560	440	120
04宮城県	598,960	196,840	131,800	66,310	48,420	18,030	24,630	34,170	91,690	34,750	56,940	46,800	10,110	36,690	27,990	8,680	13,640	2,190	9,800	660
05秋田県	242,810	85,490	84,770	35,380	49,380	21,320	10,600	10,720	107,020	29,800	77,220	25,880	7,390	18,490	3,600	2,170	1,230	230	150	80
06山形県	291,150	91,120	107,590	40,090	53,880	15,510	6,690	8,820	133,850	34,650	88,860	25,230	6,970	18,250	1,110	980	140	7,860	1,740	6,120
07福島県	607,590	195,780	171,840	78,530	93,310	110,010	30,230	79,780	289,360	76,600	195,260	26,110	6,120	19,990	5,340	3,460	4,930	4,930	840	1,760
08茨城県	342,440	91,830	233,040	37,630	23,950	6,790	2,620	4,170	63,290	64,360	182,310	31,550	10,280	21,270	1,740	1,450	1,010	1,450	1,010	440
09栃木県	631,690	106,750	499,200	212,740	175,930	167,080	26,000	135,650	226,410	50,190	166,340	10,040	3,060	7,980	4,820	440	4,380	9,610	6,320	8,920
10群馬県	434,970	113,490	186,740	42,150	140,920	65,240	13,380	51,660	167,800	167,800	114,880	9,640	2,690	7,980	3,780	1,790	1,990	1,760	320	1,440
11埼玉県	281,350	87,050	178,970	15,120	7,780	14,650	4,810	9,840	210,090	137,370	35,990	14,220	21,150	4,560	1,680	2,870	560	950	560	390
12千葉県	1,133,060	261,730	821,290	89,470	45,420	40,990	53,450	70,460	435,570	326,130	93,200	215,020	146,900	37,050	30,680	13,630	17,050	5,420	1,980	2,810
13東京都	2,971,850	1,101,020	1,753,050	31,330	13,880	16,040	9,390	6,650	1,876,290	645,560	1,179,550	948,990	386,690	511,050	75,940	35,620	26,310	20,830	6,020	13,450
14神奈川県	1,096,530	349,410	656,100	94,770	57,400	171,030	52,000	119,030	590,730	183,930	349,780	199,940	58,940	108,580	13,370	8,990	4,380	26,680	9,630	16,930
15新潟県	583,380	215,610	344,180	164,510	90,310	74,200	34,180	33,640	306,530	81,280	201,670	40,330	14,850	25,480	8,510	2,910	5,610	4,980	1,390	3,590
16富山県	223,050	55,350	166,240	47,900	23,310	13,910	4,530	9,380	135,470	23,480	111,990	20,270	2,610	17,650	4,820	1,140	2,210	690	280	410
17石川県	424,770	93,640	315,870	123,880	40,290	83,600	20,040	10,960	211,050	32,580	167,170	59,720	10,010	49,710	8,800	4,980	3,820	1,280	670	610
18福井県	195,720	56,050	132,040	74,050	37,830	12,960	5,110	9,330	97,830	14,390	78,090	9,850	1,410	6,410	1,020	640	380	-	-	-
19岐阜県	352,830	37,760	296,570	112,550	60,870	8,880	103,380	8,290	99,760	17,450	81,110	5,800	700	5,100	15,780	1,470	14,310	3,470	980	2,490
20長野県	943,130	208,270	710,710	261,380	70,710	185,560	253,700	214,900	328,200	87,570	231,120	48,000	10,850	37,150	36,020	4,260	31,750	15,820	1,660	10,230
21岐阜県	304,790	61,720	226,960	90,820	16,930	73,030	47,740	9,660	36,430	30,190	103,390	15,170	3,090	7,920	5,450	1,110	4,060	2,860	740	2,120
22静岡県	1,006,400	267,860	711,710	218,820	40,910	175,820	221,460	50,770	159,830	480,450	143,190	324,660	54,300	21,130	18,200	9,640	8,510	13,170	2,220	9,720
23愛知県	992,240	316,800	608,750	48,380	28,970	12,260	44,170	17,510	8,320	706,110	203,830	474,420	163,320	41,610	25,510	22,070	3,440	4,750	2,800	1,940
24三重県	404,600	81,770	321,020	110,470	27,730	77,960	17,420	77,800	187,610	34,910	149,070	6,960	1,320	5,630	1,040	110	930	910	280	630
25滋賀県	247,780	54,470	189,010	8,600	27,180	49,980	11,200	38,780	121,860	24,930	92,640	30,770	7,480	23,300	7,750	2,250	5,500	1,630	20	1,610
26京都府	1,058,250	179,790	849,400	134,170	17,170	112,920	57,660	6,970	341,990	552,590	96,360	450,610	242,600	35,530	207,070	63,750	22,740	7,480	1,030	6,450
27大阪府	1,634,200	462,880	1,059,520	10,440	6,630	21,870	49,270	168,600	896,590	277,690	554,970	152,150	185,790	325,720	25,800	19,260	6,540	2,010	1,900	110
28兵庫県	725,110	232,630	468,950	137,270	50,590	86,680	126,600	43,420	62,280	282,480	83,820	210,840	137,060	44,280	10,410	6,420	3,990	17,820	4,100	12,390
29奈良県	108,450	14,680	92,980	30,590	2,430	27,590	14,480	12,760	27,000	4,970	21,810	31,670	3,910	27,760	4,700	1,630	3,070	-	-	-
30和歌山県	285,650	70,290	208,950	92,290	24,300	67,900	80,390	18,740	61,650	93,520	19,990	67,220	9,000	2,870	7,560	2,730	4,840	2,920	1,710	1,210
31鳥取県	159,030	45,150	103,120	23,960	10,310	6,490	2,350	3,930	63,030	13,700	49,330	23,720	4,600	9,440	160	340	160	-	-	-
32島根県	227,650	62,430	165,220	69,780	18,320	51,460	2,500	2,800	137,240	40,550	96,680	16,480	3,100	13,390	570	120	450	540	90	450
33岡山県	303,850	69,340	193,510	35,240	17,800	27,400	5,430	200,630	36,800	129,010	48,620	9,770	33,670	11,110	3,570	7,540	80	20	60	60
34広島県	512,670	170,940	328,750	151,050	18,510	32,540	46,400	16,500	29,900	330,980	107,790	211,440	60,880	12,200	48,680	20,110	15,100	3,260	850	1,180
35山口県	271,660	78,650	171,010	74,140	32,890	17,660	7,010	10,440	158,530	29,740	109,920	15,980	4,740	11,240	3,040	3,040	990	1,290	1,230	60
36徳島県	106,460	16,350	74,020	19,560	3,940	14,700	17,690	1,820	8,450	51,720	6,670	42,310	13,290	2,330	5,950	1,860	870	2,340	720	1,620
37香川県	212,920	39,110	165,960	36,480	8,860	27,620	37,350	8,800	28,540	99,650	12,870	86,780	37,010	7,540	21,020	2,430	1,040	1,390	0	0
38愛媛県	118,550	42,680	172,650	42,650	6,120	35,990	3,700	730	21,410	137,720	28,710	107,170	29,950	5,100	24,850	3,400	1,750	1,120	280	840
39高知県	151,770	36,560	99,560	23,310	4,820	14,140	3,540	10,610	90,960	20,300	59,600	20,350	3,430	13,660	3,000	1,480	1,650	-	-	-
40福岡県	884,560	254,800	617,200	44,660	36,260	8,270	41,350	26,490	594,620	135,070	450,510	180,190	41,910	138,280	16,660	10,760	3,610	7,080	4,300	1,670
41佐賀県	132,930	35,850	95,340	40,920	16,760	13,370	3,210	10,160	65,920	10,500	53,670	8,780	3,800	4,900	3,140	1,510	1,630	800	70	730
42長崎県	384,600	128,490	231,150	55,860	28,200	27,660	11,160	37,440	79,980	154,230	37,380	92,650	46,830	17,680	29,140	4,700	1,210	3,610	3,080	530
43熊本県	384,010	121,580	263,310	81,480	31,790	49,700	14,430	35,140	206,880	57,300	140,460	37,370	11,480	25,890	4,360	2,420	1,940	4,350	4,170	180
44大分県	341,070	69,410	262,280	69,960	12,700	54,400	88,460	18,870	69,590	153,110	116,510	27,390	7,190	20,200	1,440	900	720	720	30	690
45宮崎県	238,240	84,440	147,040	22,810	9,560	8,760	40,270	14,930	23,070	143,450	43,250	100,200	25,530	11,710	13,820	6,170	1,200	10	110	610
46鹿児島県	355,980	118,260	219,370	18,360	29,430	55,780	20,000	35,780	22											

参考第1表 年、月（12区分）、施設所在地（47区分及び運輸局等）、宿泊施設タイプ（6区分）、居住地（2区分）別延べ宿泊者数（従業者数10人以上の施設）（続き）

(入泊)

施設所在地(47区分 及び運輸局等)	宿泊施設タイプ(6区分)、居住地(2区分)																				
	延べ 宿泊者数 1)、2)		旅館		リゾートホテル		ビジネスホテル		シティホテル		簡易宿所		会社・団体の宿泊所								
	県内 1)	県外 1)	県内 2)	県外 2)	県内 2)	県外 2)	県内 2)	県外 2)	県内 2)	県外 2)	県内 2)	県外 2)	県内 2)	県外 2)	県内 2)	県外 2)					
令和3年11月	30,788,250	9,185,910	20,491,470	5,243,850	1,991,320	3,129,360	4,797,040	1,199,680	3,400,760	14,982,910	4,187,550	10,188,390	4,898,780	1,448,730	3,310,550	619,330	274,760	323,960	235,870	83,470	135,360
01北海道	1,734,220	992,670	704,260	304,960	241,550	60,980	141,810	106,380	474,850	392,710	373,340	373,340	153,530	153,530	214,070	9,240	8,340	900	8,420	8,020	400
02青森県	314,440	199,120	56,360	28,470	12,410	4,400	220,450	75,370	107,750	32,180	3,880	1,270	2,610	1,270	2,610	660	560	100	660	560	100
03岩手県	603,150	169,240	230,660	111,700	60,610	80,490	43,550	36,940	159,670	49,000	107,750	46,750	32,180	32,180	46,750	12,300	13,800	13,800	2,370	1,650	720
04宮城県	675,450	245,970	416,370	180,460	99,530	80,930	58,270	26,350	31,930	355,910	95,870	246,930	52,330	10,280	42,060	26,100	12,300	13,800	2,370	1,650	720
05秋田県	222,010	78,450	143,330	71,330	32,080	39,240	13,960	7,690	106,730	28,750	77,990	25,440	7,620	17,820	4,160	1,910	2,020	390	390	390	0
06山形県	292,410	92,770	174,850	121,110	47,690	58,880	13,030	5,950	7,080	124,800	31,550	83,020	24,500	6,100	520	80	8,360	1,000	8,360	1,000	7,360
07福島県	650,690	219,750	396,300	210,980	98,560	112,420	142,570	35,990	92,790	260,500	73,580	169,290	25,010	7,390	17,610	5,310	3,210	680	6,310	1,010	3,520
08茨城県	397,850	120,490	257,270	60,400	26,380	32,120	7,410	3,670	3,740	291,050	75,340	197,510	35,420	12,570	22,850	1,520	2,050	1,560	2,050	1,560	490
09栃木県	743,850	146,650	564,900	266,430	41,140	214,330	202,060	40,770	155,060	242,810	57,950	173,990	17,430	4,940	12,490	4,880	720	4,160	10,230	1,130	4,870
10群馬県	529,300	163,470	355,570	271,980	84,110	182,050	69,400	23,740	45,660	170,030	48,450	117,110	11,470	3,560	7,910	3,870	1,960	1,910	2,540	1,620	930
11埼玉県	314,260	96,480	192,660	19,350	8,930	10,430	13,640	5,260	8,390	227,530	60,730	142,270	48,110	18,630	28,900	3,890	1,850	2,040	1,730	1,090	640
12千葉県	1,424,050	305,290	1,040,440	108,370	56,020	47,190	753,680	85,900	616,020	362,680	104,160	237,950	153,540	39,800	113,730	37,170	16,860	20,320	8,540	2,540	5,190
13東京都	3,460,230	1,189,000	2,118,400	34,880	15,820	16,250	21,760	12,500	9,160	2,133,700	677,400	1,397,690	1,136,150	431,040	638,000	98,730	44,450	38,440	24,620	7,300	15,810
14神奈川県	1,256,080	415,640	782,100	125,520	43,380	76,960	221,620	62,700	158,920	622,190	183,280	385,860	241,540	106,600	134,930	13,660	9,370	4,290	31,550	10,310	21,140
15新潟県	593,210	247,330	336,620	195,110	120,040	75,070	54,500	26,730	27,760	622,160	81,200	201,690	40,540	15,660	24,890	6,230	2,050	4,180	4,680	1,650	3,030
16富山県	255,520	69,160	186,370	61,540	35,640	25,900	15,070	6,270	8,800	150,890	22,490	128,400	24,860	3,260	21,590	2,150	1,070	1,080	1,010	420	600
17石川県	252,930	133,390	428,320	189,320	68,650	120,670	47,470	6,410	16,460	261,960	33,790	211,550	95,020	19,270	75,750	7,830	4,620	3,210	1,330	650	680
18福井県	232,270	56,300	165,480	88,990	35,850	52,740	14,750	3,320	11,430	111,270	14,770	89,300	15,290	1,440	10,950	1,970	910	1,060	1,330	650	680
19山梨県	427,470	58,300	360,530	154,050	16,340	137,340	127,900	18,210	108,280	118,690	20,400	91,440	7,220	650	6,570	15,250	1,740	13,510	4,350	960	3,400
20長野県	866,870	213,530	637,950	249,370	81,800	158,480	198,680	30,130	168,560	323,800	85,350	235,600	49,120	11,960	37,160	32,460	2,100	30,360	13,450	2,200	7,810
21岐阜県	378,250	105,480	254,760	125,590	40,790	83,360	75,810	24,030	50,940	150,710	33,800	106,120	16,570	3,590	8,050	5,400	1,630	3,770	4,170	1,640	2,530
22静岡県	1,281,380	335,140	909,670	316,620	74,040	238,760	64,850	77,410	230,510	536,080	144,670	370,980	66,150	24,080	42,080	20,820	16,990	11,420	22,860	5,540	15,920
23愛知県	1,069,800	353,120	628,850	49,240	16,280	64,850	24,580	13,170	718,480	209,080	476,050	181,300	48,670	48,670	6,800	6,800	1,440	680	6,450	4,570	1,880
24三重県	522,470	130,310	368,830	158,230	48,730	99,090	134,640	33,440	96,650	218,130	46,160	163,600	9,420	1,480	7,940	820	140	820	1,240	350	890
25滋賀県	294,090	62,290	226,650	44,070	8,800	35,270	58,990	12,790	46,200	136,710	32,020	99,540	38,640	7,600	31,030	12,090	580	11,510	3,590	500	3,090
26京都府	1,648,070	235,450	1,392,020	211,720	25,020	180,150	83,320	10,230	73,090	845,840	141,640	690,140	402,990	30,040	372,930	91,740	27,200	64,540	12,460	1,300	11,150
27大阪府	1,926,080	589,820	1,301,270	171,110	11,590	3,330	285,670	56,100	229,570	330,090	637,090	585,980	166,740	166,740	416,750	36,330	22,640	13,700	2,920	2,680	230
28兵庫県	923,180	289,820	605,760	197,130	82,530	113,960	169,490	51,800	93,900	348,980	85,580	261,210	175,600	66,160	119,440	12,310	6,530	5,790	19,670	7,120	11,460
29奈良県	141,200	17,530	122,500	39,720	2,500	36,350	19,240	2,320	16,920	29,320	5,160	23,860	46,970	5,070	41,900	5,950	2,470	3,470	—	—	—
30和歌山県	328,270	79,290	238,900	100,090	32,270	67,730	107,350	25,050	82,300	89,050	13,110	67,990	10,250	2,570	7,670	15,830	4,310	11,520	3,700	2,000	1,700
31鳥取県	188,980	44,930	133,910	91,370	22,650	67,630	60,060	16,740	7,130	60,060	16,740	43,320	26,330	2,670	14,610	1,570	350	1,220	—	—	—
32島根県	265,950	62,930	203,020	86,820	18,170	67,840	3,850	1,000	1,450	152,410	38,590	113,810	21,830	3,800	18,030	880	470	410	560	80	480
33岡山県	373,440	79,370	243,610	31,930	8,040	4,210	3,830	233,940	38,270	153,050	64,980	14,210	44,500	14,210	44,500	14,200	4,900	9,710	610	30	580
34広島県	625,320	218,820	394,200	64,650	27,630	37,020	64,590	25,790	38,800	381,280	129,830	240,450	91,970	19,280	72,680	19,700	15,340	4,360	3,130	940	910
35山口県	294,490	91,660	180,210	82,700	35,960	43,590	18,660	7,620	10,660	167,560	38,080	110,400	20,160	5,570	14,590	3,440	2,510	920	1,970	1,920	50
36徳島県	126,130	17,750	88,030	23,440	5,680	16,860	23,390	2,500	11,530	57,590	8,080	46,780	17,240	100	9,770	1,820	650	1,160	2,660	740	1,920
37香川県	261,230	46,610	203,630	53,000	15,040	37,950	55,360	10,810	44,550	107,410	13,000	94,420	42,810	6,420	25,410	2,590	1,340	1,250	60	60	60
38愛媛県	287,100	58,170	222,010	70,750	11,590	57,320	10,440	1,110	2,250	163,680	35,410	125,500	43,520	9,230	34,290	2,530	530	1,380	1,580	310	1,270
39高知県	182,710	44,150	118,060	35,590	6,940	19,780	15,490	4,960	10,530	100,530	26,490	66,240	27,560	3,700	20,050	3,530	2,060	1,470	7,060	3,540	2,130
40福岡県	1,038,210	294,170	730,160	52,580	41,220	11,100	56,960	39,610	17,350	688,850	144,310	534,650	215,100	55,320	159,780	17,660	10,170	5,140	7,060	3,540	2,130
41佐賀県	166,160	44,130	120,180	56,060	19,900	36,160	18,870	4,920	13,950	76,310	13,430	61,040	10,040	3,990	6,050	4,360	1,810	2,550	510	80	430
42長崎県	493,020	141,450	319,400	70,440	30,920	39,520	159,060	39,780	118,640	195,320	42,630	121,140	59,900	21,380	38,530	5,740	4,410	1,330	2,560	2,320	240
43熊本県	463,240	153,270	300,060	120,070	51,240	68,670	63,760	19,920	43,840	225,820	63,270	152,810	47,290	15,040	32,250	2,460	2,740	2,460	1,090	1,060	300
44大分県	421,320	92,050	314,840	97,330	17,390	76,540	119,220	28,050	88,070	173,6											

参考第11表 年、月(12区分)、施設所在地(47区分及び運輸局等)、宿泊施設タイプ(6区分)、居住地(2区分) 別延べ宿泊者数(従業者数10人以上の施設)(続き)

(人泊)

施設所在地(47区分 及び運輸局等)	宿泊施設タイプ(6区分)、居住地(2区分)												簡易宿所		会社・団体の宿泊所							
	延べ 宿泊者数 1)、2)		旅館		リゾートホテル		ビジネスホテル		シティホテル		2)		県内	県外	県内	県外	2)	県内	県外			
	1)	2)	県内	県外	2)	県内	県外	2)	県内	県外	2)	県内	県外	2)	県内	県外	2)	県内	県外			
令和3年12月	32,708,490	10,533,800	20,937,170	5,048,000	2,159,660	2,736,050	5,122,050	1,377,750	3,480,330	16,041,000	4,706,990	10,683,150	5,646,570	1,934,730	3,592,200	613,790	273,100	273,100	307,350	233,430	81,110	134,890
01北海道	1,860,090	1,024,880	796,830	302,630	64,070	64,070	243,100	127,730	115,160	898,210	476,880	389,700	392,890	164,970	222,240	18,190	12,960	12,960	5,270	4,850	4,850	420
02青森県	295,190	134,380	155,870	61,650	35,210	26,440	8,970	4,680	4,290	199,730	80,780	114,300	23,110	12,870	10,240	1,730	1,730	1,730	620	-	830	-
03岩手県	377,800	175,660	200,850	100,170	60,950	38,470	70,790	41,880	28,910	154,400	54,120	100,280	45,670	15,710	29,420	6,040	2,390	2,390	3,650	730	600	130
04宮城県	688,940	278,890	400,060	182,040	124,260	57,780	66,510	41,660	24,850	359,480	88,710	260,770	57,510	14,510	43,000	21,240	8,310	8,310	12,920	2,170	1,440	730
05秋田県	202,260	86,460	115,560	56,280	32,790	23,490	12,220	8,080	4,140	106,010	33,300	72,720	22,980	9,360	13,620	4,770	2,930	2,930	1,590	0	0	0
06山形県	263,370	91,590	156,730	99,470	44,170	45,190	11,790	4,660	7,130	118,950	34,730	79,520	22,860	6,260	16,600	430	410	410	20	9,620	1,360	8,260
07福島県	621,910	229,230	354,590	184,190	101,430	82,760	119,820	28,680	76,820	276,270	83,310	172,970	51,110	11,000	37,890	5,110	3,420	3,420	7,540	1,400	1,400	3,450
08茨城県	413,140	125,020	261,030	75,110	29,630	37,610	8,210	4,580	3,620	287,790	73,330	195,240	38,100	14,230	23,870	1,380	1,140	1,140	2,540	2,110	2,110	440
09栃木県	675,810	173,770	466,320	234,160	44,760	167,600	180,840	50,380	124,860	228,830	69,650	154,820	18,400	6,870	11,530	3,590	1,130	1,130	2,660	9,990	980	5,050
10群馬県	515,220	177,270	331,440	236,100	98,940	141,540	66,510	20,180	46,340	182,710	51,660	131,050	12,110	4,330	7,780	5,140	2,380	2,380	2,760	2,650	680	1,970
11埼玉県	349,870	103,070	229,200	149,580	7,790	9,430	17,840	5,880	11,970	243,840	63,020	156,500	64,970	23,770	40,630	5,180	2,120	2,120	820	820	490	330
12千葉県	1,603,910	323,090	1,187,100	116,160	51,480	59,390	87,840	87,420	724,580	410,650	116,160	273,850	155,670	49,720	105,950	32,870	15,510	17,370	17,370	9,720	2,800	5,960
13東京都	4,201,960	1,432,490	2,629,630	42,360	22,350	20,010	16,650	9,120	7,540	2,545,870	771,140	1,695,320	1,448,130	571,370	838,700	120,430	51,430	47,560	24,860	34,860	6,620	17,310
14神奈川県	1,446,650	508,240	861,120	154,140	57,290	93,350	210,360	70,390	139,570	609,050	204,190	431,210	315,560	192,170	163,690	22,390	11,940	10,440	34,850	11,850	22,860	22,860
15新潟県	600,990	246,780	333,910	174,440	114,880	59,560	86,010	20,300	54,020	288,100	89,370	190,130	42,560	19,700	22,870	5,430	1,290	1,290	4,460	1,010	580	440
16富山県	234,100	84,520	149,580	55,470	42,430	13,040	13,310	7,600	5,710	139,240	29,070	110,170	24,370	4,350	20,020	690	490	490	210	1,010	580	440
17石川県	582,230	171,080	385,010	176,250	81,170	95,080	24,520	8,540	11,990	273,300	43,120	208,040	99,010	32,460	66,550	5,150	2,900	2,900	1,090	1,090	640	450
18福井県	224,160	66,190	148,180	88,230	45,480	42,480	9,310	2,460	6,850	110,060	15,180	88,330	14,470	1,360	10,130	2,100	1,710	1,710	390	1,090	640	450
19山梨県	357,490	62,710	294,450	125,330	24,000	100,990	93,910	13,950	79,960	115,160	22,130	93,020	6,760	890	5,860	13,570	1,420	1,420	12,150	2,760	300	2,460
20長野県	809,250	209,340	574,960	216,090	73,990	129,790	205,870	25,980	179,890	311,550	92,060	215,260	38,770	12,320	26,450	18,630	1,060	1,060	15,350	3,930	7,710	7,710
21岐阜県	352,720	95,630	241,820	99,230	32,310	66,230	56,440	17,110	38,730	166,220	38,320	118,680	20,410	4,570	11,080	6,130	1,440	1,440	4,300	4,300	1,880	2,420
22静岡県	1,401,800	369,610	965,980	37,550	87,070	286,840	369,830	90,790	252,300	548,280	147,300	374,720	76,310	26,890	41,090	25,670	13,820	11,850	24,160	3,730	6,070	19,180
23愛知県	1,252,450	445,890	706,250	83,170	58,770	14,790	73,210	29,000	11,630	587,300	270,430	545,500	210,940	68,500	124,690	19,840	13,120	12,170	7,990	6,070	3,990	920
24三重県	500,770	111,460	374,760	131,500	44,340	94,540	11,740	24,090	87,170	244,090	52,860	182,180	11,720	2,080	9,640	400	90	90	310	1,310	390	920
25滋賀県	273,460	68,860	197,930	45,990	12,220	33,770	52,810	15,660	36,020	128,280	28,990	93,750	38,820	10,530	28,290	5,760	670	670	5,090	1,800	790	1,010
26京都府	1,512,210	276,050	1,178,840	182,120	27,060	139,660	79,640	12,060	44,270	765,700	155,940	596,340	392,360	50,700	341,660	81,970	26,240	26,240	10,420	10,420	4,040	6,390
27大阪府	2,398,130	851,110	1,508,510	26,880	19,070	276,300	66,020	64,030	910,570	358,720	95,560	261,670	197,270	66,110	131,170	12,170	6,520	6,520	15,470	6,280	8,370	8,370
28兵庫県	965,750	332,250	594,650	202,990	95,760	97,220	179,130	24,560	60,920	216,720	428,610	787,170	806,460	310,760	490,830	38,980	24,230	24,230	2,780	2,420	360	360
29奈良県	120,840	21,150	98,080	31,630	4,900	25,400	19,640	3,450	16,200	26,640	6,140	20,170	40,520	5,730	34,790	2,410	840	840	1,520	-	-	-
30和歌山県	333,850	93,320	234,380	115,640	42,810	72,780	100,580	27,710	72,870	88,580	13,820	69,120	10,540	3,180	7,360	14,250	3,540	3,540	10,710	3,990	2,260	1,730
31鳥取県	170,870	62,240	107,590	78,600	30,800	46,760	7,170	1,800	5,370	58,980	22,510	36,460	24,680	6,630	18,050	1,440	490	490	940	-	-	-
32島根県	234,610	65,880	168,730	78,210	24,080	54,130	2,530	340	2,190	135,440	36,700	98,730	17,610	4,460	13,140	350	220	220	480	80	410	350
33岡山県	371,680	95,900	231,550	45,500	24,740	25,600	6,870	2,600	5,730	240,420	50,920	152,140	60,080	14,330	40,140	12,690	5,380	5,380	7,310	390	40	350
34広島県	662,680	248,010	401,420	59,810	33,940	25,870	65,870	32,030	33,840	414,280	143,960	258,390	104,250	26,020	78,230	15,150	11,080	11,080	3,980	3,310	980	1,110
35山口県	298,250	98,150	177,650	90,930	41,530	46,530	16,720	6,040	10,490	166,910	42,920	104,590	20,060	5,970	14,090	2,870	1,180	1,180	1,690	770	510	260
36徳島県	128,820	24,210	87,260	24,210	5,280	17,870	19,200	2,270	7,760	63,300	10,270	50,470	17,670	1,930	8,420	1,760	1,760	1,760	2,680	900	1,770	1,770
37香川県	274,610	53,960	209,810	59,960	16,930	43,030	59,330	12,360	46,970	107,530	15,670	91,850	44,820	7,840	26,140	2,850	1,140	1,140	1,300	300	110	110
38愛媛県	282,660	67,860	208,900	75,040	18,020	55,400	5,420	860	2,470	156,980	36,840	117,960	41,660	10,530	31,130	2,870	1,390	1,390	1,480	690	220	470
39高知県	177,330	49,320	106,530	36,770	7,840	19,140	13,560	4,030	9,530	99,520	31,630	59,950	24,430	4,530	16,140	3,050	1,290	1,290	1,760	-	-	-
40福岡県	1,170,630	367,380	786,960	54,070	44,270	9,470	66,750	46,300	20,300	778,190	196,590	570,730	240,600	66,290	174,320	20,260	9,590	9,590	7,470	10,760	4,350	4,670
41佐賀県	166,530	50,970	104,780	64,100	27,180	36,920	20,900	7,580	13,320	66,180	10,520	44,880	11,450	4,750	6,700	3,250	870	870	2,380	650	70	580
42長崎県	491,430	131,950	318,960	53,290	22,270	31,030	176,910	43,410	133,500	195,880	47,620	116,470	59,230	13,930	36,550	4,580	3,270	3,270				

参考 1 主要項目別標準誤差率

(%)

施設所在地(47区分)	延べ 宿泊者数	従業者数				宿泊目的の割合		居住地		うち 外国人延べ 宿泊者数		
		0~4人	5~9人	10~29人	30~99人	100人以上	観光目的 の 宿泊者が 50%以上	観光目的 の 宿泊者が 50%未満	県内		県外	
												0.27
施設所在地 計												
01北海道	1.81	1.42	0.34	0.28	0.58	0.46	0.64	0.42	0.29	1.76		
02青森県	0.94	6.53	1.11	0.98	1.60	1.96	1.80	0.96	1.13	8.05		
03岩手県	1.59	6.67	2.32	1.55	0.00	3.63	2.35	1.76	1.97	5.79		
04宮城県	1.32	6.56	1.74	1.12	3.39	1.99	2.42	1.49	1.74	9.53		
05秋田県	1.31	7.69	2.47	1.19	2.57	2.59	2.10	2.29	1.34	9.16		
06山形県	1.56	10.83	8.47	2.22	1.70	0.00	3.09	1.48	1.97	10.88		
07福島県	1.55	8.21	9.11	1.65	1.30	0.52	2.90	1.99	1.91	29.81		
08茨城県	2.07	7.56	2.38	1.66	2.44	2.85	3.95	2.41	2.35	12.70		
09栃木県	2.03	9.17	12.50	2.76	1.86	4.25	2.66	2.64	2.23	32.58		
10群馬県	1.55	9.01	5.37	2.25	1.31	2.39	5.40	2.05	1.74	8.71		
11埼玉県	1.37	6.54	5.42	2.50	1.80	1.81	3.98	2.10	1.47	7.28		
12千葉県	1.42	9.92	6.66	2.56	1.80	9.12	1.62	1.95	1.54	7.41		
13東京都	1.44	5.10	8.00	2.34	1.87	2.41	4.09	1.76	1.68	4.86		
14神奈川県	1.06	11.15	5.05	1.12	1.07	1.99	2.32	1.72	1.05	3.21		
15新潟県	1.66	8.95	7.73	2.15	1.46	2.23	4.09	2.93	1.61	5.84		
16富山県	1.11	5.82	4.70	2.06	1.42	1.31	2.20	1.38	1.33	12.41		
17石川県	2.06	8.23	26.42	3.08	2.57	0.00	3.47	2.51	2.36	9.85		
18福井県	1.47	8.34	13.34	2.64	1.67	2.98	2.01	1.84	1.72	7.11		
19山梨県	1.79	7.23	8.38	3.96	1.86	6.05	3.72	2.30	2.21	7.00		
20長野県	1.84	6.35	10.63	2.80	1.83	4.63	1.98	4.34	1.77	9.93		
21岐阜県	1.15	4.09	4.55	1.74	1.41	3.88	1.64	1.44	1.33	9.76		
22静岡県	2.14	9.79	12.49	3.30	1.59	1.99	2.16	3.39	2.19	11.45		
23愛知県	1.08	6.98	5.82	1.44	1.06	2.21	2.97	1.62	1.15	7.57		
24三重県	1.17	13.22	6.87	1.28	1.35	2.76	4.20	1.58	1.50	6.26		
25滋賀県	1.30	7.17	7.89	2.29	1.22	2.35	3.12	1.89	1.39	9.82		
26京都府	1.69	12.58	22.02	2.11	2.34	2.52	2.37	2.55	1.71	23.96		
27大阪府	1.61	5.60	7.52	2.52	2.32	3.46	8.53	2.40	1.69	5.35		
28兵庫県	1.49	20.02	4.48	1.46	2.11	3.46	3.50	1.95	1.72	7.11		
29奈良県	1.51	9.14	14.90	2.20	1.45	1.90	1.75	1.47	1.46	5.76		
30和歌山県	3.40	17.22	10.27	4.17	2.61	0.00	4.17	4.09	3.54	9.77		
31鳥取県	2.09	11.37	5.24	2.90	2.48	3.17	3.31	4.43	2.24	16.25		
32島根県	3.06	11.56	9.83	4.83	1.26	6.95	2.72	3.30	3.38	11.81		
33岡山県	1.93	7.56	15.95	2.30	1.83	1.47	2.28	2.64	1.98	10.35		
34広島県	3.03	30.04	12.45	2.69	2.69	7.76	4.88	4.82	3.25	9.24		
35山口県	2.21	15.66	15.33	2.42	2.92	3.65	6.07	2.53	2.24	4.61		
36徳島県	2.01	11.62	10.26	2.43	1.81	0.53	2.42	2.70	2.16	8.90		
37香川県	3.44	9.49	16.52	4.10	2.20	0.00	2.30	6.95	4.14	160.66		
38愛媛県	1.80	6.80	22.49	3.22	1.62	4.55	3.15	2.13	1.95	11.97		
39高知県	1.57	11.39	10.33	2.05	2.06	3.53	3.91	2.42	1.67	14.75		
40福岡県	2.10	9.58	16.27	1.68	1.46	1.38	3.53	2.43	2.58	27.47		
41佐賀県	1.66	23.62	9.26	1.79	1.80	2.83	4.19	3.31	1.72	5.76		
42長崎県	3.00	10.70	21.96	2.74	3.49	0.00	2.44	8.63	2.91	7.69		
43熊本県	2.00	10.75	9.29	1.74	1.57	4.33	3.67	2.12	2.38	19.66		
44大分県	1.70	7.36	10.46	2.01	2.10	2.72	2.45	2.24	1.82	13.52		
45宮崎県	1.61	6.80	7.97	2.33	2.37	2.65	2.16	2.13	1.80	8.87		
46鹿児島県	3.00	16.29	9.87	3.05	1.56	12.86	6.74	3.69	3.50	16.18		
47沖縄県	1.28	4.93	6.26	1.98	1.21	1.70	2.99	1.64	1.45	10.17		
	1.74	6.32	10.48	2.31	2.50	1.98	1.94	2.69	1.84	9.63		



参考 1 主要項目別標準誤差率 (続き)

(単位: %)

施設所在地(47区分)	うち 外国人延べ 宿泊者数											
	令和03年 1月	令和03年 2月	令和03年 3月	令和03年 4月	令和03年 5月	令和03年 6月	令和03年 7月	令和03年 8月	令和03年 9月	令和03年 10月	令和03年 11月	令和03年 12月
施設所在地 計	1.76	7.99	7.84	5.94	4.82	5.92	4.43	4.50	5.46	6.16	5.94	5.19
01北海道	8.05	12.54	15.17	16.36	16.36	22.85	15.57	32.30	23.92	21.85	24.57	18.69
02青森県	5.79	23.38	17.34	14.57	18.80	15.92	16.10	18.30	17.33	17.17	16.22	20.73
03岩手県	9.53	24.17	27.11	33.25	23.20	11.31	17.55	34.84	36.85	20.44	23.78	39.15
04宮城県	9.16	32.88	20.77	29.23	31.42	25.56	23.55	20.91	20.54	25.22	21.97	47.76
05秋田県	10.88	31.22	18.85	31.00	28.57	40.15	25.80	38.95	24.10	23.75	46.86	42.86
06山形県	29.81	12.18	15.09	19.80	48.98	57.67	165.77	66.27	16.30	33.92	15.05	20.33
07福島県	12.70	22.35	15.60	24.75	31.47	39.77	20.74	21.50	31.53	42.98	53.74	27.89
08茨城県	32.58	17.00	84.16	77.42	14.41	15.69	13.54	13.67	16.58	177.44	207.52	28.58
09栃木県	8.71	21.06	50.88	23.80	13.42	33.94	27.85	17.74	14.76	25.24	28.38	14.72
10群馬県	7.28	21.57	26.32	25.26	20.45	19.61	24.76	26.49	24.82	15.43	23.54	19.14
11埼玉県	7.41	27.02	13.51	15.22	10.99	13.03	18.35	17.47	25.81	11.40	14.72	15.73
12千葉県	4.86	14.51	16.55	16.28	15.15	15.75	12.58	13.19	15.26	19.07	18.31	19.93
13東京都	3.21	13.05	10.31	10.89	10.11	12.18	6.52	6.44	8.60	12.56	10.64	9.57
14神奈川県	5.84	15.94	25.12	15.10	14.29	13.63	19.74	20.92	11.79	12.65	18.37	14.84
15新潟県	12.41	43.47	53.03	18.92	29.85	20.32	13.48	20.49	48.57	14.70	21.62	44.08
16富山県	9.85	13.98	17.72	13.72	15.45	30.10	37.52	18.84	20.06	14.78	15.89	16.56
17石川県	7.11	23.47	19.76	16.13	19.88	26.29	22.95	21.35	28.63	21.01	19.61	18.97
18福井県	7.00	23.92	25.43	28.42	19.38	20.86	17.26	19.05	20.32	30.12	18.95	28.31
19山梨県	9.93	26.29	34.23	33.60	37.55	26.35	18.57	27.86	22.81	38.21	38.05	37.32
20長野県	9.76	17.72	33.40	18.98	35.39	55.55	26.59	21.86	25.66	25.33	28.18	33.88
21岐阜県	11.45	38.72	30.73	29.58	25.50	36.47	25.21	25.05	30.94	31.50	29.59	41.20
22静岡県	7.57	13.99	12.65	14.02	14.86	52.32	18.11	13.35	16.53	15.34	16.34	15.30
23愛知県	6.26	17.34	25.23	26.12	23.01	22.01	12.98	13.87	13.23	9.71	22.44	11.18
24三重県	9.82	20.30	22.07	37.37	27.81	45.14	39.97	29.88	46.49	38.29	33.87	34.95
25滋賀県	23.96	16.03	36.71	35.21	76.69	30.42	31.08	31.58	22.01	19.30	13.94	36.21
26京都府	5.35	20.01	16.82	19.56	17.49	18.60	14.53	18.07	18.23	15.29	13.05	15.98
27大阪府	7.11	17.44	13.06	15.93	18.37	15.24	12.49	13.81	22.45	12.05	12.81	13.08
28兵庫県	5.76	19.49	12.83	14.91	19.78	31.06	14.78	19.51	22.95	18.15	16.49	15.72
29奈良県	9.77	22.28	28.47	19.23	23.33	15.33	20.99	17.51	24.62	25.09	38.03	37.52
30和歌山県	16.25	67.34	33.86	29.77	32.31	44.21	28.66	25.49	23.17	25.34	33.30	25.76
31鳥取県	11.81	36.89	33.17	31.23	34.99	28.93	33.03	49.08	41.59	30.87	24.03	36.49
32島根県	10.35	18.59	22.88	24.63	31.11	54.89	15.87	16.27	22.74	18.35	23.82	22.70
33岡山県	9.24	21.81	23.02	19.66	23.84	18.95	20.62	26.02	22.05	23.42	20.44	16.97
34広島県	4.61	22.11	12.45	13.43	12.44	18.83	14.79	13.15	14.67	13.81	13.17	14.11
35山口県	8.90	30.79	33.13	18.42	18.34	18.79	16.30	22.83	16.86	16.28	25.93	31.03
36徳島県	160.66	31.65	405.35	33.86	47.16	20.14	38.87	14.27	26.55	40.04	77.48	30.81
37香川県	11.97	15.76	32.21	20.78	15.39	61.22	18.10	24.23	124.72	27.31	21.66	40.41
38愛媛県	14.75	38.36	41.46	61.07	37.33	44.21	40.77	40.55	52.50	39.94	50.07	42.47
39高知県	27.47	68.27	17.66	31.53	28.25	16.58	40.62	71.04	16.21	22.41	18.34	68.13
40福岡県	5.76	18.87	14.97	14.98	19.86	22.96	16.56	17.52	23.95	14.29	18.65	14.53
41佐賀県	7.69	31.98	19.30	37.97	26.90	28.54	3.20	10.27	18.86	18.39	23.17	28.38
42長崎県	19.66	41.82	50.40	47.05	11.49	14.03	138.07	131.83	59.58	56.89	113.28	44.13
43熊本県	13.52	42.48	40.24	35.99	39.42	41.88	27.01	38.96	37.10	31.49	29.35	47.78
44大分県	8.87	28.43	43.22	38.42	34.78	32.41	15.95	27.91	41.48	19.63	24.89	36.41
45宮崎県	16.18	33.97	36.65	23.25	37.67	25.31	44.13	29.19	27.54	35.81	21.05	33.39
46鹿児島県	10.17	10.69	11.59	17.38	15.90	21.52	21.24	18.06	29.44	35.11	29.22	39.35
47沖縄県	9.63	50.54	23.03	26.17	22.77	32.80	22.62	28.07	23.70	27.63	27.48	27.98

参考2 宿泊統計調査（令和3年）調査票

第1号様式（2021年 月）



一般統計調査

- 観光庁HPより電子調査票を取得し、電子メールで報告することも可能なため、ぜひ御利用ください。
- 調査票を郵送される場合は、返信用封筒を御利用ください。

**国土交通省  
観光庁**

2021年 月 日までに報告  
いただきますようお願いいたします

宿泊施設  
コード

--	--	--	--	--	--

**秘 宿泊旅行統計調査 調査票 (2021年 月)**

調査票送付先

部署名・ご担当者名までご記入ください。  
誤り・変更があれば訂正してください。

電話番号 ( )	FAX番号 ( )
----------	-----------

<p>問1. 貴宿泊施設名 名称が異なっている場合は、訂正してください。</p>					
<p>問2. 宿泊施設所在地 所在地が異なっている場合は、訂正してください。</p>					
<p>問3. 宿泊施設のタイプ あらかじめプリントされている場合、誤りがあれば訂正してください。 最も当てはまると考えられる番号一つに○を付けてください。</p>	<p>1. 旅館 2. リゾートホテル 3. ビジネスホテル 4. シティホテル 5. 簡易宿所 6. 会社・団体の宿泊所</p>				
<p>問4. 客室数及び収容人数 (2021年1月1日現在) あらかじめプリントされている場合、誤りがあれば訂正してください。 貴宿泊施設における客室数及び通常の営業時に想定している収容人数を記入してください。</p>	<table border="1" style="width: 100%; border-collapse: collapse;"> <tr> <td style="width: 25%;">(A) 客室数</td> <td style="width: 25%; text-align: center;">室</td> <td style="width: 25%;">(B) 収容人数</td> <td style="width: 25%; text-align: center;">名</td> </tr> </table>	(A) 客室数	室	(B) 収容人数	名
(A) 客室数	室	(B) 収容人数	名		
<p>問5. 従業者数 (2021年1月1日現在) あらかじめプリントされている場合、誤りがあれば訂正してください。 貴宿泊施設で就業しているすべての人(臨時雇用者、他からの派遣、出向を含む)を記入してください。</p>	名				

問6. 最近1年間（2020年1月～12月）に訪れた宿泊者の宿泊目的を延べ人数で見たとおおよその割合（例えば、70%, 30%）でお答えください。あらかじめプリントされている場合、誤りがあれば訂正してください。

A. 観光レクリエーション	B. 出張・業務	合 計
%	%	100%

第1面

問7. 2021年 月 の宿泊者の延べ人数及び実人数は何人でしたか。  
 そのうち、外国人宿泊者の延べ人数及び実人数は何人でしたか。  
 また今月の、宿泊で利用した利用客室数は何室でしたか。

<b>宿泊者数</b> 各日の全宿泊者数を月間で足し合わせた数を記入してください。 子供や乳幼児も1人としてカウントしてください。	延べ人数	(A1)	人
	実人数	(A2)	人
うち外国人宿泊者数 日本国内に住所を有しない宿泊者を記入して下さい。日本国内の住所の有無による回答が困難であれば日本国籍を有しない宿泊者を記入してください。	延べ人数	(A3)	人
	実人数	(A4)	人
<b>利用客室数</b> 各日の宿泊者が利用した客室数を月間で足し合わせた延べの客室数を記入してください。宿泊をしない利用は含みません。 利用客室数の記入が難しい場合は、おおよその客室稼働率(%)を記入してください。	(A5)	室	なしの場合は「0」と必ず「」記入ください。

**客室稼働率(%)でお答えになった場合は右欄にチェックを入れてください**

問8. 問7の延べ宿泊者数について、宿泊者の居住地別内訳(県内か県外か)の人数をご記入ください。

延べ宿泊者数	県内外の合計が問7の(A1)の人数と一致 または 100%	
	県内(1)	または 人 %
	県外(2) (国外を含む)	または 人 %

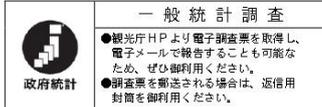
県内外別の人数の記入が難しい場合は、おおよその割合(例えば、県内30%、県外70%)を記入してください。

**%でお答えになった場合は右欄にチェックを入れてください**

調査対象期間中にご回答内容に大きな変動が生じるような事情がある場合は、その旨ご記入ください。

( ) からのお客様が大きく [増加・減少] した。  
 [キャンペーン・会議やイベントの開催・天候の変化・天災や事故・その他] による変動と考えられる。  
 具体的にご記入ください。

調査項目は以上です。ご協力ありがとうございました。



国土交通省  
観光庁

2021年 月 日までに報告  
いただきますようお願いいたします

宿泊施設コード

--	--	--	--	--	--	--	--

**秘** 宿泊旅行統計調査 調査票(2021年 月)

調査票送付先

部署名・ご担当者名までご記入ください。  
誤り・変更があれば訂正してください。

電話番号 ( )	FAX番号 ( )
----------	-----------

問1. 貴宿泊施設名 名称が異なっている場合は、訂正してください。			
問2. 宿泊施設所在地 市区町村が異なっている場合は、訂正してください。			
問3. 宿泊施設のタイプ あらかじめプリントされている場合、誤りがあれば訂正してください。 最も当てはまると考えられる番号一つに○を付けてください。	1. 旅館 2. リゾートホテル 3. ビジネスホテル 4. シティホテル 5. 簡易宿所 6. 会社・団体の宿泊所		
問4. 客室数及び収容人数 (2021年1月1日現在) あらかじめプリントされている場合、誤りがあれば訂正してください。 貴宿泊施設における客室数及び通常の営業時に想定している収容人数を記入してください。	(A) 客室数	室	(B) 収容人数
問5. 従業者数(2021年1月1日現在) あらかじめプリントされている場合、誤りがあれば訂正してください。 貴宿泊施設で就業しているすべての人(臨時雇用者、他からの派遣、出向を含む)を記入してください。	名		

問6. 最近1年間(2020年1月~12月)に訪れた宿泊者の宿泊目的を延べ人数で見たとおおよその割合(例えば、70%、30%)でお答えください。あらかじめプリントされている場合、誤りがあれば訂正してください。

A. 観光レクリエーション	B. 出張・業務	合計
%	%	100%

問7. 2021年 月の宿泊者の延べ人数及び実人数は何人でしたか。  
そのうち、外国人宿泊者の延べ人数及び実人数は何人でしたか。  
また今月の、宿泊で利用した利用客室数は何室でしたか。

宿泊者数 各日の全宿泊者数を月間で足し合わせた数を記入してください。 子供や乳幼児も1人としてカウントしてください。	延べ人数	(A1)	人
	実人数	(A2)	人
うち外国人宿泊者数 日本国内に住所を有しない宿泊者を記入して下さい。 日本国内の住所の有無による回答が困難であれば日本国籍を有しない宿泊者を記入してください。	延べ人数	(A3)	人
	実人数	(A4)	人
利用客室数(または客室稼働率) 各日の宿泊で利用した客室数を月間で足し合わせた延べの客室数を記入してください。宿泊をしない利用は含みません。 利用客室数の記入が難しい場合は、おおよその客室稼働率を%で記入してください。	(A5)	室	または %

なしの場合は「0」と必ずご記入ください。

**客室稼働率を%でお答えになった場合は右欄にチェックを入れてください**

問8. 問7の延べ宿泊者数について、宿泊者の居住地別内訳（県内か県外か）の人数をご記入ください。

延べ宿泊者数		県内外の合計が問7の(A1)の人数と一致 または 100%	
	県内(1)	人	または %
	県外(2) (国外を含む)	人	または %

県内外別の人数の記入が難しい場合は、おおよその割合(例えば、県内30%、県外70%)を記入してください。

**%でお答えになった場合は右欄にチェックを入れてください**

問9. 問7の外国人延べ宿泊者数について、国籍（出身地）を、以下の国及び地域別に人数をご記入ください。該当者なしの場合は空白でも構いません。

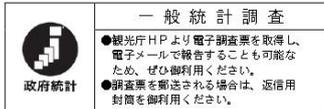
外国人延べ宿泊者数		国籍別の合計が問7の(A3)の人数と一致 または 100%	
	韓国(1)	人	または %
	中国(2)	人	または %
	香港(3)	人	または %
	台湾(4)	人	または %
	アメリカ(5)	人	または %
	カナダ(6)	人	または %
	イギリス(7)	人	または %
	ドイツ(8)	人	または %
	フランス(9)	人	または %
	ロシア(10)	人	または %
	シンガポール(11)	人	または %
	タイ(12)	人	または %
	マレーシア(13)	人	または %
	インド(14)	人	または %
	オーストラリア(15)	人	または %
	インドネシア(16)	人	または %
	ベトナム(17)	人	または %
	フィリピン(18)	人	または %
	イタリア(19)	人	または %
	スペイン(20)	人	または %
	その他(21)	人	または %

国籍(出身地)別の人数の記入が難しい場合は、おおよその割合(例えば、韓国30%、台湾50%、アメリカ10%、その他10%)を記入してください。

**%でお答えになった場合は右欄にチェックを入れてください**

調査対象期間中にご回答内容に大きな変動が生じるような事情(例えばキャンペーン、会議やイベントの開催、天候の変化、天災・事故等)がある場合は、その旨具体的にご記入ください。

調査項目は以上です。ご協力ありがとうございました。



一般統計調査

●観光庁HPより電子調査票を取得し、  
電子メールで報告することも可能な  
ため、ぜひ御利用ください。  
●調査票を郵送される場合は、返信用  
封筒を御利用ください。

国土交通省  
観光庁

2021年 月 日までに報告  
いただきますようお願いいたします

宿泊施設  
コード

--	--	--	--	--	--	--	--

**秘** 宿泊旅行統計調査 調査票 (2021年 月)

調査票送付先

部署名・ご担当者名までご記入ください。  
誤り・変更があれば訂正してください。

電話番号 ( )	FAX番号 ( )
----------	-----------

問1. 貴宿泊施設名 名称が異なっている場合は、訂正してください。			
問2. 宿泊施設所在地 市区町村が異なっている場合は、訂正してください。			
問3. 宿泊施設のタイプ あらかじめプリントされている場合、誤りがあれば訂正してください。 最も当てはまると考えられる番号一つに○を付けてください。	1. 旅館 2. リゾートホテル 3. ビジネスホテル 4. シティホテル 5. 簡易宿所 6. 会社・団体の宿泊所		
問4. 客室数及び収容人数 (2021年1月1日現在) あらかじめプリントされている場合、誤りがあれば訂正してください。 貴宿泊施設における客室数及び通常の営業時に想定している 収容人数を記入してください。	(A) 客室数	室	(B) 収容人数
問5. 従業者数 (2021年1月1日現在) あらかじめプリントされている場合、誤りがあれば訂正してください。 貴宿泊施設で就業しているすべての人(臨時雇用者、他からの 派遣、出向を含む)を記入してください。	名		

問6. 最近1年間(2021年1月~12月)に訪れた宿泊者の宿泊目的を延べ人数で見たおおよその割合  
(例えば、70%、30%)でお答えください。あらかじめプリントされている場合、誤りがあれば訂正してください。

A. 観光レクリエーション	B. 出張・業務	合計
%	%	100%

問7. 2021年 月の宿泊者の延べ人数及び実人数は何人でしたか。  
そのうち、外国人宿泊者の延べ人数及び実人数は何人でしたか。  
また今月の、宿泊で利用した利用客室数は何室でしたか。

宿泊者数 各日の全宿泊者を月間で足し合わせた数を記入してください。 子供や乳幼児も1人としてカウントしてください。	延べ人数	(A1)	人
	実人数	(A2)	人
うち外国人宿泊者数 日本国内に住所を有しない宿泊者を記入して下さい。 日本国内の住所の有無による回答が困難であれば日本 国籍を有しない宿泊者を記入してください。	延べ人数	(A3)	人
	実人数	(A4)	人
利用客室数(または客室稼働率) 各日の宿泊で利用した客室数を月間で足し合わせた延べの客室数を 記入してください。宿泊をしない利用は含みません。 利用客室数の記入が難しい場合は、おおよその客室稼働率を%で記入 してください。	(A5)	室	←
	または	%	

なしの場合は「0」と必ずご記入ください。

**客室稼働率を%でお答えになった場合は右欄にチェックを入れてください**

問8. 問7の外国人延べ宿泊者数について、国籍（出身地）を、以下の国及び地域別に人数をご記入ください。該当者なしの場合は空白でも構いません。

外国人延べ宿泊者数		国籍別の合計が問7の(A3)の人数と一致 または 100%	
韓 国 (1)	人	または	%
中 国 (2)	人	または	%
香 港 (3)	人	または	%
台 湾 (4)	人	または	%
ア メ リ カ (5)	人	または	%
カ ナ ダ (6)	人	または	%
イ ギ リ ス (7)	人	または	%
ド イ ツ (8)	人	または	%
フ ラ ン ス (9)	人	または	%
ロ シ ア (10)	人	または	%
シンガポール (11)	人	または	%
タ イ (12)	人	または	%
マレーシア (13)	人	または	%
イ ン ド (14)	人	または	%
オーストラリア (15)	人	または	%
インドネシア (16)	人	または	%
ベトナム (17)	人	または	%
フィリピン (18)	人	または	%
イ タ リ ア (19)	人	または	%
ス ペ イ ン (20)	人	または	%
そ の 他 (21)	人	または	%

国籍(出身地)別の人数の記入が難しい場合は、おおよその割合(例えば、韓国 30%、台湾 50%、アメリカ 10%、その他 10%)を記入してください。

**%でお答えになった場合は右欄にチェックを入れてください**

調査対象期間中にご回答内容に大きな変動が生じるような事情がある場合は、その旨ご記入ください。

[ 月 日～ 月 日の間、休業していた(営業再開日: 月 日)]

[廃業した(廃業日: 月 日)]

( ) からのお客様が大きく [増加・減少] した。

[キャンペーン・会議やイベントの開催・天候の変化・天災や事故・その他] による変動と考えられる。

具体的にご記入ください。

問9. 問7の延べ宿泊者について、宿泊者の居住地別内訳（都道府県）の人数をご記入ください。  
 また、同様の内容が分かるものを別紙として添付していただいても構いません。

延べ宿泊者数		都道府県別の合計と問7の(A1)の人数と一致 または 100%	
北海道(1)	人	または	%
青森県(2)	人	または	%
岩手県(3)	人	または	%
宮城県(4)	人	または	%
秋田県(5)	人	または	%
山形県(6)	人	または	%
福島県(7)	人	または	%
茨城県(8)	人	または	%
栃木県(9)	人	または	%
群馬県(10)	人	または	%
埼玉県(11)	人	または	%
千葉県(12)	人	または	%
東京都(13)	人	または	%
神奈川県(14)	人	または	%
新潟県(15)	人	または	%
富山県(16)	人	または	%
石川県(17)	人	または	%
福井県(18)	人	または	%
山梨県(19)	人	または	%
長野県(20)	人	または	%
岐阜県(21)	人	または	%
静岡県(22)	人	または	%
愛知県(23)	人	または	%
三重県(24)	人	または	%

都道府県別の人数の記入が難しい場合は、おおよその割合(例えば、東京 50%、大阪 20%、...)を記入してください。

調査項目は次ページに続きます。

問9. の調査項目の続き。

滋 賀 県 (95)	人	または	%
京 都 府 (96)	人	または	%
大 阪 府 (97)	人	または	%
兵 庫 県 (98)	人	または	%
奈 良 県 (99)	人	または	%
和 歌 山 県 (30)	人	または	%
鳥 取 県 (31)	人	または	%
島 根 県 (32)	人	または	%
岡 山 県 (33)	人	または	%
広 島 県 (34)	人	または	%
山 口 県 (35)	人	または	%
徳 島 県 (36)	人	または	%
香 川 県 (37)	人	または	%
愛 媛 県 (38)	人	または	%
高 知 県 (39)	人	または	%
福 岡 県 (40)	人	または	%
佐 賀 県 (41)	人	または	%
長 崎 県 (42)	人	または	%
熊 本 県 (43)	人	または	%
大 分 県 (44)	人	または	%
宮 崎 県 (45)	人	または	%
鹿 児 島 県 (46)	人	または	%
沖 縄 県 (47)	人	または	%
国 外 (※) (48)	人	または	%

都道府県別の人数の記入が難しい場合は、おおよその割合(例えば、東京50%、大阪20%、...)を記入してください。

**%でお答えになった場合は右欄にチェックを入れてください**

※延べ宿泊者数の国外の人数は、問7の外国人延べ宿泊者数(A3)に一致します。  
調査項目は以上です。ご協力ありがとうございました。



宿泊旅行統計調査報告（令和3年1～12月）

---

発行 令和4年7月

編集 国土交通省観光庁観光戦略課観光統計調査室  
〒100-8918 東京都千代田区霞が関2丁目1番2号  
電話 代表 03（5253）8111 内線 27214、27217  
直通 03（5253）8325  
URL <http://www.mlit.go.jp/kankocho/>

---

